











































凡例	
	沖積層
	泥岩
	シルト岩
	凝灰岩
	砂岩泥岩互層
	砂岩
	礫岩
	花崗岩
	変成岩
	走向と傾斜
	化石産出

凡例	
	沖積層
	泥岩
	シルト岩
	砂岩泥岩互層
	砂岩
	領家花崗岩類・変成岩類
	走向と傾斜
	断層露頭
	断層
	推定断層
	推定背斜
	化石産出

凡例	
	沖積層
	栗野層
	新木田層
	大下条層
	領家花崗岩類・変成岩類
	走向と傾斜
	断層露頭
	断層
	推定断層
	推定背斜
	化石産出

凡例	
	沖積層
	栗野層
	新木田層
	大下条層
	領家花崗岩類・変成岩類
	断層
	推定断層
	推定背斜軸
	不整合

