

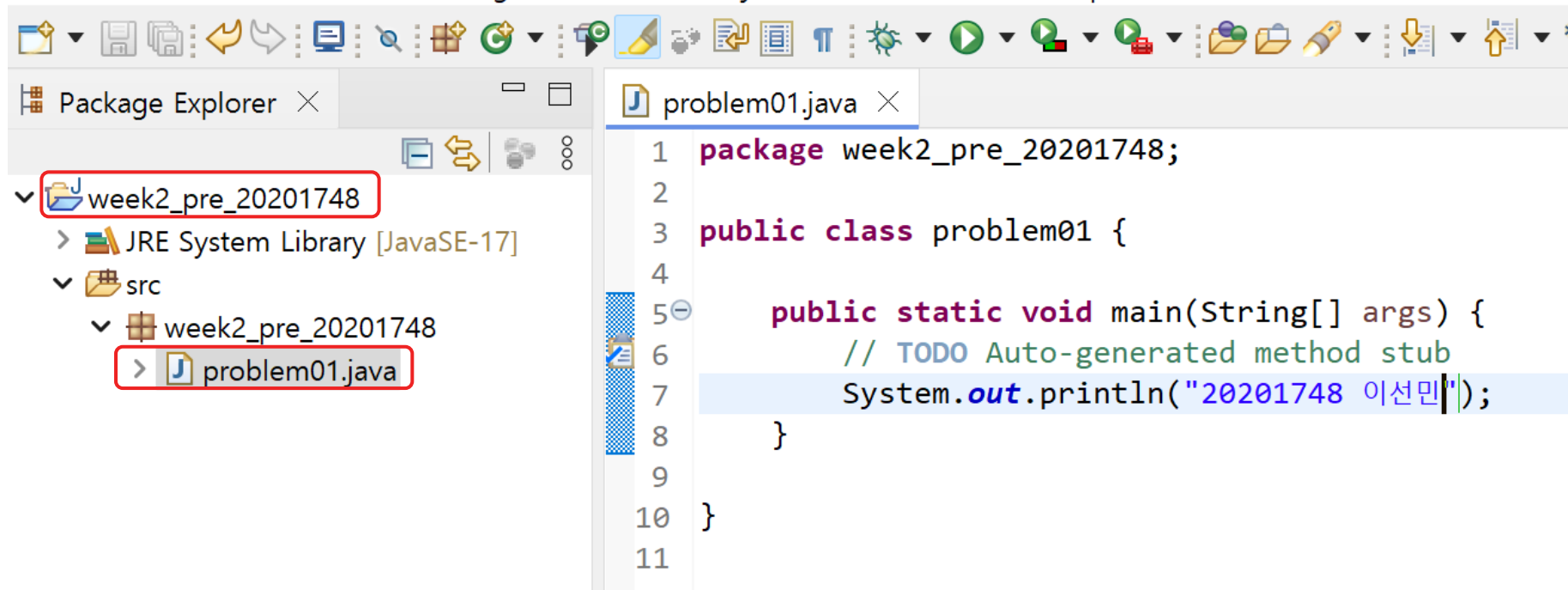
Java프로그래밍 과제 제출방법

1. 제출할 파일 이름
2. Java프로그래밍 과제 시스템
3. Eclipse 프로젝트 폴더 찾기
4. Github Classroom에 과제 업로드하기

제출할 파일 이름 규칙

자바 프로젝트 : week2_pre/class/late_학번


클래스명 : problem01(문제번호)

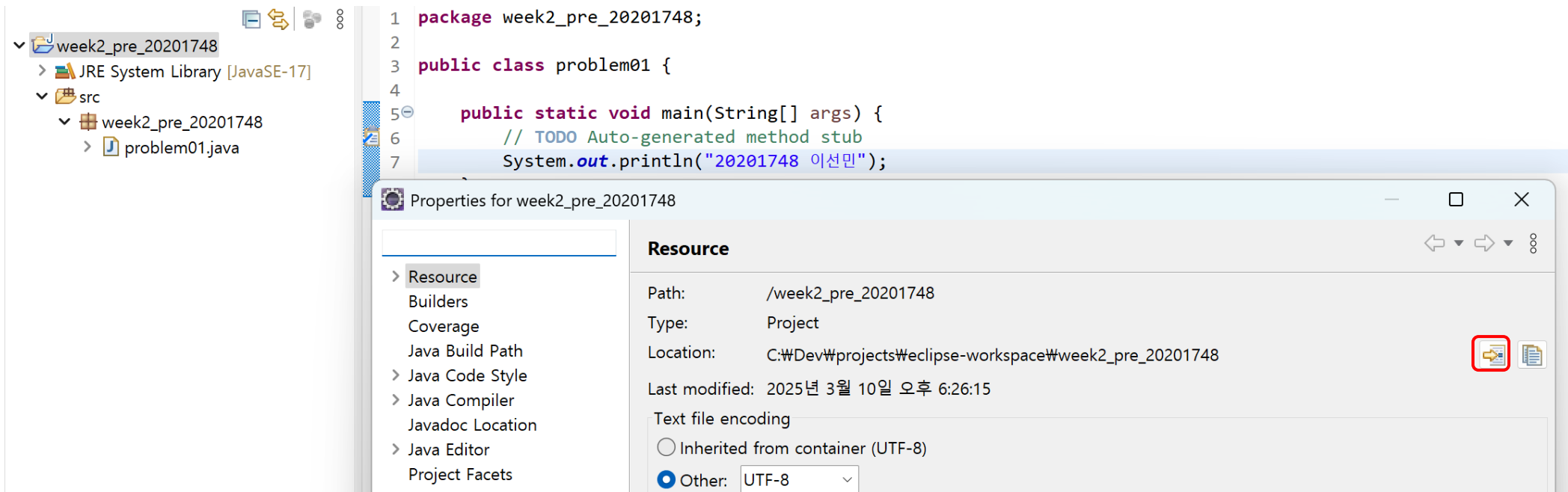


Java프로그래밍 과제 시스템

제출 방식	마감 시간	파일 이름 규칙	감점 여부
미리 제출	 14:00까지	week2_pre_학번	✗
실습시간 제출	 18:00까지	week2_class_학번	✗
늦은 제출	 23:59까지	week2_late_학번	✓ (-1점)

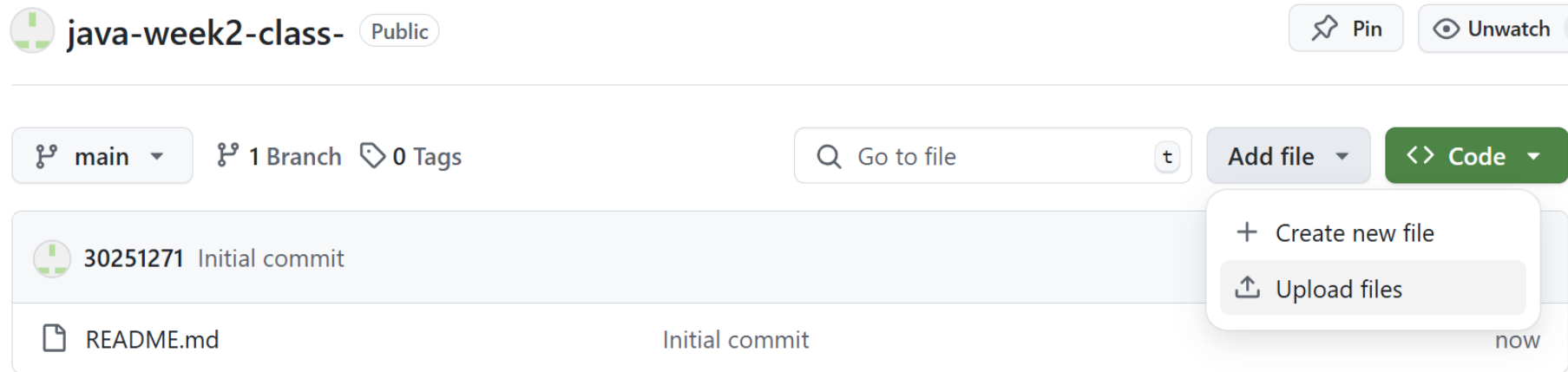
1. Eclipse 프로젝트 폴더 찾기

- 1) 이클립스 프로젝트 마우스 우클릭 – [properties] – [resource] –  클릭한다
- 2) 프로젝트 폴더 .zip 으로 압축하기



2. Github Classroom에 과제 업로드하기

- 1) 깃에 생성된 자신의 저장소로 이동한다.
- 2) [Add file] – [Upload files] 클릭



- 3) 압축한 프로젝트 파일을 끌어오거나 Choose your files로 업로드
- 4) Commit changes 클릭