

SITE YC MOVIES

TABLE DES MATIERES

Structure générale	2
Couleurs	2
Organigramme du site.....	3
Accueil	4
Prestations	5
Formulaire de contact	6
Résumé de la commande	7
News.....	8
Galerie	9
Photos	9
Vidéos.....	10
A propos	11
Donation	12
Page de contact.....	13

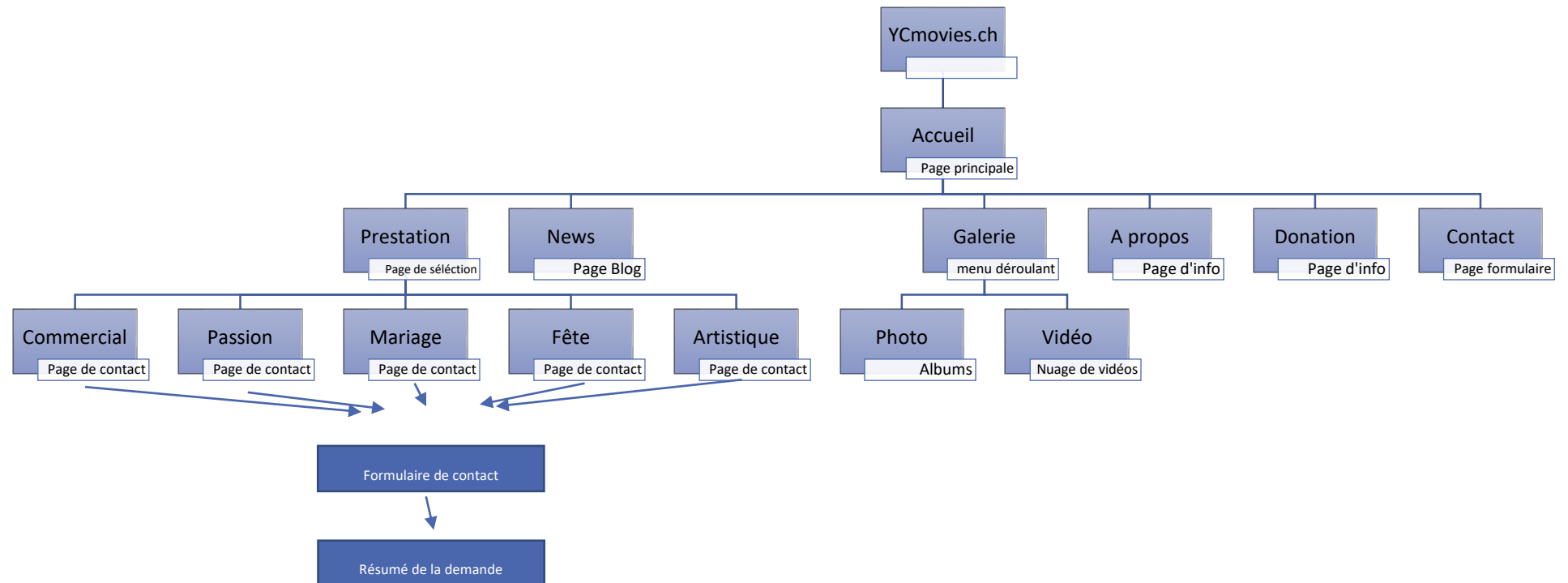
STRUCTURE GÉNÉRALE

Ce petit dossier explique comment le site YC movies doit être idéalement structuré. L'intégralité des textes à mettre vous seront fournis dès que possible. Les illustrations doivent être convenues également. Notre site utilise de préférence les couleurs suivantes, pour correspondre aux teintes YC movies.

COULEURS



ORGANIGRAMME DU SITE

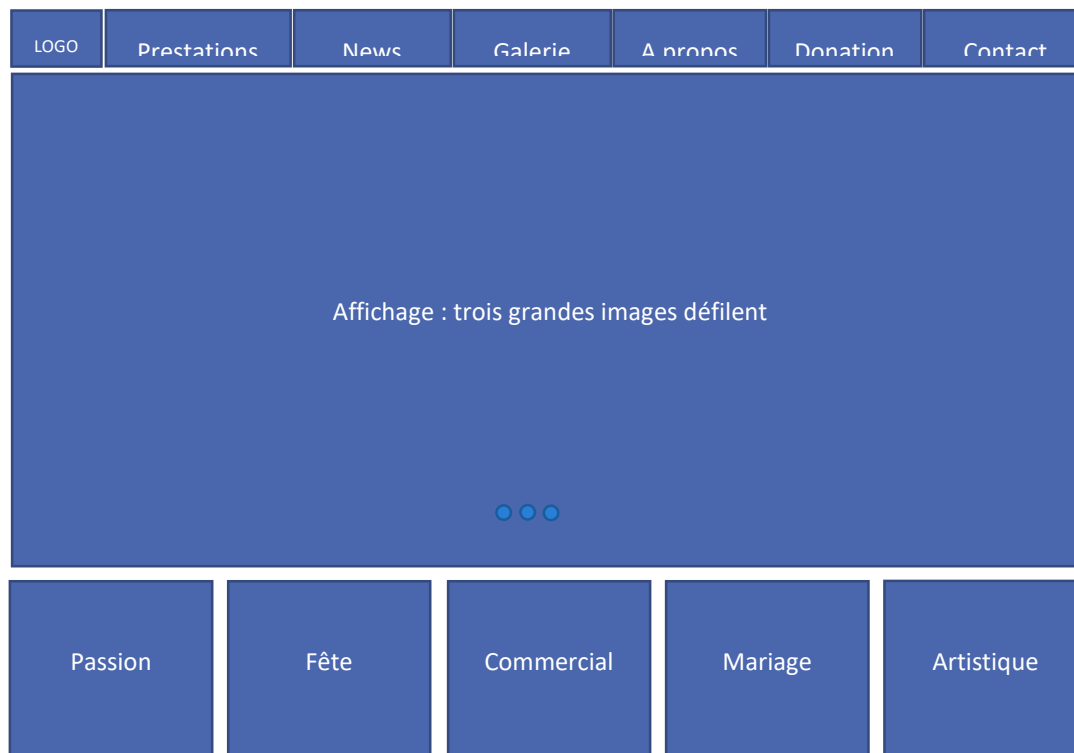


ACCUEIL

Les différents onglets (Logo, prestations, News, Galerie, ...) sur lesquels on peut cliquer sont affichés en page d'accueil. Ils ne disparaissent pas, même si le client scroll avec la souris contre le bas.

Trois grandes images qui défilent automatiquement. Si possible inclure trois petits points en bas de l'image pour permettre au client d'interrompre le défilement automatique et choisir l'image qu'il souhaite voir.

Cinq images en dessous, correspondant aux catégories de prestations.



PRESTATIONS

Lorsque l'on clique sur l'onglet Prestations, on voit cinq images-boutons à sélectionner.

Passion

Fête

Commercial

Mariage

Artistique

FORMULAIRE DE CONTACT

Lorsque l'on clique sur l'un des boutons de l'onglet prestations, on tombe sur un formulaire de contact.

La page de contact intègre le choix précédent du client dans le formulaire. Si le client choisit l'onglet « Commercial » le formulaire comporte automatiquement « Commercial » dans la ligne 6) Type de projet.

Généralités	
1) Nom/prénom du client	
2) Nom de l'entreprise (si entreprise)	
3) N° tél du client. et E-mail	
4) Lieu de déroulement du projet (adresse) Type d'accès (voiture, bus)	
5) Disponibilités du client pour un éventuel rendez-vous	
Le projet	
6) Type de projet (sportif, mariage, fête, ...)	
7) Produit à promouvoir (établissement, fête, bar à cocktail, bonne cuisine, ...)	
8) Durée de la vidéo demandée	[__ :__] NE SAIS PAS
9) Interview/voix-off	OUI NE SAIS PAS NON
10) Mois de tournage approximatif (entourer)	J F M A M J J A S O N D
11) Jour de tournage prévisionnel (facultatif, entourer)	1 2 3 4 5 6 7 8 9 10 11 12 13 14 15 16 17 18 19 20 21 22 23 24 25 26 27 28 29 30 31
Description supplémentaire	

Continuer

RÉSUMÉ DE LA COMMANDE

Lorsque l'on a cliqué sur « Continuer » on tombe sur un résumé de la commande.

Type de projet : (Commercial, Artistique, ...)

Nom/prénom :

Objet à promouvoir : (Nouveau bar à cocktail)

Entreprise :

Durée de la vidéo demandée : (2 minutes)

Adresse :

Date de tournage approximative : (mois, année)

Disponibilité rendez-vous :

Délai moyen de réalisation vidéo : 3 semaines dès la fin du tournage

Envoyer la demande

Page qui résume l'article commandé, avec une petite illustration du type de vidéo choisi en arrière-plan.

Quand la demande est envoyée, on la reçoit à l'adresse comité@ycmovies.ch

NEWS

Quand on clique sur l'onglet News on arrive sur une liste d'articles avec des photos. Quand on clique sur un article ou sa photo, on accède à l'article affiché en pleine page.

Photo 1

Article 1

Photo 2

Article 2

Photo 3


Article 3

GALERIE

PHOTOS


Quand on survole l'onglet Galerie, une liste déroulante apparaît et nous permet de sélectionner « Photos » ou « Vidéos ». Si l'on clique sur « Photos », on voit une page d'album photo.

Les photos s'affichent en petit sur l'écran, et le nom de l'image apparaît quand on survol avec la souris. Si l'on clique l'image s'affiche en grand format.



VIDÉOS

Si l'on clique sur « Vidéos » on arrive sur une page d'affichage de vidéo, avec des boutons des cinq catégories. Ceux-ci trient les vidéos de façon dynamique. Lorsque le client clique sur l'un des boutons (passion, fête, ...) seul(es) la/les catégorie(s) qu'il sélectionne apparaissent. Quand le client survol les vidéos, le titre de la vidéo s'affiche. Quand il clique, la vidéo s'affiche en grand format.



A PROPOS

Simple page de texte avec photos

Description de l'association

Les membres

...

DONATION

Page de texte avec onglet paypal pour nous sponsoriser

Informations sur l'association, pourquoi avons-nous besoins de votre aide ?

PAGE DE CONTACT

Page pour nous contacter comportant un petit formulaire à remplir. Ce formulaire comprend le choix d'un objet pour le message, l'adresse mail de l'envoyeur, son nom et prénom et enfin son message.

Objet (liste déroulante)

E-mail

Nom

Prénom

Message

Envoyer