

Nome : LUIZ GUSTAVO CRUZ FREIRE
RG : 31266428
DN : 31/12/2000
Médico : MARCEL HEIBEL
Convênio: MANAUS-SUL AMERICA (AUTORIZADOR WS)
Unidade : MAO - CIDADE NOVA

Código da OS : 199-66506-6607
CPF: 019.074.552-56
Atendimento : 01/02/2023
Qnt de exames: 11
Página: 1/12

Responsável Técnico: Dra. Márcia de Melo Monteiro CRF-AM 2063
Endereço da Unidade: Rua Guapo, nº 92, quadra 20, Bairro Cidade Nova
Laboratório Registrado no CRBM-4 sob o número 623/PJ

HEMOGRAMA COMPLETO

Método : Análise realizada por Citometria de fluxo fluorescente e impedância "XN10/XN550-Sysmex"
Material: SANGUE TOTAL COM EDTA

Eritrograma

		Valores de Referência				
Resultados		Homens	Mulheres	Crianças	Acima de 70 anos	
HEMACIAS	5,08 milhões/mm ³	4,50 a 6,10	4,00 a 5,40	4,07 a 5,37	3,90 a 5,36	
HEMOGLOBINA	16,9 g/dL	13,0 a 16,5	12,0 a 15,8	10,5 a 14,0	11,5 a 15,1	
HEMATOCRITO	45,6 %	36,0 a 54,0	33,0 a 47,8	30,0 a 44,5	33,0 a 46,0	
VCM	89,8 fL	80,0 a 98,0	80,0 a 98,0	70,0 a 86,0	80,0 a 98,0	
HCM	33,3 pg	26,8 a 32,9	26,2 a 32,6	23,2 a 31,7	27,0 a 31,0	
CHCM	37,1 g/dL	30,0 a 36,5	30,0 a 36,5	30,0 a 36,5	30,0 a 36,5	
RDW	11,9 %	11,0 a 16,0	11,0 a 16,0	11,0 a 16,0	11,0 a 16,0	

Leucograma

			Valores de Referência			
Resultado			Adultos		Crianças (Menores de 8 anos)	
%	/mm ³		%	/mm ³	%	/mm ³
LEUCOCITOS	5.910		100	3.600 a 11.000	100	4.000 a 14.000
BASTONETES	0		0-5	0 a 550	0-6	0 a 450
SEGMENTADOS	50	2.943	40-70	1.480 a 7.700	30-64	1.200 a 9.600
EOSINOFILOS	3	177	0-7	0 a 550	0-5	0 a 550
BASOFILOS	1	59	0-2	0 a 220	0-2	0 a 300
LINFOCITOS	39	2.305	20-50	740 a 5.500	38-70	1.520 a 10.500
MONOCITOS	7	414	3-14	37 a 1.500	3-14	40 a 1.700

Série Plaquetária

		Valores de Referência	
Resultados		Adultos	Crianças
PLAQUETAS	189 x 10 ³ /mm ³	130 a 450 x 10 ³ /mm ³	140 a 500 x 10 ³ /mm ³
VMP	11,3 fL	6,8 a 12,6	6,8 a 12,6

Coleta: 01/02/2023 - 08:39:00
Liberção: 01/02/2023 - 12:22:57

LIBERADO ELETRONICAMENTE POR DRA. LUCIANA CARVALHO FIGUEIRA CRF AM 2317.

ASSINATURA DIGITAL

F37085E0CC26BCA691647E9CDDDC56FA7CB92F192CBBE38FBF39181C30A59C6683C031F61097BDAB

ATENÇÃO:

Para a interpretação de laudos laboratoriais é necessário correlacionar com informações clínicas conhecidas apenas por seu médico assistente.

COMPROMISSO



CERTIFICAÇÕES E ACREDITAÇÕES
ANÁLISES CLÍNICAS



Nome : LUIZ GUSTAVO CRUZ FREIRE
RG : 31266428
DN : 31/12/2000
Médico : MARCEL HEIBEL
Convênio: MANAUS-SUL AMERICA (AUTORIZADOR WS)
Unidade : MAO - CIDADE NOVA

Código da OS : 199-66506-6607
CPF: 019.074.552-56
Atendimento : 01/02/2023
Qnt de exames: 11
Página: 2/12

Responsável Técnico: Dra. Márcia de Melo Monteiro CRF-AM 2063
Endereço da Unidade: Rua Guapo, nº 92, quadra 20, Bairro Cidade Nova
Laboratório Registrado no CRBM-4 sob o número 623/PJ

GLICOSE

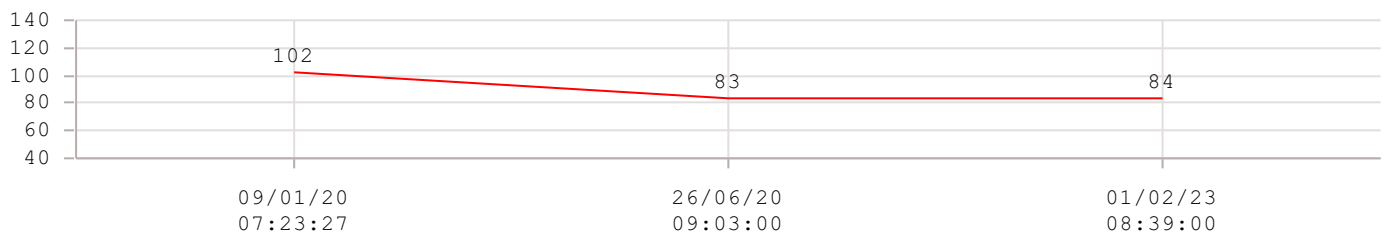
Método : Hexoquinase
Material: SANGUE

RESULTADO: **84** **mg/dL**

Valor de referência:

Normal : 70 a 99 mg/dL
Intolerancia glicose Jejum: 100 a 125 mg/dL
Diabetes mellitus : > 126 mg/dl

OBS: Novos criterios recomendados pela
American Diabetes Association, 2003.
Diabetes Care 26:3160, 2003.



Coleta: 01/02/2023 - 08:39:00

Liberação: 01/02/2023 - 12:21:22

LIBERADO ELETRONICAMENTE POR DRA. LUCIANA CARVALHO FIGUEIRA CRF AM 2317.

ASSINATURA DIGITAL

F37085E0CC26BCA691647E9CDDDC56FA7CB92F192CBBE38FBF39181C30A59C6683C031F61097BDAB

ATENÇÃO:

Para a interpretação de laudos laboratoriais é necessário correlacionar com informações clínicas conhecidas apenas por seu médico assistente.

COMPROMISSO



CERTIFICAÇÕES E ACREDITAÇÕES

ANÁLISES CLÍNICAS



Nome : LUIZ GUSTAVO CRUZ FREIRE
RG : 31266428
DN : 31/12/2000
Médico : MARCEL HEIBEL
Convênio : MANAUS-SUL AMERICA (AUTORIZADOR WS)
Unidade : MAO - CIDADE NOVA

Código da OS : 199-66506-6607
CPF: 019.074.552-56
Atendimento : 01/02/2023
Qnt de exames: 11
Página: 3/12

Responsável Técnico: Dra. Márcia de Melo Monteiro CRF-AM 2063
Endereço da Unidade: Rua Guapo, nº 92, quadra 20, Bairro Cidade Nova
Laboratório Registrado no CRBM-4 sob o número 623/PJ

HEMOGLOBINA GLICADA - HbA1c

Método: Imunoensaio de inibição turbidimétrica
Material: SANGUE

RESULTADO: 4,5 %

Risco de desenvolvimento de Diabetes mellitus	Valores Alvo (%)
baixo risco de diabetes	< 5,7
risco aumentado para diabetes (Pré-Diabetes)	5,7 a 6,4
consistente com diabetes	> 6,4

Nota 1: A glicemia média não será estimada para resultados de hemoglobina glicada fora do intervalo reportável (4,2% a 20%).

GLICEMIA MÉDIA ESTIMADA: 82 mg/dL

Método: Cálculo Matemático

Nota 2: O método utilizado nesta dosagem de hemoglobina glicada é certificado pelo National Glycohemoglobin Standardization Program (NGSP). A meta a ser alcançada para o efetivo controle de diabetes deve ser individualizada para cada paciente pelo médico assistente.

Nota 3: Conforme a American Diabetes Association (ADA) e a Sociedade Brasileira de Diabetes, valores inferiores a 7%, sem aumentar o risco de hipoglicemia, diminuem significativamente o risco de desenvolvimento das complicações crônicas do diabetes.

Fonte: SBD, SBPC/ML, SBEM e FENAD. Posicionamento oficial 2017/2018. Atualização sobre hemoglobina glicada (A1C) para avaliação do controle glicêmico e para o diagnóstico do diabetes: aspectos clínicos e laboratoriais.

Coleta : 01/02/2023 - 08:39:00
Liberação: 02/02/2023 - 21:09:55

LIBERADO ELETRONICAMENTE POR DRA. LUCIANA CARVALHO FIGUEIRA CRF AM 2317.

ESTE EXAME FOI REALIZADO EM NÚCLEO TÉCNICO ACREDITADO PELO COLÉGIO AMERICANO DE PATOLOGIA (CAP).
ASSINATURA DIGITAL

F37085E0CC26BCA691647E9CDDDC56FA7CB92F192CBBE38FBF39181C30A59C6683C031F61097BDAB

ATENÇÃO:

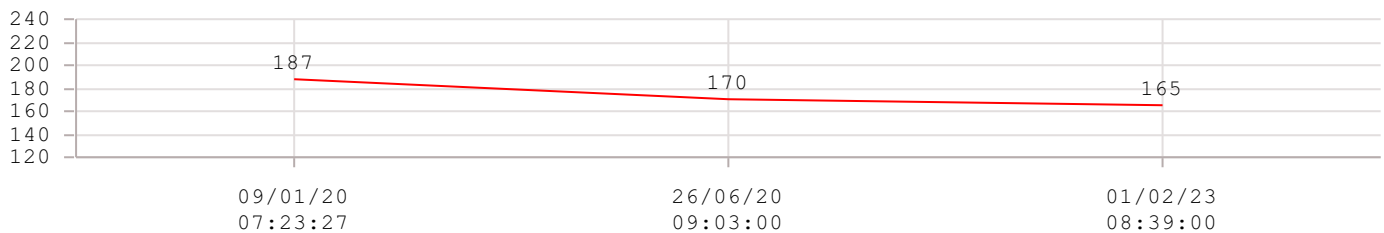
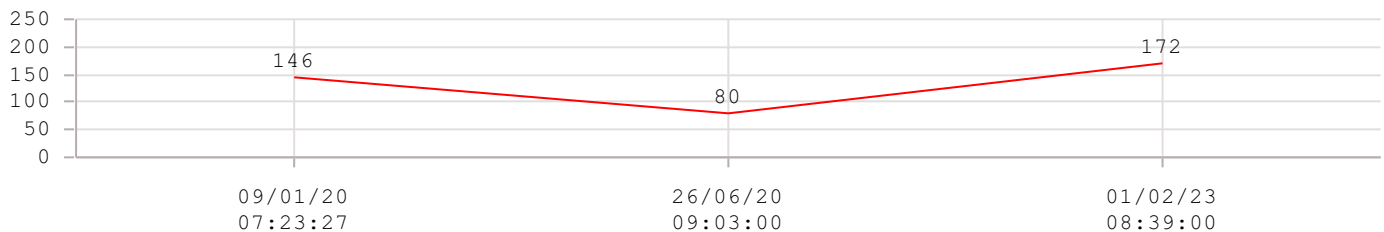


Para a interpretação de laudos laboratoriais é necessário correlacionar com informações clínicas conhecidas apenas por seu médico assistente.



Nome : LUIZ GUSTAVO CRUZ FREIRE
RG : 31266428
DN : 31/12/2000
Médico : MARCEL HEIBEL
Convênio : MANAUS-SUL AMERICA (AUTORIZADOR WS)
Unidade : MAO - CIDADE NOVA

Código da OS : 199-66506-6607
CPF : 019.074.552-56
Atendimento : 01/02/2023
Qnt de exames : 11
Página : 4/12

Responsável Técnico: Dra. Márcia de Melo Monteiro CRF-AM 2063
Endereço da Unidade: Rua Guapo, nº 92, quadra 20, Bairro Cidade Nova
Laboratório Registrado no CRBM-4 sob o número 623/PJ

COLESTEROL TOTAL E FRACOES**Material:** SANGUE**COLESTEROL TOTAL:** 165 mg/dL
Método: Enzimático**TRIGLICERIDEOS:** 172 mg/dL
Método: GPO - Trinder**COLESTEROL HDL:** 36 mg/dL
Método: Eliminação / Catalase**COLESTEROL LDL:** 97 mg/dL
Método: Cálculo pela fórmula de Martin

ASSINATURA DIGITAL

F37085E0CC26BCA691647E9CDDDC56FA7CB92F192CBBE38F39181C30A59C6683C031F61097BDAB

ATENÇÃO:

Para a interpretação de laudos laboratoriais é necessário correlacionar com informações clínicas conhecidas apenas por seu médico assistente.

COMPROMISSO



CERTIFICAÇÕES E ACREDITAÇÕES

ANÁLISES CLÍNICAS



Nome : LUIZ GUSTAVO CRUZ FREIRE
RG : 31266428
DN : 31/12/2000
Médico : MARCEL HEIBEL
Convênio: MANAUS-SUL AMERICA (AUTORIZADOR WS)
Unidade : MAO - CIDADE NOVA

Código da OS : 199-66506-6607
CPF: 019.074.552-56
Atendimento : 01/02/2023
Qnt de exames: 11
Página: 5/12

Responsável Técnico: Dra. Márcia de Melo Monteiro CRF-AM 2063
Endereço da Unidade: Rua Guapo, nº 92, quadra 20, Bairro Cidade Nova
Laboratório Registrado no CRBM-4 sob o número 623/PJ

COLESTEROL NÃO HDL: 129 mg/dL
Método: Calculado




Tabela I. Valores referenciais e de alvo terapêutico (Conforme avaliação de risco cardiovascular estimado pelo médico solicitante) do perfil lipídico para adultos > 20 anos.

Lípides	Com Jejum (mg/dL)	Sem Jejum (mg/dL)	Categoria referencial
Colesterol Total*	< 190	< 190	Desejável
HDL-C	> 40	> 40	Desejável
Triglicérides**	< 150	< 175	Desejável

*CT > 310 mg/dL há probabilidade de HF (Hipercolesterolemia Familiar).

Categoria de risco (Estimado pelo médico solicitante)	Alvo terapêutico (mg/dL) Com ou Sem Jejum	
	LDL-C	Não - HDL-C
Baixo	< 130	< 160
Intermediário	< 100	< 130
Alto	< 70	< 100
Muito Alto	< 50	< 80

Nota: A interpretação clínica dos resultados deverá levar em consideração o motivo da indicação do exame, o estado metabólico do paciente e estratificação do risco para estabelecimento das metas terapêuticas.

Tabela II. Valores referenciais do perfil lipídico para crianças e adolescentes (mg/dL)

Lípides	Com Jejum (mg/dL)	Sem Jejum (mg/dL)
Colesterol Total*	< 170	< 170
HDL-C	> 45	> 45
Triglicérides (0 - 9 a)**	< 75	< 85
Triglicérides (10 - 19 a)**	< 90	< 100
LDL-C	< 110	< 110

*CT > 230 mg/dL há probabilidade de HF (Hipercolesterolemia Familiar).

** Quando os níveis de triglicérides estiverem acima de 440 mg/dL (sem jejum), fica a critério médico repetir o teste com jejum de 12h.

Fonte: Consenso Brasileiro para a Normatização da Determinação Laboratorial do Perfil lipídico. (ABRAMED, SBAC, SBC, SBD, SBEM, SBPC/ML).

Coleta: 01/02/2023 - 08:39:00

Liberação: 01/02/2023 - 12:21:23

LIBERADO ELETRONICAMENTE POR DRA. ADRIANA RODRIGUES VIEIRA CRF: 2672AM

ASSINATURA DIGITAL

F37085E0CC26BCA691647E9CDDDC56FA7CB92F192CBBE38FBF39181C30A59C6683C031F61097BDAB

ATENÇÃO:

Para a interpretação de laudos laboratoriais é necessário correlacionar com informações clínicas conhecidas apenas por seu médico assistente.

COMPROMISSO



CERTIFICAÇÕES E ACREDITAÇÕES
ANÁLISES CLÍNICAS



Nome : LUIZ GUSTAVO CRUZ FREIRE
RG : 31266428
DN : 31/12/2000
Médico : MARCEL HEIBEL
Convênio : MANAUS-SUL AMERICA (AUTORIZADOR WS)
Unidade : MAO - CIDADE NOVA

Código da OS : 199-66506-6607
CPF: 019.074.552-56
Atendimento : 01/02/2023
Qnt de exames: 11
Página: 6/12

Responsável Técnico: Dra. Márcia de Melo Monteiro CRF-AM 2063
Endereço da Unidade: Rua Guapo, nº 92, quadra 20, Bairro Cidade Nova
Laboratório Registrado no CRBM-4 sob o número 623/PJ


UREIA

Método : Urease / GLDH
Material: SANGUE

RESULTADO: 32 mg/dL

Valor de referência:
19 a 49 mg/dL

* Atenção para os novos valores de referência a partir de 29/10/2018



Coleta: 01/02/2023 - 08:39:00

Liberação: 01/02/2023 - 12:21:21

LIBERADO ELETRONICAMENTE POR DRA. LUCIANA CARVALHO FIGUEIRA CRF AM 2317.

ASSINATURA DIGITAL

F37085E0CC26BCA691647E9CDDDC56FA7CB92F192CBBE38FBF39181C30A59C6683C031F61097BDAB

ATENÇÃO:

Para a interpretação de laudos laboratoriais é necessário correlacionar com informações clínicas conhecidas apenas por seu médico assistente.

COMPROMISSO



CERTIFICAÇÕES E ACREDITAÇÕES

ANÁLISES CLÍNICAS



Nome : LUIZ GUSTAVO CRUZ FREIRE
RG : 31266428
DN : 31/12/2000
Médico : MARCEL HEIBEL
Convênio: MANAUS-SUL AMERICA (AUTORIZADOR WS)
Unidade : MAO - CIDADE NOVA

Código da OS : 199-66506-6607
CPF: 019.074.552-56
Atendimento : 01/02/2023
Qnt de exames: 11
Página: 7/12

Responsável Técnico: Dra. Márcia de Melo Monteiro CRF-AM 2063
Endereço da Unidade: Rua Guapo, nº 92, quadra 20, Bairro Cidade Nova
Laboratório Registrado no CRBM-4 sob o número 623/PJ

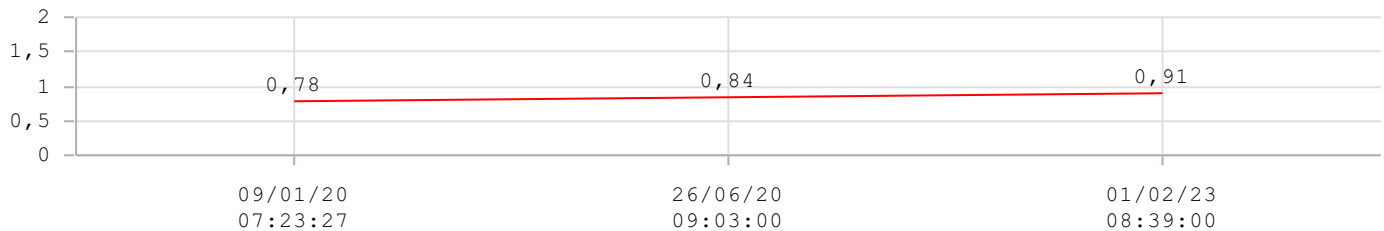
CREATININA

Método : Jaffe
Material: SANGUE

RESULTADO: 0,91 mg/dL

Valor de Referência:

Feminino : 0,50 - 1,10 mg/dL
Masculino : 0,60 - 1,30 mg/dL



ESTIMATIVA DA TAXA DE FILTRAÇÃO GLOMERULAR

RESULTADO: > 90 mL/min/1.73m2

Valor de Referência:

Normal.....: maior que 90 mL/min/1,73m2
Redução Discreta.....: 89 a 60 mL/min/1,73m2
Redução Discreta - Moderada: 59 a 45 mL/min/1,73m2
Redução Moderada - Severa...: 44 a 30 mL/min/1,73m2
Redução Severa.....: 29 a 15 mL/min/1,73m2
Falência Renal.....: menor que 15 mL/min/1,73m2

*A eTFG NÃO SERÁ CALCULADA PARA PACIENTES MENORES QUE 18 ANOS.

Nota 1: O reporte da eTGF (estimativa da Taxa de Filtração Glomerular) é recomendado pelo Ministério da Saúde, Sociedade Brasileira de Patologia Clínica e Medicina Laboratorial e pela Sociedade Brasileira de Nefrologia. A eTGF é obtida pela fórmula CKD-EPI 2021 (Chronic Kidney Disease Epidemiology Collaboration). Resultados de eTGF acima de 90mL/min/1,73m2 são liberados como maior ou igual a 90mL/min/1,73m2.

Nota 2: O resultado da eTFG não é aplicado a pacientes com extremo de tamanho corporal, desnutrição grave, doença do aparelho músculo esquelético, extremos de massa muscular (amputados; malnutridos; paraplegia; fisiculturistas), indivíduos com dieta vegetariana ou em dieta com suplementos de creatina, pacientes hospitalizados, insuficiência renal aguda e gravidez.

Coleta: 01/02/2023 - 08:39:00

Liberação: 01/02/2023 - 12:21:22

LIBERADO ELETRONICAMENTE POR DRA. LUCIANA CARVALHO FIGUEIRA CRF AM 2317.

ASSINATURA DIGITAL

F37085E0CC26BCA691647E9CDDDC56FA7CB92F192CBBE38FBF39181C30A59C6683C031F61097BDAB

ATENÇÃO:

Para a interpretação de laudos laboratoriais é necessário correlacionar com informações clínicas conhecidas apenas por seu médico assistente.

COMPROMISSO



CERTIFICAÇÕES E ACREDITAÇÕES
ANÁLISES CLÍNICAS



Nome : LUIZ GUSTAVO CRUZ FREIRE
RG : 31266428
DN : 31/12/2000
Médico : MARCEL HEIBEL
Convênio: MANAUS-SUL AMERICA (AUTORIZADOR WS)
Unidade : MAO - CIDADE NOVA

Código da OS : 199-66506-6607
CPF: 019.074.552-56
Atendimento : 01/02/2023
Qnt de exames: 11
Página: 8/12

Responsável Técnico: Dra. Márcia de Melo Monteiro CRF-AM 2063
Endereço da Unidade: Rua Guapo, nº 92, quadra 20, Bairro Cidade Nova
Laboratório Registrado no CRBM-4 sob o número 623/PJ

ÁCIDO ÚRICO

Método : Uricase/Peroxidase
Material: SORO

RESULTADO: 6,5 mg/dL

Valor de referência:

Mulher: 3,1 a 7,8 mg/dL
Homem : 3,7 a 9,2 mg/dL

* Atenção para os novos valores de referência a partir de 29/10/2018



Coleta: 01/02/2023 - 08:39:00

Liberação: 01/02/2023 - 12:21:23

LIBERADO ELETRONICAMENTE POR DRA. LUCIANA CARVALHO FIGUEIRA CRF AM 2317.

ASSINATURA DIGITAL

F37085E0CC26BCA691647E9CDDDC56FA7CB92F192CBBE38FBF39181C30A59C6683C031F61097BDAB

ATENÇÃO:

Para a interpretação de laudos laboratoriais é necessário correlacionar com informações clínicas conhecidas apenas por seu médico assistente.

COMPROMISSO



CERTIFICAÇÕES E ACREDITAÇÕES

ANÁLISES CLÍNICAS



Nome : LUIZ GUSTAVO CRUZ FREIRE
RG : 31266428
DN : 31/12/2000
Médico : MARCEL HEIBEL
Convênio: MANAUS-SUL AMERICA (AUTORIZADOR WS)
Unidade : MAO - CIDADE NOVA

Código da OS : 199-66506-6607
CPF: 019.074.552-56
Atendimento : 01/02/2023
Qnt de exames: 11
Página: 9/12

Responsável Técnico: Dra. Márcia de Melo Monteiro CRF-AM 2063
Endereço da Unidade: Rua Guapo, nº 92, quadra 20, Bairro Cidade Nova
Laboratório Registrado no CRBM-4 sob o número 623/PJ

LH - HORMONIO LUTEINIZANTE

Método : Quimioluminescência
Material: SANGUE

RESULTADO: 0,94 mIU/mL

Valor de referência:

Crianças : Até 6,0 mIU/mL
Homens : 20 a 70 anos: 1,5 a 9,3 mIU/mL
 > 70 anos: 3,1 a 34,6 mIU/mL
Mulheres:
 Fase Folicular.....: 1,9 a 12,5 mIU/mL
 Meio do Ciclo.....: 8,7 a 76,3 mIU/mL
 Fase Lútea: 0,5 a 16,9 mIU/mL
 Menopausa.....: 15,9 a 54,0 mIU/mL
 Anticoncepcionais..: 0,7 a 5,6 mIU/mL
 Grávidas.....: Até 1,5 mIU/mL

Coleta: 01/02/2023 - 08:39:00

Liberação: 01/02/2023 - 12:51:37

LIBERADO ELETRONICAMENTE POR DRA. LUCIANA CARVALHO FIGUEIRA CRF AM 2317.

ASSINATURA DIGITAL

F37085E0CC26BCA691647E9CDDDC56FA7CB92F192CBBE38FBF39181C30A59C6683C031F61097BDAB

ATENÇÃO:

Para a interpretação de laudos laboratoriais é necessário correlacionar com informações clínicas conhecidas apenas por seu médico assistente.

COMPROMISSO



CERTIFICAÇÕES E ACREDITAÇÕES
ANÁLISES CLÍNICAS



Nome : LUIZ GUSTAVO CRUZ FREIRE
RG : 31266428
DN : 31/12/2000
Médico : MARCEL HEIBEL
Convênio: MANAUS-SUL AMERICA (AUTORIZADOR WS)
Unidade : MAO - CIDADE NOVA

Código da OS : 199-66506-6607
CPF: 019.074.552-56
Atendimento : 01/02/2023
Qnt de exames: 11
Página: 10/12

Responsável Técnico: Dra. Márcia de Melo Monteiro CRF-AM 2063
Endereço da Unidade: Rua Guapo, nº 92, quadra 20, Bairro Cidade Nova
Laboratório Registrado no CRBM-4 sob o número 623/PJ

TESTOSTERONA TOTAL

Método : Quimioluminescência
Material: SANGUE

RESULTADO: 144,28 ng/dL

Valor de referência:

Adultos:

Masculino: < 50 anos: 197,44 a 669,58 ng/dL
>=50 anos: 187,72 a 684,19 ng/dL
Feminino: < 50 anos: 8,38 a 35,01 ng/dL
>=50 anos: <7,00 a 35,92 ng/dL

Pediátricos:

Masculino: 2 a 10 anos : <7,00 a 10,50 ng/dL
11 anos : <7,00 a 478,50 ng/dL
12 anos : <7,00 a 487,97 ng/dL
13 anos : 8,28 a 549,79 ng/dL
14 anos : 8,91 a 535,34 ng/dL
15 anos : 65,96 a 756,50 ng/dL
16 a 21 anos : 228,16 a 710,74 ng/dL
Feminino: 2 a 10 anos : <7,00 a 11,86 ng/dL
11 a 15 anos : <7,00 a 27,57 ng/dL
16 a 21 anos : 11,78 a 43,34 ng/dL

Notas:

- O uso de compostos contendo biotina pode gerar interferência no resultado deste exame dependendo da dose e tempo de utilização.
- A interpretação deste exame em pacientes em uso de testosterona e outros hormônios esteróides exige cautela, pois tais medicações podem interferir no resultado.
- Presença de interferentes deve ser considerada na vigência de valores elevados de testosterona e discrepância com o quadro clínico, já que imunoenaios podem gerar resultados falsamente elevados. Nesses casos é sugerido, a critério do médico-assistente, repetição do exame por outros métodos em nova amostra. O serviço de Assessoria Científica do Sabin - Medicina Diagnóstica permanece à disposição para discussão e avaliação complementar dos casos.

Coleta: 01/02/2023 - 08:39:00

Liberação: 03/02/2023 - 21:37:07

LIBERADO ELETRONICAMENTE POR DRA. NAYRA SUELEN GOMES DIAS ALVES CRFDF: 9429

ESTE EXAME FOI REALIZADO EM NÚCLEO TÉCNICO ACREDITADO PELO COLÉGIO AMERICANO DE PATOLOGIA (CAP).

ASSINATURA DIGITAL

F37085E0CC26BCA691647E9CDDDC56FA7CB92F192CBBE38FBF39181C30A59C6683C031F61097BDAB

ATENÇÃO:

Para a interpretação de laudos laboratoriais é necessário correlacionar com informações clínicas conhecidas apenas por seu médico assistente.

COMPROMISSO



CERTIFICAÇÕES E ACREDITAÇÕES

ANÁLISES CLÍNICAS



Nome : LUIZ GUSTAVO CRUZ FREIRE
RG : 31266428
DN : 31/12/2000
Médico : MARCEL HEIBEL
Convênio: MANAUS-SUL AMERICA (AUTORIZADOR WS)
Unidade : MAO - CIDADE NOVA

Código da OS : 199-66506-6607
CPF: 019.074.552-56
Atendimento : 01/02/2023
Qnt de exames: 11
Página: 11/12

Responsável Técnico: Dra. Márcia de Melo Monteiro CRF-AM 2063
Endereço da Unidade: Rua Guapo, nº 92, quadra 20, Bairro Cidade Nova
Laboratório Registrado no CRBM-4 sob o número 623/PJ

GLOBULINA LIGADORA DE HORMÔNIOS SEXUAIS

Método : Quimioluminescência
Material: SANGUE

RESULTADO: 13,8 nmol/L

Valor de referência:

Adultos

Masculino: < 50 anos: 11,54 a 54,49 nmol/L
>=50 anos: 17,33 a 71,50 nmol/L

Feminino: < 50 anos: 17,69 a 138,26 nmol/L
>=50 anos: 23,65 a 110,61 nmol/L

Pediátricos

Masculino: 2 a 10 anos: 34,64 a 162,29 nmol/L
11 anos: 17,66 a 114,73 nmol/L
12 anos: 15,24 a 116,39 nmol/L
13 anos: 14,67 a 109,13 nmol/L
14 anos: 13,07 a 80,64 nmol/L
15 anos: 11,84 a 40,47 nmol/L
16 a 21 anos: 11,08 a 49,80 nmol/L

Feminino: 2 a 10 anos: 29,07 a 158,46 nmol/L
11 a 15 anos: 15,62 a 101,74 nmol/L
16 a 21 anos: 19,36 a 161,78 nmol/L

Atenção aos novos valores de referência a partir de 24/11/2022.

Coleta: 01/02/2023 - 08:39:00

Liberação: 02/02/2023 - 13:40:50

LIBERADO ELETRONICAMENTE POR DRA. LUCIANA CARVALHO FIGUEIRA CRF AM 2317.

ESTE EXAME FOI REALIZADO EM NÚCLEO TÉCNICO ACREDITADO PELO COLÉGIO AMERICANO DE PATOLOGIA (CAP).
ASSINATURA DIGITAL

F37085E0CC26BCA691647E9CDDDC56FA7CB92F192CBBE38FBF39181C30A59C6683C031F61097BDAB

ATENÇÃO:

Para a interpretação de laudos laboratoriais é necessário correlacionar com informações clínicas conhecidas apenas por seu médico assistente.



Nome : LUIZ GUSTAVO CRUZ FREIRE
RG : 31266428
DN : 31/12/2000
Médico : MARCEL HEIBEL
Convênio: MANAUS-SUL AMERICA (AUTORIZADOR WS)
Unidade : MAO - CIDADE NOVA

Código da OS : 199-66506-6607
CPF: 019.074.552-56
Atendimento : 01/02/2023
Qnt de exames: 11
Página: 12/12

Responsável Técnico: Dra. Márcia de Melo Monteiro CRF-AM 2063
Endereço da Unidade: Rua Guapo, nº 92, quadra 20, Bairro Cidade Nova
Laboratório Registrado no CRBM-4 sob o número 623/PJ

ROTINA DE URINA

Análise Físico-química

VALORES DE REFERÊNCIA

Método: Fotometria de reflectância e refratometria para densidade

DENSIDADE	1,015	1,015 a 1,021
PH	5,0	4,8 a 7,4
PROTEÍNAS	Negativo	Negativo
GLICOSE	Negativo	Negativo
CORPOS CETÔNICOS	Negativo	Negativo
BILIRRUBINAS	Negativo	Negativo
HEMOGLOBINA	Negativo	Negativo
NITRITOS	Negativo	Negativo
UROBILINOGENIO	Normal	Normal

Análise dos Elementos Urinários

VALORES DE REFERÊNCIA

Método: Microscopia Automatizada

LEUCÓCITOS	< 1 /HPF	Até 5 leuc/HPF
HEMÁCIAS	Ausente	Até 3 hem/HPF
CILINDROS	Ausentes	< 1 cil/HPF
CRISTAIS	Ausentes	Ausentes
BACTÉRIAS	RARAS	Raras
CÉLULAS EPITELIAIS	< 1 /HPF	Até 3 cel/HPF
OUTROS ELEMENTOS	Presença de Muco	

Nota: A metodologia utilizada na sedimentoscopia é a microscopia automatizada com resultados expressos em HPF (Hight Power Field). Essa unidade representa a média de células analisadas por campo de maior aumento.

A partir de 23/07/2018, a análise será realizada no Equipamento IRICELL (Beckman Coulter) alterando metodologia e valores de referência.

*Coleta de amostra biológica não realizada pela equipe técnica do Laboratório.

Coleta : 02/02/2023 - 11:10:37

Liberação: 02/02/2023 - 17:15:36

LIBERADO ELETRONICAMENTE POR DRA. LUCIANA CARVALHO FIGUEIRA CRF AM 2317.

ASSINATURA DIGITAL

F37085E0CC26BCA691647E9CDDDC56FA7CB92F192CBBE38FBF39181C30A59C6683C031F61097BDAB

ATENÇÃO:

Para a interpretação de laudos laboratoriais é necessário correlacionar com informações clínicas conhecidas apenas por seu médico assistente.

COMPROMISSO



CERTIFICAÇÕES E ACREDITAÇÕES

ANÁLISES CLÍNICAS

