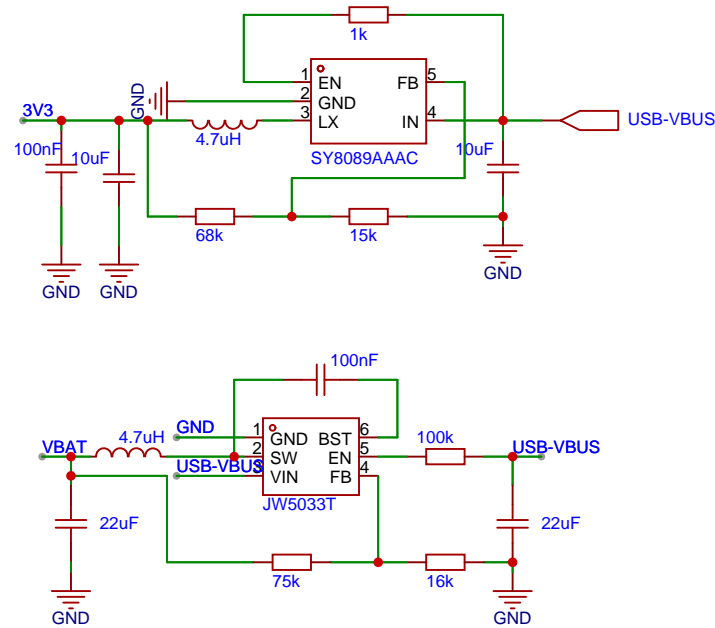
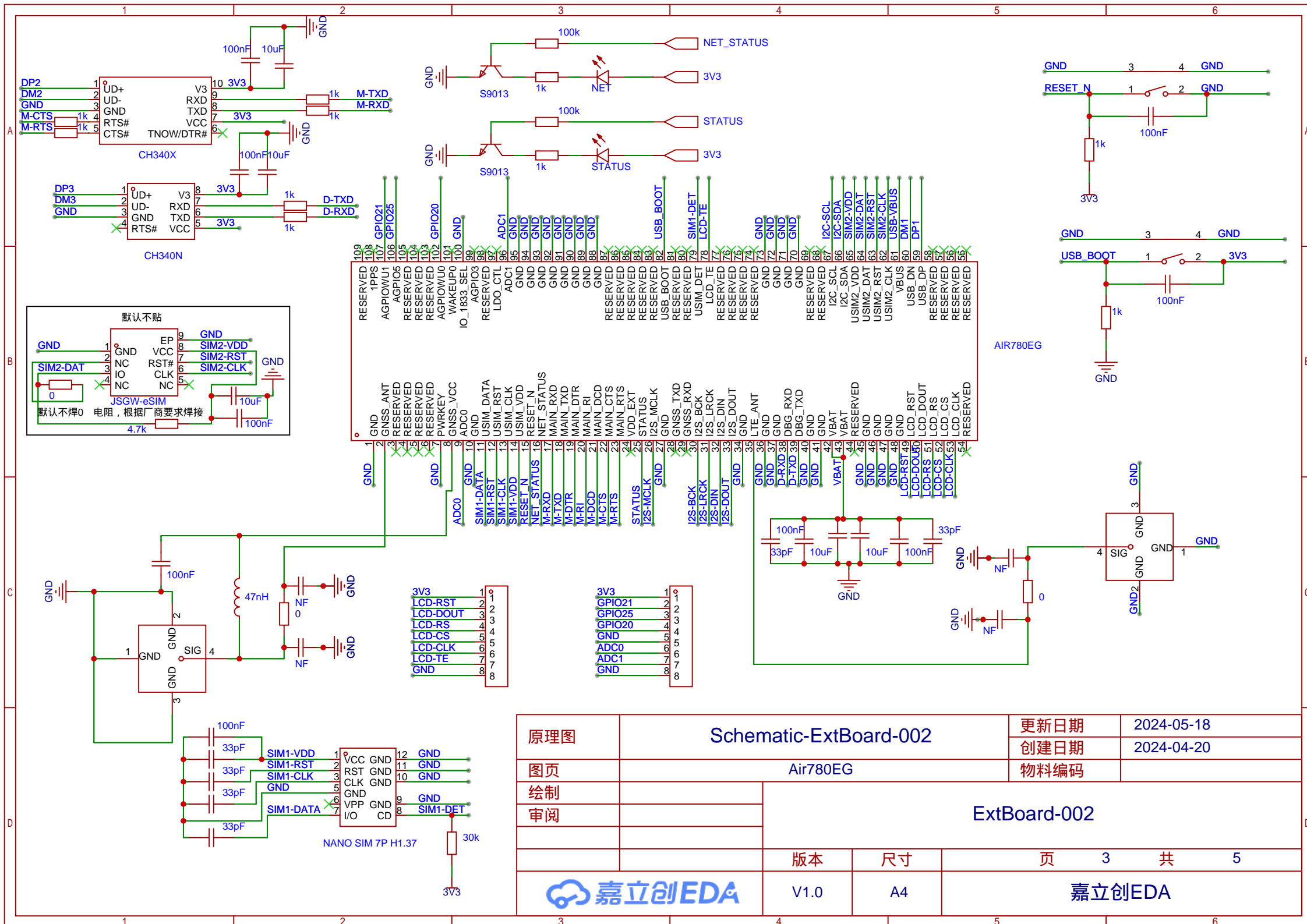
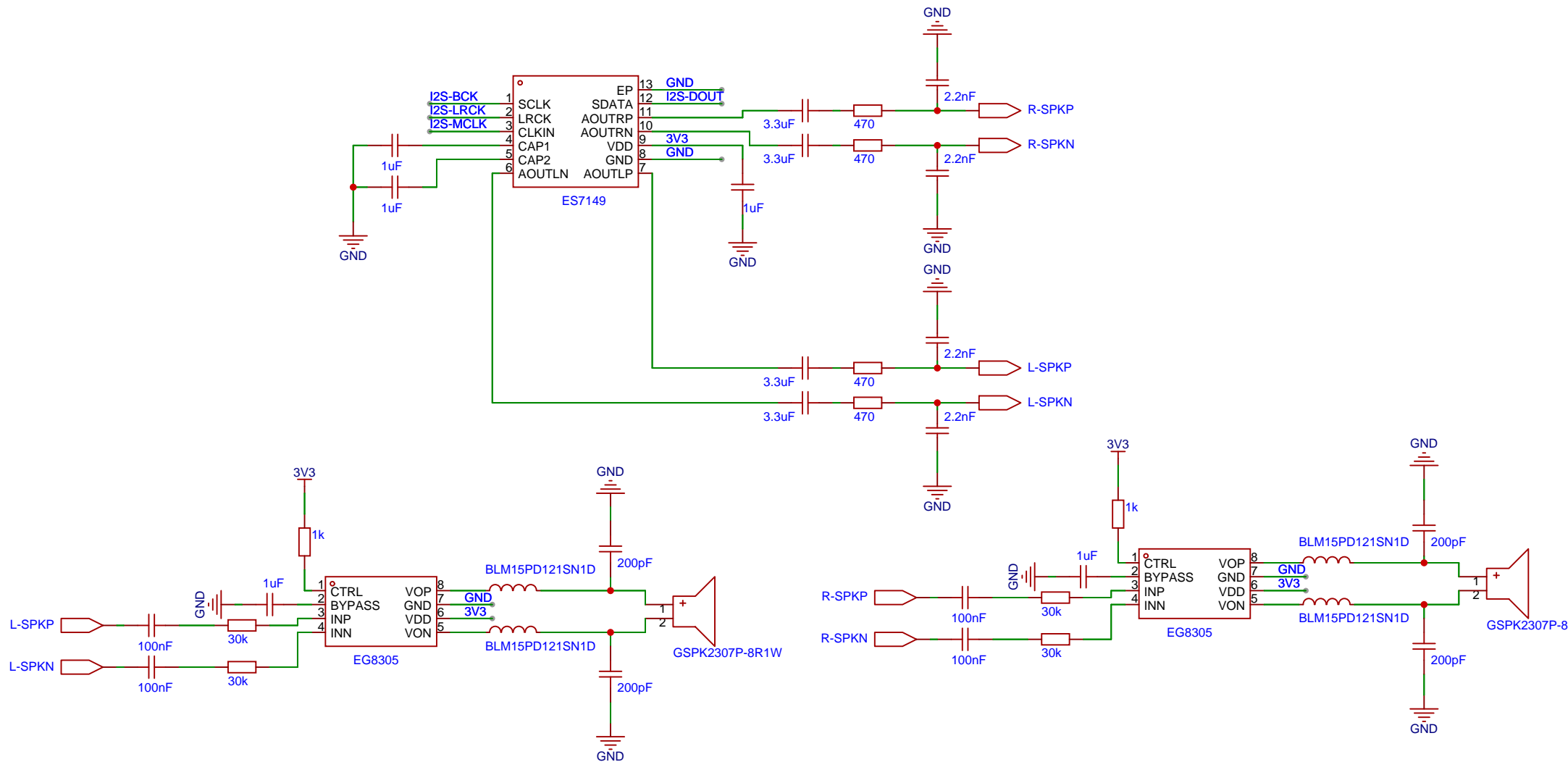


原理图	Schematic-ExtBoard-002		更新日期	2024-04-20
			创建日期	2024-04-20
图页	USB		物料编码	
绘制	ExtBoard-002			
审阅				
	版本	尺寸	页 1 共 5	
嘉立创EDA		V1.0	A4	嘉立创EDA

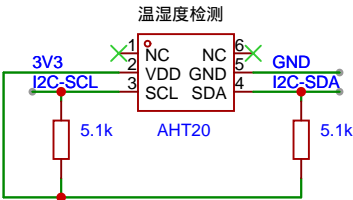


原理图	Schematic-ExtBoard-002		更新日期	2024-04-21
			创建日期	2024-04-20
图页	Power		物料编码	
绘制		ExtBoard-002		
审阅				
		版本	尺寸	页 2 共 5
嘉立创EDA		V1.0	A4	嘉立创EDA





原理图	Schematic-ExtBoard-002		更新日期	2024-04-20
			创建日期	2024-04-20
图页	Audio		物料编码	
绘制	ExtBoard-002			
审阅				
		版本	尺寸	页 4 共 5
嘉立创EDA		V1.0	A4	嘉立创EDA



GND	1	0
3V3	2	1
I2C-SCL	3	2
I2C-SDA	4	3
		4

原理图	Schematic-ExtBoard-002			更新日期	2024-04-21
				创建日期	2024-04-21
图页	AHT20			物料编码	
绘制		ExtBoard-002			
审阅					
		版本	尺寸	页 5 共 5	
嘉立创EDA		V1.0	A4	嘉立创EDA	