



Sistema de Inscrições em Convivências Nacionais

Caminho Neocatecumenal - Brasil

Tutorial

Objetivo

O objetivo deste sistema é prover o registro das inscrições de todos os participantes nas convivências nacionais viabilizando as equipes de apoio (hospedagem, traslados, acolhimentos e organização) nas convivências.

Antecedentes

Logo que publicada a agenda da Equipe Nacional, serão registradas as convivências da Equipe Nacional do ano em curso no Sistema. Entre 40 e 50 dias antes de cada convivência, o Centro Neocatecumenal de Brasília abrirá o Sistema para receber as inscrições. Todas as inscrições serão feitas pelo itinerante da macrorregião ou pessoa por este autorizada, exceto naquelas regiões em que a Equipe Nacional é itinerante (Brasília, São Paulo-cidade, Franca e Umuarama) em que as inscrições serão realizadas pelos secretários de cada Centro Neocatecumenal. Nos seminários, a responsabilidade das inscrições é do Reitor de cada seminário ou pessoa por ele autorizada.

As inscrições serão fechadas em uma determinada data, normalmente entre 10 e 15 dias antes da data de início das convivências, para que seja executada toda a logística de preparação para o início da convivência, tais como: alimentação, hotelaria, hospedagem, traslados, acolhimentos, organização, consolidação de relatórios, elaboração de mapas de cada região, material de escritório etc.



Sistema de Inscrições em Convivências Nacionais

Caminho Neocatecumenal - Brasil

Funcionalidades

Este Sistema tem três funções básicas: Acesso ao Sistema, Cadastro Membro Equipes e Inscrever Equipe.

O acesso ao Sistema se dará através de e-mail cadastrado pelo Catequista Itinerante responsável de uma região, ou pelo e-mail da pessoa por ele delegada, que consiste em registrar-se para o primeiro acesso. O passo seguinte é a autorização do Centro Neocatecumenal de Brasília. A partir deste ponto, estará disponível o acesso ao Sistema para fazer o cadastro de todos os participantes da região, sejam os Catequistas itinerantes ou irmãos levantados, em quaisquer carismas, que sejam convidados a vir às convivências.

O Cadastro de um participante será realizado uma única vez, que deverá conter uma quantidade mínima de informações do participante.

Inscrever Equipe consiste basicamente em confirmar a participação da pessoa na convivência e inserir as informações da viagem para o local da convivência, tais como: data e horário de chegada em Brasília, data e horário de saída de Brasília, meio de transporte, voo, necessidade de traslado, necessidade de acolhida etc.



Sistema de Inscrições em Convivências Nacionais

Caminho Neocatecumenal - Brasil

1. Acesso ao Sistema


Primeiro passo: Acesso ao Sistema

Registrar-se no Sistema. Clique em [Registrar \(1º. Acesso\)](#)

Sistema de Convivências Nacionais

Entre aqui para iniciar a sessão





☐ Lembre-me

[Esqueci minha senha](#)
[Registrar \(1º acesso\)](#)



Sistema de Inscrições em Convivências Nacionais

Caminho Neocatecumenal - Brasil

Segundo passo: Acesso ao Sistema

Na tela seguinte informe o seu **Nome completo**, o seu **E-mail**, sua **senha** e **Confirme a senha**, e clique em **Registrar**.

Sistema de
Convivências
Nacionais

Registrar um novo usuário

Nome Completo

Email

Senha

Confirme a Senha

Registrar

[Eu já tenho cadastro no Sistema](#)

Você receberá a seguinte página:



Sistema de Inscrições em Convivências Nacionais

Caminho Neocatecumenal - Brasil

Seja bem vindo Centro Neocatecumenal de Brasília!!!

Você acessou o Sistema como um usuário sem permissão para criação de Equipe e inscrição em Convivência. Aguarde a autorização do Centro Neocatecumenal de Brasília para em breve você receber o privilégio necessário no Sistema para realização das Inscrições em Convivência. Qualquer dúvida, mande um email para cncbrasil@gmail.com Informando esta mensagem de erro e solicitando autorização para ingresso ao Sistema de Convivências Nacionais.

Aguarde uma mensagem do Centro Neocatecumenal de Brasília que lhe confirmará sua habilitação no Sistema de Inscrições de Convivências. Após esta mensagem o usuário (você) está apto a acessar Sistema.



Sistema de Inscrições em Convivências Nacionais


Caminho Neocatecumenal - Brasil

Quarto passo: Acesso ao Sistema

Começando uma seção, informe o seu **Email** e sua **Senha** Cadastradas e click em **Entrar**. Logo após será mostrada a página Home (principal) do Sistema.

Sistema de Convivências Nacionais

Entre aqui para iniciar a sessão





☐ Lembre-me

[Esqueci minha senha](#)

[Registrar \(1o acesso\)](#)

Entrar




Sistema de Inscrições em Convivências Nacionais

Caminho Neocatecumenal - Brasil

Esqueceu a senha: Acesso ao Sistema

Caso tenha esquecido a Senha, click em [Esqueci minha senha](#) e será mostrada a página seguinte:

Informe o seu e-mail e click em

 [Envie o Email para troca de senha](#)

Acesse o seu e-mail e recomece no **Terceiro Passo**.



Sistema de Inscrições em Convivências Nacionais

Caminho Neocatecumenal - Brasil

2. Cadastro Membro Equipe

No seu primeiro acesso ao Sistema você verá uma página semelhante a seguinte:

- à esquerda, as funcionalidades que lhe interessam: Membros Equipe, Convivências e Sair, na parte superior esquerda.
- à direita da página, contém as informações da quantidade de membros de sua região já cadastrados, informações da próxima convivência e a funcionalidade **Inscrições**.

Primeiro Passo - Cadastro Membros Equipe - Click no menu esquerdo

Membros Equipe



Sistema de Inscrições em Convivências Nacionais

Caminho Neocatecumenal - Brasil

Primeiro Passo - Cadastro Membros Equipe

Após clicar em Cadastro Membros Equipe, veja na parte superior direita a funcionalidade **Adicionar Novo Membro**. Clique para adicionar um novo membro em sua equipe. Ao clicar nesta funcionalidade, o Sistema irá para **Segundo Passo - Cadastro Membros Equipe**.

The screenshot shows the 'Convivências' system interface. On the left is a sidebar with navigation options: Home, Membros Equipe (5), Convivências (1), ADMINISTRAÇÃO, and TABELAS APOIO. The main content area is titled 'Membros da Equipe - 5 cadastrados' and shows a table with 3 members. A red arrow points to the 'Adicionar Novo Membro' button in the top right corner.

Nomes	Equipe	Ações
1 Ana Braga (Aninha)	CENTRO-OESTE BRASÍLIA - DF	Editar Excluir
2 Maria das Graças Araujo e Silva e Anacleto Nonato da Silva	CENTRO-OESTE BRASÍLIA - DF	Editar Excluir
3 Osmar Azevedo Costa e Maria Rodrigues Costa	CENTRO-OESTE BRASÍLIA - DF	Editar Excluir

Copyright © 2018 Caminho Neocatecumenal no Brasil



Sistema de Inscrições em Convivências Nacionais

Caminho Neocatecumenal - Brasil

Segundo Passo - Cadastro Membro Equipe

Na página **Inserir novo** há três abas:

A. Dados Pessoais

B. Dados da Missão

C. Dados do Caminho.

A aba **Dados Pessoais** já é aberta para inserir os dados. Nesta página, pode-se navegar em qualquer uma das abas. Basta clicar em cima do nome da aba. Informando os dados das três abas e salvando, conclui-se o **Cadastro de Membro Equipe**.



Sistema de Inscrições em Convivências Nacionais

Caminho Neocatecumenal - Brasil

Aba de Dados Pessoais

Informe o Nome completo do membro da equipe, o Tipo de pessoa (Homem, Mulher e Casal), Estado (estado de origem), E-mail, DDD e número de Telefone. Para salvar, clique em **Salvar e concluir**.

Define-se membro como itinerantes (Catequistas, seminaristas, padres, vocacionados...) e convidados (levantados: Vocacionados, vocacionadas, famílias para missão...)

Convivências

Osmar Azevedo Costa

Home

Membros Equipe

Convivências

ADMINISTRAÇÃO

TABELAS APOIO

Editar Membro da Equipe

Dados Pessoais | Dados da Missão | Dados do Caminho

Nome do membro: Osmar Azevedo Costa

Tipo de Pessoa: Casal

Maria Rodrigues Costa

Estado: Distrito Federal

Email: cncbrasil.osmarac@gmail.com.br

Código Telefone: 61

Número Telefone: 998379414

Salvar e concluir Cancelar

Copyright © 2018 Caminho Neocatecumenal no Brasil



Sistema de Inscrições em Convivências Nacionais

Caminho Neocatecumenal - Brasil

Aba Dados da Missão

Informe o Carisma do membro da equipe e a Equipe ao qual este está vinculado. Para salvar, clique em **Salvar e concluir**.

Entendemos equipe como sendo uma região. Ex. BA-2, CE-3. PA-1'.

The screenshot displays the 'Convivências' system interface. On the left is a dark sidebar with navigation links: Home, Membros Equipe (5), Convivências (1), ADMINISTRAÇÃO, and TABELAS APOIO. The main content area is titled 'Convivências' and shows the user 'Osmar Azevedo Costa'. The 'Inserir novo membro' form is active, with tabs for 'Dados Pessoais', 'Dados da Missão', and 'Dados do Caminho'. The 'Dados da Missão' tab is selected, showing fields for 'Carisma' (with a dropdown menu labeled 'Selecione o Carisma') and 'Equipe' (with a dropdown menu labeled 'Selecione a Equipe'). Below these fields are 'Salvar e concluir' and 'Cancelar' buttons. The footer of the interface includes the copyright notice 'Copyright © 2018 Caminho Neocatecumenal no Brasil' and a Windows taskbar at the bottom with various application icons and system status information.



Sistema de Inscrições em Convivências Nacionais

Caminho Neocatecumenal - Brasil

Aba Dados do Caminho

Informe os dados do Caminho: Diocese, Cidade, Paróquia, Número da Comunidade e etapa. Para salvar, clique em **Salvar e concluir**.

Copyright © 2018 Caminho Neocatecumenal no Brasil



Sistema de Inscrições em Convivências Nacionais

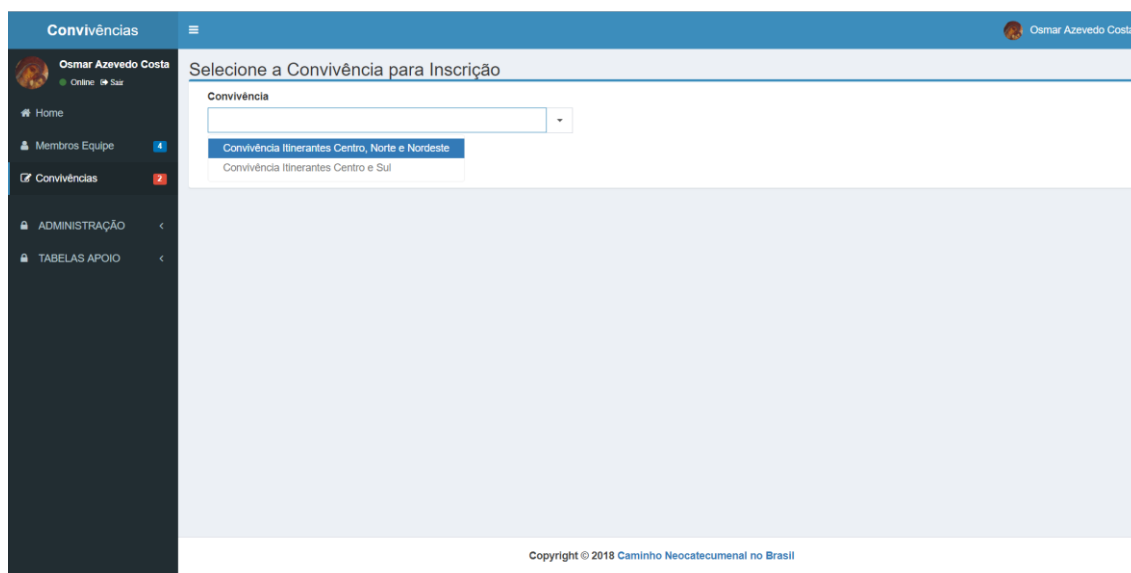
Caminho Neocatecumenal - Brasil

3. Inscrever Equipe

Primeiro Passo - Selecione a Convivência

Para inscrever a equipe, é só clicar no menu à direita em **Convivências** 2. O número 2 em vermelho indica que tem duas convivências abertas para inscrição.

Logo abaixo de **Selecione a Convivência para Inscrição** tem **Convivência** que na ponta do campo em branco, tem uma seta para baixo. Ao clicar nesta, mostrará a lista das convivências que estão abertas para inscrição, como na página abaixo. É só dar um clique em cima da convivência que deseja inscrever a Equipe.





Sistema de Inscrições em Convivências Nacionais

Caminho Neocatecumenal - Brasil

Segundo Passo - Selecione Inscrever Equipe

Clique em inscrever equipe


The screenshot shows a web application interface for 'Convivências'. On the left is a dark sidebar with a user profile for 'Osmar Azevedo Costa' (Online) and navigation links: Home, Membros Equipe (4), Convivências (2), ADMINISTRAÇÃO, and TABELAS APOIO. The main content area has a blue header with the title 'Selecione a Convivência para Inscrição'. Below this, there is a search bar labeled 'Convivência' containing the text 'Convivência Itinerantes Centro, Norte e Nordeste'. Below the search bar are two buttons: 'Inscrever Equipe' (highlighted in blue) and 'Voltar para lista de Membros'. At the bottom of the page, there is a small copyright notice: 'Copyright © 2018 Caminho Neocatecumenal no Brasil'.






Sistema de Inscrições em Convivências Nacionais

Caminho Neocatecumenal - Brasil

Terceiro Passo - Selecione Acolhimento

Veja na pagina abaixo uma lista de membros, pessoas de sua região (macro-região). Na coluna **Vai à Convivência?** os que estão marcados em verde, são os que já estão inscritos e os que estão em vermelho ainda não. Para inscrever um membro, é só clicar em  **Acolhimento** na linha deste.

Convivências			Osmar Azevedo Costa
Convivência Itinerantes Centro, Norte e Nordeste em 11/04/2018			Novo Membro
Membros	Vai à Convivência?	Inscrição	
Osmar Azevedo Costa e Maria Rodrigues Costa	SOMENTE MARIDO	 Acolhimento	
Raul Viana	SIM	 Acolhimento	
Ana Braga (Aninha)	NÃO	 Acolhimento	

Copyright © 2018 Caminho Neocatecumenal no Brasil



Sistema de Inscrições em Convivências Nacionais

Caminho Neocatecumenal - Brasil

Dados de Acolhimento

Passo 1 - Faça sua inscrição

No campo **Vai para a convivência?** Dê um clique em: **Não** veja que ele se transformou em: **Sim**. Aí é só incluir as informações de traslado e acolhimento.

No final do campo **Traslado**, tem uma seta; ao clicar nesta, mostrará uma lista: Nenhum Traslado, Traslado na Chegada, Traslado no Retorno e Traslado na chegada e no retorno. Clique em uma destas opções.

No final do campo **Acolhimento Extra**, tem uma seta; ao clicar nesta, mostrará uma lista: Nenhum acolhimento, Antes da Convivência, Depois da Convivência e Antes e depois da Convivência. Clique em uma destas opções.

Próximo passo, clique em **Avançar**.



Sistema de Inscrições em Convivências Nacionais

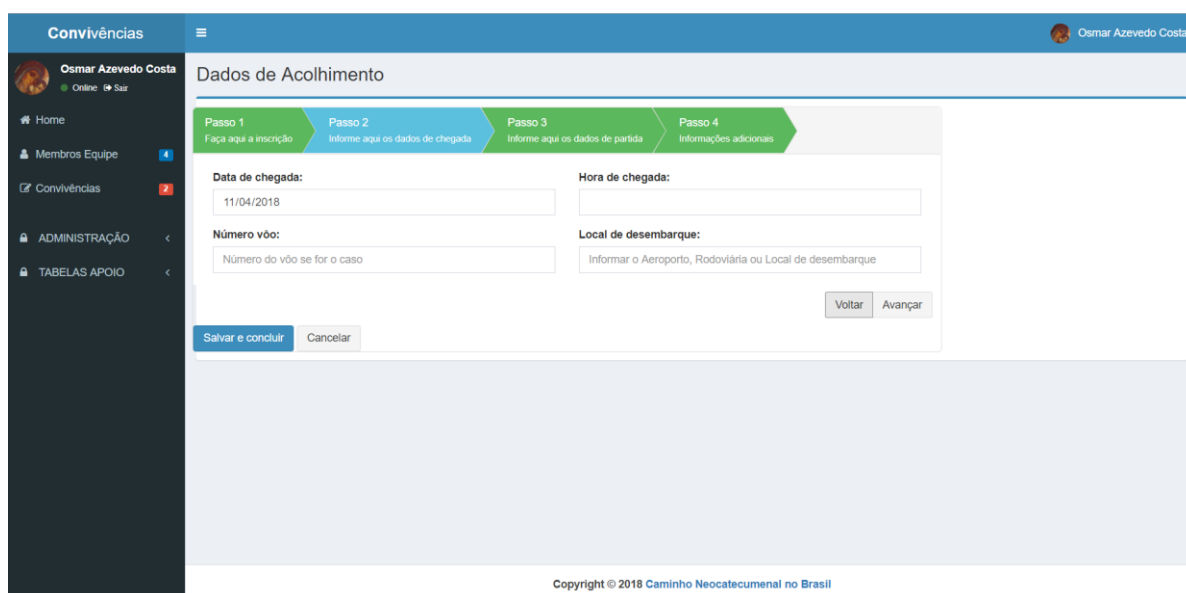
Caminho Neocatecumenal - Brasil

Dados de Acolhimento

Passo 2 - Informe aqui os dados de chegada

Informe a data e a hora da chegada em Brasília, o número do voo e, quando for o caso, local de chegada: aeroporto ou estação rodoviária.

Próximo passo clique em .



Convivências

Osmar Azevedo Costa

Home

Membros Equipe

Convivências

ADMINISTRAÇÃO

TABELAS APOIO

Dados de Acolhimento

Passo 1: Faça aqui a inscrição

Passo 2: Informe aqui os dados de chegada

Passo 3: Informe aqui os dados de partida

Passo 4: Informações adicionais

Data de chegada: 11/04/2018

Hora de chegada:

Número voo: Número do voo se for o caso

Local de desembarque: Informar o Aeroporto, Rodoviária ou Local de desembarque

Voltar Avançar

Salvar e concluir Cancelar

Copyright © 2018 Caminho Neocatecumenal no Brasil



Sistema de Inscrições em Convivências Nacionais

Caminho Neocatecumenal - Brasil

Dados de Acolhimento

Passo 3 - Informe aqui os dados de saída

Informe a data e hora de saída em Brasília, o número do voo e, quando for o caso, local de saída: aeroporto ou estação rodoviária.

Próximo passo clique em [Avançar](#).

Convivências

Osmar Azevedo Costa

Home

Membros Equipe

Convivências

ADMINISTRAÇÃO

TABELAS APOIO

Dados de Acolhimento

Passo 1: Faça aqui a inscrição

Passo 2: Informe aqui os dados de chegada

Passo 3: Informe aqui os dados de partida

Passo 4: Informações adicionais

Data de saída: 15/04/2018

Hora de saída:

Número voo: Número do voo se for o caso

Local de embarque: Informar o Aeroporto, Rodoviária ou Local de embarque

Voltar Avançar

Salvar e concluir Cancelar

Copyright © 2018 Caminho Neocatecumenal no Brasil



Sistema de Inscrições em Convivências Nacionais

Caminho Neocatecumenal - Brasil

Dados de Acolhimento

Passo 4 - Informações Adicionais

Este campo é para registrar tudo o que for necessário para sua estadia na convivência, desde uma dificuldade de locomoção, alimentação diferenciada, babás, berço, ou mesmo informar que marido e mulher virão em voos diferentes etc.

não se esqueça de SALVAR -

Salvar e concluir

Próximo passo clique em

Avançar