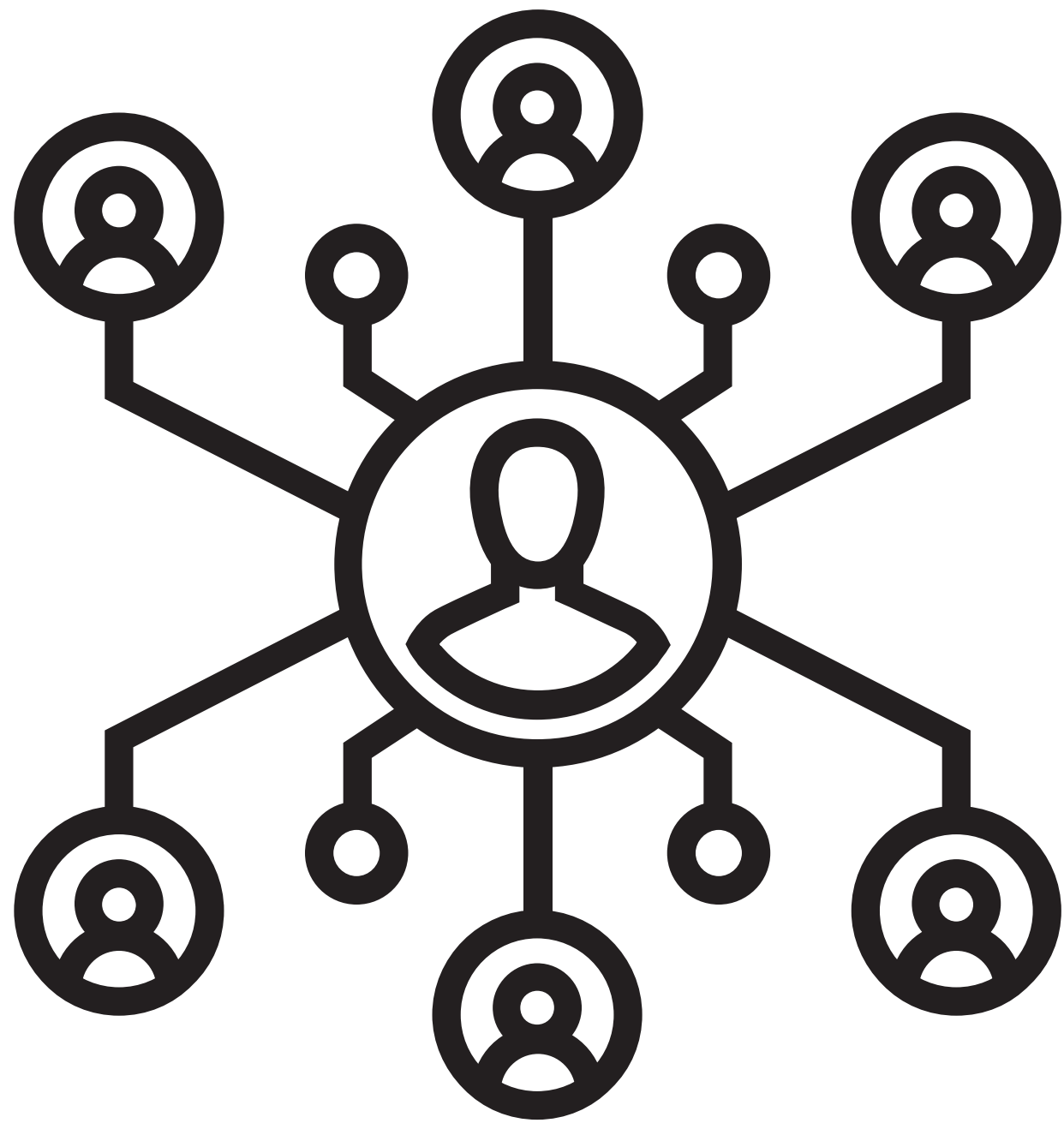


RECORDER

: 공유 포토북

팀장	김명준	팀원	김남규 전경섭 이동현 조서윤 윤형식	작성일	2024.05.29
----	-----	----	------------------------	-----	------------

팀 구성



팀명 : HGCQ

팀 구성

: 팀장 202207043 김명준

202207038 김남규

202007042 이동현

202014002 전경섭

202207046 조서운

202007032 윤형식

주제

공유 포토북



내용 및 기능

내용

이벤트 생성

특정 날짜를 선택하여
이벤트 생성

내용

사진 추가

생성한 이벤트에 관련된 사진을
선택하여 추가

내용

친구 추가 및 초대

앱을 사용하는 친구와 친구를 맺을 수 있고,
이벤트에 공유하고 싶은 친구를 초대

내용 및 기능

기능

회원

회원가입
로그인 / 로그아웃
친구 추가 및 삭제

기능

이벤트

이벤트 생성
이벤트 삭제
이벤트 수정
이벤트 조회
친구 초대

기능

사진

사진 업로드
사진 삭제
사진 조회

필요성 및 기대효과

필요성



간편한 공유

특별한 순간을 손쉽게 공유 가능

필요성



모아보기

특정 사진을 한 곳에 모아 보기 가능

기대효과



시간 절약

보다 쉽고 빠르게 원하는 사진을
찾아 볼 수 있어 시간을 절약

기대효과




사진 관리 용이

특별한 이벤트나 기념일에 관련된
사진들을 한 곳에 모아 관리



개발환경

개발환경 및 기한

프론트 : Android Studio

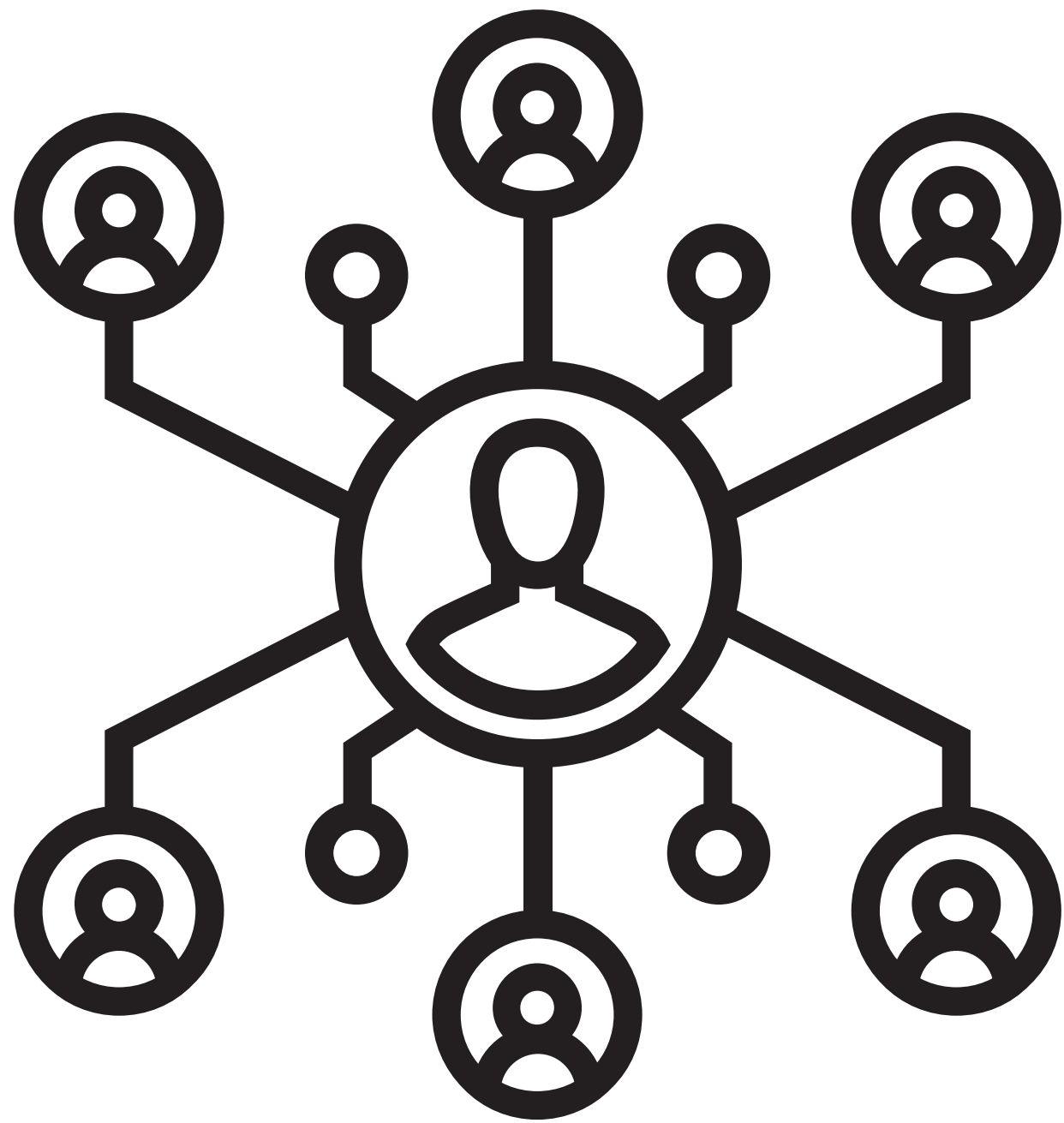
백엔드 : Spring Boot

데이터베이스 : Redis, MySQL

버전 및 관리 이슈 : Git , GitHub

기한 : 24.04 ~ 24.05

업무분장



김명준 : 도메인 및 테이블 설계, 서버 Rest API 개발, 사진 관련 로직 개발, 갤러리, 사진 페이지 기능 개발, 네트워크 연결 관리

김남규 : 이벤트 관련 로직 개발, 이벤트 페이지 친구 추가 기능 개발, 일정 관리

이동현 : 회원 관련 로직 개발, 친구 페이지 기능 개발, 회원가입 페이지 중복 검사 기능 개발

전경섭 : 메인, 이벤트, 회원 정보 수정 페이지 기능 동작

조서윤 : 전체적인 UI 디자인 및 로그인, 회원가입 제외 모든 레이아웃 작성, PPT 제작

윤형식 : 로그인, 회원가입 페이지 레이아웃 및 기능 개발, 문서 작업

로딩 페이지


-앱 실행 후 첫 페이지

-Gif 배경화면 추가

-로딩 중 나타나는 bgm 추가

-로그인 한 지 1주일 이내 → 메인 페이지,

1주일 이상 & 로그인 전적 없다면 → 로그인 페이지



로그인 페이지



- 이메일과 비밀번호로 로그인
- Login 버튼 → 메인 페이지 이동
- Join 버튼 → 회원가입 페이지 이동

안녕하세요 :)
Recorder 입니다.

회원 서비스 이용을 위해 로그인 해주세요.

이메일
email@domain.com

비밀번호
password

 Login |  Join



The image shows a mobile app registration screen for 'Recorder'. At the top left is a back arrow icon. The title 'Recorder' is centered at the top. Below it is a subtitle '서비스 이용을 위해 회원가입 해주세요'. The form consists of four input fields: '닉네임' (Nickname) with a 'Check' button, '이메일' (Email) with a 'Check' button, '비밀번호' (Password) with a placeholder '문자, 숫자, 특수문자 포함 8~20자', and '비밀번호 확인' (Confirm Password). A large 'Check' button is at the bottom center.

Recorder

서비스 이용을 위해 회원가입 해주세요

닉네임

특수문자 제외 8자 이하

이메일

ex) abc123@naver.com

비밀번호

문자, 숫자, 특수문자 포함 8~20자

비밀번호 확인

회원가입 페이지

- 닉네임, 이메일, 비밀번호 입력하여 회원가입
- 저장 버튼 → 회원가입 완료 후 로그인 페이지로 이동
- 닉네임, 이메일 체크 버튼 → 닉네임과 이메일 중복 검사
- 뒤로가기 버튼 → 메인 페이지로 이동

메인 페이지

-이벤트를 날짜 or 이름으로 검색 가능

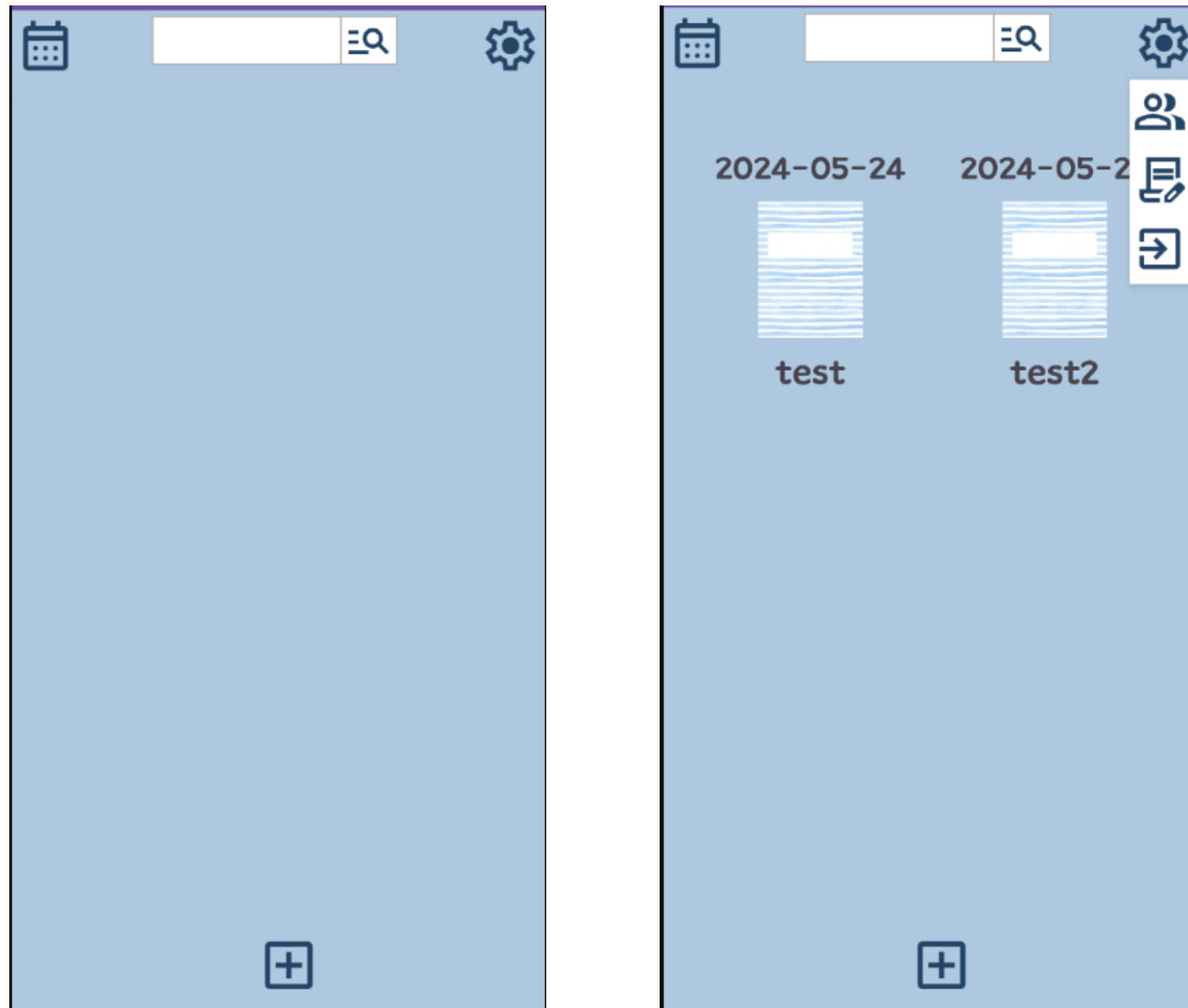
-설정 버튼 → 친구 페이지, 정보 수정 페이지 이동 및 로그아웃 가능

-추가 버튼 → 이벤트 생성 페이지 이동

-이벤트 날짜 순으로 정렬

-이벤트 → 이벤트 페이지 이동

-캘린더 버튼 → 날짜로 이벤트 검색 가능



이벤트 생성 페이지

-이벤트 이름 & 날짜 & 제목 이벤트 생성

-날짜 중복 불가능

-뒤로가기 버튼 → 메인 페이지 이동

-저장 버튼 → 이벤트 정보 저장하고 메인 페이지 이동

←

제목
TITLE

날짜
2000-00-00

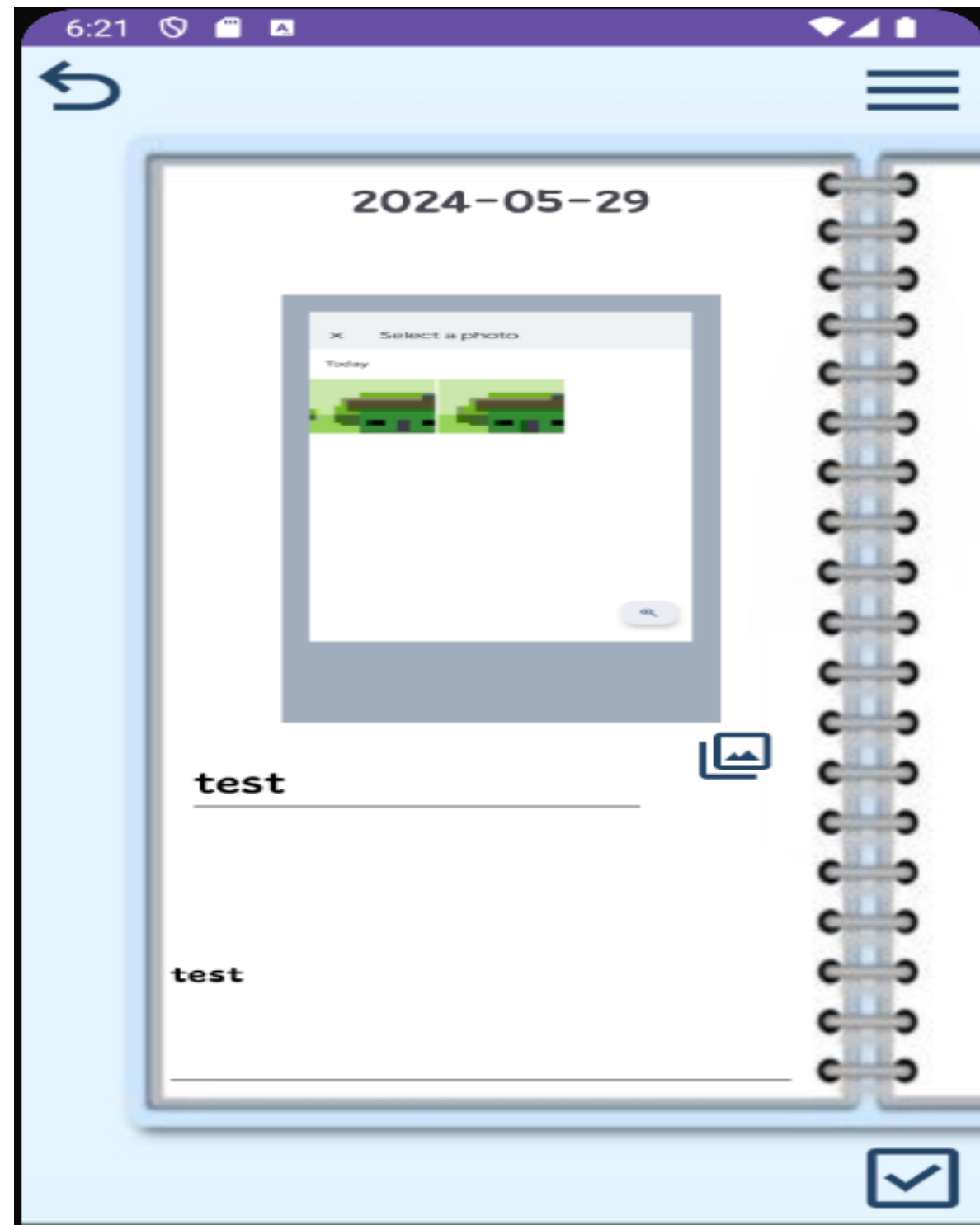
내용
내용을 입력하세요.

✓

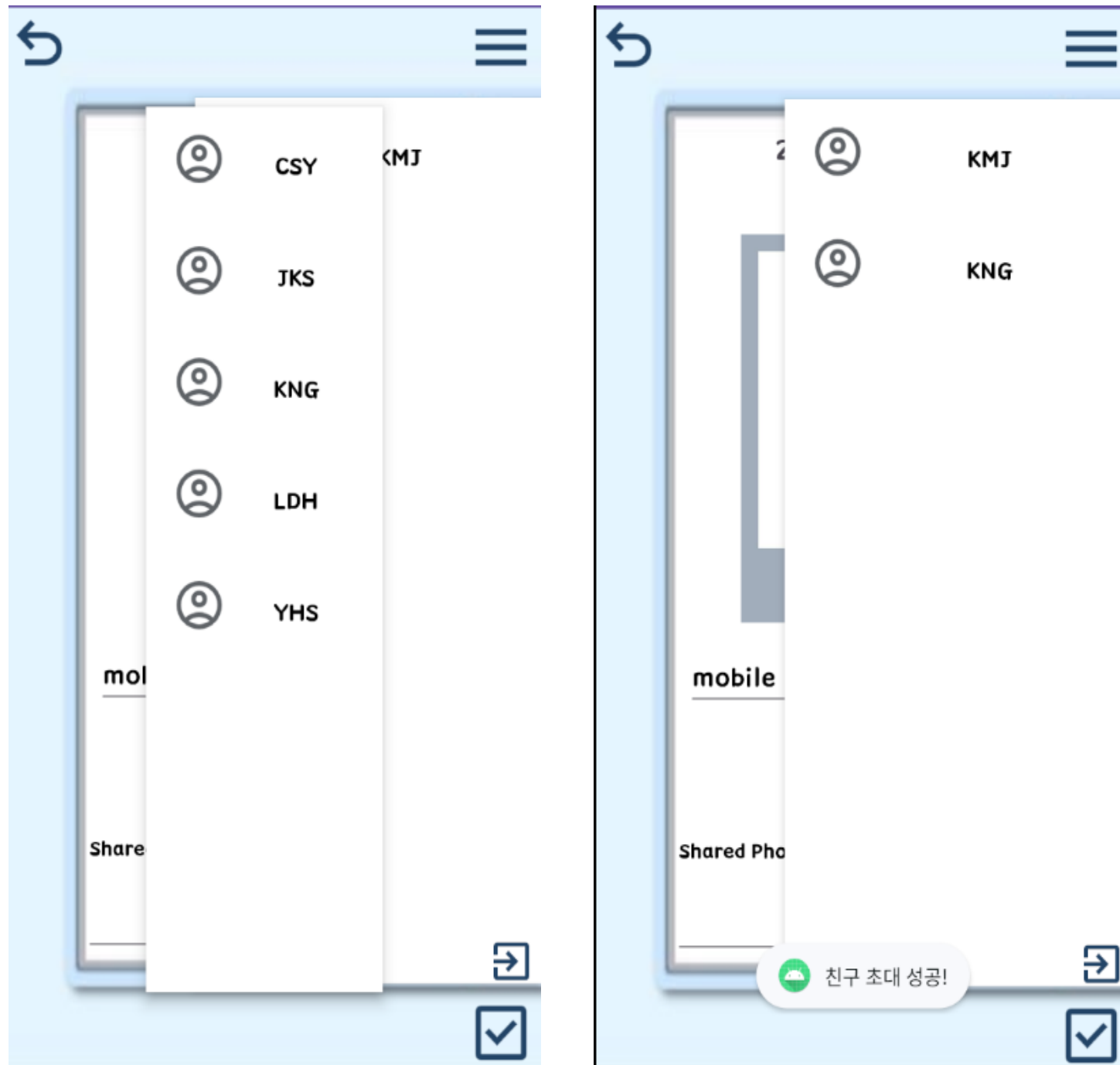
CHAPTER 07

이벤트 페이지

- 이벤트에 사진을 추가하고 내용 수정
- 이벤트 제목 & 내용 변경 가능
- 날짜 변경 불가능
- 뒤로가기 버튼 → 메인 페이지 이동
- 메뉴 버튼 → 이벤트에 초대된 친구 목록 리스트
- 저장 버튼 → 이벤트 사진 & 수정 내용 저장



이벤트 페이지

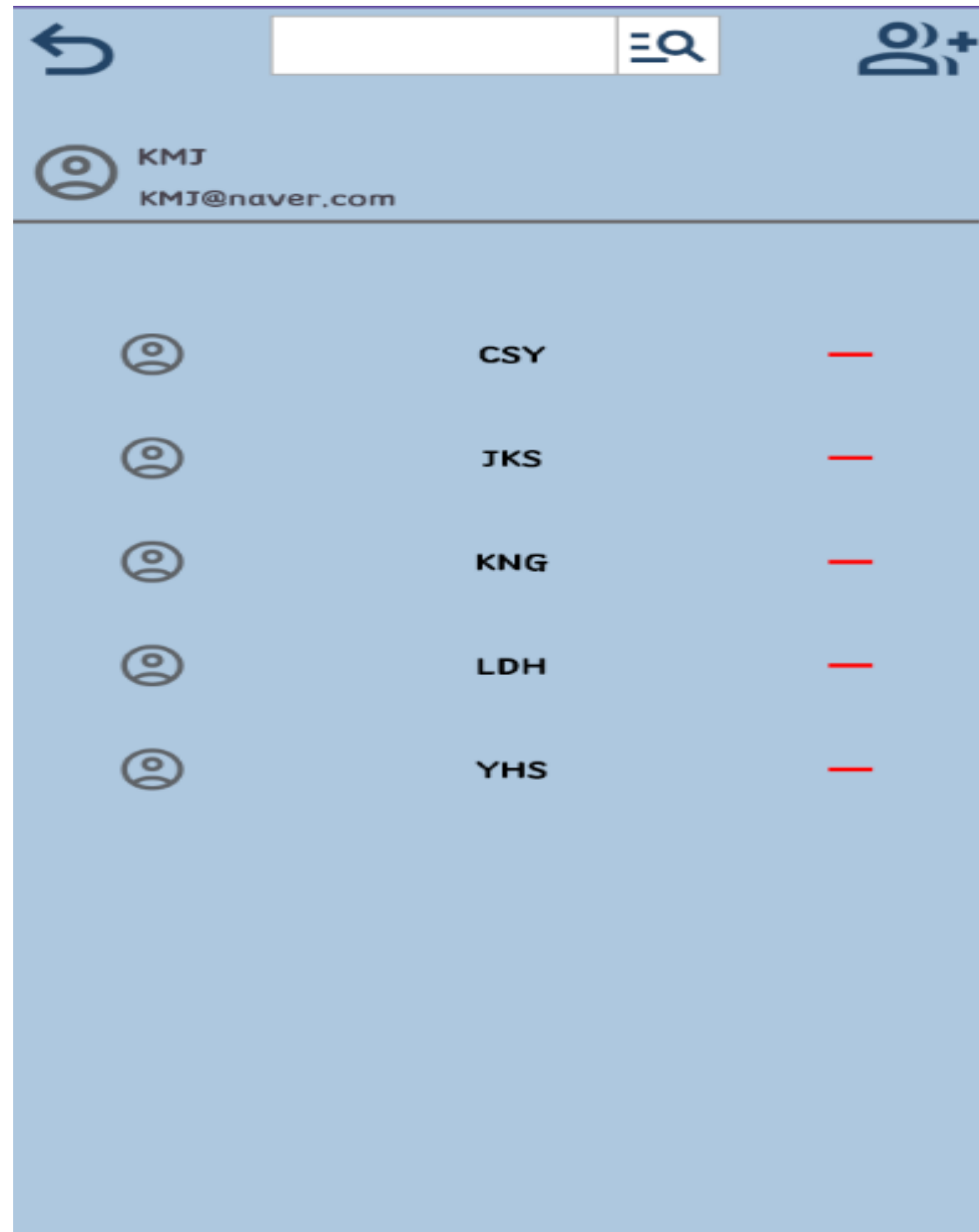


-친구 추가 버튼 → 친구 목록 나열

-친구 선택 → 현재 이벤트에 초대된 친구 목록 나열

-나가기 버튼 → 친구 목록 창을 닫음

친구 페이지



- 친구 추가 & 친구 검색 & 친구 삭제
- 뒤로가기 버튼 → 메인 페이지 이동
- 친구 닉네임 검색 가능
- 친구 추가 버튼 → 닉네임 검색 후 친구 추가
- 삭제 버튼 → 친구 목록에서 삭제

정보 수정 페이지

- 회원 정보 수정
- 닉네임 체크 버튼 → 닉네임 중복 확인
- 비밀번호 중복 확인
- 저장 버튼 → 수정 된 정보 저장 후 로그인 페이지 이동
- 뒤로가기 버튼 → 메인 페이지 이동

6:20

Recorder

서비스 이용을 위해 정보 수정 해주세요

aa@naver.com

닉네임

특수문자 제외 8자 이하

Check

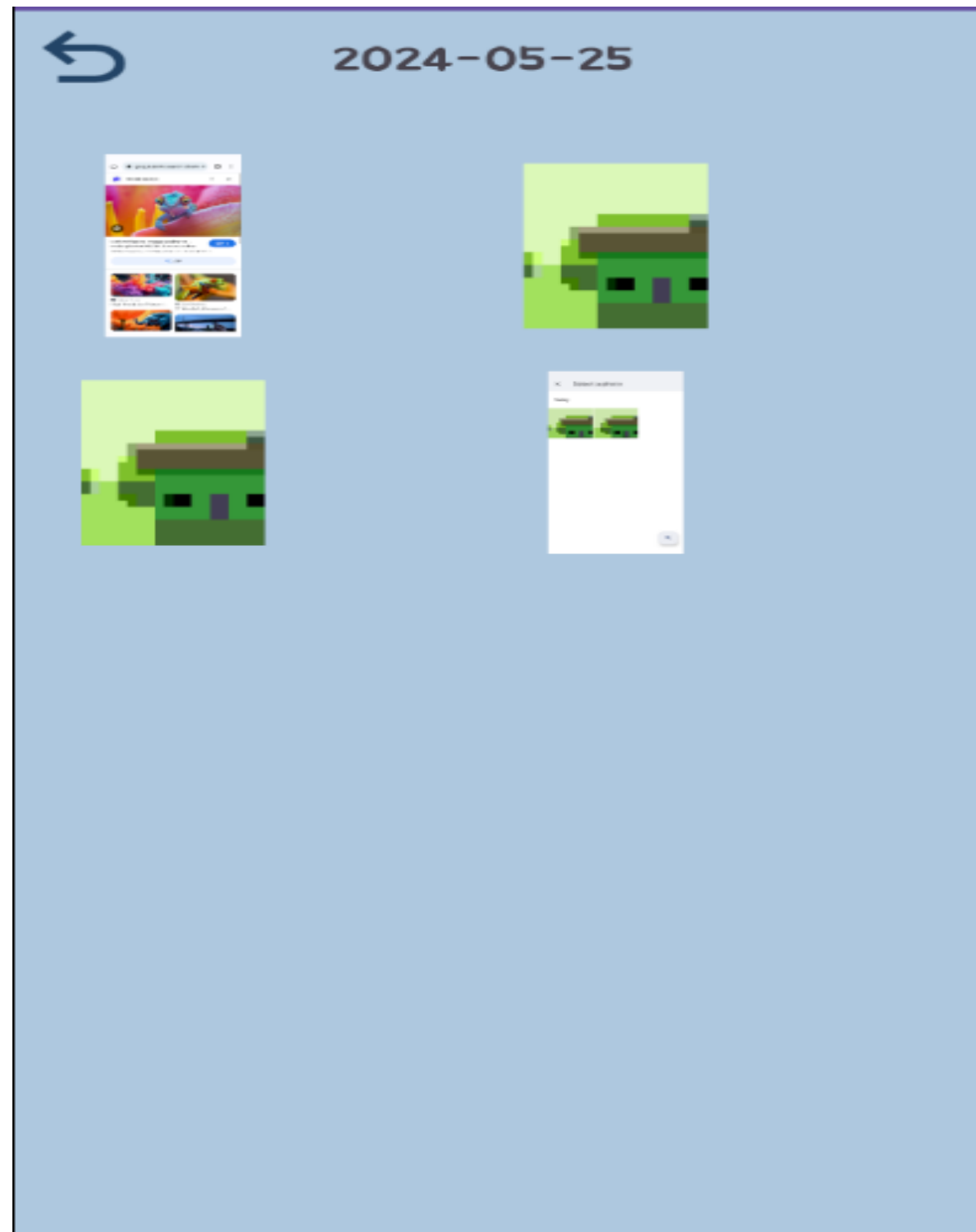
비밀번호

문자, 숫자, 특수문자 포함 8~20자

비밀번호 확인

저장

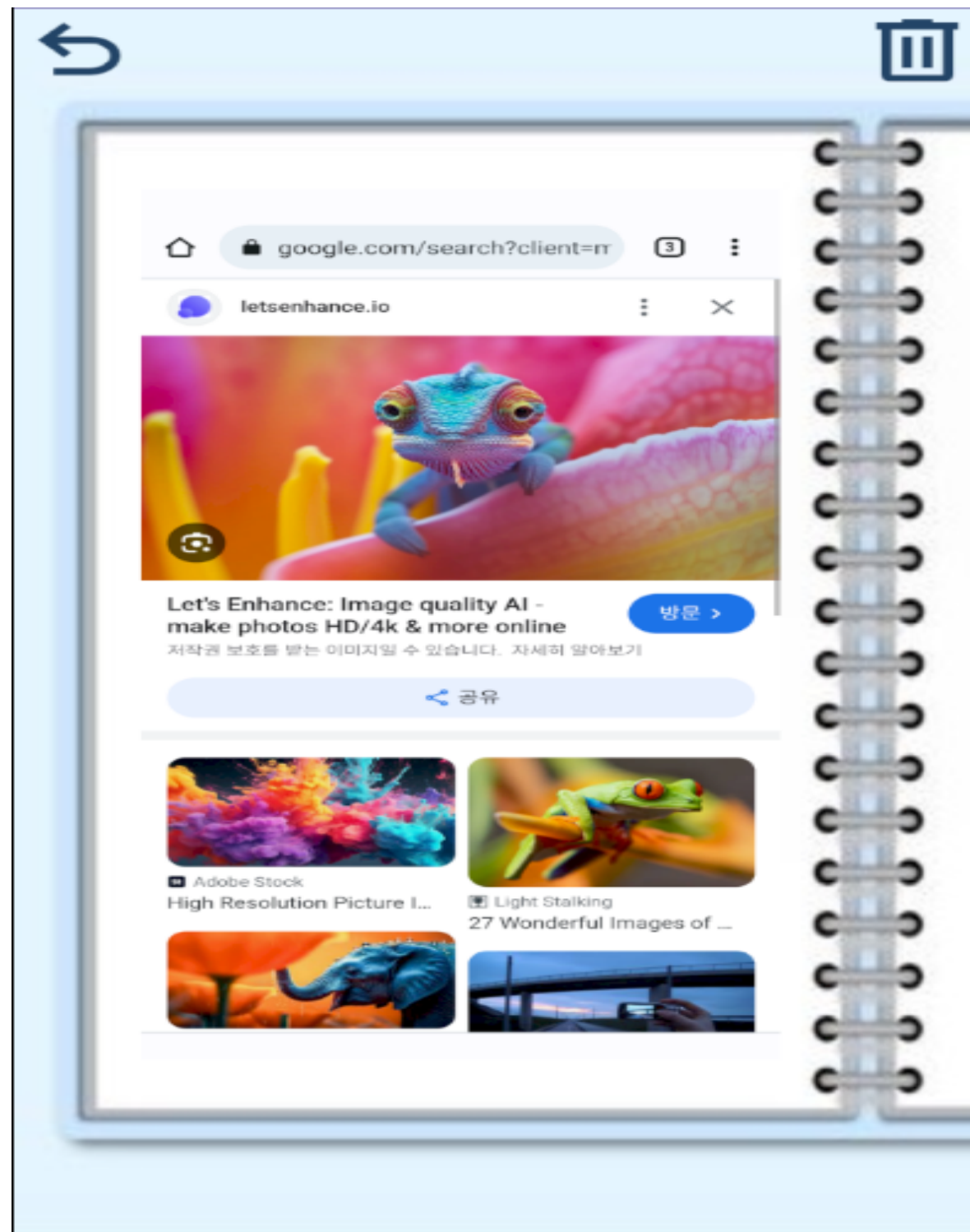
갤러리 페이지



- 이벤트에 있는 사진들을 갤러리 형태로
- 사진 클릭 → 사진 페이지로 이동
- 뒤로가기 버튼 → 이벤트 페이지로 이동

사진 페이지

- 이벤트에 있는 사진을 하나씩 확인
- 삭제 버튼 → 현재 보고 있는 사진 삭제
- 뒤로가기 버튼 → 갤러리 페이지 이동





Thank You