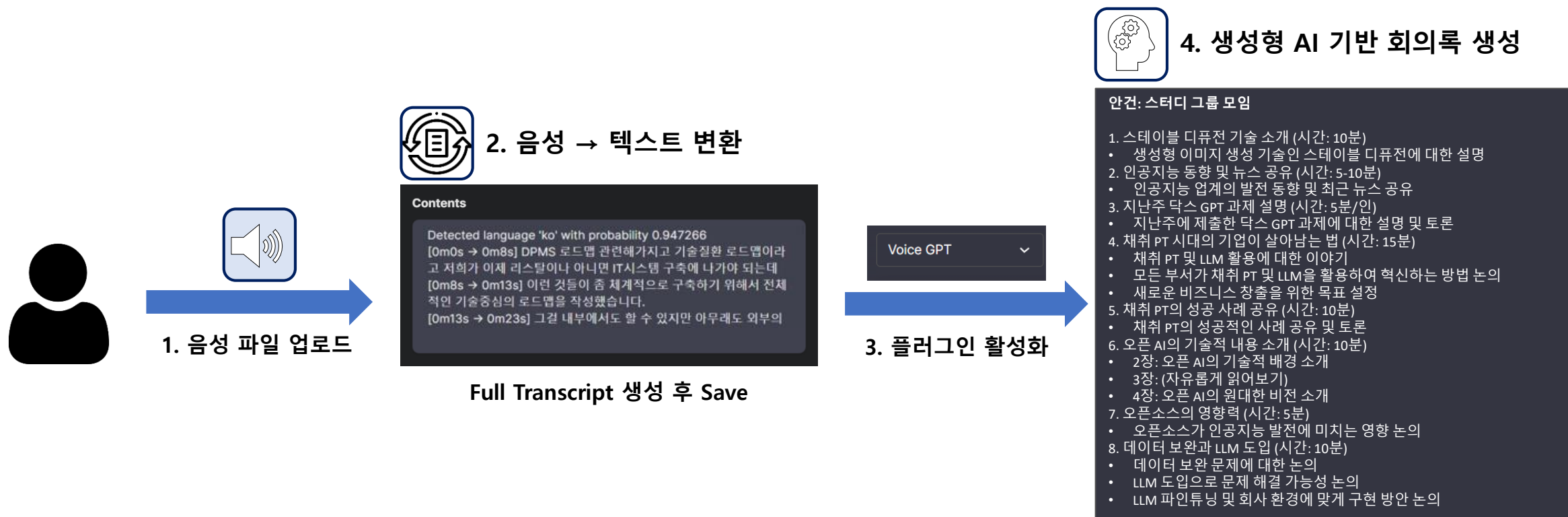


Voice GPT 플러그인 기능



□ Voice GPT 시스템 사용 프로세스

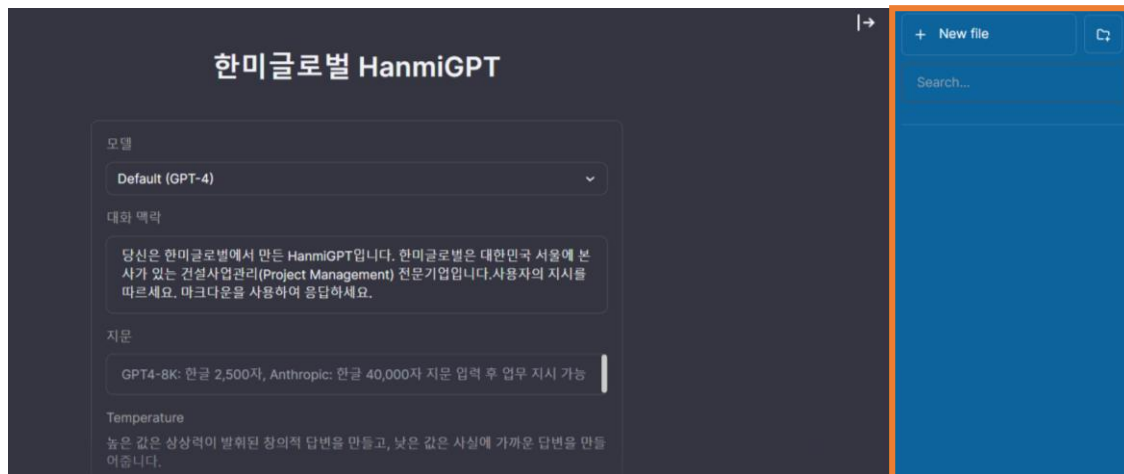

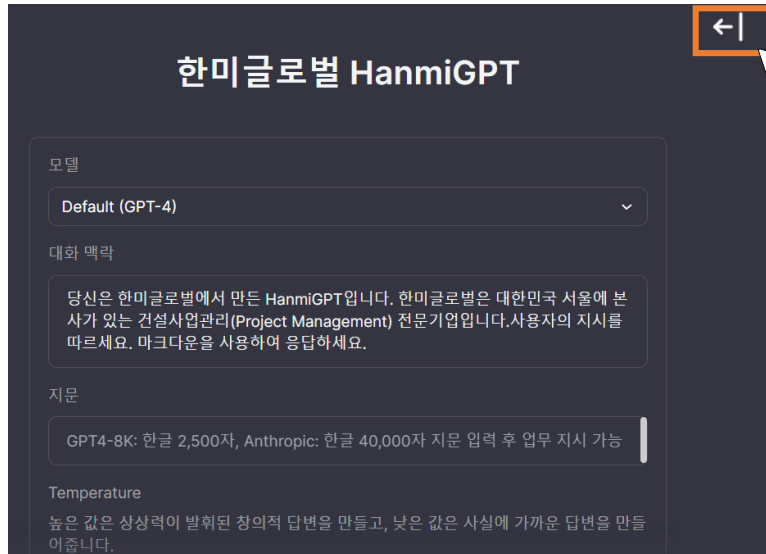


Voice GPT 사용 방법 - 1) 음성 파일 업로드

VoiceGPT

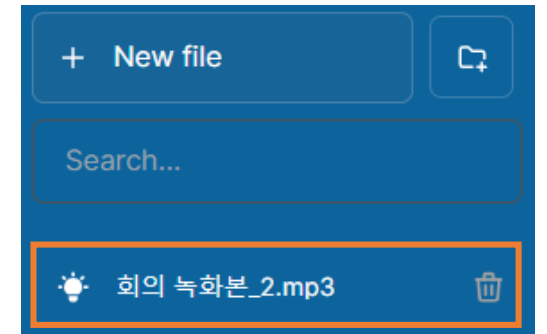
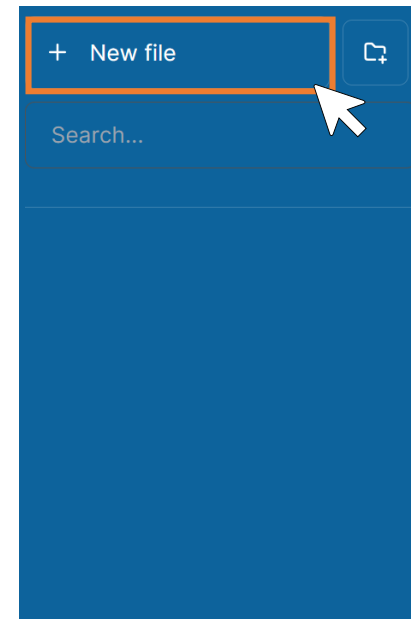
1

파일 업로드 기능 활성화



2

음성 파일 업로드



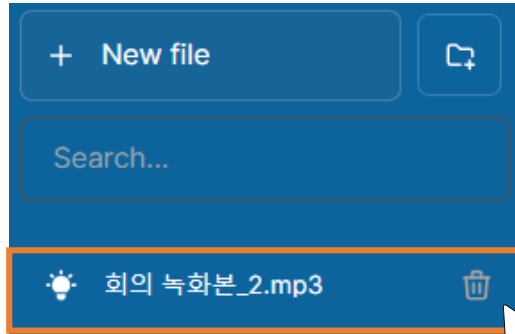
※ mp3, m4a, mp4 (영상) 등 지원

Voice GPT 사용 방법 - 2) 음성 → 텍스트 변환

VoiceGPT

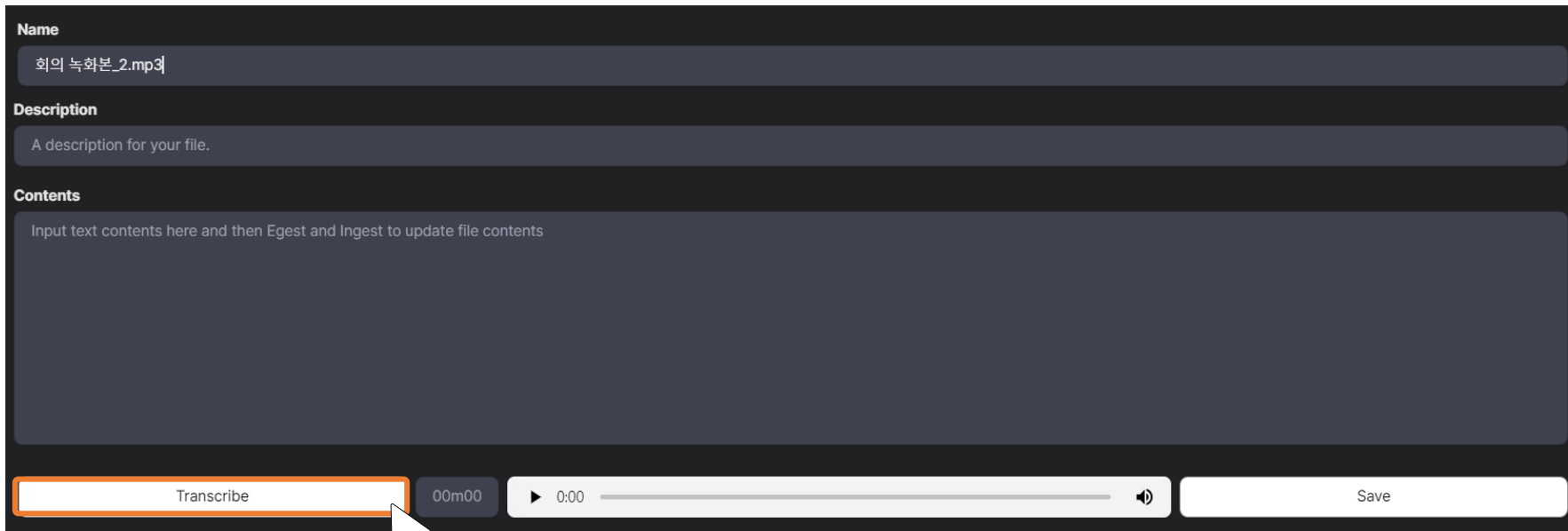
1

음성 파일 선택



2

Transcript 버튼 클릭



Voice GPT 사용 방법 - 2) 음성 → 텍스트 변환

VoiceGPT

3

실시간 음성 기록 생성 (텍스트 변환) 결과 확인 및 저장

Name

회의 녹화본_2.mp3

Description

A description for your file.

Contents

[11m41s → 11m45s] 기업의 인프라하고 통합할 수 있는 API와

[11m45s → 11m51s] 그 다음에 실제로 프롭프트 엔지니어링을 했을 때 굉장히 기능이 좋은

[11m51s → 11m56s] 그런 코드 인터프리터 같은 것들이 다른 LLM은 없어요.

[11m56s → 12m1s] 그래서 이 오픈 소스나 클로즈 소스나 이걸 선택할 때는

[12m1s → 12m4s] 상당히 많은 부분을 고려를 해야 된다.

[12m4s → 12m9s] 또 여러분들이 앞으로 TF 팀이 마치면

[12m9s → 12m11s] 이런 것들을 직접적으로 고려를 할 텐데

[12m11s → 12m15s] 그럴 때도 이런 부분들을 참고를 해주시면 좋겠다라는 뜻에서

[12m15s → 12m22s] 오늘 간단하게 오픈 소스나 클로즈 소스나에 대한 디벨을 소개를 했습니다.

[12m22s → 12m23s] 여기까지입니다.

[12m23s → 12m25s] 네 감사합니다.

Transcribe

00m00

▶ 0:00 / 1:29:42

🔊 ⋮

Save

※ 음성 기록 (Transcript) 생성 완료 시 결과 자동 저장

※ 현재 80분 음성 파일 기준으로 10분 이내로 변환 진행 완료

[참고]

Transcribe

00m00

▶ 0:00 / 1:29:42

🔊 ⋮

Save

※ *원하는 시간대 입력 혹은 드래그를 하여 음성 파일 내 원하는 시간대를 재생

Voice GPT 사용 방법 – 3) VoiceGPT 플러그인 활성화

VoiceGPT

1

HanmiGPT 플러그인 활성화

한미글로벌 HanmiGPT

모델
Default (GPT-4)

대화 맥락
당신은 한미글로벌에서 만든 HanmiGPT입니다. 한미글로벌은 대한민국 서울에 본사가 있는 건설사업관리(Project Management) 전문기업입니다.사용자의 지시를 따르세요. 마크다운을 사용하여 응답하세요.

지문
GPT4-8K: 한글 2,500자, Anthropic: 한글 40,000자 지문 입력 후 업무 지시 가능

Temperature
높은 값은 상상력이 발휘된 창의적 답변을 만들고, 낮은 값은 사실에 가까운 답변을 만들어줍니다.
1.0
Precise Neutral Creative

질문을 입력하고 엔터를 눌러 주세요. 줄바꾸기는 Shift-Enter, 좌측 번개를 클릭해 플러그인 선택 가능.

한미글로벌. Hanmi GPT는 오픈AI의 ChatGPT API를 사용하여 ChatGPT와 동일 수준의 답변을 제공합니다.

2

VoiceGPT 기능 활성화

한미글로벌 HanmiGPT

모델
Default (GPT-4)

대화 맥락
당신은 한미글로벌에서 만든 HanmiGPT입니다. 한미글로벌은 대한민국 서울에 본사가 있는 건설사업관리(Project Management) 전문기업입니다.사용자의 지시를 따르세요. 마크다운을 사용하여 응답하세요.

지문
GPT4-8K: 한글 2,500자, Anthropic: 한글 40,000자 지문 입력 후 업무 지시 가능

Temperature
높은 값은 상상력이 발휘된 창의적 답변을 만들고, 낮은 값은 사실에 가까운 답변을 만들어줍니다.
1.0
Precise Neutral Creative

ChatGPT Select

질문을 입력하고 엔터를 눌러 주세요. 줄바꾸기는 Shift-Enter, 좌측 번개를 클릭해 플러그인 선택 가능.

한미글로벌. Hanmi GPT는 오픈AI의 ChatGPT API를 사용하여 ChatGPT와 동일 수준의 답변을 제공합니다.



Voice GPT Select

Voice GPT 사용 방법 - 4) 생성형 AI 기반 회의록 생성

VoiceGPT

1

변환 완료된 음성 파일 선택

질문을 입력하고 엔터를 눌러 주세요. 줄바꾸기는 Shift-Enter. 좌측 번개를 클릭해 플러그인 선택 가능.

Voice GPT Select



Voice GPT Select

Select

회의 녹화본_2.mp3

질문을 입력하고 엔터를 눌러 주세요. 줄바꾸기는 Shift-Enter. 좌측 번개를 클릭해 플러그인 선택 가능.

2

회의록 작성 지시사항 작성

Voice GPT 회의 녹화본_2.mp3

내용을 요약 정리해줘

3

음성 기록 기반 회의록 생성

내용을 요약 정리해줘

대화 내용을 요약하면 다음과 같습니다.

HanmiGlobal의 GPT 학습 그룹은 브레인스토밍 일정을 진행했습니다.

각자 브레인스토밍에서 도출한 아이디어 발표 날짜를 정했습니다.

이 매니저는 공정표 자동 작성, 오류 검토, 공기 단축 방안 검토 등의 아이디어를 제안했습니다.

김 프로는 공문 자동 작성, 문서 자동 분류 등의 아이디어를 제안했습니다.

박 매니저는 안전공정 자동 검토, 공정자동화, 회의록 자동작성 등의 아이디어를 제안했습니다.

강의에서는 오픈소스 vs 클로즈소스, 파인튜닝 등에 대해 논의했습니다.

제안된 아이디어에 대한 피드백과 과제 수행 방향에 대해 논의했습니다.

다음 주에 추가 브레인스토밍을 진행하기로 했습니다.

