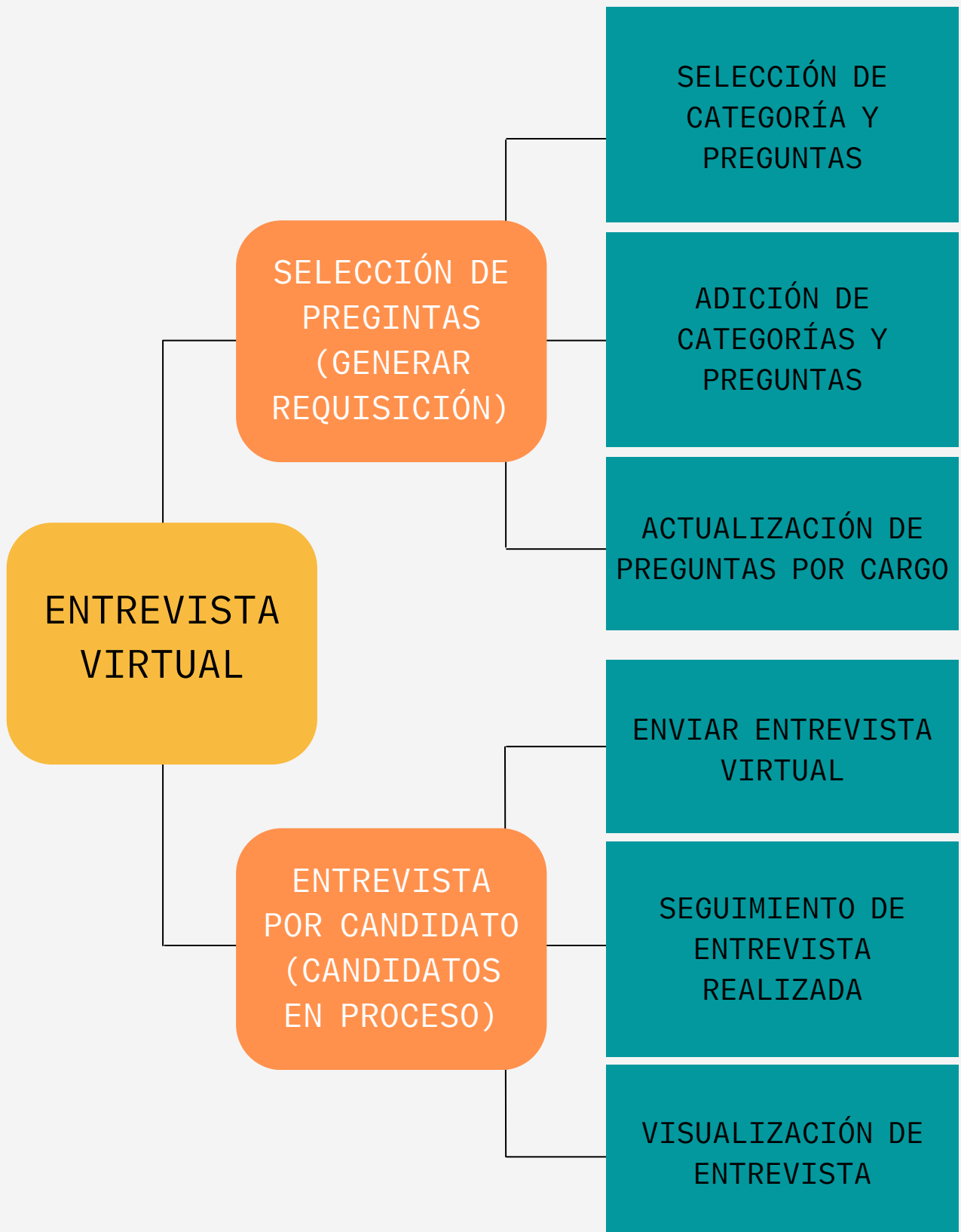



# PROCESOS DE ENTREVISTA VIRTUAL





# ENTREVISTA VIRTUAL

Si el cargo ya tenía guardada la información de categoría y preguntas se autocompletará. Si la información está bien para ti, guarda así, de lo contrario continúa con los siguientes pasos.

1

## Requisición

El primer paso es seleccionar el **check** de **entrevista virtual** en la requisición.

2

## Categoría

Al seleccionar la opción se desplegarán otros campos, lo primero que se debe hacer es seleccionar la **categoría** de las preguntas a realizar.

3

## Implementación

**Ojo**, selecciona primero todas las categorías que consideres necesarias antes de seleccionar las preguntas. De lo contrario se reiniciará la selección.

4

## Preguntas

Al seleccionar la categoría aparecerán las preguntas que ya tiene por defecto. Puedes eliminar las que consideres que no deban ir. Recuerda que debes dejar **máximo 7 preguntas**





# AGREGAR PAQUETE DE PREGUNTAS

Si las preguntas que deseas realizar no se encuentra ninguna de las categorías, puedes agregar paquetes de preguntas

1

## Agregar paquete de preguntas

Ve al campo con el nombre: Agregar paquete de preguntas y selecciona **Agregar**.

2

## Categoría

En el campo **Categoría de preguntas** ingresa el nombre del nuevo paquete que deseas adicionar seleccionando la opción **Agregar**

3


## Preguntas

Selecciona las preguntas que encuentres útiles o agrega las que necesites.

4

## Implementación

Selecciona el botón enviar o submit y en categoría selecciona la que acabas de adicionar.



# GUARDAR CAMBIOS



## GUARDADO AUTOMÁTICO

Cada vez que guardes una configuración de entrevista, ésta quedará almacenada para el cargo que estés utilizando siempre y cuando no tenga un paquete de preguntas previamente almacenado.

---

## GUARDADO MANUAL

---

Si deseas cambiar una configuración previamente guardada en el cargo, sólo debes dar click al check

**Actualizar categorías para el cargo** y se almacenará la información que seleccionaste en categorías y preguntas.



# Seguimiento

## Candidatos en proceso

Podrás llevar el seguimiento del candidato desde el formulario: **Candidatos en proceso**

### Entrevista virtual

---

Para enviar la entrevista virtual, deberás ingresar al formulario mencionado y buscar en las columnas el botón entrevista virtual.

Al hacer click en el botón, este enviará un correo al candidato con el enlace para realizar su entrevista y la información necesaria para su preparación.

Ten en cuenta que si desde la requisición no está habilitada la entrevista. No podrás utilizar esta opción.

## Valición

---

DESDE LA MISMA VISTA PODRÁS VISUALIZAR SI EL CANDIDATO YA HA REALIZADO LA ENTREVISTA VIRTUAL.

## Visualización de entrevista

---

### Ver entrevista

Para visualizar la entrevista deberás buscar en candidatos en proceso, una columna con el botón "**ver entrevista**".

Éste se verá habilitado, únicamente cuando el candidato haya finalizado la entrevista virtual, y ésta se haya almacenado en el sistema.

## Finalmente

---

PODRÁS REALIZAR TU ANÁLISIS DE LA ENTREVISTA, Y CONTINUAR EL PROCESO COMO LO REALIZAS CON NORMALIDAD :)