

TABLEAU PLUBLIC

在校作品-主流行動支付平台分析-洪崇文

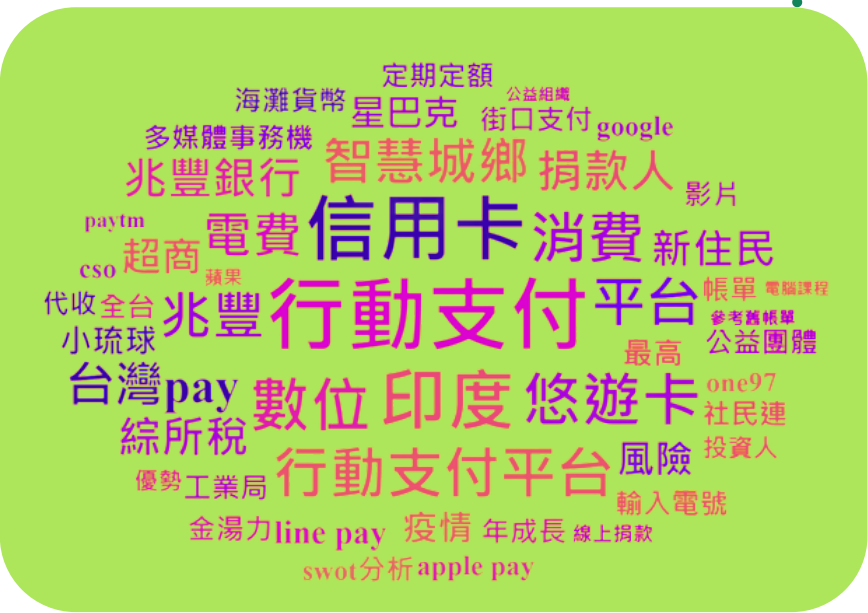
動機與目的

透過調查常見的行動支付平台哪種行動支付平台最受台灣人歡迎，以及各個支付平台用戶性別、年齡層分佈調查，消費者如何選擇適合自己行動支付平台進一步知道現在主要大學生目前所使用平台喜好、消費習慣等指標



利用視覺化圖表進一步展示近年台灣消費者如何選擇適合自己行動支付平台也能了解現在主要大學生目前所使用平台喜好、消費習慣等指標。

行動支付文字雲

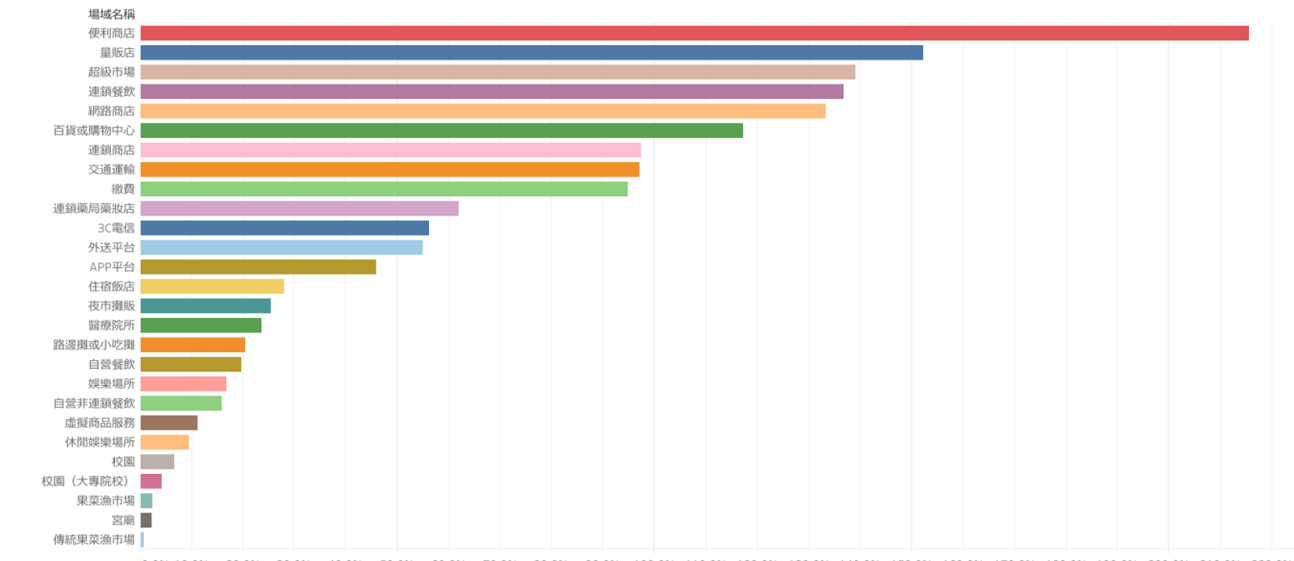
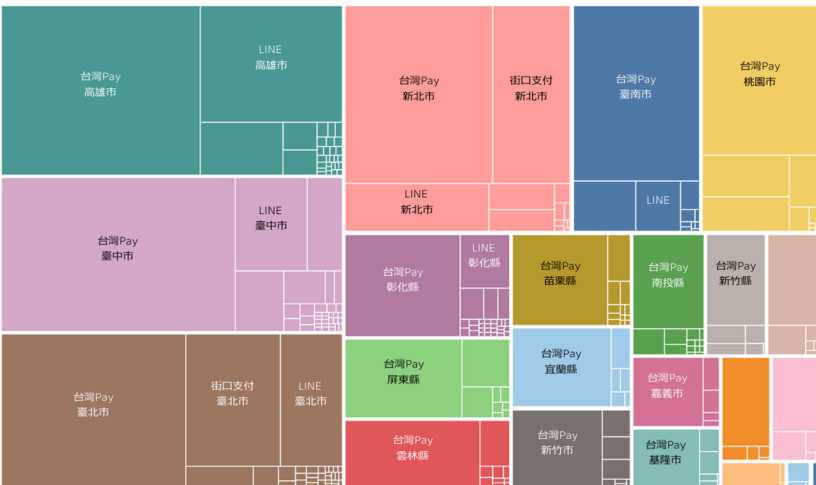


66%

台灣 Pay 之所以受台灣人喜愛原因：

- 1.使用便利性高
- 2.安全性高
- 3.政府政策支持
- 4.廣告宣傳效果好
- 5.持續創新發展

台灣各縣市小規模營業行動支付種類：



支付平台個別使用率

找出全台灣的消費者的電子支付的偏好傾向



全台行動支付普及率

調查全台企業電子支付普及率及常用第三支付軟體



行動支付滲透率

大學生、消費者普遍認為好用的電子支付種類



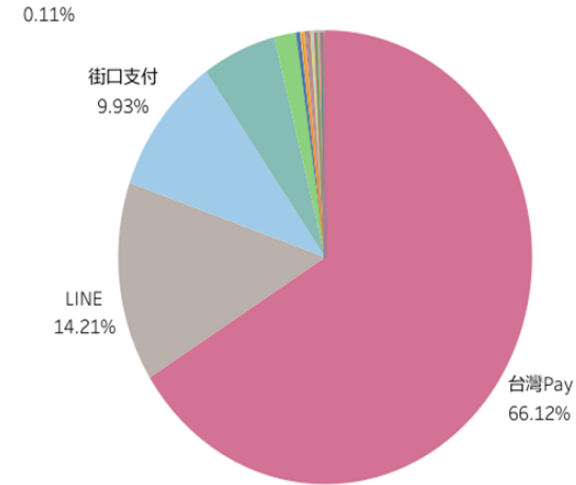
用戶年齡層跟性別比

分析各個支付平台用戶性別、年齡層分佈之間相關性

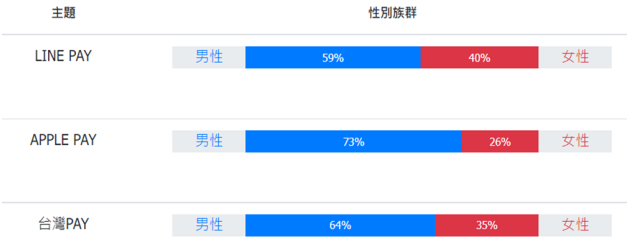
預期結果

透過數據分析比較所有電子支付的種類，來找出最適合台灣人使用的支付平台，呈現其功能性、便利性、服務模式與客群的連帶關係。

整合性支付工具-支援多種類行動支付(如：淘錢包…等)



熱門行動支付平台性別比：



台灣國內各場域行動支付滲透率：

