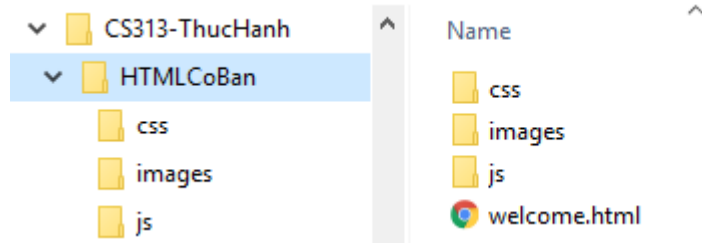


BÀI TẬP THỰC HÀNH THIẾT KẾ WEB

BÀI TẬP 01

Yêu cầu chung

- Tạo cây thư mục có cấu trúc như hình dưới, lưu giữ các tập tin HTML vào thư mục **CS313-ThucHanh**



- Nội dung văn bản sử dụng bảng mã Unicode
- Mỗi thư mục sẽ lưu 1 loại tập tin. Lưu giữ bài tập để sử dụng về sau.
- Các bài tập sẽ lưu trong thư mục **TTTHCoBan** và nằm bên ngoài 3 thư mục **css**, **js**, **images** và lưu với tên theo từng bài tập, ví dụ: **index.htm**, **welcome.htm**, ...

BÀI TẬP 02 (Lưu tập tin tên Cohaimo.html)

Sử dụng ngôn ngữ HTML soạn thảo trang Web có nội dung và định dạng theo mẫu

CÔ GÁI HÁI MƠ

Thơ thần đường chiều một khách thơ
Say nhìn xa rộng núi xanh lơ
Khí trời lặng lẽ và trong trẻo
Thấp thoáng rừng mơ cô hái mơ

Hỡi cô con gái hái mơ già
Cô chưa về ư? Đường thì xa
Mà cái thoi ngày như sắp tắt
Hay cô ở lại về cùng ta?

Nhà ta ở dưới gốc cây dương
Cách động Hương Sơn nửa dặm đường
Có suối nước trong tuôn róc rách
Có hoa bên suối ngát đưa hương

Cô hái mơ ơi!
Chả giả lời nhau lấy một lời
Cứ lặng rồi đi, rồi khuất bóng
Rừng mơ hiu hắt lá mơ rơi...

Tác giả: Nguyễn Bình

BÀI TẬP 03 (Lưu tập tin tên: ChisoTrenduoi.htm)

Yêu cầu: Dòng 1 cỡ chữ 15px in đậm và toàn bộ box dưới được căn chính giữa cửa sổ trình duyệt

Văn bản có chỉ số trên/dưới

AX^2+BX+C

$H_2O+CaCO_3$

Hướng dẫn:

Tạo chỉ số Trên/Dưới

- **^{Văn bản}** : ➔ Tạo chỉ số trên cho văn bản.
- **_{Văn bản}** : ➔ Tạo chỉ số dưới cho văn bản.

BÀI TẬP 03:

Foo B. Baz | Resume

Relevant Coursework

1. Web Design
 - 5 weeks of Photoshop, Illustrator, design principles
 - 5 weeks of design principles
2. Web Programming
 - Two 10-week courses on Object-Oriented Programming in Java

Relevant Traits

- a. **Awesome Artist:** I can draw really cool webpages with cute animals
 - b. **Believer in Binary:** I write all my code in 0's and 1's
 - c. **Confident Computerist:** I know how to turn on a computer
 - d. **Dynamic Developer:** I use all the latest dynamic programming techniques in my HTML pages
-

Contact

E-mail: foo@baz.com

BÀI TẬP 4: (Lưu tập tin tên: DanhBaWeb.html)

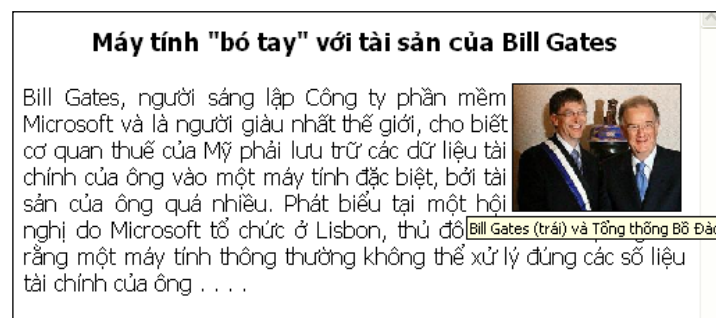
**Yêu cầu: **

- Tạo Web như mẫu dưới, cho liên kết đến các website tương ứng



- Mở cửa sổ hộp thư cho phép soạn gửi thư đến: **hpt7777@gmail.com**

BÀI TẬP 5: (Lưu tập tin tên: BilGate.html)



Bài 11: Dùng HTML trang có output sau

Name	Maths	Science	English	Physics	General Knowledge
David	85	87	88	92	88
Richard	91	81	78	71	74
John	81	86	88	84	92
Tony	84	86	87	82	81
Scott	71	79	82	88	89

Bài 6: Dùng HTML trang có output sau

STUDENTS MARK SHEET					
Name	Maths	Science	English	Physics	General Knowledge
David	85	87	88	92	88
Richard	91	81	78	71	74
John	81	86	88	84	92
Tony	84	86	87	82	81
Scott	71	79	82	88	89

Bài 13: Dùng HTML trang có output sau

STUDENTS MARK SHEET					
Name	Maths	Science	English	Physics	General Knowledge
David	85	87	88	92	88
Richard	91	81	78	71	74
John	81	86	88	84	92
Tony	84	86	87	82	81
Scott	71	79	82	88	89

Bài 7: Dùng HTML trang có output sau

Yêu cầu: Thiết kế & Trình bày theo mẫu:

- Màu nền dòng tiêu đề và dòng cuối, màu chữ tùy ý
- Độ rộng Table=100%, Khoảng cách giữa các ô =0 , độ dày đường viền 1, màu viền tùy ý
- Canh lề và trộn ô đúng theo mẫu,

DANH SÁCH SINH VIÊN						
STT	MÃ SV	HỌ TÊN	LỚP	ĐIỂM TB		
				CC	Kiểm tra	Thi
1	572345	Lê Thị Hoài	K58QTLL	7	5	6
2	583435	Phạm Văn Nam	K58QLTT	9	5	8
3	5745674	Phùng Đình Phong	K57THO	8	8	7
4	563455	Lê Thị Linh	K57THO	5	3	5
5	5657676	Nguyễn Thanh Toàn	K57QLTT	5	3	4

BÀI TẬP 8: (Lưu tập tin tên: Dangnhap.html)
 Tạo form có giao diện như sau”

ĐĂNG NHẬP DIỄN ĐÀN

Tên đăng nhập:

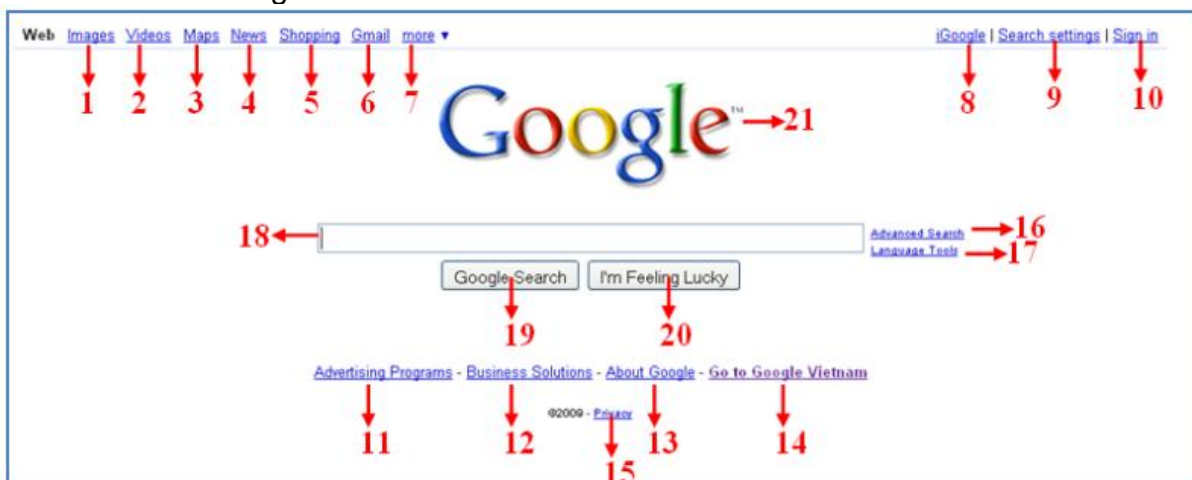
Mật khẩu:

BÀI TẬP 9: (Lưu tập tin tên: google.html)

Thiết kế trang tìm kiếm liên kết với trang Web Google (<http://www.google.com.vn>) theo mẫu

Trong đó:

- 1-17 đều là các link mở ra trang Google.html, là trang đang thiết kế
- 18 là textbox
- 19, 20 là các button
- 21 là hình logo



BÀI TẬP 10: (Lưu tập tin tên: Gopy.html)

Thiết kế trang sử dụng form tạo các đối tượng bên trong theo mẫu thực hiện liên kết gửi nội dung đến địa chỉ mail của bạn hoặc hpt7777@gmail.com

ĐÓNG GÓP Ý KIẾN	
Họ và tên:	<input type="text" value="Lương Trần Hy Hiến"/>
Nội dung góp ý	<div>Ban quản trị nên thường xuyên cập nhật thông tin</div>
<input type="button" value="Gửi đi"/> <input type="button" value="Nhập lại"/>	

BÀI TẬP 11: (Lưu tập tin tên: Thamdoykien.html)

Thiết kế trang sử dụng form tạo các đối tượng bên trong theo mẫu. Nên kết hợp Table để trình bày

PHIẾU THĂM DÒ Ý KIẾN	
Tên đăng nhập:	<input type="text"/> Giới tính: <input checked="" type="radio"/> Nam <input type="radio"/> Nữ
Những mục bạn thường quan tâm trên Internet	
<input type="checkbox"/> Tin tức <input type="checkbox"/> Giải trí <input type="checkbox"/> Góc học tập <input type="checkbox"/> Các mục khác	
<input type="button" value="Gửi đi"/> <input type="button" value="Phục Hồi"/>	

BÀI TẬP 12: (Lưu tập tin tên: LKWebsite.html)

Thiết kế trang sử dụng form tạo ComboBox chứa các mục liên kết đến các Website tương ứng khi người dùng chọn 1 mục

www.laodong.com.vn

www.vnexpress.net

www.tuoitre.com.vn

Liên kết website
<div> <div>----- Tin tức -----</div> <div>----- Tin tức -----</div> <div>Báo lao động</div> <div>Tin nhanh Việt Nam</div> <div>Báo Tuổi Trẻ</div> </div>

Bài 13: Hãy sử dụng HTML, CSS để tạo trang web có mẫu sau

WEB CƠ BẢN .VN

Hướng dẫn học lập trình web từ cơ bản đến nâng cao

Layout là gì?

Layout có thể tạm hiểu là cách mà chúng ta bố trí các thành phần chính trên một trang web.

Một trang web thường gồm các thành phần chính như:

- Header: Giới thiệu logo, một vài khẩu hiệu của trang web
- Footer: Thông tin bản quyền của trang web
- Menu: Thanh chức năng
- Nội dung
-

©2016 Web cơ bản All Rights Reserved

Bài 14: Hãy sử dụng HTML, CSS để tạo trang web có mẫu sau

This is my branding

Say something about website

[Home](#) [News](#) [About](#)

Column

Lorem ipsum dolor sit amet, consectetur adipiscing elit. Maecenas sit amet pretium urna. Vivamus venenatis velit nec neque ultricies, eget elementum magna tristique. Quisque vehicula, risus eget aliquam placerat, purus leo tincidunt eros, eget luctus quam orci in velit. Praesent scelerisque tortor sed accumsan convallis.

Column

Lorem ipsum dolor sit amet, consectetur adipiscing elit. Maecenas sit amet pretium urna. Vivamus venenatis velit nec neque ultricies, eget elementum magna tristique. Quisque vehicula, risus eget aliquam placerat, purus leo tincidunt eros, eget luctus quam orci in velit. Praesent scelerisque tortor sed accumsan convallis.

Column

Lorem ipsum dolor sit amet, consectetur adipiscing elit. Maecenas sit amet pretium urna. Vivamus venenatis velit nec neque ultricies, eget elementum magna tristique. Quisque vehicula, risus eget aliquam placerat, purus leo tincidunt eros, eget luctus quam orci in velit. Praesent scelerisque tortor sed accumsan convallis.

HyHy © 2018

Bài 15: Hãy sử dụng HTML, CSS để tạo trang web có mẫu sau

Website Quản Trị Mạng

Làng Công nghệ Công nghệ Cuộc sống

Hướng dẫn	Giới thiệu	Liên hệ
<p>Bạn có thể chia sẻ bài viết của mình trên trang nếu có tài khoản.</p>	<p>Quantrimang.com là mạng xã hội về khoa học công nghệ, mở rộng nội dung để đáp ứng nhu cầu của các thành viên về nhiều lĩnh vực công nghệ hơn như điện thoại, thiết bị thông minh, điện tử, bảo mật máy tính...</p>	<p>Điện thoại: 024 2242 6188.</p> <p>Email: info@meta.vn.</p>

Giấy phép số 362/GP-BTTTT. Bộ Thông tin và Truyền thông cấp ngày 30/06/2016.


BÀI TẬP 16 (Lưu tập tin tên: danhsachmaytinhtml.html và chitiet.html)

Yêu cầu:

- Tạo trang danh sách sản phẩm như hình 1, dùng table có kích thước chiều rộng là 800px, màu viền là #008000, kích thước viền là 1, cellpadding=0
- Tạo trang chi tiết sản phẩm như hình 2, thông tin table như trang danhsachsanpham.html
- Tại trang danhsachsanpham.html, tạo liên kết tại mục Lenovo S10-3T, Netbook đến trang chitiet.html

SẢN PHẨM LAPTOP TẠI CÔNG TY MINH PHƯƠNG			
	Lenovo S10-3T, Netbook		Sony Vaio VPC-EE23FX/Bi ADM
	Acer Aspire As5745-372G32Mn		Sony Vaio VPC-EB23FX/W

Hình 1

LENOVO S10-3T, NETBOOK	
	<ul style="list-style-type: none">-Tên sản phẩm: Lenovo S10-3T, Netbook-Giá: 10.500.000 VNĐ-Bộ xử lý: Intel Atom N450 1.6Ghz-Bộ nhớ trong: 1Gb DDRII-Ổ đĩa cứng: 250Gb Sata, số vòng quay: 5400rpm-Video: Intel GMA 3150-Màn hình: 10.1" 1024x600 LED Mutil Touch Display, Cảm ứng đa điểm-Thời lượng pin: 10h

Hình 2

Bài 17: Hãy sử dụng HTML, CSS để tạo trang web có mẫu sau


Welcome to our website!

Look at this button! Wow, let's click on it!


Learn more

Let's look at some random pictures! from <http://lorempixel.com>


Lorem ipsum dolor sit amet, consectetur adipisicing elit. Fuga repellat, quo, qui illum voluptatibus esse corporis aut quia deserunt voluptatem, consequatur. Voluptatum repellendus, recusandae aliquid nemo perspiciatis debitis, beatae minus.



Lorem ipsum dolor sit amet, consectetur adipisicing elit. Fuga repellat, quo, qui illum voluptatibus esse corporis aut quia deserunt voluptatem, consequatur. Voluptatum repellendus, recusandae aliquid nemo perspiciatis debitis, beatae minus.



Lorem ipsum dolor sit amet, consectetur adipisicing elit. Fuga repellat, quo, qui illum voluptatibus esse corporis aut quia deserunt voluptatem, consequatur. Voluptatum repellendus, recusandae aliquid nemo perspiciatis debitis, beatae minus.



Thanks for Visiting!