


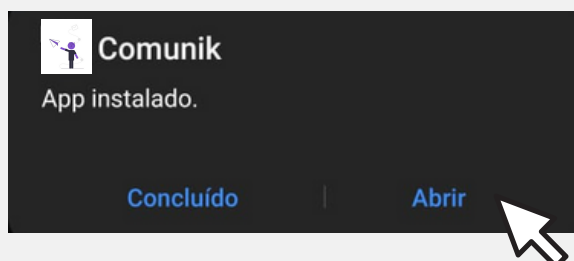
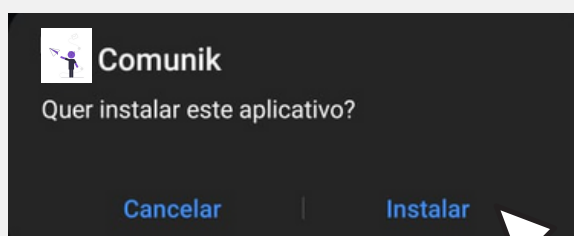
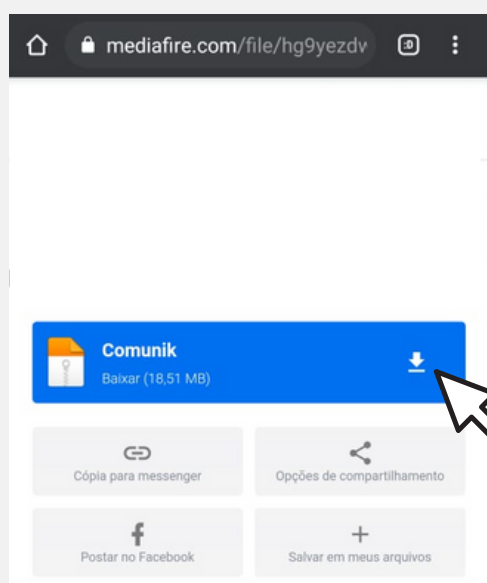
Manual de Instalação

App COMUNIK

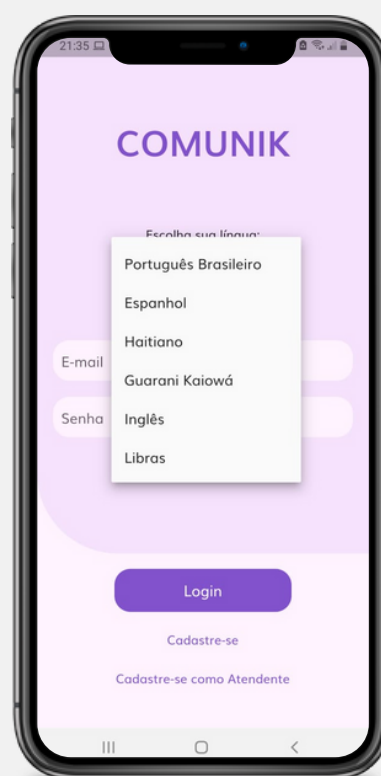


➤ Acesse o link:
<https://www.mediafire.com/file/hg9yezdw8ou9x17/Comunik.apk/file>

➤ Instale o app.



➤ Escolha o idioma.



➤ Faça o seu cadastro como paciente ou atendente.

The first screen shows the login page with the 'COMUNIK' logo, a language selector set to 'Português Brasileiro', and input fields for 'E-mail' and 'Senha'. Below these are buttons for 'Login', 'Cadastre-se', and 'Cadastre-se como Atendente'. A cursor points to the 'Cadastre-se' button.

The second screen, titled 'Cadastro', is for patient registration. It includes input fields for 'Nome', 'Data de Nascimento' (0/10), 'CPF' (0/14), 'Endereço', 'E-mail', 'Senha', and 'Confirmar Senha'. There is a toggle for 'Possui alguma deficiência?' and a 'Cadastrar' button at the bottom. A cursor points to the 'Cadastrar' button.

The third screen, titled 'Cadastro Atendente', is for attendant registration. It includes input fields for 'Nome', 'Data de Nascimento' (0/10), 'CPF' (0/14), 'Unidade de Atendimento' (set to 'Unidade 1'), 'Setor em que trabalha' (set to 'Setor 1'), 'E-mail', 'Senha', and 'Confirmar Senha'. A 'Cadastrar' button is at the bottom. A cursor points to the 'Cadastrar' button.

➤ Efetue o login. Página de Orientações.

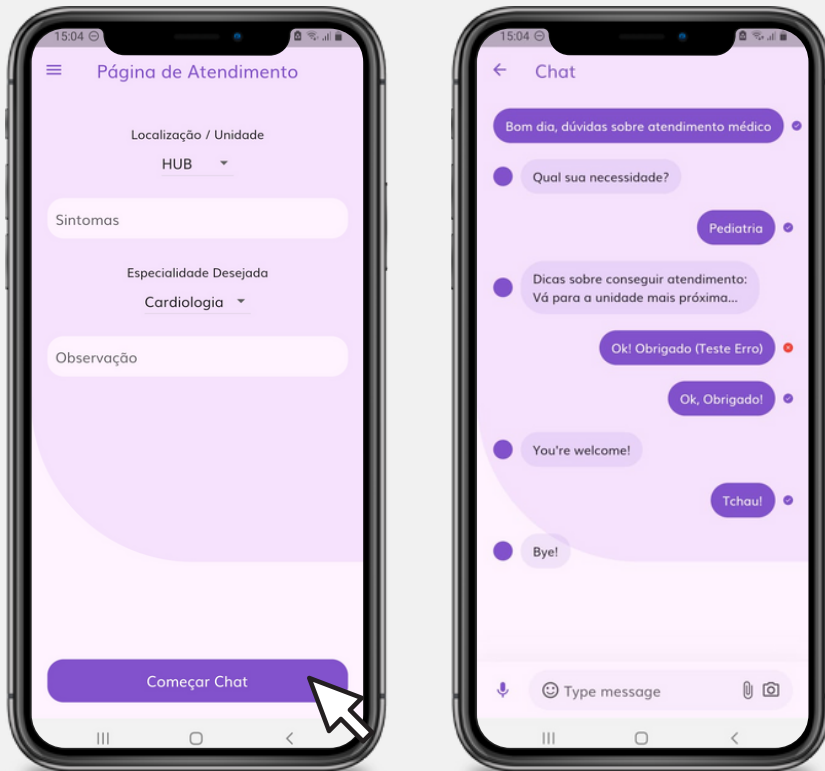
The first screen is the login page, identical to the one in the first block. A cursor points to the 'Login' button.

The second screen, titled 'Orientações', displays hospital guidelines. It includes a list of prohibited actions: 1. Entrar e circular sem identificação; 2. Entrar com alimentos sem autorização específica; 3. Fumar nas dependências do hospital; 4. Evite transtornos com barulhos e ruídos, certifique o volume do seu aparelho celular. Below the list is a 'Covid-19' section with icons and text: 'Use Máscara', 'Lave as Mãos', and 'Limpe e Desinfete'. At the bottom is a 'Continuar' button. A cursor points to the 'Continuar' button.

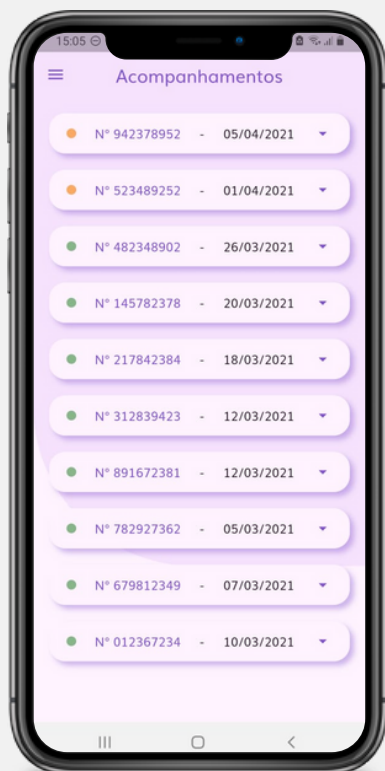
➤ Página de Início. Em seguida acesse o menu.



➤ Página de Atendimento. Acesse o chat.



➤ Página de Acompanhamento.



Observações:

- Não são todas as línguas que são traduzidas ainda.
- Não tem caminho para as telas de:
 - Unidades próximas;
 - Perfil;
 - Ajuda.