

# 스토리보드 vol.1\_01

한빛교육센터 홍대점 웹페이지 제작의뢰의 건

Class6. 1조. 이윤미, 김승호, 공해식, 안다슬



# HANBIT

← Meet Hanbit

GO to LMS →



Copyright Hanbit. All Right Reserved.



# HANBIT

← Meet Hanbit →

→ GO to LMS ←

클릭시 한빛교육센터 홍보페이지로 이동



Copyright Hanbit. All Right Reserved.



LOGO

[Go to LMS](#)[교육과정](#)[센터소개](#)[커뮤니티](#)[상담센터](#)[오시는길](#)

한빛교육센터 홍대점의 특징점을 한 눈에 쉽게 알아볼 수 있도록 하는 메인 롤링 배너 삽입

#### • 한빛교육센터의 요청사항

- 학습관리시스템(LMS) 주된 기능으로 사용할 수 있는 웹페이지 제작요청
- 광고 기능을 일부 삽입하여 학원 홍보를 할 수 있도록 제작요청
- 따라서 비회원을 위한 홍보페이지는 원페이지로 구성하여 간결 · 명료하게 구현

Dummy – IT학원은 딱딱하고 어렵다는 선입견을 느끼지 않도록 친화적인 분위기를 연출하는 공간으로 활용





메뉴바는 상단에 고정되어 있고 각 메뉴를 클릭하면 해당영역으로 이동

Go to LMS

- 교육과정
- 센터소개
- 커뮤니티
- 상담센터
- 오시는길

교육과정에  
어울리는 이미지  
삽입

교육과정명

교육과정에  
어울리는 이미지  
삽입

교육과정명

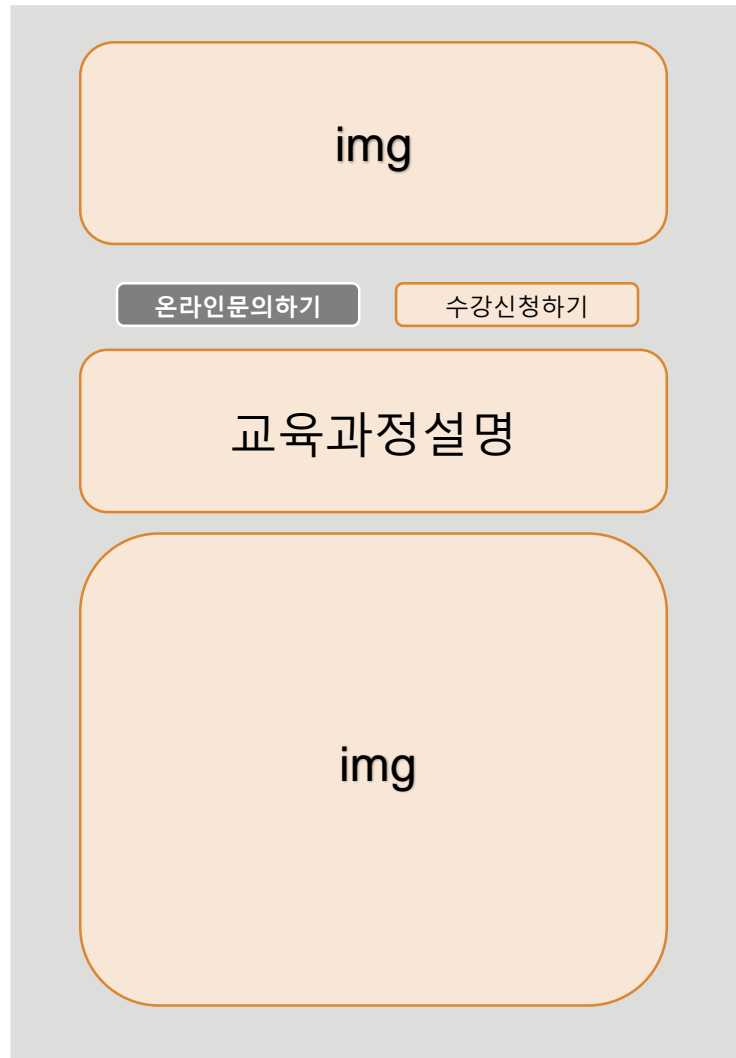
교육과정에  
어울리는 이미지  
삽입

교육과정명

교육과정명을 클릭하면 해당교육과정의 상세페이지로 이동

Dummy – IT학원은 딱딱하고 어렵다는 선입견을 느끼지 않도록 친화적인 분위기를 연출하는 공간으로 활용





- 교육과정 상세페이지
  - 교육과정명 클릭시 이동되는 화면
  - 해당 교육과정에 대한 내용을 이해하기 쉽도록 이미지와 표로 설명
  - 해당 교육과정에 대한 문의사항이 생길 시 바로 문의할 수 있도록 “온라인 문의하기” 버튼을 삽입
  - “온라인 문의하기” 버튼을 클릭하면 웹페이지 Main의 [상담센터] 메뉴로 이동함





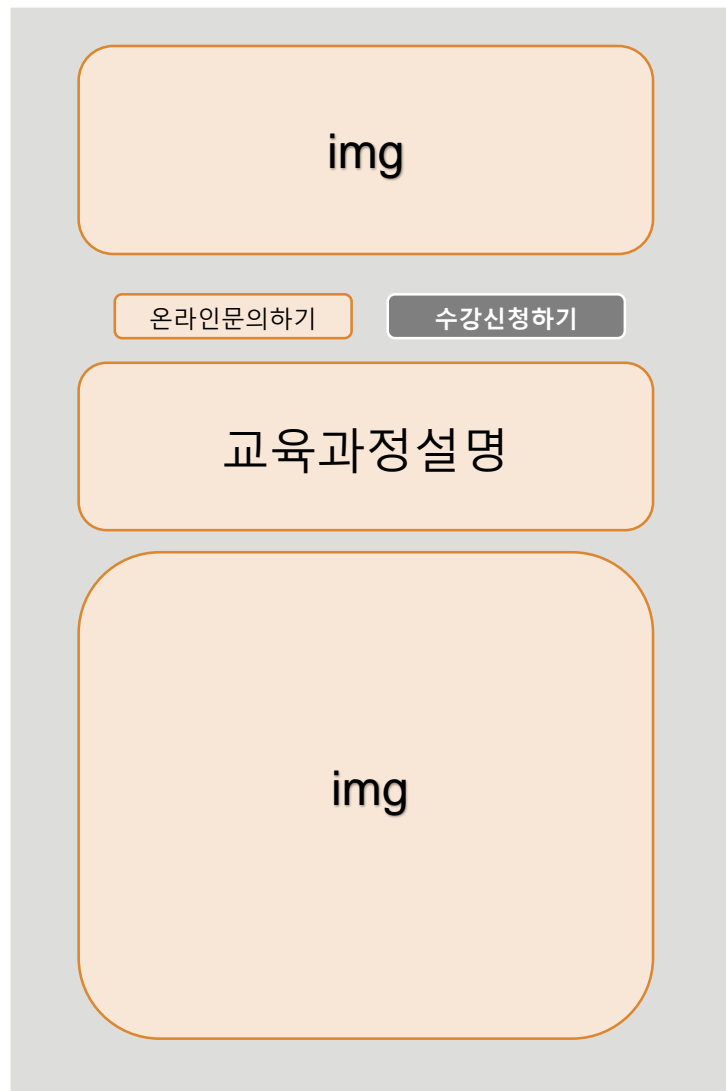
Go to LMS

한빛교육센터 홍대점에 대해 궁금하신 점을 글로 남겨주세요. 담당자의 확인 후 바로 연락드리겠습니다.

이름	
연락처	
제목	
내용	

온라인문의하기





- 교육과정 상세페이지
  - 교육과정명 클릭시 이동되는 화면
  - 해당 교육과정에 대한 내용을 이해하기 쉽도록 이미지와 표로 설명
  - 해당교육과정을 보던 중 바로 교육신청을 할 수 있도록 “수강신청하기” 버튼을 삽입
  - 제작의뢰 받은 홈페이지는 본래의 기능이 **LMS**가 주된 기능이므로 “수강신청하기”를 눌렀을 때 비로소 회원가입시 필요한 정보를 입력할 수 있으며 비회원의 경우에는 회원가입이 불가능함.





## 수강등록 신청서

아이디	수강신청자가 기재할 공란
비밀번호	수강신청자가 기재할 공란
비밀번호 재입력	수강신청자가 기재할 공란
이름	수강신청자가 기재할 공란
성별	수강신청자가 기재할 공란
수강신청 과정	"수강신청하기" 를 누른 교육과정을 보여줌

수강신청하기

- 교육과정 상세페이지
- “수강신청하기” 버튼을 누르고  
회원등록정보 입력을 완료하면  
해당정보가 **DB**에 저장되며  
저장된 정보는 영업팀**LMS**에  
누적되어 “수강신청승인”  
**LIST**에서 조회가 가능함



Title

M광고 Page 3

Date

2017.05.10

LOGO

Go to LMS

교육과정

센터소개

커뮤니티

상담센터

오시는길

대표인사

센터연혁

시설소개

강사소개

각각의 링크를 클릭하면 해당 정보페이지로 이동함

Dummy – IT학원은 딱딱하고 어렵다는 선입견을 느끼지 않도록 친화적인 분위기를 연출하는 공간으로 활용



Title	광고 Page 3-1~4	Date	2017.05.10
-------	---------------	------	------------

각각 다른 페이지로 연결됨

Main Page 3-1

대표님 사진 및  
대표이력사항

대표님 인사말씀

Main Page 3-2

센터설립배경  
및 연혁  
(필요하다면 이미지  
추가)

Main Page 3-3

학원  
외부전경사진  
및 설명

학원내부  
시설사진 및  
설명

Main Page 3-4

강사1  
사진 및 프로필

강사2  
사진 및 프로필

강사3  
사진 및 프로필



LOGO

Go to LMS

교육과정

센터소개

커뮤니티

상담센터

오시는길

게시판

수료생 생생후기

수료생 취업설명회

"수료생 생생후기" 또는 "수료생 취업설명회" 버튼 클릭시  
해당 콘텐츠로 전환 → 해당 콘텐츠에서 각각의 상세페이지로 이동

1 2 3 &gt;

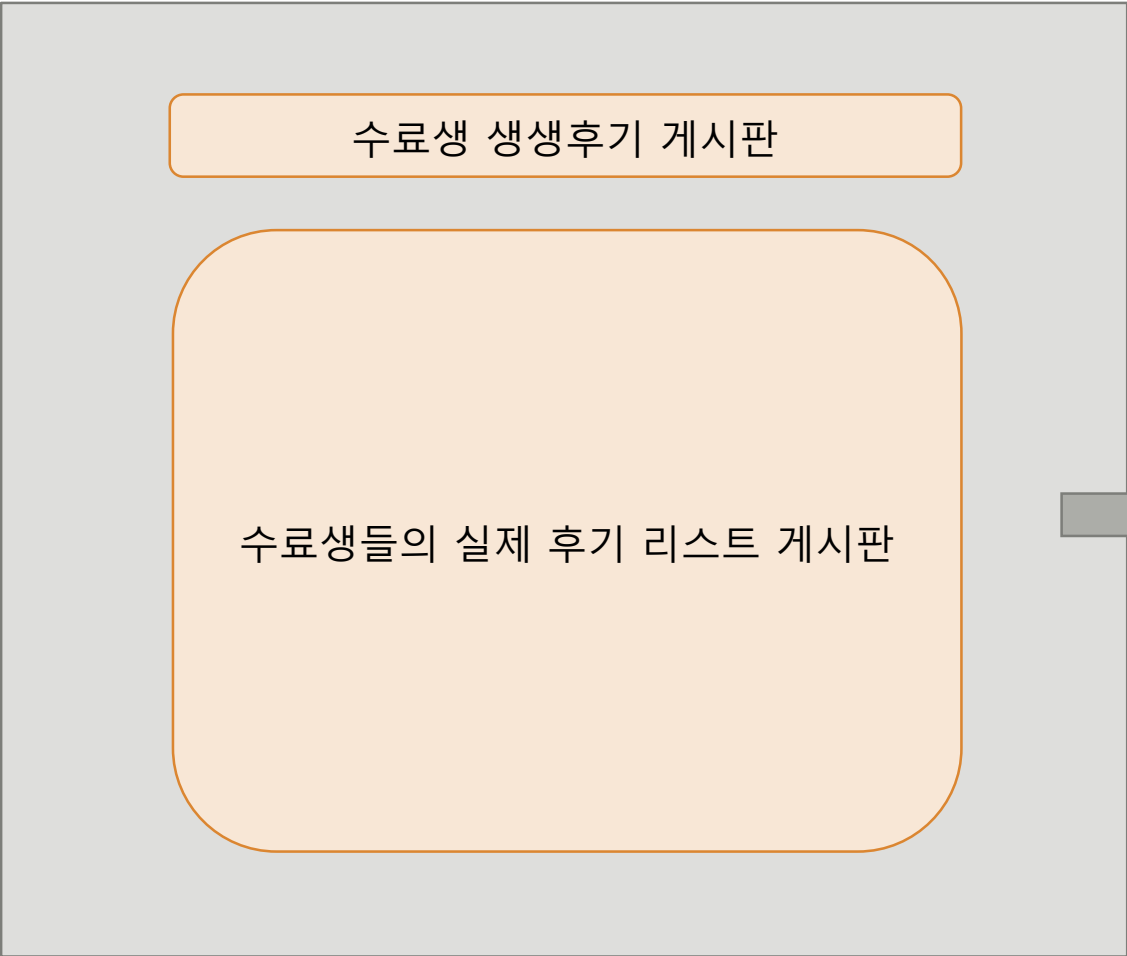
Dummy - IT학원은 딱딱하고 어렵다는 선입견을 느끼지 않도록 친화적인 분위기를 연출하는 공간으로 활용



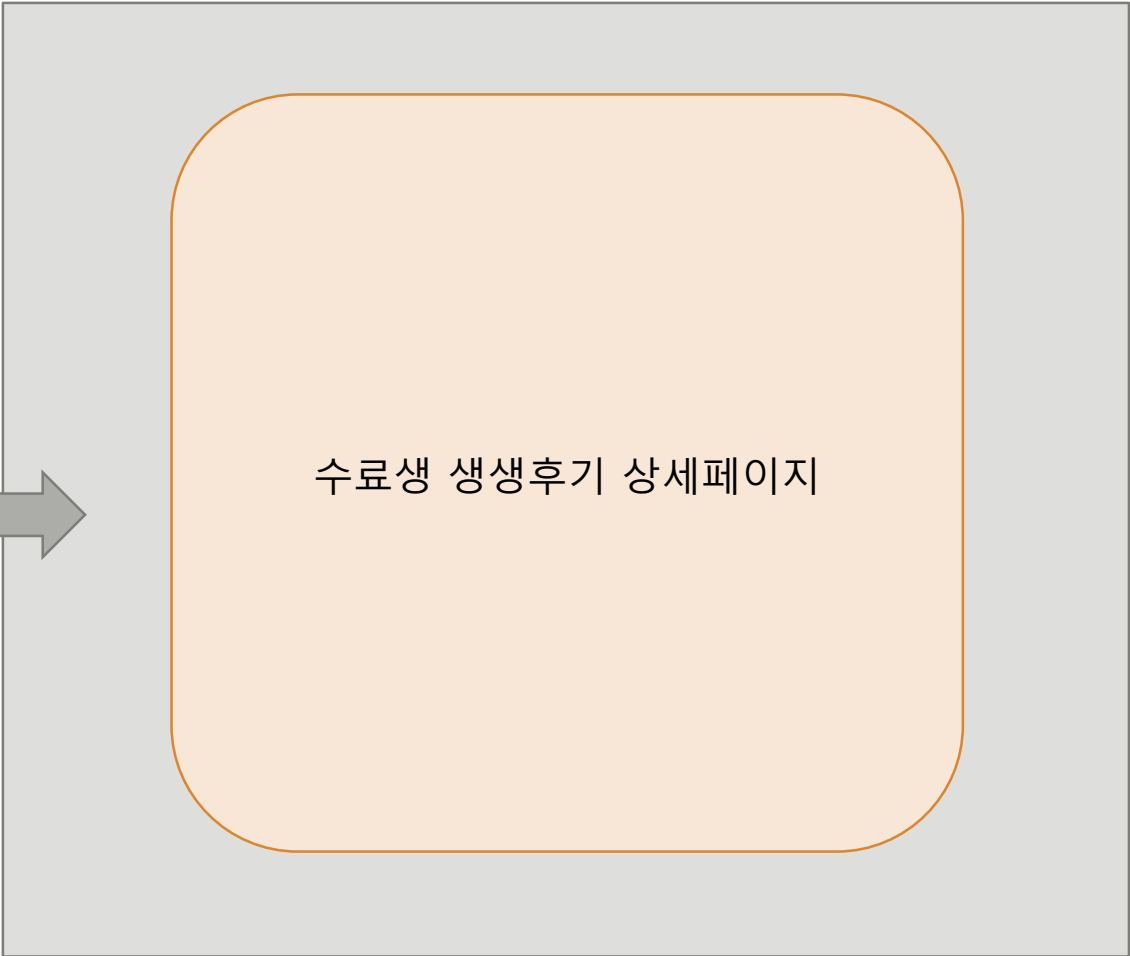
Title	광고 Page 4-1	Date	2017.05.10
-------	-------------	------	------------

각각 다른 페이지로 연결됨

Main Page 4-1



Main Page 4-1-1



**Title**

광고 Page 4-2

**Date**

2017.05.10

각각 다른 페이지로 연결됨

Main Page 4-2

수료생 취업설명회

수료생 취업설명회 리스트 게시판



Main Page 4-2-1

수료생 취업설명회 상세페이지



LOGO

[Go to LMS](#)[교육과정](#)[센터소개](#)[커뮤니티](#)[상담센터](#)[오시는길](#)

한빛교육센터 홍대점에 대해 궁금하신 점을 글로 남겨주세요. 담당자의 확인 후 바로 연락드리겠습니다.

이름	
연락처	
제목	
내용	

[온라인문의하기](#)

"온라인 문의하기" 클릭시 DB저장되어 영업팀 LMS [문의하기>Q&A] 게시판으로 전송

Dummy - IT학원은 딱딱하고 어렵다는 선입견을 느끼지 않도록 친화적인 분위기를 연출하는 공간으로 활용



Title

광고 Page 6

Date

2017.05.10

LOGO

Go to LMS

교육과정

센터소개

커뮤니티

상담센터

오시는길

구글맵을 활용한 지도 삽입

학원주소 & 대표번호

LOGO

(주)한빛이엔아이 | 사업자등록번호 : 220-85-43667 | 통신판매신고 : 마포 제 0358호

한빛ENI : 02-707-1480 / (121-854) 서울시 마포구 신수동 63-14 구프라자 3층 / 대표이사 : 염기호





# HANBIT

← Meet Hanbit →

← GO to LMS →

클릭시 LMS페이지로 이동

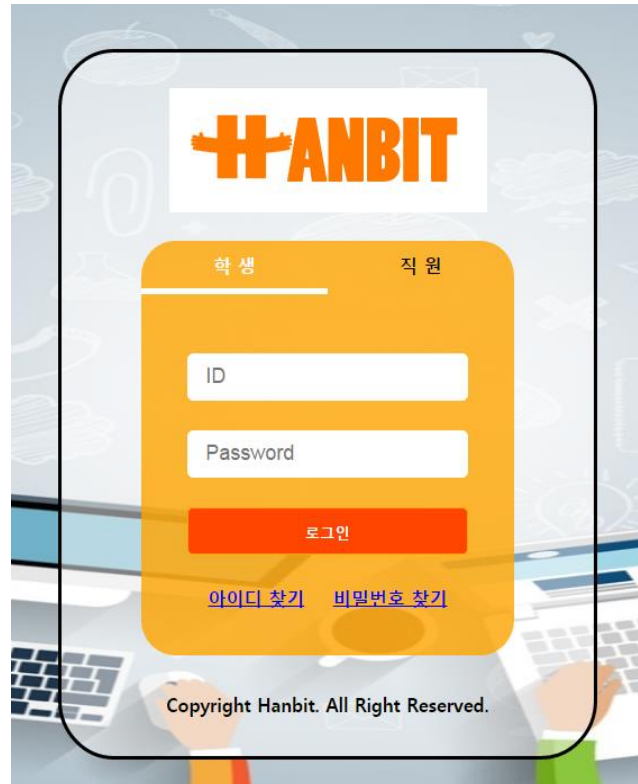


Copyright Hanbit. All Right Reserved.



LMS 로그인 화면 : 학생 또는 직원을 탭으로 선택 후 ID, PW입력 후 로그인 가능

학생 LMS 로그인 화면



The image shows a mobile app interface for student login. At the top is the 'HANBIT' logo. Below it are two tabs: '학생' (Student) and '직원' (Employee), with '학생' selected. The login form includes an 'ID' input field, a 'Password' input field, and an orange '로그인' (Login) button. Below the button are two links: '아이디 찾기' (Find ID) and '비밀번호 찾기' (Find Password). At the bottom, it says 'Copyright Hanbit. All Right Reserved.'

직원 LMS 로그인 화면



The image shows a mobile app interface for employee login. At the top is the 'HANBIT' logo. Below it are two tabs: '학생' (Student) and '직원' (Employee), with '직원' selected. The login form includes an 'ID' input field, a 'Password' input field, and an orange '로그인' (Login) button. Below the button are two links: '아이디 찾기' (Find ID) and '비밀번호 찾기' (Find Password). At the bottom, it says 'Copyright Hanbit. All Right Reserved.'



프로필  
이미지

홍길동님



MyPage

LogOut

공지사항내 강의출석정보취업정보

사용자 LMS Page 0-1

**[MyPage>개인정보]**

사용자의 개인정보 테이블

- 가입 시 입력했던 정보들 출력
- 하단에 수정하기 버튼

사용자 LMS Page 0-2

**[MyPage>수정하기]**

개인정보 수정 테이블

- 수정하고자 하는 정보를 입력
- 수정 버튼을 누르면 정정한 정보가 DB에 업데이트 된다.





Logo를 누르게 되면 Main화면으로 이동한다.

[MyPage>개인정보]

[MyPage>수정하기]

홍길동님

MyPage 

LogOut

공지사항

내 강의

출석정보

취업정보

로그아웃 버튼을 누르면 사용자 정보가 Session에서 제거되고 로그인 화면으로 이동한다.

- 사용자가 30분간 사용이 없을 경우에도 Session에 의해서 자동 로그아웃 된다.



Title

학생용 LMS Page 1

Date

2017.05.10

LOGO

현재기준 년:월:일:요일  
현재기준 시:분:초

프로필  
이미지

홍길동님

MyPage LogOut

공지사항

내 강의

출석정보



취업정보

new 공지사항

더보기

new 내 강의공지

더보기

달력


※ 취업정보 메뉴는 취업지원팀의 LMS페이지와 동일한 페이지이므로 학생LMS 페이지에서는 생략함





홍길동님

MyPage   LogOut

 공지사항

내 강의

출석정보

취업정보

공 지 사 항

글번호	제목	공지등록일	조회수
1	<a href="#">공지3</a>	2017-05-11	0
2	<a href="#">공지2</a>	2017-05-01	55
3	<a href="#">공지1</a>	2017-04-21	70

※ 공지사항은 학생과 직원 모두 동일한 페이지이므로 직원LMS 페이지에서는 생략함





홍길동님

MyPage   LogOut

공지사항

내 강의

출석정보

취업정보

공 지 사 항

글번호	제목	공지등록일	조회수
1	 <a href="#">공지3</a>	2017-05-11	0
2	<a href="#">공지2</a>	2017-05-01	55
3	<a href="#">공지1</a>	2017-04-21	70

공지사항은 학생과 직원 모두 동일한 페이지이므로 직원LMS 페이지에서는 생략함





홍길동님

MyPage   LogOut

[공지사항](#)

[내 강의](#)

[출석정보](#)

[취업정보](#)

공 지 사 항 상세페이지

글번호	1	공지등록일	2017-05-11
글쓴이	행정팀	조회수	0
글제목	공지3		
글내용	공지3의 내용입니다.		
	공지3의 내용입니다.		
	공지3의 내용입니다.		
	공지3의 내용입니다.		

공지사항은 학생과 직원 모두 동일한 페이지이므로 직원LMS 페이지에서는 생략함

[목록](#)







홍길동님

MyPage   LogOut

공지사항

**내 강의**

- 강의공지

- 강의 Q&A

- 온라인시험

- 성적확인

출석정보

내강의 > 강의공지

글번호	제목	공지등록일	조회수
1	<u>강의공지3</u>	2017-05-21	5
2	<u>강의공지2</u>	2017-05-11	18
3	<u>강의공지1</u>	2017-05-01	21





홍길동님

MyPage   LogOut

[공지사항](#)

[내 강의](#)

[출석정보](#)

[취업정보](#)

강 의 공 지 상세페이지

글번호	1	공지등록일	2017-05-21
글쓴이	강의공지맨	조회수	5
글제목	강의공지3		
글내용	강의공지3의 내용입니다.		
	강의공지3의 내용입니다.		
	강의공지3의 내용입니다.		

목록





홍길동님

MyPage   LogOut

공지사항

**내 강의**

강의공지  
강의 Q&A  
온라인시험  
성적확인

출석정보

내강의 > 강의 Q&A

글번호	제목	작성자	공지등록일	조회수
1	<a href="#">질문</a>	김개똥	2017-05-21	5
2	<a href="#">강의문의</a>	아모개	2017-05-11	18
3	<a href="#">문의드립니다.</a>	박판사	2017-05-01	20
4	<a href="#">식목일 휴강?</a>	장승부인	2017-04-04	15
5	<a href="#">자바관련 궁금</a>	잘모름	2017-03-11	17
6	<a href="#">또 질문</a>	질문맨	2017-03-10	21
7	<a href="#">질문질문</a>	질문맨	2017-03-02	21





홍길동님

MyPage   Logout

[공지사항](#)

[내 강의](#)

[출석정보](#)

[취업정보](#)

강의 Q&A 상세페이지

글번호	2	공지등록일	2017-05-11
글쓴이	아모개	조회수	18
글제목	강의문의		
글내용	강의문의 내용입니다.		
	강의문의 내용입니다.		
	강의문의 내용입니다.		

목록





홍길동님

MyPage   LogOut

공지사항

**내 강의**

- 강의공지

- 강의 Q&A

**- 온라인시험**

- 성적확인

출석정보

내강의 > 온라인시험 목록

연번	과목명	시험보기	결과보기
1	JAVA	시작	결과

※ 주의 사항

1. 본 시험은 한빛교육센터에서 시행되는 온라인 시험으로 외부 유출시 저작권에 의하여 법적 책임을 지게 될 수 있습니다.
2. 답안을 체크하지 않고 제출할 경우 해당 문제는 틀린 것으로 간주됩니다.
3. 부정행위를 하다 적발 시 해당 시험은 0점으로 처리됩니다.
4. 시험 종료 후 답안 제출하기를 꼭 눌러주시기 바랍니다.
5. 답안을 제출한 후에는 답안 수정 및 재응시가 불가능합니다.



프로필  
이미지

홍길동님

MyPage Logout

공지사항내 강의출석정보취업정보

## JAVA : 온라인시험

## ※ Java Online-Test 유의사항

1. 본 시험은 한빛교육센터에서 시행되는 온라인 시험으로 외부 유출 시 저작권에 의하여 법적 책임을 지게 될 수 있습니다.
2. 답안을 체크하지 않고 제출할 경우 해당문제는 틀린 것으로 간주됩니다.
3. 부정행위를 하다 적발 시 해당 시험은 0점으로 처리됩니다.
4. 시험 종료 후 답안 제출하기를 꼭 눌러주시기 바랍니다.

1 / 1

## Q1. 문제1

- ☐ ① 보기1
- ☐ ② 보기2
- ☒ ③ 보기3
- ☐ ④ 보기4
- ☐ ⑤ 보기5

prev

next



프로필  
이미지

홍길동님

MyPage LogOut

공지사항내 강의출석정보취업정보

## JAVA : 온라인시험

시험이 종료되었습니다.  
수고하셨습니다.

답안제출하기

prev

next



홍길동님

MyPage   Logout


공지사항

내 강의

출석정보

취업정보

내강의 > 온라인시험 목록

연번	과목명	시험보기	결과보기
1	JAVA	시험종료 	결과

※ 주의 사항

- 1. 본 시험은 한빛교육센터에서 시행되는 온라인 시험으로 외부 유출시 저작권에 의하여 법적 책임을 지게 될 수 있습니다.
- 2. 답안을 체크하지 않고 제출할 경우 해당 문제는 틀린 것으로 간주됩니다.
- 3. 부정행위를 하다 적발 시 해당 시험은 0점으로 처리됩니다.
- 4. 시험 종료 후 답안 제출하기를 꼭 눌러주시기 바랍니다.
- 5. 답안을 제출한 후에는 답안 수정 및 재응시가 불가능합니다.







홍길동님

MyPage   Logout

[공지사항](#)

[내 강의](#)

[출석정보](#)

[취업정보](#)

성 적 확 인

연번	과목명	점수	비고
1	JAVA	10 / 100	

해당페이지는 [내강의>성적확인] 페이지와 동일함

목록






홍길동님

MyPage Logout

공지사항

내 강의

출석정보

취업정보

### 출결 현황

상세정보

과정명	UI/UX를 기반으로 한 스마트콘텐츠 개발		
강의 시작일	2017-05-01	강의 종료일	2017-07-31
소정 출석일	90일	실제출석일	7일
지각 & 조퇴	3회	결석	2회
출석률(단위기간*대비)	100%	출석률(전체기간*대비)	67.6%

\* 단위기간 = 단위 기간 내 출석일 / 단위 기간 \* 100 (%)


\* 전체기간 = 실제 출석일 / 총 기간 \* 100 (%)

### 금일 출석 현황

출결정보

2017-05-11 / 00:00:00

결석

출석요청





홍길동님

MyPage   LogOut

공지사항

내 강의

출석정보

취업정보

출결 현황

상세정보

과정명	UI/UX를 기반으로 한 스마트콘텐츠 개발		
강의 시작일	2017-05-01	강의 종료일	2017-07-31
소정 출석일	90일	실제출석일	7일
지각 & 조퇴	4회	결석	2회
출석률(단위기간*대비)	100%	출석률(전체기간*대비)	67.6%

\* 단위기간 = 단위 기간 내 출석일 / 단위 기간 \* 100 (%)

\* 전체기간 = 실제 출석일 / 총 기간 \* 100 (%)

금일 출석 현황

출결정보

2017-05-11 / 17:18:11

지각

출석완료





홍길동님

MyPage Logout

공지사항

내 강의

출석정보

취업정보

출결 현황

상세 X

훈련과정 상세 출결현황

UI/UX를 기반으로 한 스마트콘텐츠 개발

과정명			
강의 시작일	2017-05-01	강의 종료일	2017-07-31
소정 출	7일		
지각 &	2회		
출석률(단위	67.6%		
	날짜	출석시간	출석정보
	2017-05-01	09:00:00	조퇴
	2017-05-02	08:50:00	출석
	2017-05-03	10:30:28	지각

\* 단위기간 = 단위 기간 내 출석일 / 단위 기간 \* 100 (%)

\* 전체기간 = 실제 출석일 / 총 기간 \* 100 (%)

금일 출석 현황

출결정보

2017-05-11 / 17:18:11

지각

출석완료



Title

직원(강사)용 LMS Page 2

Date

2017.05.10

LOGO

현재기준 년:월:일:요일  
현재기준 시:분:초

프로필  
이미지

김영조님

MyPage LogOut

공지사항



내 강의

성적관리

new 공지사항

더보기

new 내 강의공지

더보기

달력

강의 공지와 강의 Q&A는 학생과 동일하므로 생략한다.



Title

직원(강사)용 LMS Page 2-1

Date

2017.05.10

LOGO

현재기준 년:월:일:요일  
현재기준 시:분:초

프로필  
이미지

김영조님

MyPage LogOut

공지사항

내 강의

- 강의공지
- 강의 Q&A
- 학생 성적관리

## 과목 리스트

연번	과목명	성적 보기	비고
1	JAVA	<a href="#">학생 성적 확인</a>	
2	JavaScript / JQuery	<a href="#">학생 성적 확인</a>	

학생 성적 확인을 누르면 해당과목의  
학생들 성적 리스트 페이지로 이동한다.

프로필  
이미지

김영조님

MyPage LogOut

공지사항

내 강의

- 강의공지
- 강의 Q&A
- 학생 성적관리

## JavaScript / JQuery 학생 성적

연번	이름	성적 보기	성적 수정	비고
1	이 윤 미	90 / 100	<input type="text"/> 수정	
2	김 승 호	80 / 100	<input type="text"/> 수정	
3	안 다 슬	70 / 100	<input type="text"/> 수정	
4	공 해 식	60 / 100	<input type="text"/> 수정	

수정하고자 하는 점수를 입력 후 수정 버튼을 누르면 성적이 수정된다.



김영조님

MyPage Logout

공지 사항

내 강의

출결 관리

시험 등록

금일 출결 현황 ( 금일 날짜 출력 )

번호	아이디	이름	출석시간	요청상태	비고
1	Stu01	이 윤 미	09:00:01	<input checked="" type="radio"/> 출석 <input type="radio"/> 지각 <input type="radio"/> 조퇴 <input type="radio"/> 결석	
2	Stu02	김 승 호	10:22:21	<input type="radio"/> 출석 <input checked="" type="radio"/> 지각 <input type="radio"/> 조퇴 <input type="radio"/> 결석	
3	Stu03	안 다 슬	08:30:01	<input checked="" type="radio"/> 출석 <input type="radio"/> 지각 <input type="radio"/> 조퇴 <input type="radio"/> 결석	
4	Stu04	공 해 식	11:30:01	<input type="radio"/> 출석 <input checked="" type="radio"/> 지각 <input type="radio"/> 조퇴 <input type="radio"/> 결석	

학생들의 출석정보가 리스트로 출력되며  
조퇴 및 출석 변경사항은 라디오버튼을 통해  
선택 후 출석승인을 누르면 출석정보가 업데이트 된다.



출석 승인





프로필  
이미지

김영조님

MyPage LogOut

공지 사항

내 강의

출결 관리



시험 등록

## 과목 리스트

번호	과목 명	등록된 문제 수	문제 등록	미리 보기	시험 등록
1	Java	10	<a href="#">추가</a>	<a href="#">미리보기</a>	<a href="#">등록</a>
2	***	***	***	***	***
3	***	***	***	***	***

문제 등록 행의 추가 버튼을 누르면 온라인 시험 문제 등록 페이지로 이동한다.






김영조님

MyPage Logout

공지 사항

내 강의

출결 관리

 시험 등록

문제 등록

문제 번호	문제번호는 DB정보를 통해 자동 입력된다.	
문제 입력	<input type="text"/>	
보기 입력	1.	<input type="text"/>
	2.	<input type="text"/>
	3.	<input type="text"/>
	4.	<input type="text"/>
	5.	<input type="text"/>
정답	○1 ○2 ○3 ○4 ○5 → 답에 해당하는 라디오버튼 체크	

해당 란에 문제 및 보기, 정답을 체크 후 문제 등록 버튼을 누르면 문제가 등록되고, 다시 과목리스트 페이지로 이동한다.

문제 등록



Title

직원(강사)용 LMS Page 2-3-2

Date

2017.05.10

LOGO

현재기준 년:월:일:요일  
현재기준 시:분:초

프로필  
이미지

김영조님

MyPage LogOut

공지 사항

내 강의

출결 관리



시험 등록

### 과목 리스트

번호	과목 명	등록된 문제 수	문제 등록	미리 보기	시험 등록
1	Java	10	<a href="#">추가</a>	<a href="#">미리보기</a>	<a href="#">등록</a>
2	***	***	***	***	***
3	***	***	***	***	***

미리보기 링크를 누르면 강사가 등록한 해당 과목의  
온라인 시험 문제 리스트를 확인 할 수 있다.




김영조님

MyPage Logout

공지 사항

내 강의

출결 관리

 시험 등록

과목 리스트

번호	과목 명	등록된 문제 수	문제 등록	미리 보기	시험 등록
1	Java	10	<a href="#">추가</a>	<a href="#">미리보기</a>	<a href="#">등록</a>
2	***	***	***	***	***
3	***	***	***	***	***

시험 등록행의 등록 링크를 누르면 해당 링크는 등록완료 텍스트로 변경되고, 해당 과목의 온라인 시험이 등록되어 학생들이 시험을 칠 수 있다.



Title

직원(행정)용 LMS Page 3

Date

2017.05.10

LOGO

현재기준 년:월:일:요일  
현재기준 시:분:초

프로필  
이미지

강꽃잎님

MyPage LogOut



공 지 사 항

수강생 관리

직 원 관 리

강 의 관 리

new 공지사항

더보기

달력

※ 공지사항은 학생과 직원 모두 동일한 페이지이므로 직원LMS 페이지에서는 생략함



Title

직원(행정)용 LMS Page 3-1~3

Date

2017.05.10

LOGO

현재기준 년:월:일:요일  
현재기준 시:분:초

프로필  
이미지

강꽃잎님

MyPage LogOut

공 지 사 항



수강생 관리

직 원 관 리

강 의 관 리

직원(행정)용 LMS Page 3-1-1

[수강생관리>  
수강생정보변경]

게시판

각 교육과정  
리스트  
- 리스트 중 하나를  
선택

직원(행정)용 LMS Page 3-1-2

[수강생관리>  
수강생정보변경]

게시판

해당교육과정  
수강자 리스트  
- 리스트 중 하나를  
선택

직원(행정)용 LMS Page 3-1-3

[수강생관리>  
수강생정보변경]

게시판

수강자  
회원정보  
상세페이지  
- 회원개인정보수정  
가능



Title

직원(행정)용 LMS Page 3-2-1~3

Date

2017.05.10

LOGO

현재기준 년:월:일:요일  
현재기준 시:분:초

프로필  
이미지

강꽃잎님

MyPage LogOut

공 지 사 항



수강생 관리

직 원 관 리

강 의 관 리

직원(행정)용 LMS Page 3-2-1

[수강생관리> 출석관리]

게시판

개설된 교육과정  
리스트(평균출석율)  
- 리스트 중 하나를 선택

직원(행정)용 LMS Page 3-2-2

[수강생관리> 출석관리]

게시판

해당과정을 수강 중인  
학생리스트(평균출석율)  
- 리스트 중 하나를 선택

직원(행정)용 LMS Page 3-2-3

[수강생관리> 출석관리]

게시판

해당학생의  
상세출결현황  
- 직권에 의한  
출결상태수정이 가능



프로필  
이미지

강꽃잎님

MyPage LogOut

공 지 사 항수강생 관리직 원 관 리강 의 관 리

직원(행정)용 LMS Page 3-3-1

[직원관리&gt; 직원목록]

게시판

전체 직원 리스트  
- 리스트 중 하나를 선택

직원(행정)용 LMS Page 3-3-2

[직원관리 &gt; 직원목록]

게시판

해당 직원의  
개인정보  
상세페이지  
- 직원의 개인정보를 수정

[직원관리&gt;직원정보변경] 메뉴와 연동되므로 [직원정보변경]메뉴를 생략





프로필  
이미지

강꽃잎님

MyPage LogOut

공 지 사 항수강생 관리직 원 관 리강 의 관 리

직원(행정)용 LMS Page 3-4-1

[직원관리&gt; 직원등록]

게시판

신규직원정보 등록

직원(행정)용 LMS Page 3-4-2

[직원관리 &gt; 직원등록]

게시판

전체 직원 리스트

- [직원관리>직원목록]  
화면과 동일
- 직원의 개인정보를  
수정할 수 있음

[직원관리&gt;직원정보변경] 메뉴와 연동되므로 [직원정보변경]메뉴를 생략



Title

직원(행정)용 LMS Page 3-5-1~2

Date

2017.05.10

LOGO

현재기준 년:월:일:요일  
현재기준 시:분:초

프로필  
이미지

강꽃잎님

MyPage LogOut

공 지 사 항

수강생 관리

직 원 관 리



강 의 관 리

직원(행정)용 LMS Page 3-5-1

[강의관리> 개설강의목록]

게시판

개설되어 운영중인  
전체 강의 리스트  
- 리스트 중 하나를 선택

직원(행정)용 LMS Page 3-5-2

[강의관리 > 개설강의목록]

게시판

해당 강의의  
상세페이지로 이동  
- 해당강의정보를 수정  
또는 삭제 할 수 있음

[강의관리>강의정보변경] 메뉴와 연동되므로 [강의정보변경]메뉴를 생략



프로필  
이미지

강꽃잎님

MyPage LogOut

공 지 사 항

수강생 관리

직 원 관 리



강 의 관 리

직원(행정)용 LMS Page 3-6-1

[강의관리&gt; 새강의등록]

게시판

새 강의정보 등록

직원(행정)용 LMS Page 3-6-2

[강의관리 &gt; 새강의등록]

게시판

전체 강의 리스트  
[강의관리>개설강의목록]  
화면과 동일

- 해당강의정보를 수정  
또는 삭제 할 수 있음

[강의관리&gt;강의정보변경] 메뉴와 연동되므로 [강의정보변경]메뉴를 생략



Title

직원(영업)용 LMS Page 4

Date

2017.05.10

LOGO

현재기준 년:월:일:요일  
현재기준 시:분:초

프로필  
이미지

김남길님

MyPage LogOut



공 지 사 항

홈페이지 관리

문의하기 관리

수강신청자관리

new 공지사항

더보기

달력

※ 공지사항은 학생과 직원 모두 동일한 페이지이므로 직원LMS 페이지에서는 생략함



Title

직원(영업)용 LMS Page 4-1

Date

2017.05.10

LOGO

현재기준 년:월:일:요일  
현재기준 시:분:초

프로필  
이미지

김남길님

MyPage LogOut

공 지 사 항



홈페이지 관리

문의하기 관리

수강신청자관리

직원(영업)용 LMS Page 4-1

[홈페이지 관리]

게시판

광고페이지 이미지  
변경  
- 홍보용 이미지  
수정가능



Title

직원(영업)용 LMS Page 4-2

Date

2017.05.10

LOGO

현재기준 년:월:일:요일  
현재기준 시:분:초

프로필  
이미지

김남길님

MyPage LogOut

공 지 사 항

홈페이지 관리



문의하기 관리

수강신청자관리

직원(영업)용 LMS Page 4-1

[문의하기 관리]

게시판

광고페이지의  
온라인문의하기 글  
리스트  
- 문의글을 확인하고  
유선 답변



Title

직원(영업)용 LMS Page 4-3

Date

2017.05.10

LOGO

현재기준 년:월:일:요일  
현재기준 시:분:초

프로필  
이미지

김남길님

MyPage LogOut

공 지 사 항

홈페이지 관리

문의하기 관리



수강신청자관리

직원(영업)용 LMS Page 4-3

[수강신청자 관리]

게시판

광고페이지에서  
수강등록 신청을  
한 비회원리스트  
- 수강가능 인원 확인  
후 영업팀에서 승인 후  
수강신청이 가능



Title

직원(취업지원)용 LMS Page 5

Date

2017.05.10

LOGO

현재기준 년:월:일:요일  
현재기준 시:분:초

프로필  
이미지

이소라님

MyPage LogOut



공 지 사 항

취업정보 관리

수 료 생 관 리

new 공지사항

[더보기](#)

달력

※ 공지사항은 학생과 직원 모두 동일한 페이지이므로 직원LMS 페이지에서는 생략함







프로필  
이미지

이소라님

MyPage   LogOut

공 지 사 항

취업정보 관리

구인정보 게시판

수 료 생 관 리

취업정보 관리 > 구인정보 게시판

글번호	제목	작성자	공지등록일	조회수
1	<a href="#">2017년 롯데그룹 하계 인턴십 신입사원 모집</a>	김개똥	2017-05-21	4
2	<a href="#">LG</a>	아모개	2017-05-11	6
3	<a href="#">삼성 SDS</a>	박판사	2017-05-01	20
4	<a href="#">티켓 몬스터</a>	장승부인	2017-04-04	15
5	<a href="#">KDB캐피탈 채용</a>	잘모름	2017-03-11	55
6	<a href="#">동원그룹 채용</a>	질문맨	2017-03-10	21
7	<a href="#">씨니전자 채용</a>	질문맨	2017-03-02	90

새 정보 등록



Title

직원(취업지원)용 LMS Page 5-1-1

Date

2017.05.10

LOGO

현재기준 년:월:일:요일  
현재기준 시:분:초

프로필  
이미지

이소라님

MyPage LogOut

공 지 사 항

취업정보 관리

- 구인정보 게시판

수 료 생 관 리

## 취업정보 관리 > 구인정보 게시판

글번호	1	구인정보 등록일	2017-05-21
글쓴이	김개동	조회수	4
글제목	<u>2017년 롯데그룹 하계 인턴십 신입사원 모집</u>		
구인 정보 내용	<div><p>전형 방법</p><p>지원서 접수 및 일정</p><p>▶ 접수 기간 : 2017. 4. 27(목) 10:00 ~ 5. 11(목) 18:00 [ 15일간 ]</p><p>▶ 접수 방법 : 롯데 채용 홈페이지 접속 후, 인터넷을 통한 On-Line 접수 [ <a href="http://job.lotte.co.kr">http://job.lotte.co.kr</a> ]</p></div>		

수 정

삭 제



프로필  
이미지

이소라님

MyPage LogOut

공 지 사 항

취업정보 관리



수 료 생 관 리

직원(취업지원)용 LMS Page 5-2

[수료생 관리&gt; 수료생정보]

게시판

각 교육과정  
리스트  
- 리스트 중 하나를  
선택

직원(취업지원)용 LMS Page 5-2-1

[수료생 관리&gt; 수료생정보]

게시판

해당 과정  
수료(예정)자  
리스트

Title

직원(취업지원)용 LMS Page 5-3

Date

2017.05.10

LOGO

현재기준 년:월:일:요일  
현재기준 시:분:초

프로필  
이미지

이소라님

MyPage LogOut

공 지 사 항

취업정보 관리



수 료 생 관 리

직원(취업지원)용 LMS Page 5-3

[수료생 관리>취업률]

게시판

각 교육과정  
리스트(평균  
취업률)  
- 리스트 중 하나를  
선택

직원(취업지원)용 LMS Page 5-3-1

[수료생 관리>취업률]

게시판

해당 과정  
수료자들의  
취업률 현황



프로필  
이미지

이소라님

MyPage Logout

공 지 사 항

취업정보 관리



수 료 생 관 리

직원(취업지원)용 LMS Page 5-3

[수료생 관리&gt; 컨설팅]

게시판

수료(예정)자의  
이력서 또는  
자기소개서  
첨삭요청한 리스트  
- 리스트 중 하나를  
선택

직원(취업지원)용 LMS Page 5-3-1

[수료생 관리&gt; 컨설팅]

게시판

해당 첨삭요청  
리스트의  
상세페이지  
- 첨삭이 필요한 부분을  
답글형태로 입력 가능

