

Общий отчет по участникам программы

Период вступления в программу

Февраль 2017	Март 2017	Апрель 2017	Май 2017	Июнь 2017	Июль 2017	Август 2017	Сентябрь 2017	Октябрь 2017	Ноябрь 2017
-----------------	-----------	----------------	----------	--------------	--------------	----------------	------------------	-----------------	----------------



Город регистрации участников

Екатеринбург	Казань	Москва	Новосибирск	Ростов-на-Дону	Самара
--------------	--------	--------	-------------	----------------	--------



4883

Кол-во уникальных покупателей

137386

Число покупок

1 358 ₽

Средний чек

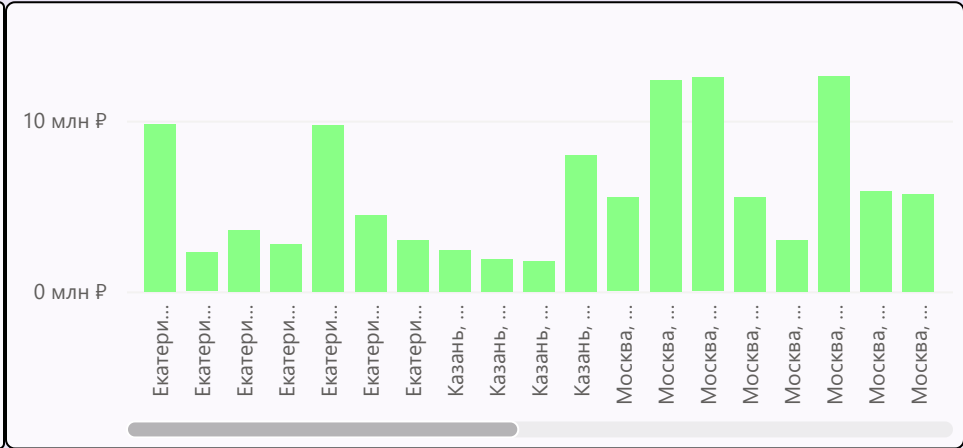
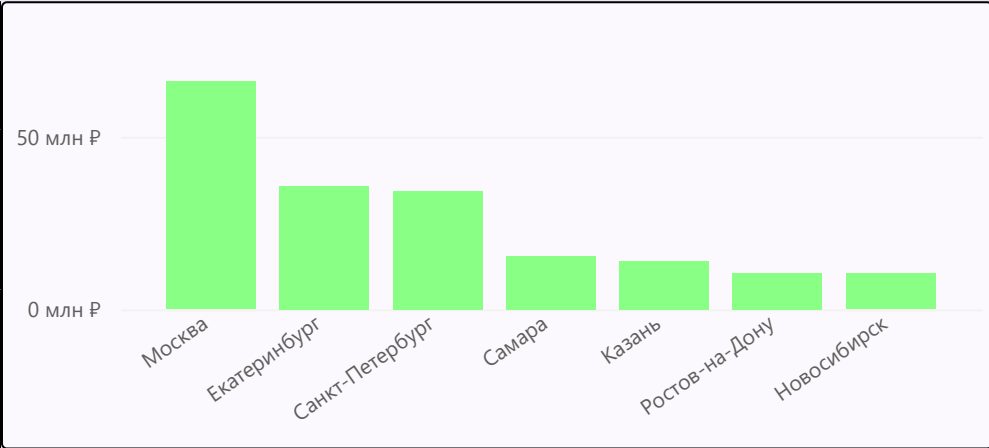
7231

Среднемесечное кол-во покупок

Отчет по продажам в разрезе точек продаж

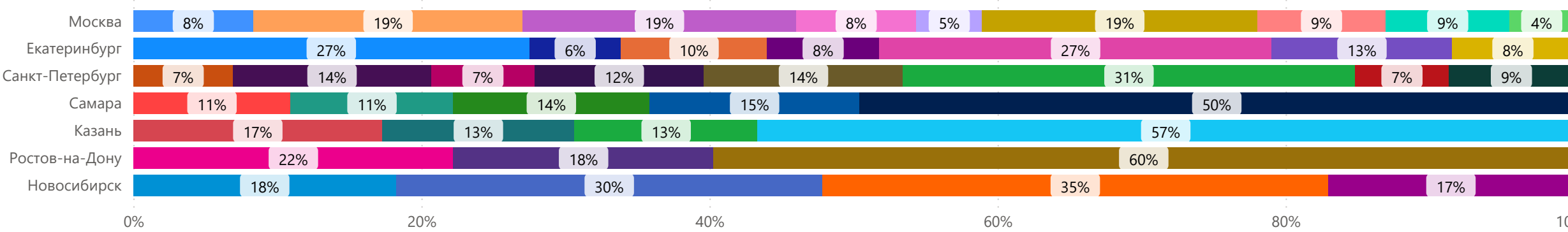
Март 2017	Июнь 2017	Сентябрь 2017	Декабрь 2017	Март 2018	Июнь 2018	Сентябрь 2018	Екатеринбург	Ростов-на-Дону	Екатеринбург, POS1	Екатеринбург, POS4
Апрель 2017	Июль 2017	Октябрь 2017	Январь 2018	Апрель 2018	Июль 2018		Казань	Самара	Екатеринбург, POS2	Екатеринбург, POS5
Май 2017	Август 2017	Ноябрь 2017	Февраль 2018	Май 2018	Август 2018		Москва	Санкт-Петербург	Екатеринбург, POS3	Екатеринбург, POS6
							Новосибирск			

Среднемес. кол-во покупок
Средний чек
Выручка



187
млн ₽
Выручка

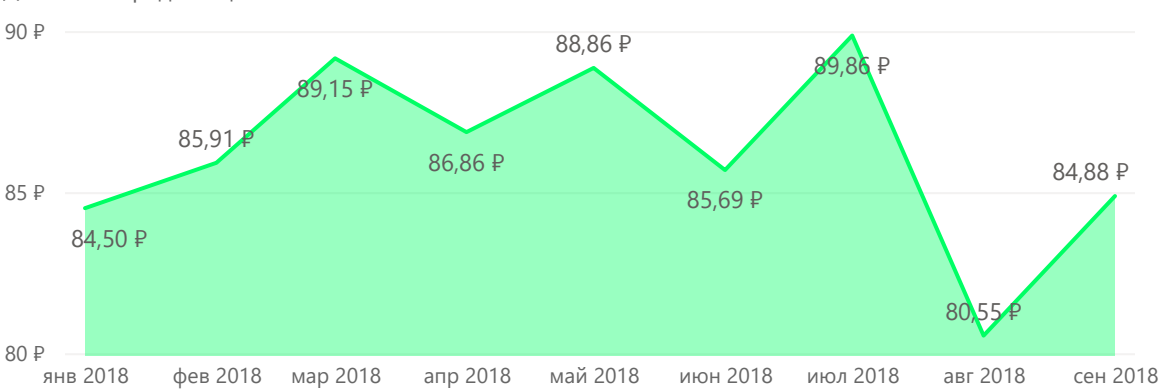
Распределение выручки между ресторанами



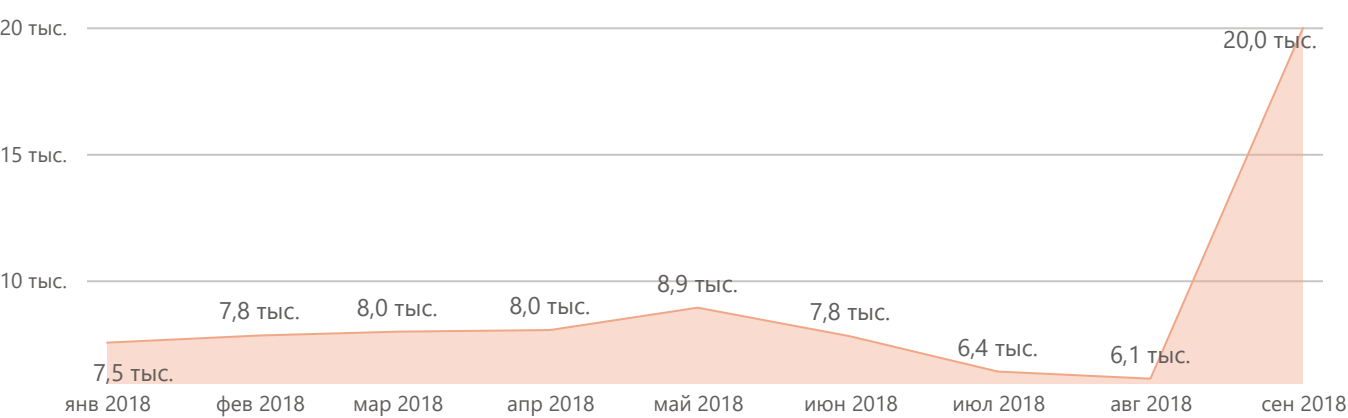
Отчет по активности для разных типов клиентов

2017	2018	Hard	Light	Medium	До 16	От 35 до 50
Екатеринбург	Новосибирск	Санкт-Петербург			От 16 до 24	От 50
Казань	Ростов-на-Дону					
Москва	Самара				От 24 до 35	

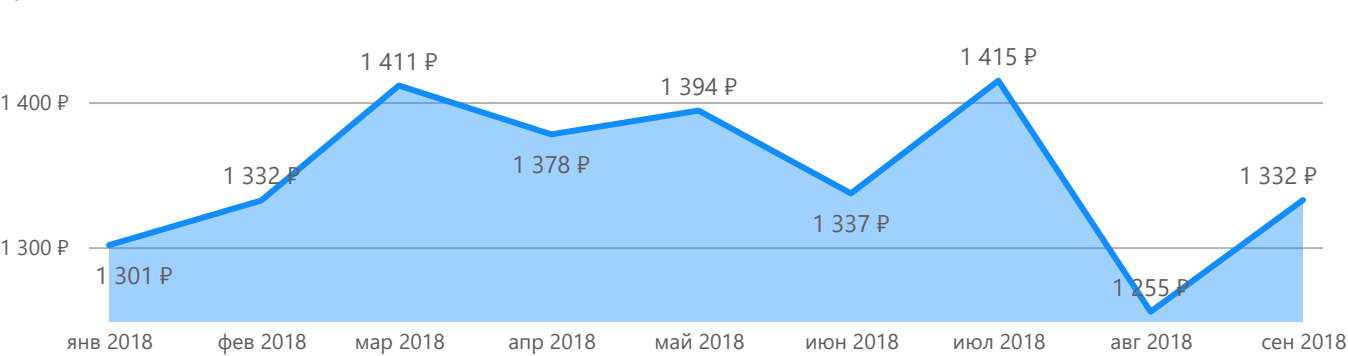
Динамика средней цены



Кол-во покупок по месяцам



Средний чек по месяцам



Средняя цена по городам и ресторанам

