

Mysql:

用户: root

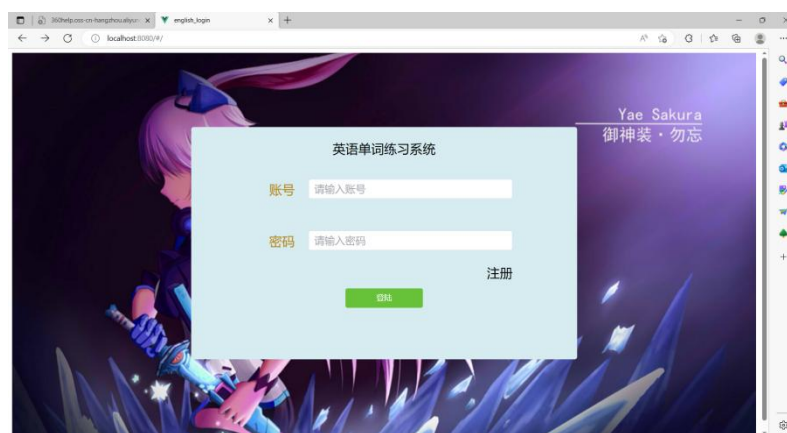
密码: 1256

数据库:

englishword

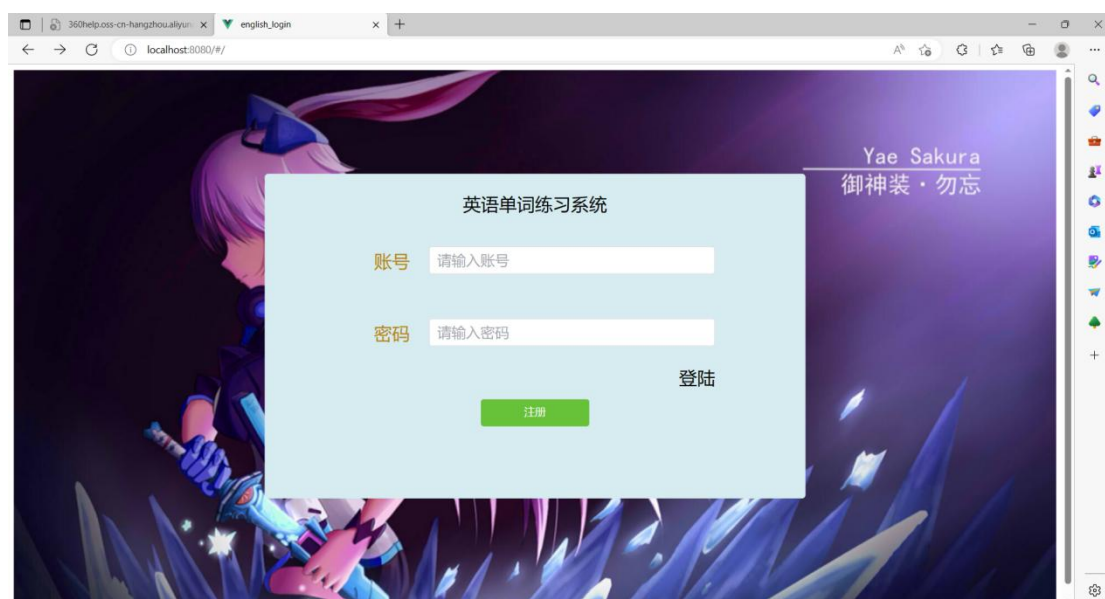
操作流程:

一、登录注册



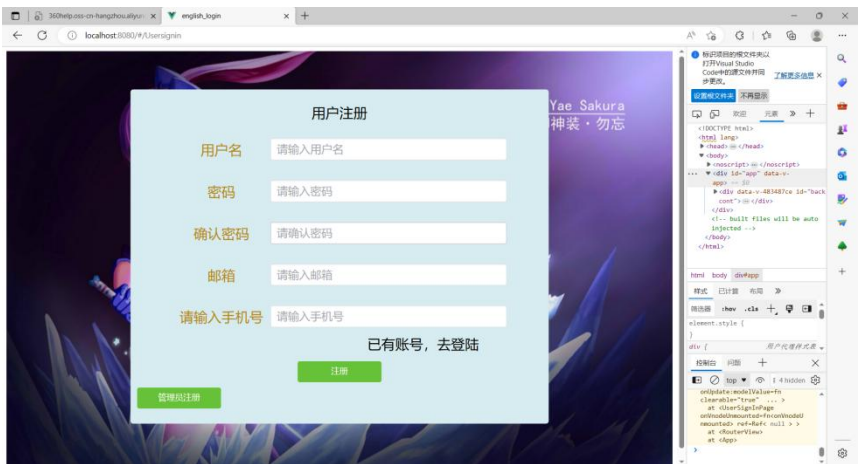
( 1.用户登录页面 (LoginPage): 点击登录按钮, 根据输入的账号密码先在 user 数据库中进行搜索, 若搜索到, 则将该用户的 updatetime 更新为登陆时间, 并提示“登录成功”, 否则提示“用户名或者密码错误”;

点击注册文本, “登录”按钮会变为“注册”按钮, 如下图。)

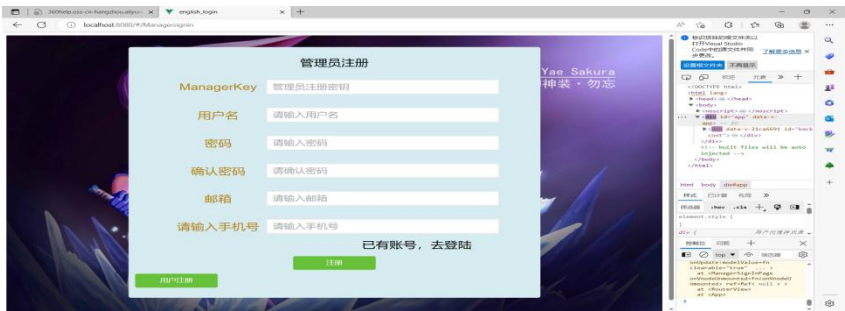


(2.用户注册页面 (UserSignInPage) 1.输入信息, 进行相关检测, 如果通过, 将相应数据插

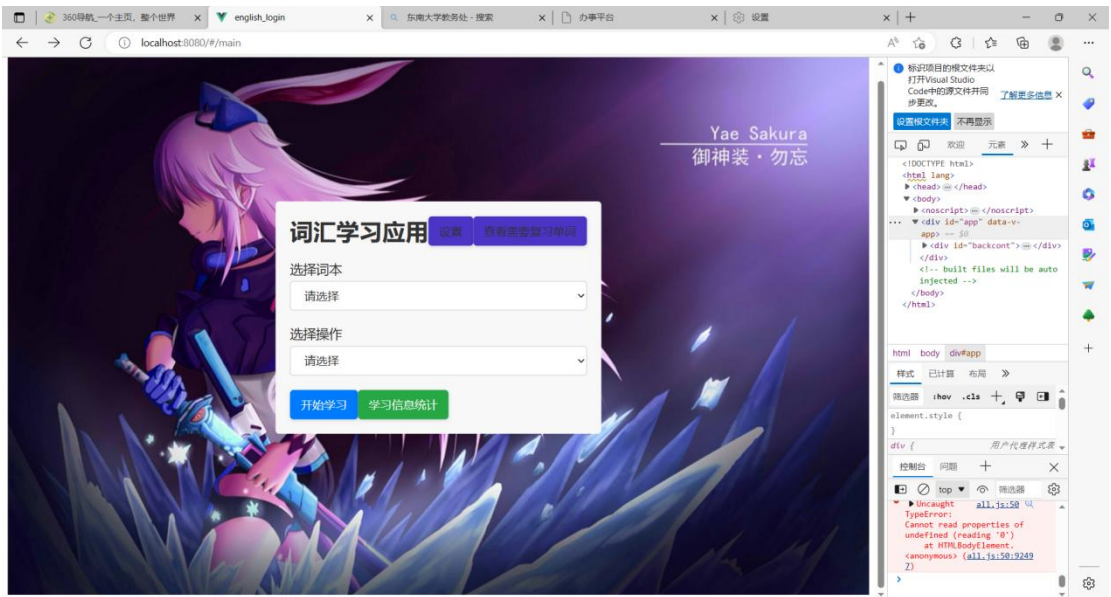
入 user 数据表中（注意身份为用户），并同时建立该用户的 UserMessage 表，并将所有词本输入并将已学习数量初始化为 0；2.点击“去登录”文本，跳转到登录页面；3，点击管理员注册，跳转到管理员注册页面）



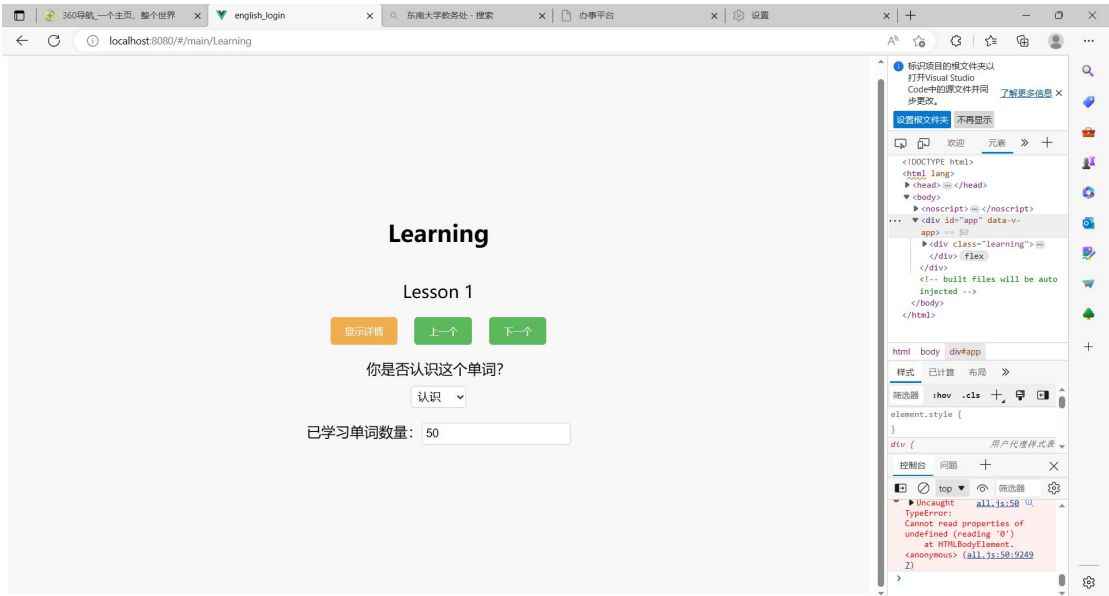
（3. 管理员注册页面（ManagerSignInPage），ManagerKey 为一密码，由后台人员设置为一个 string 串  
进行检测，检测通过，将数据插入 user 表中（identity 为管理员））



二. 登录后进入主页面，主页面包含三个按钮（开始学习、学习信息统计、设置、查看需要复习单词）



（1. 开始学习：根据选择的词本和选择的操作进行学习。操作有开始学习、继续学习、复习。选择词本和选择操作框不能为空。当点击开始学习按钮会将”词本”和”相应操作”对应的string 传给下一个页面）  
学习页面

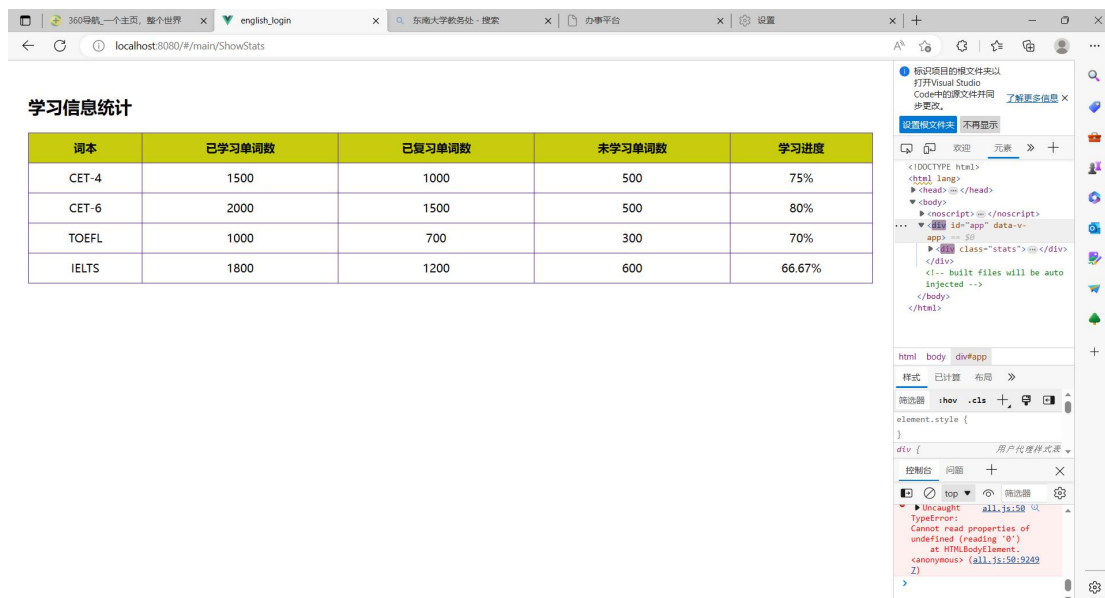


- 当操作为”开始学习”点击开始学习时，将”已学习单词数量”设置为 0，点击 “下一个”，
1. 将 “已学习单词数量” +1;
  2. 根据里面的值从相应词库里调取单词;
  3. 并将该条记录导入对应表中，如果认识程度为 “认识”，导入 UserMessage 表中;如果认识程度为 “模糊”，将其导入 “userUnfamiliarWord” 表中，将剩余复习次数设置为 2?
  4. 如果认识程度为 “不认识”，将其导入 “userUnfamiliarWord” 表中，将剩余复习次数设置为 3?

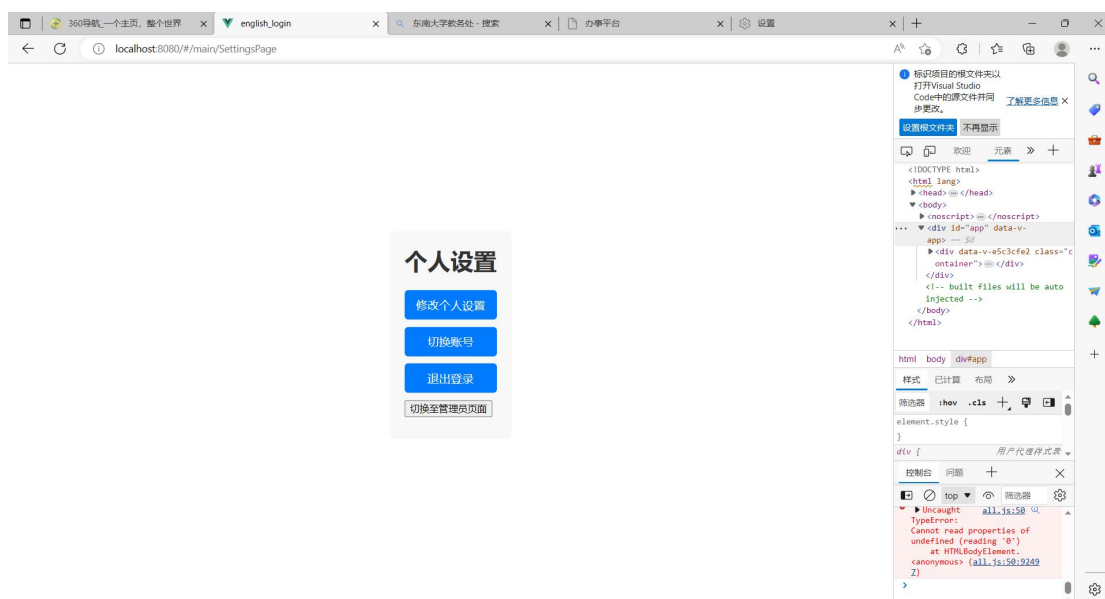
当操作为”继续学习”,查找 userMessage 表中，对应的该词本中最大的已学习数量，,将”已学习单词数量”设置为刚刚查找到的最大值，

当操作为”复习时”，可以根据单词的添加时间进行复习，也可根据剩余复习次数进行复习

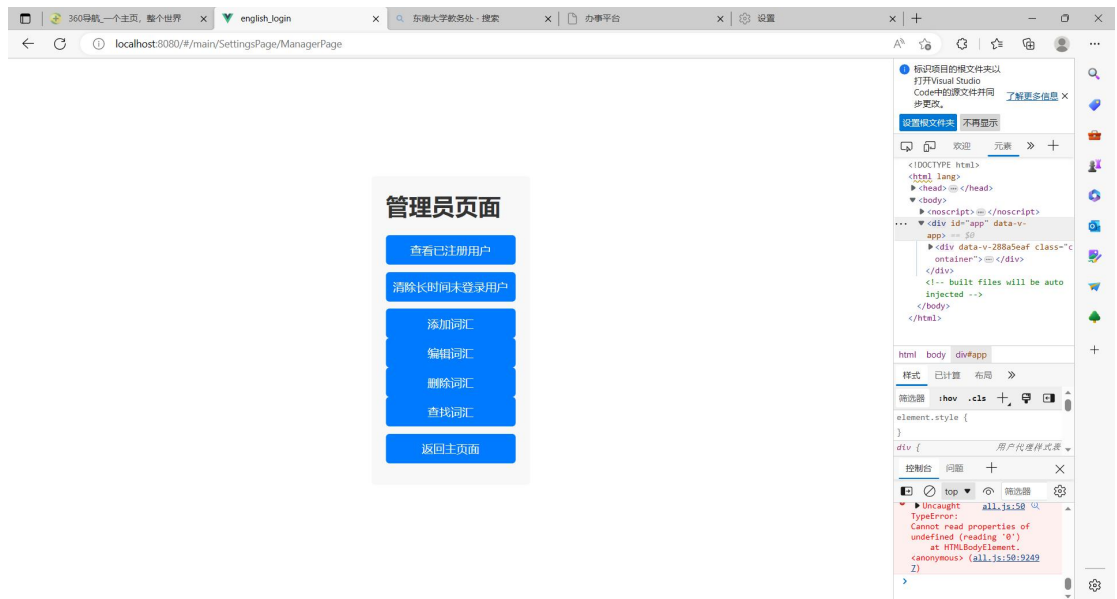
2) 点击学习信息统计按钮：进入 Showstats 页面。具体细节我没做。



- 3) 点击设置进入个人设置页面。
- (其中“切换至管理员页面”按钮，只有当身份为管理员时才会显示？或者只有管理员时该按钮才“可点击”)



- 下面是管理员可以干的事：
- 清除未登录用户可根据用户最近一次的登录时间进行清除。



#### 4) 复习页面

