




P-TECH BRASIL 24 – 1º ANO


Antonio Bernardino de Sena Neto



1º ATIVIDADE :

✔ O que é Design Thinking?


Introdução



🕒 2 Minutos

✔


Resolução criativa de problemas



🕒 3 Minutos

✔


O que é empatia, afinal?



🕒 5 Minutos

✔


Design centrado no usuário



🕒 5 Minutos

✔

Adote os princípios, o loop e as chaves




🕒 10 Minutos

✔

Design thinking em 10 minutos

Mini-questionário




🕒 15 Minutos

✔

Antonio Sena

antonio.sena4@etec.sp.gov.br

 Perfil

 Idioma:

Português (Brasil) ▾

 Imprimir Curso

 Sair

✓ Como se utiliza o Design Thinking?

Introdução



🕒 2 Minutos ✓

Como aplicar o design thinking



🕒 15 Minutos ✓

Atividades para focar sua equipe



🕒 15 Minutos ✓

Atividades para explorar o design centrado no usuário



🕒 23 Minutos ✓


Ferramentas e recursos do design thinking



🕒 10 Minutos ✓

Antonio Sena
antonio.sena4@etec.sp.gov.br

 Perfil

 Idioma:

Português (Brasil) ▼

 Imprimir Curso

 Sair

✓ IBM e Design Thinking

Introdução



🕒 2 Minutos



Design thinking em ação



🕒 3 Minutos



O valor do design thinking



🕒 5 Minutos



Carreiras que usam o design thinking

Infográfico



🕒 5 Minutos



Desenvolva suas habilidades de design thinking



🕒 5 Minutos



Antonio Sena

antonio.sena4@etec.sp.gov.br

 Perfil

 Idioma: Português (Brasil)

 Imprimir Curso

 Sair

2º ATIVIDADE :

✓ Colaboração efetiva

Introdução
Boas-vindas do curso

🕒 5 Minutos ✓

Antes de começar...

🕒 5 Minutos ✓

Conceitos básicos de colaboração
Tópico 1

🕒 5 Minutos ✓

Comportamentos que melhoram a colaboração
Tópico 2

🕒 5 Minutos ✓

Colaboração em equipes
Tópico 3

🕒 10 Minutos ✓

Colaboração virtual
Tópico 4

🕒 5 Minutos ✓

Ferramentas de colaboração virtual
Tópico 5

🕒 10 Minutos ✓

Reuniões virtuais eficazes
Tópico 6

🕒 10 Minutos ✓

Mostre o que você sabe!
Resumo e teste

🕒 15 Minutos ✓

Antonio Sena

antonio.sena4@etec.sp.gov.br

Perfil

Idioma:

Português (Brasil) ▾

Imprimir Curso

Sair



< Home

✓ Qualidade e agilidade na apresentação do trabalho

Introdução
Boas-vindas do curso



🕒 5 Minutos ✓

Antes de começar...
As cinco etapas



🕒 10 Minutos ✓

Preparar o trabalho
Etapa 1



🕒 15 Minutos ✓

Fazer pesquisas
Etapa 2



🕒 10 Minutos ✓

Tomar decisões
Etapa 3



🕒 10 Minutos ✓

Executar o trabalho
Etapa 4



🕒 5 Minutos ✓

Entregar o trabalho
Etapa 5



🕒 5 Minutos ✓

Coloque em prática o que você aprendeu!
Resumo e teste



🕒 15 Minutos ✓

Antonio Sena

antonio.sena4@etec.sp.gov.br

[👤 Perfil](#)

[🌐 Idioma:](#)

Português (Brasil) ▾


[🖨️ Imprimir Curso](#)

[🚪 Sair](#)

✓ Resolvendo problemas com pensamento crítico e criativo

Introdução


Boas-vindas do curso



🕒 5 Minutos ✓

Antes de começar...


As cinco etapas



🕒 10 Minutos ✓

Identificar: qual é o problema?


Etapa 1



🕒 5 Minutos ✓

Identifique: escrevendo instruções do problema

Etapa 1, continuação



🕒 15 Minutos ✓

Analise: o que realmente está acontecendo?

Etapa 2



🕒 10 Minutos ✓

Explore: quais são as opções?


Etapa 3



🕒 15 Minutos ✓

Selecione: qual é a melhor solução?


Etapa 4



🕒 15 Minutos ✓

Selecione: matriz de facilidade e eficácia

Etapa 4, continuação



🕒 10 Minutos ✓

Implemente: como será o sucesso?


Etapa 5



🕒 10 Minutos ✓

Mostre o que você sabe!

Resumo e teste



🕒 15 Minutos ✓

Antonio Sena

antonio.sena4@etec.sp.gov.br

 Perfil

 Idioma:

Português (Brasil) ▾

 Imprimir Curso

 Sair



✓ Habilidades interpessoais

Introdução
Boas-vindas do curso



🕒 5 Minutos ✓

Antes de começar...



🕒 5 Minutos ✓

Estilos de comunicação
Tópico 1



🕒 5 Minutos ✓

Como aprimorar suas habilidades de comunicador
Tópico 2



🕒 15 Minutos ✓

Como comportar-se assertivamente
Tópico 3



🕒 10 Minutos ✓

Como aumentar o poder de influência
Tópico 4



🕒 10 Minutos ✓

Como lidar com conflitos no local de trabalho
Tópico 5



🕒 15 Minutos ✓

Como resolver conflitos no local de trabalho
Tópico 6



🕒 10 Minutos ✓

Coloque em prática o que você aprendeu!
Resumo e teste




🕒 15 Minutos ✓

Antonio Sena

antonio.sena4@etec.sp.gov.br

 Perfil

 Idioma: Português (Brasil)

 Imprimir Curso

 Sair



✓ Apresente com propósito

Introdução
Boas-vindas do curso

🕒 5 Minutos ✓

Antes de começar...

🕒 10 Minutos ✓

Foque em seus objetivos
Tópico 1

🕒 10 Minutos ✓

Identifique seu público
Tópico 2

🕒 15 Minutos ✓

Crie a estrutura de sua apresentação
Tópico 3

🕒 15 Minutos ✓

Projete os slides de apresentação
Tópico 4

🕒 15 Minutos ✓

Apresente mais efetivamente
Tópico 5

🕒 10 Minutos ✓

Apresente mais efetivamente:
Técnicas 1 a 2
Continuação tópico 5

🕒 15 Minutos ✓

Apresente mais efetivamente:
Técnicas 3 a 5
Continuação tópico 5

🕒 15 Minutos ✓

Controle suas emoções
Tópico 6

🕒 10 Minutos ✓

Lide com o inesperado
Tópico 7

🕒 20 Minutos ✓

Mostre o que você sabe!
Resumo e teste

🕒 15 Minutos ✓

Antonio Sena

antonio.sena4@etec.sp.gov.br

Perfil

Idioma:

Português (Brasil) ▾

Imprimir Curso

Sair

