



ເວັບໄຊ ກະຊວງສຶກສາທິການ ແລະ ກິລາ

Website Ministry of Education and Sports

1. ໜ້າຫຼັກ

ແຈ້ງການ _____

[illegible]

ແຈ້ງການ 1
ພິທີໂອ້ລົມຂອງ ສະຫາຍ ພັນຄຳ ວິພາວັນ ກຳມະ
ການກົມການເມືອງສູນກາງພັກ.
ອ່ານຕໍ່

[illegible]

ແຈ້ງການ 2
ພິທີໂອ້ລົມຂອງ ສະຫາຍ ພັນຄຳ ວິພາວັນ ກຳມະ
ການກົມການເມືອງສູນກາງພັກ.
ອຳນາດ

[illegible]

ແຈ້ງການ 3
ພິທີໂອ້ລົມຂອງ ສະຫາຍ ພັນຄຳ ວິພາວັນ ກຳມະ
ການກົມການເມືອງສູນກາງພັກ.
ອຳນາດ

[illegible]

ແຈ້ງການ 4
ພິທີໂອ້ລົມຂອງ ສະຫຍາ ພັນຄຳ ວິພາວັນ ກຳມະ
ການກົມການເມືອງສູນກາງພັກ.
ອຳນຕໍ່

[illegible]

ແຈ້ງການ 5
ພິທີໂອ້ລົມຂອງ ສະຫາຍ ພັນຄຳ ວິພາວັນ ກຳມະ
ການກົມການເມືອງສູນກາງພັກ.
ອ່ານຕໍ່

[illegible]

ແຈ້ງການ 6
ພິທີໂອ້ລົມຂອງ ສະຫາຍ ພັນຄຳ ວິພາວັນ ກຳມະ
ການກົມການເມືອງສູນກາງພັກ.
ອຳນຕໍ່


[illegible]


ແຈ້ງການ 7
ພິທີໂອ້ລົມຂອງ ສະຫາຍ ພັນຄຳ ວິພາວັນ ກຳມະ
ການກົມການເມືອງສູນກາງພັກ.
ອຳນຕໍ່

[illegible]

ແຈ້ງການ 8
ພິທີໄອລົມຂອງ ສະຫຍາ ພັນຄຳ ວິພາວັນ ກຳມະ
ການກົມການເມືອງສູນກາງພັກ.
ອ່ານຕໍ່

2. ໜ້າເຂົ້າສູ່ລະບົບ



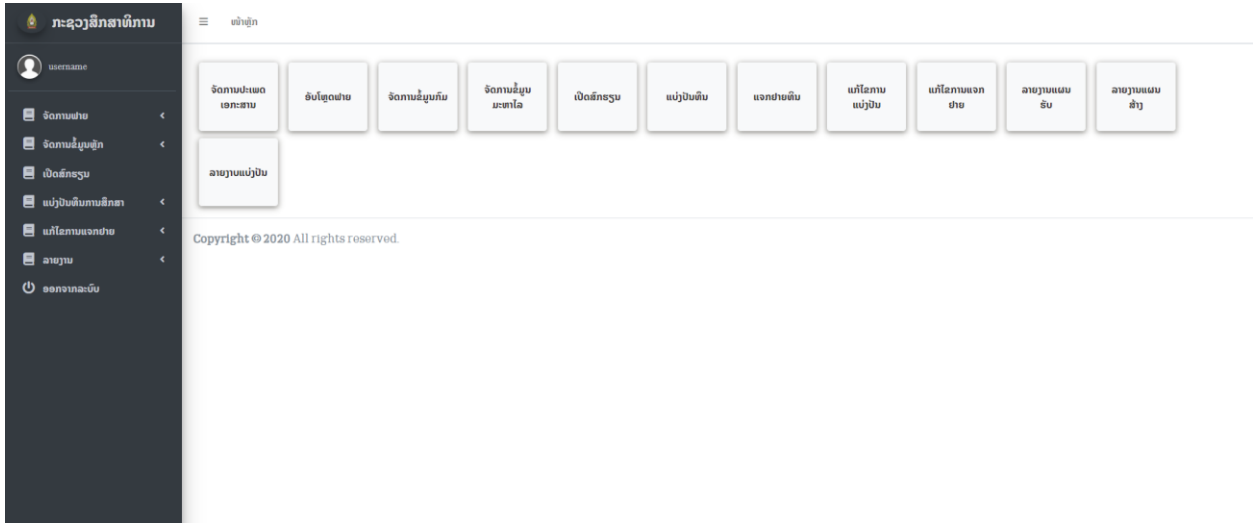


ເຂົ້າສູ່ລະບົບ

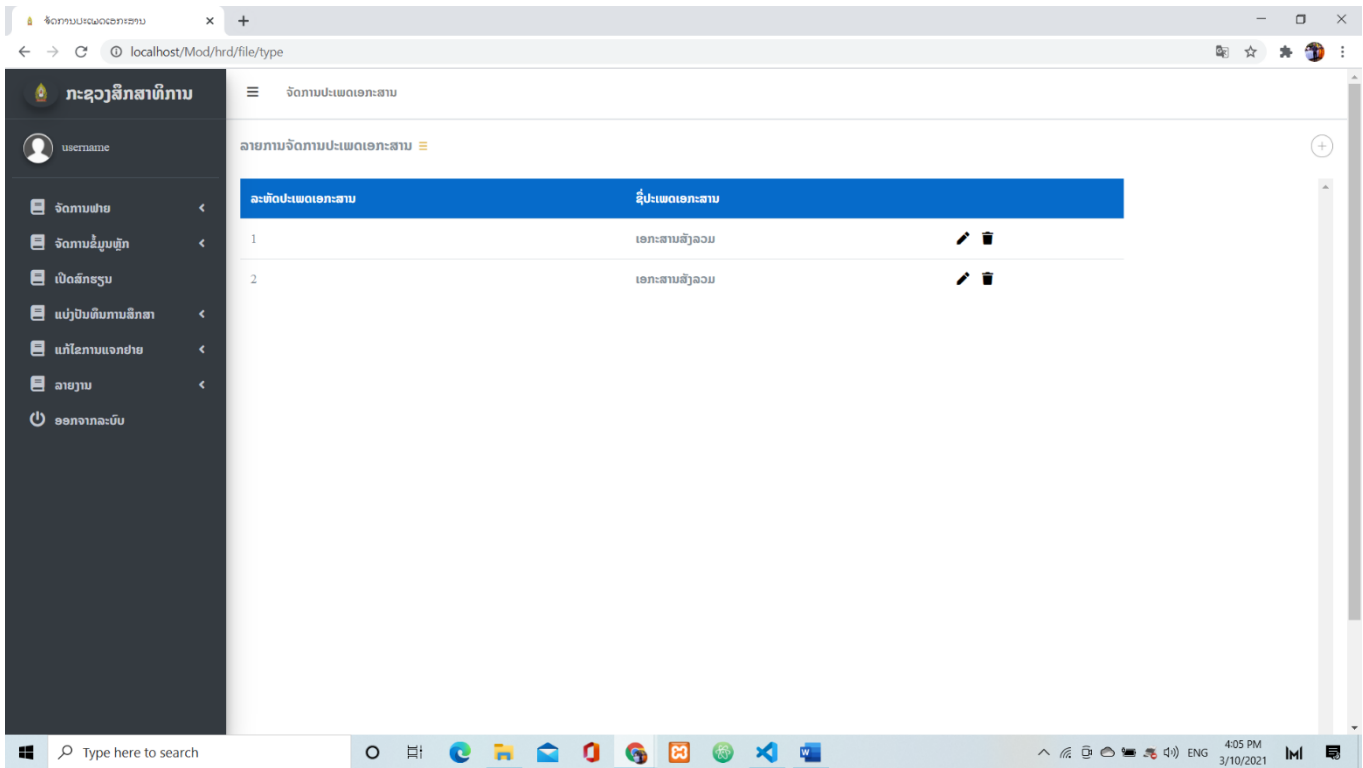
ຫຼືທ່ານຕ້ອງການເຂົ້າສູ່ລະບົບດ້ວຍບັນຊີອື່ນ

A handwritten signature in blue ink on a white, slightly tilted rectangular piece of paper. The signature is stylized and appears to be 'D. Kany'.

1. ໜ້າຫຼັກ (HRD)



2. ຈັດການປະເພດເອກະສານ



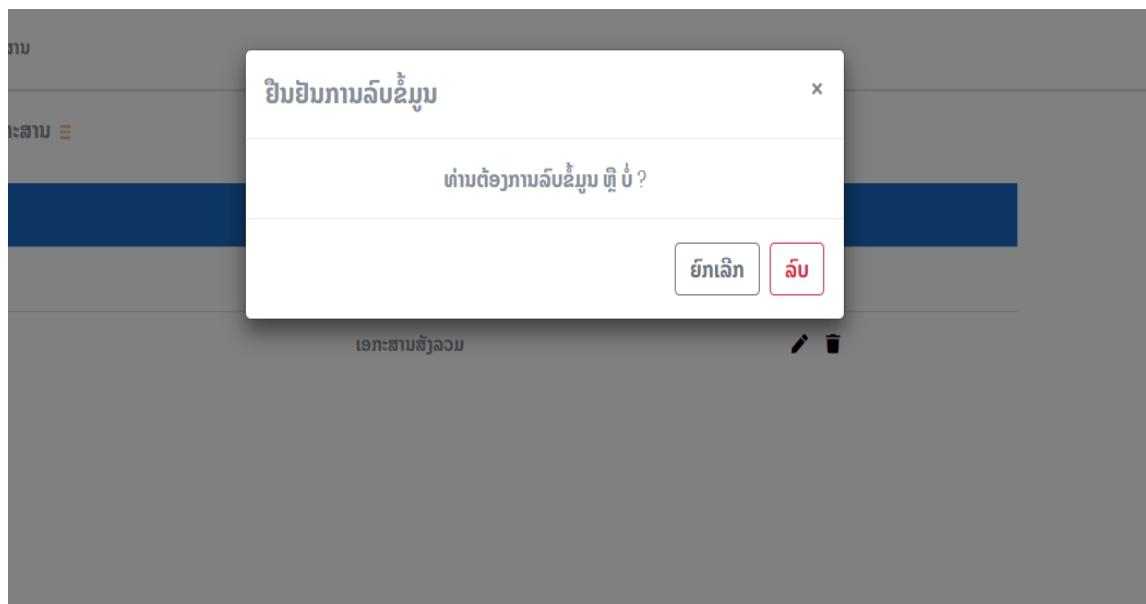
2.1. ເພີ່ມຂໍ້ມູນປະເພດເອກະສານ

The screenshot shows a web application interface with a modal dialog titled "ເພີ່ມຂໍ້ມູນປະເພດເອກະສານ" (Add New Document Type). The dialog has a close button (X) in the top right corner. Below the title, there is a label "ຊື່ປະເພດເອກະສານ" (Document Type Name) and a text input field containing the same text. At the bottom right of the dialog, there are two buttons: "ຍົກເລີກ" (Cancel) and "ບັນທຶກ" (Save).

2.2. ແກ້ໄຂຂໍ້ມູນປະເພດເອກະສານ

The screenshot shows a web application interface with a modal dialog titled "ແກ້ໄຂຂໍ້ມູນປະເພດເອກະສານ" (Edit Document Type). The dialog has a close button (X) in the top right corner. Below the title, there is a label "ຊື່ປະເພດເອກະສານ" (Document Type Name) and a text input field containing the text "ເອກະສານສັງລວມ" (Summary Document). At the bottom right of the dialog, there are two buttons: "ຍົກເລີກ" (Cancel) and "ແກ້ໄຂ" (Edit).

2.3. ຢືນຢັນລົບຂໍ້ມູນ



3. ອັບໂຫຼດຝາຍ

The image shows a web application interface for uploading documents. On the left is a dark sidebar with a vertical menu containing icons for home, user profile, and document management. The main content area has a header with a user profile icon and the text "ລາຍການອັບໂຫຼດຝາຍ" (Upload document list). Below the header is a table with the following columns: "ລະຫັດປະເພດເອກະສານ" (Document category code), "ສົກຮຽນປີ" (Academic year), "ລາຍລະອຽດເອກະສານ" (Document details), "ຮູບເລັກນິກ" (Thumbnail), "ວັນທີອັບໂຫຼດເອກະສານ" (Document upload date), and action icons (edit and delete). The table contains two rows of data.

ລະຫັດປະເພດເອກະສານ	ສົກຮຽນປີ	ລາຍລະອຽດເອກະສານ	ຮູບເລັກນິກ	ວັນທີອັບໂຫຼດເອກະສານ	
1	2020-2021	ແຈ້ງການ		29/9/2020	
2	2020-2021	ແຈ້ງການ		29/9/2020	

3.1. ແກ້ໄຂຂໍ້ມູນເອກະສານ

[illegible]

3.2. ឱវាទលិខិតឆ្នាំ

ຍື່ນຢັນການລົບຂໍ້ມູນ

✕

ທ່ານຕ້ອງການລົບຂໍ້ມູນ ຫຼື ບໍ່ ?









ຍົກເລີກ


ລົບ


3.3. ເພີ່ມຂໍ້ມູນອັບໂຫຼດເອກະສານ


[illegible]





4. ຈັດການຂໍ້ມູນແຕ່ລະກົມ





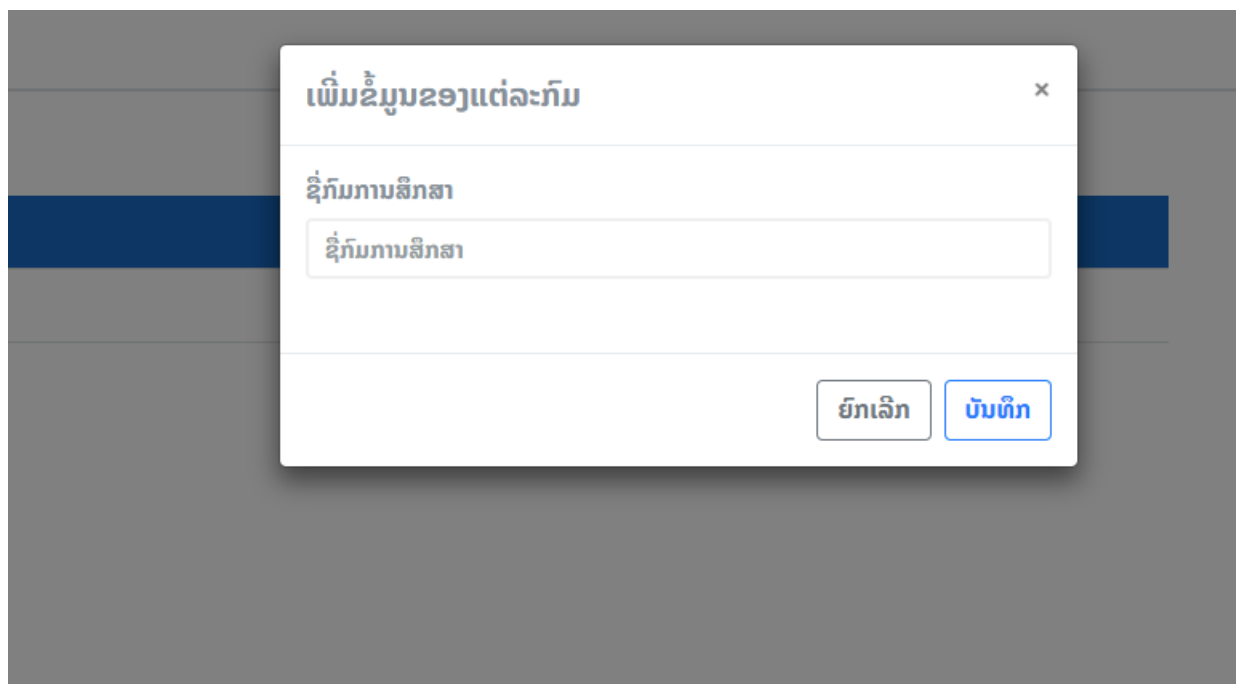
ຈັດການຂໍ້ມູນຂອງແຕ່ລະກົມ

ລາຍການຈັດການຂໍ້ມູນຂອງແຕ່ລະກົມ 

ລະຫັດກົມສຶກສາ	ຊື່ກົມການສຶກສາ	
1	ກົມ ກ	 
2	ກົມ ຂ	 

Copyright © 2020 All rights reserved.

4.1. ຝົມຂໍ້ມູນແຕ່ລະກົມ



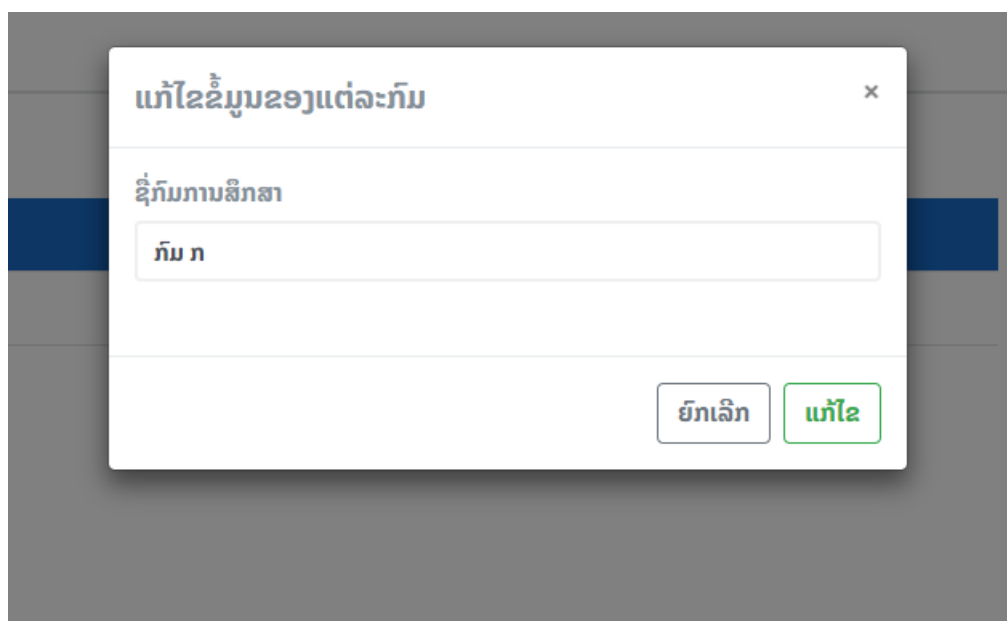
ເພີ່ມຂໍ້ມູນຂອງແຕ່ລະກົມ

ຊື່ກົມການສຶກສາ

ຊື່ກົມການສຶກສາ

ຍົກເລີກ ບັນທຶກ

4.2 ແກ້ໄຂຂໍ້ມູນແຕ່ລະກົມ



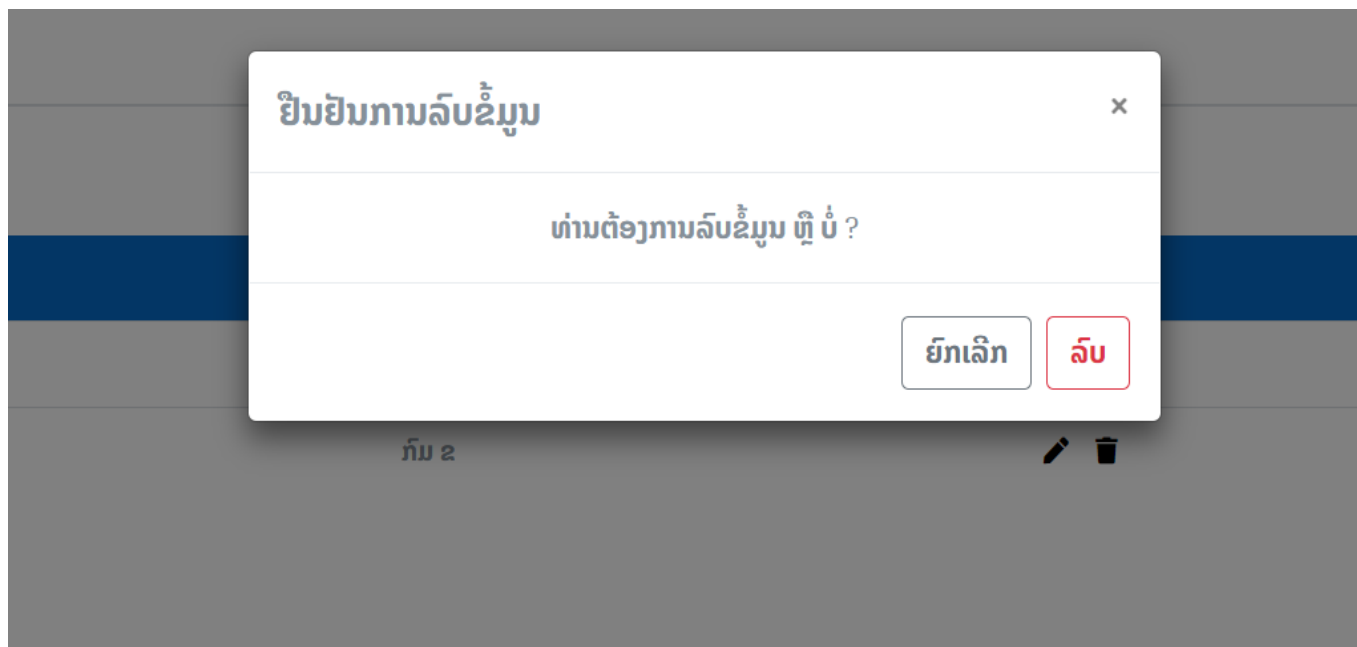
ແກ້ໄຂຂໍ້ມູນຂອງແຕ່ລະກົມ

ຊື່ກົມການສຶກສາ

ກົມ ກ

ຍົກເລີກ ແກ້ໄຂ

4.2. ຢືນຢັນລົບຂໍ້ມູນ



5. ຈັດການຂໍ້ມູນມະຫາວິທະຍາໄລ

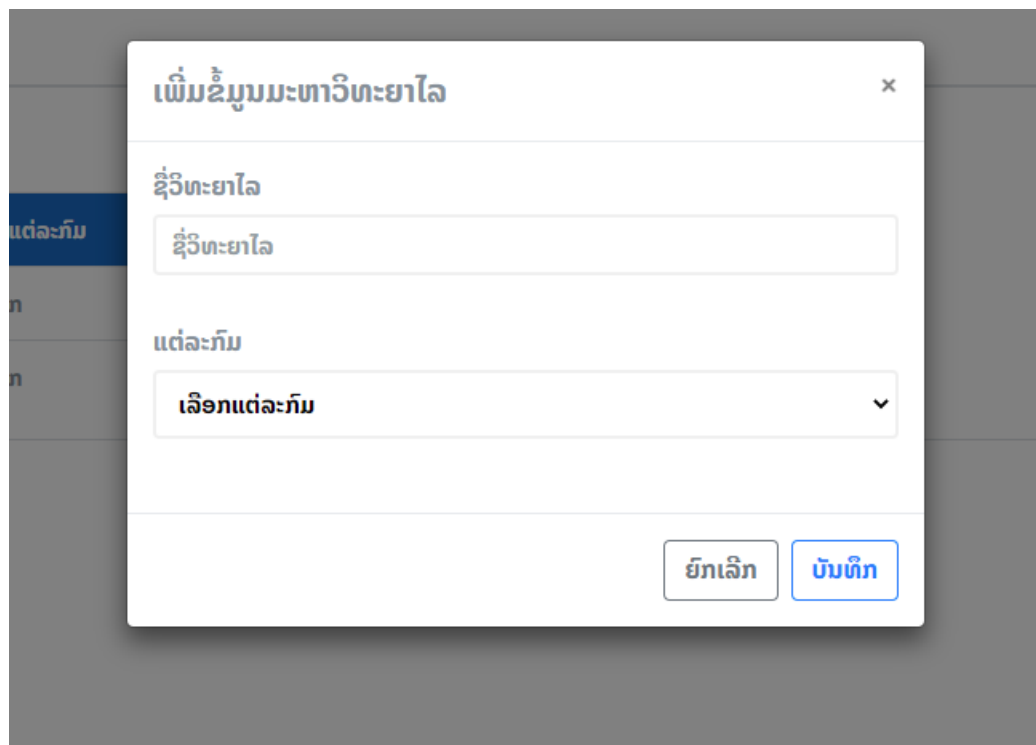
ຈັດການຂໍ້ມູນມະຫາວິທະຍາໄລ

ລາຍການຈັດການຂໍ້ມູນມະຫາວິທະຍາໄລ

ວິທະຍາໄລ	ຊື່ວິທະຍາໄລ	ແຕ່ລະກົມ	
1	ສ້າງຄູ	ກ	
2	ສ້າງຄູ	ກ	

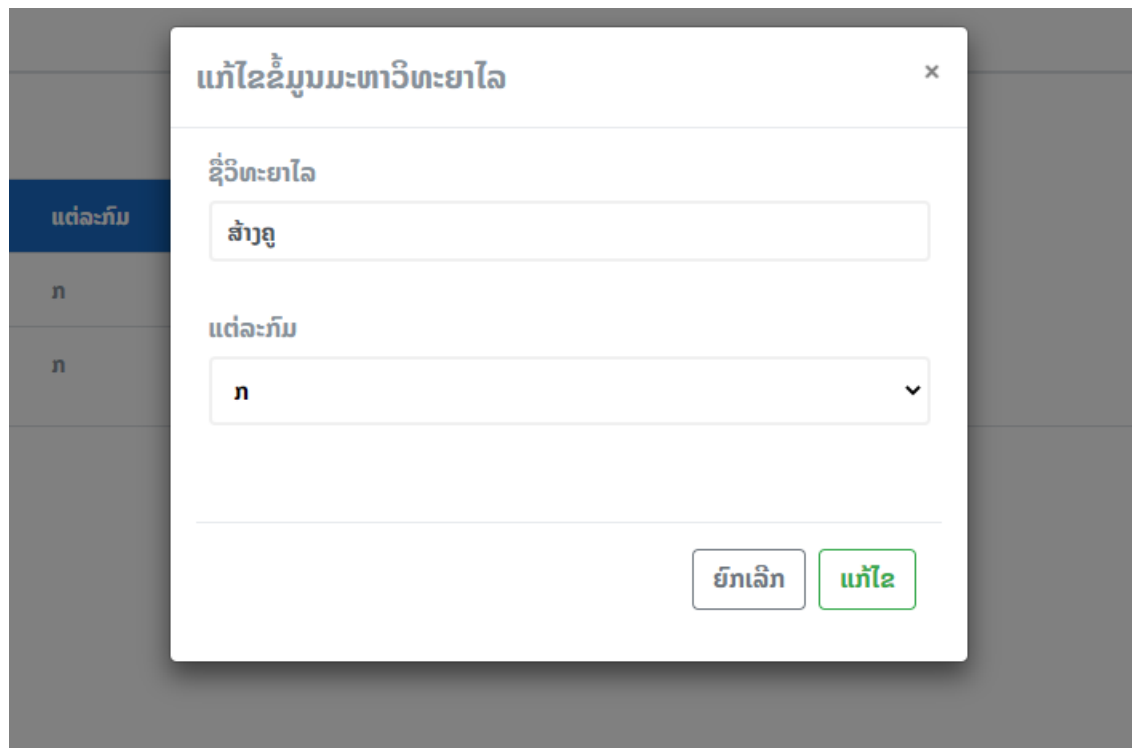
Copyright © 2020 All rights reserved.

5.1 ເພີ່ມຂໍ້ມູນມະຫາວິທະຍາໄລ



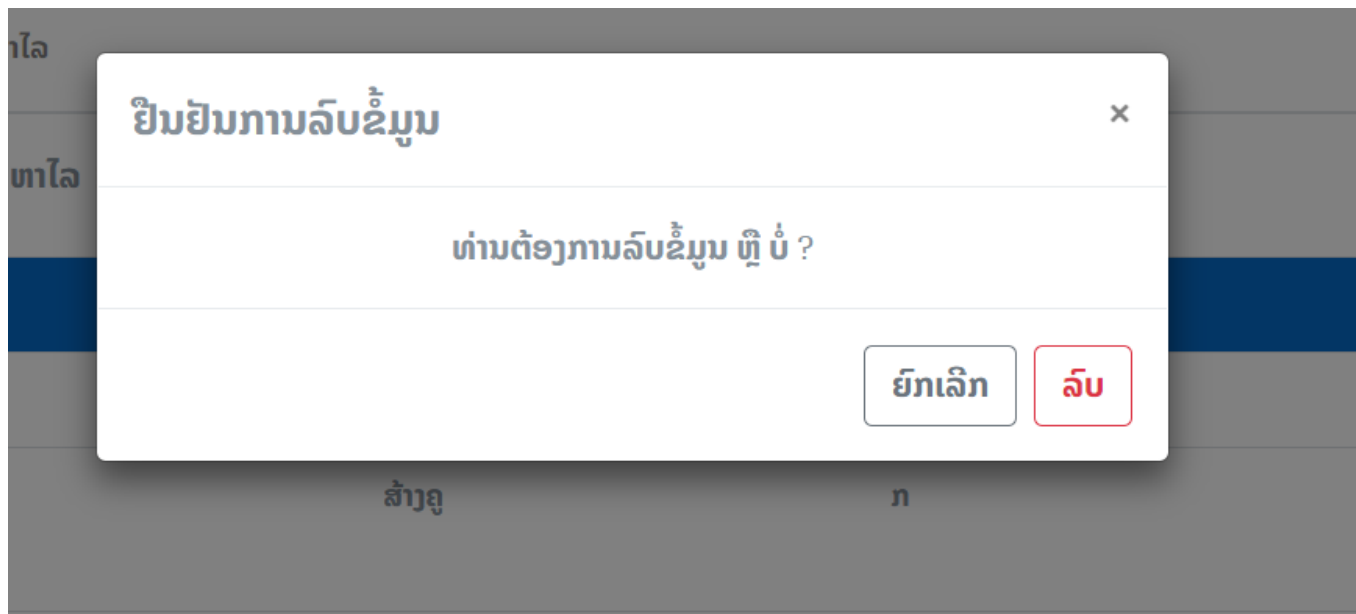
A screenshot of a web application showing a modal dialog box titled "ເພີ່ມຂໍ້ມູນມະຫາວິທະຍາໄລ" (Add University Information). The dialog has a close button (X) in the top right corner. It contains two input fields: "ຊື່ວິທະຍາໄລ" (University Name) with the placeholder text "ຊື່ວິທະຍາໄລ", and "ແຕ່ລະກົມ" (Department) with a dropdown menu showing "ເລືອກແຕ່ລະກົມ" (Select Department). At the bottom right, there are two buttons: "ຍົກເລີກ" (Cancel) and "ບັນທຶກ" (Save).

5.2 ແກ້ໄຂຂໍ້ມູນມະຫາວິທະຍາໄລ












A screenshot of a web application showing a modal dialog box titled "ແກ້ໄຂຂໍ້ມູນມະຫາວິທະຍາໄລ" (Edit University Information). The dialog has a close button (X) in the top right corner. It contains two input fields: "ຊື່ວິທະຍາໄລ" (University Name) with the placeholder text "ສ້າງຄູ" (Create), and "ແຕ່ລະກົມ" (Department) with a dropdown menu showing "ກ" (A). At the bottom right, there are two buttons: "ຍົກເລີກ" (Cancel) and "ແກ້ໄຂ" (Edit).

5.2. ຢືນຢັນລົບຂໍ້ມູນ



6. ຈັດການຂໍ້ມູນສຶກສາ



≡ ຄັດຕິດເອກະສານ

ລາຍການຄັດຕິດເອກະສານ ≡

ລຳດັບ	ສົກຮຽນປີ	ຕິດຕິດເອກະສານ	ສະຖານະ	ອັບໂຫລດ
1	2019-2020	MOE_ປະເພດ12gd73dfgs4.pdf	ເປີດ	⬆️
2	2018-2019	MOE_ປະເພດ12gd73dfgs4.pdf	ເປີດ	⬆️
3	2017-2018	MOE_ປະເພດ12gd73dfgs4.pdf	ປິດ	⬆️
4	2016-2017	MOE_ປະເພດ12gd73dfgs4.pdf	ປິດ	⬆️
5	2020-2021	MOE_ປະເພດ12gd73dfgs4.pdf	ປິດ	⬆️

6.1. ເພີ່ມຂໍ້ມູນສຶກສາຮຽນ

ເພີ່ມຂໍ້ມູນຄັດຕິດເອກະສານ

ລັບດັບ

ລັບດັບ

ສົກຮຽນປີ

ສົກຮຽນປີ

ຕິດຄັດເອກະສານ

Choose File

No file chosen


ສະຖານະ

ເລືອກສະຖານະ

ອັບໂຫລດ

Choose File

No file chosen



ຍົກເລີກ

ບັນທຶກ

6.2. ແກ້ໄຂຂໍ້ມູນປະເພດເອກະສານ

ແກ້ໄຂຂໍ້ມູນຕິດຄັດເອກະສານ

ລັບດັບ

1

ສົກຮຽນປີ

2019-2020

ຕິດຄັດເອກະສານ

Choose File

No file chosen


ສະຖານະ

ເລືອກສະຖານະ

ອັບໂຫລດ

Choose File

No file chosen



ຍົກເລີກ

ແກ້ໄຂ

7. ແຜນແບ່ງປັນທຶນການສຶກສາ

8. ແຈກຢ່າຍທຶນການສຶກສາ

9. ແກ້ໄຂການແບ່ງປັນ

[illegible]

10. ແກ້ໄຂການແຈກຢ່າຍ

☰

ແກ້ໄຂການແຈກຢາຍ

ເລືອກກັມ

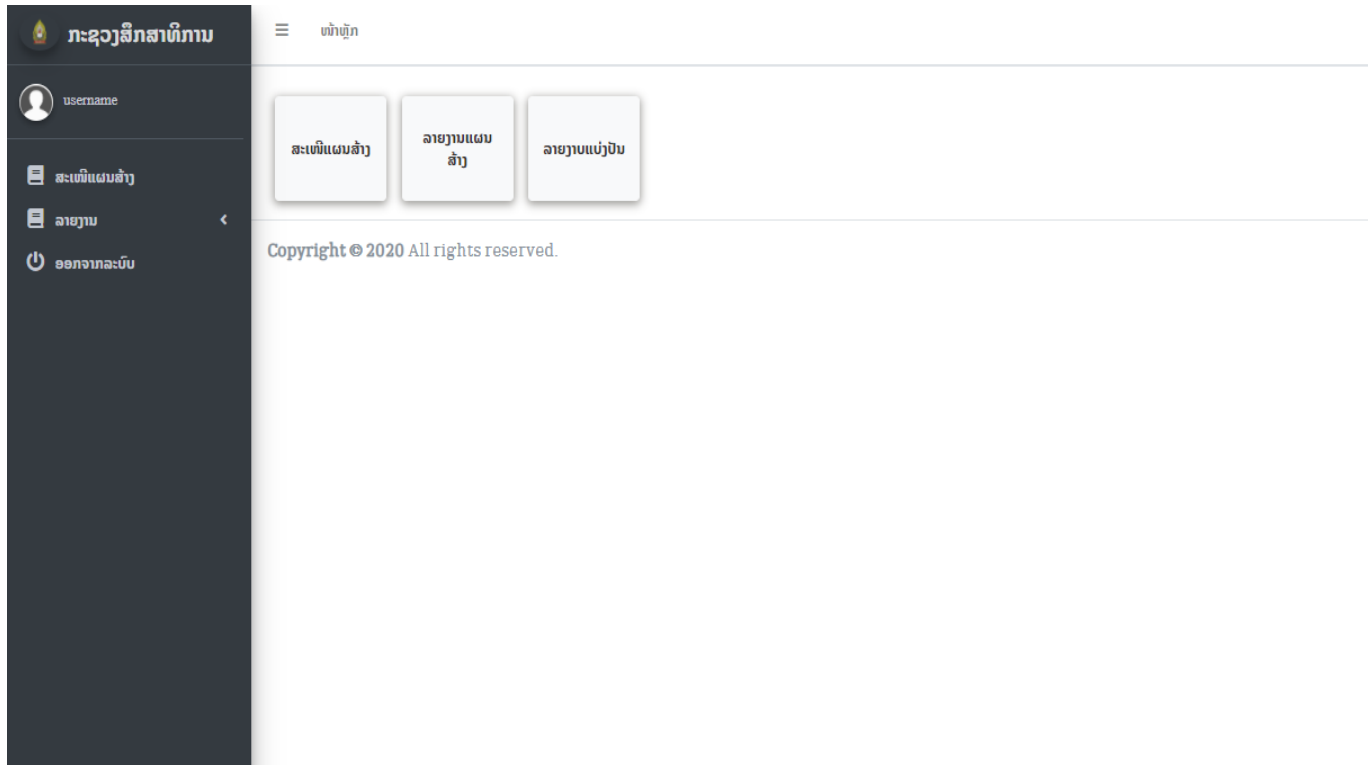
▼

ລຳດັບ	ສາຂາວິຊາຮຽນ	ລວມ	ແບ່ງປັນ								ນ/ຮ	ພ
			ແຂວງ	ມະຫາໂລ	ພ/ງ	ສອບເລັງ	ນ/ຮ ພິການ	2 ພາສາ	ສຮກ ແບ່ງ	ສຳພາດ		
ມະຫາວິທະຍາໄລແຫ່ງຊາດ		0	0	0	0	0	0	0	0	0	0	0
1	ຄະນະສຶກສາສາດ	0	0	0	0	0	0	0	0	0	0	0
	ໂ ຄູວິດຕະສຶກສາສາດ	0	0	0	0	0	0	0	0	0	0	0
	ໂ ບໍລິຫານການສຶກສາ	0	0	0	0	0	0	0	0	0	0	0
	ໂ ຄູຄະເນີດສາດ	0	0	0	0	0	0	0	0	0	0	0
2	ຄະນະວັກສອນສາດ	0	0	0	0	0	0	0	0	0	0	0
	ໂ ພາສາລາວ-ວິນຍະຄະດີ	0	0	0	0	0	0	0	0	0	0	0
	ໂ ພາສາຝຣັ່ງ	0	0	0	0	0	0	0	0	0	0	0
	ໂ ພາສາອັງກິດ	0	0	0	0	0	0	0	0	0	0	0
3	ຄະນະວິທະຍາສາດສັງກັມ	0	0	0	0	0	0	0	0	0	0	0
	ໂ ປະຫວັດສາດ ແລະ ມະນຸດວິທະຍາ	0	0	0	0	0	0	0	0	0	0	0
	ໂ ສັງຄົມສັງເກດ	0	0	0	0	0	0	0	0	0	0	0
	ໂ ການເມືອງ ແລະ ບໍລິຫານລັດຖະກິດ	0	0	0	0	0	0	0	0	0	0	0

4

Copyright © 2020 All rights reserved.

1. ໜ້າຫຼັກ (Demand)



2. ສະເໜີແຜນສ້າງ

ກະຊວງສຶກສາທິການ

ສະເໜີແຜນສ້າງ

ລວມທັງໝົດ 0

ສະເໜີແຜນສ້າງ

ກະຊວງສຶກສາທິການ

ກະຊວງສຶກສາທິການ

ສະເໜີແຜນສ້າງ

ລາຍງານ

ອອກຈາກລະບົບ

ແຜນສ້າງນັກຮຽນ

ກະຊວງສຶກສາທິການ

ເລືອກ

ລຳດັບ	ສາຂາວິຊາຮຽນ	ລະດັບຊັ້ນ	ລວມ	ຈຳນວນ	
				ນັກຮຽນ	ພະນັກງານ
1	ມະຫາວິທະຍາໄລແຫ່ງຊາດ		0	0	0
	ສະໂມສອນສາດ		0	0	0
	ບໍລິຫານການສຶກສາ	ປະລິນຍາຕີ	0	- 0 +	- 0 +
	ອຸຈິດຕະສຶກສາສາດ	ປະລິນຍາຕີ	0	- 0 +	- 0 +
	ສະໂມສອນສາດ		0	0	0
2	ມະຫາວິທະຍາໄລສຸຂະພາບ		0	0	0
	ສະໂມສອນສາດ		0	0	0
	ພະນັກງານ	ປະລິນຍາຕີ	0	- 0 +	- 0 +
3	ວິທະຍາໄລເຕັກນິກປະເທດອາຊີ		0	0	0
	ບັນຊີ-ການເງິນ		0	0	0
	ບັນຊີ	ປະລິນຍາຕີ	0	- 0 +	- 0 +

Copyright © 2020 All rights reserved.

3. ແກ້ໄຂແຜນສ້າງນັກຮຽນ

ແກ້ໄຂແຜນສ້າງນັກຮຽນ

ກະລຸນາປ້ອນຈຳນວນນັກສຶກສາທີ່ຕ້ອງການຂໍ້ຕົ້ນ

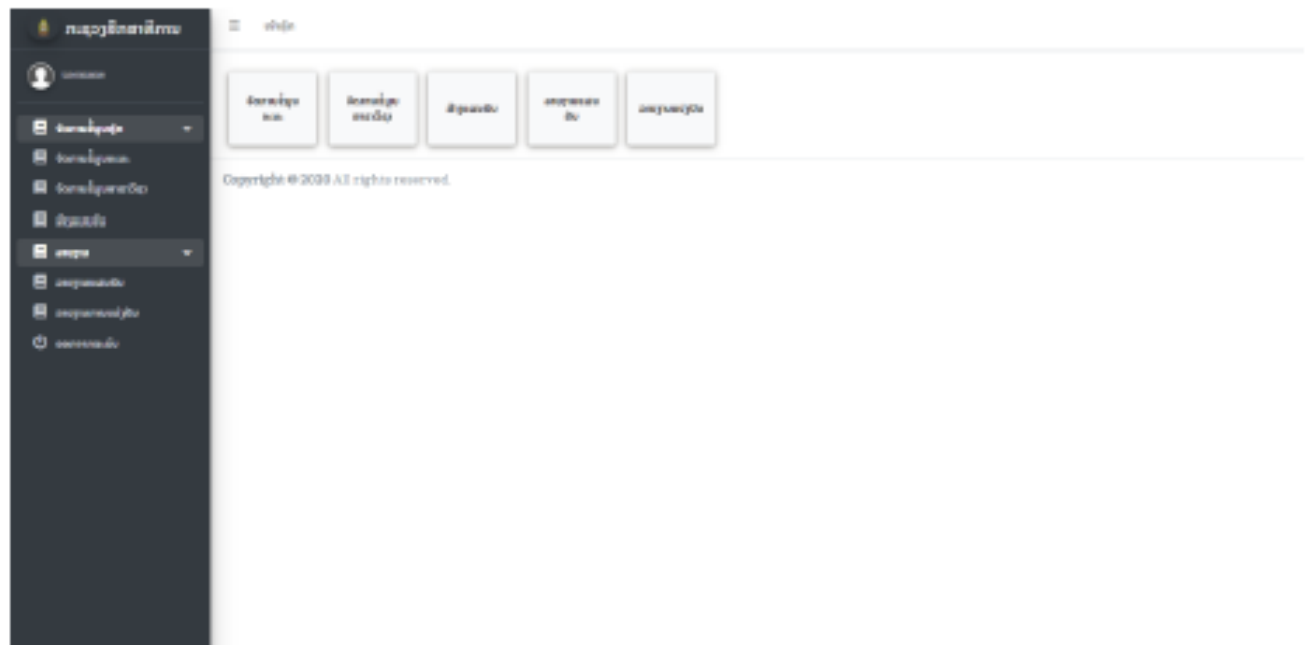
ເລືອກກົມ ▼

ລວມທັງໝົດ 0

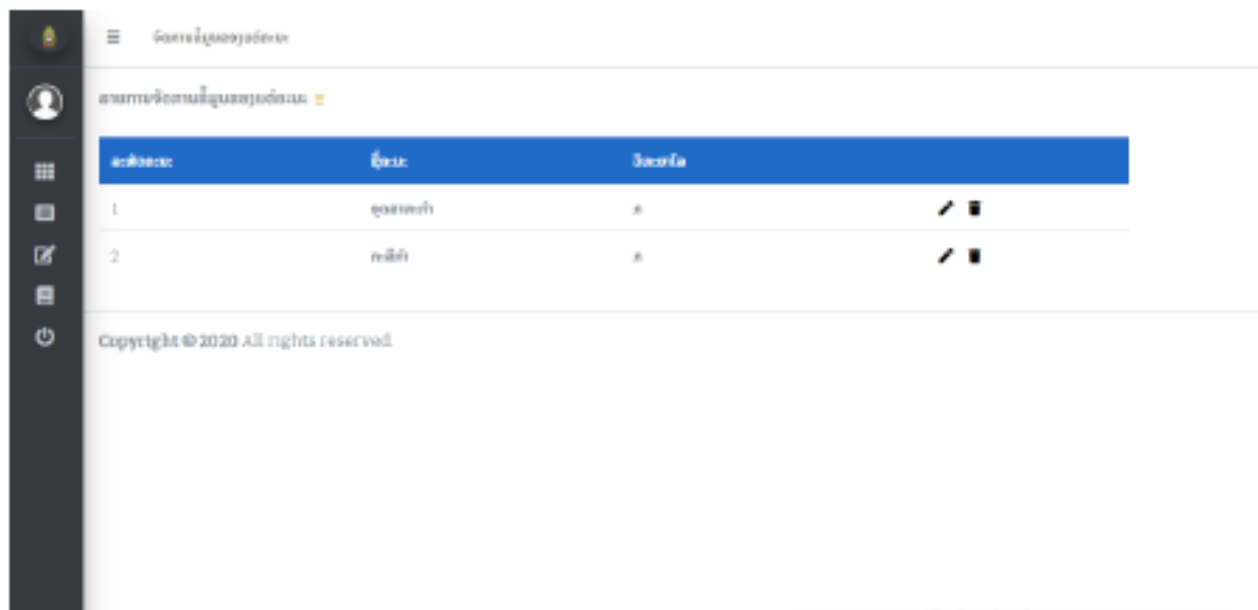
ລຳດັບ	ສາຂາວິຊາຮຽນ	ລະດັບຊັ້ນ	ລວມ	ຈຳນວນ	
				ນັກຮຽນ	ພະນັກງານ
1	ມະຫາວິທະຍາໄລແຫ່ງຊາດ		2	1	1
	ຄະນະສຶກສາສາດ		2	1	1
	ບໍລິຫານການສຶກສາ	ປະລິນຍາຕີ	2	1	1
	ຄູຈິດຕະສຶກສາສາດ	ປະລິນຍາຕີ	2	1	1
	ຄະນະອັກສອນສາດ		2	1	1
	ພາສາລາວ-ວິນຍະຄະດີ	ປະລິນຍາຕີ	2	1	1
	ພາສາຝຣັ່ງ	ປະລິນຍາຕີ	2	1	1
2	ມະຫາວິທະຍາໄລສຸຂະພາບ		2	1	1
	ຄະນະພະຍາບານ		2	1	1
	ພະດູງອັນ	ປະລິນຍາຕີ	2	1	1
3	ວິທະຍາໄລເຕັກນິກປາກປ້າສັກ		2	1	1
	ບັນຊີ-ການເງິນ		2	1	1
	ບັນຊີ	ປະລິນຍາຕີ	2	1	1

Copyright © 2020 All rights reserved.

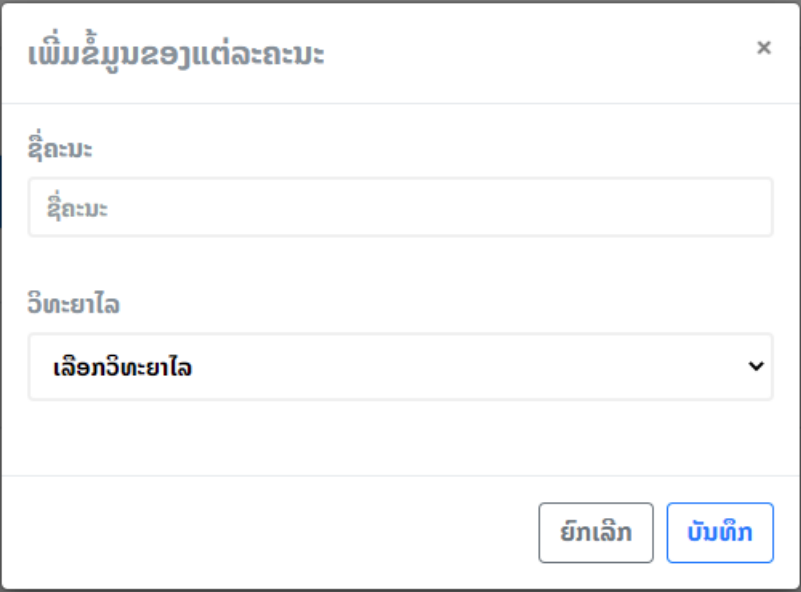
1. ໜ້າຫຼັກ (Supply)



2. ຈັດການສິນຄ້າຂາຍແຕ່ລະຄະນະ




2.1. ເພີ່ມຂໍ້ມູນຂອງແຕ່ລະຄະນະ



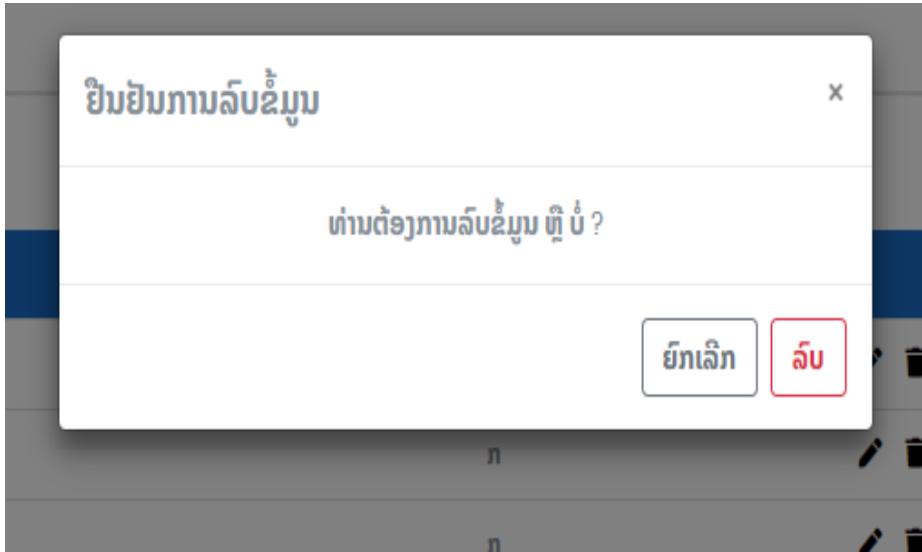
A modal window titled "ເພີ່ມຂໍ້ມູນຂອງແຕ່ລະຄະນະ" (Add member of each team) with a close button (X) in the top right corner. It contains two input fields: "ຊື່ຄະນະ" (Team name) with a placeholder "ຊື່ຄະນະ" and "ວິທະຍາໄລ" (University) with a dropdown menu showing "ເລືອກວິທະຍາໄລ" (Select university) and a downward arrow. At the bottom right, there are two buttons: "ຍົກເລີກ" (Cancel) and "ບັນທຶກ" (Save).

2.2. ແກ້ໄຂຂໍ້ມູນຂອລແຕ່ລະຄະນະ

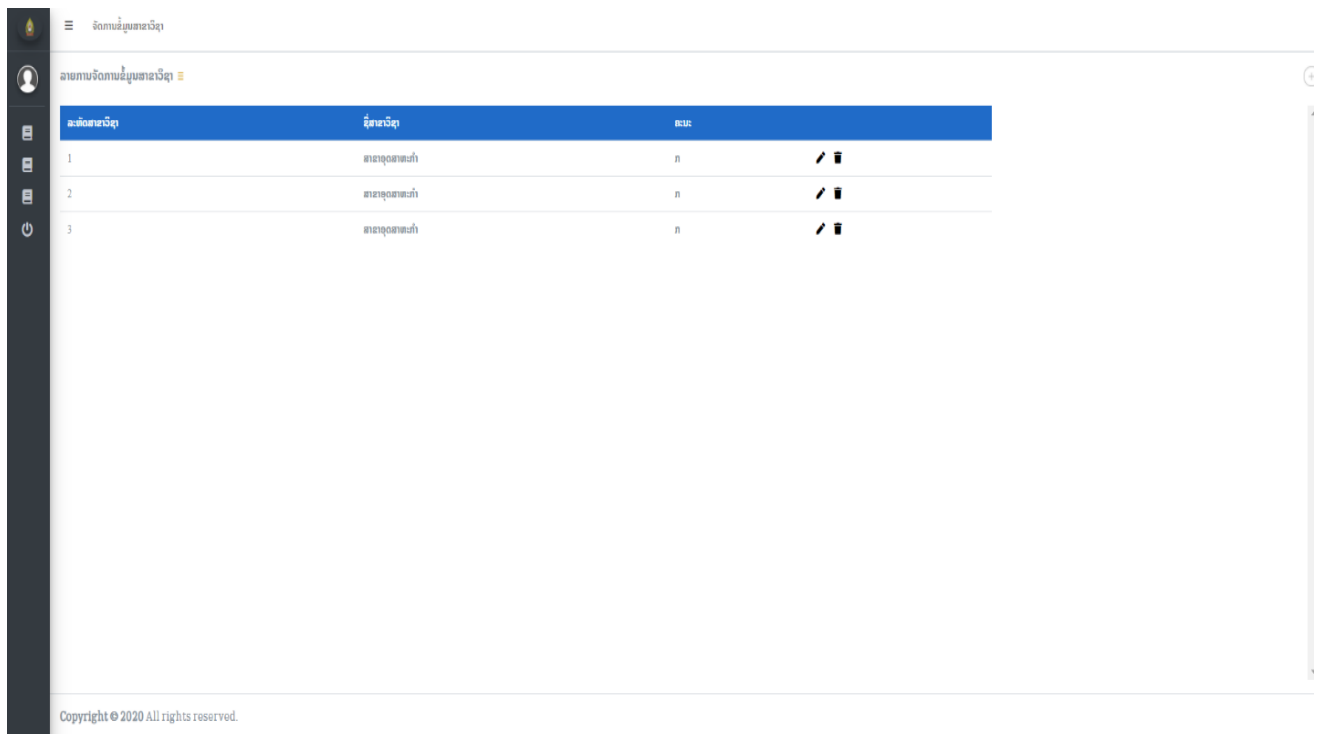


A modal window titled "ແກ້ໄຂຂໍ້ມູນຂອງແຕ່ລະຄະນະ" (Edit member of each team) with a close button (X) in the top right corner. It contains two input fields: "ຊື່ຄະນະ" (Team name) with a placeholder "ອຸດສາຫະກຳ" (Industry) and "ວິທະຍາໄລ" (University) with a dropdown menu showing "ກ" (K) and a downward arrow. At the bottom right, there are two buttons: "ຍົກເລີກ" (Cancel) and "ແກ້ໄຂ" (Edit).

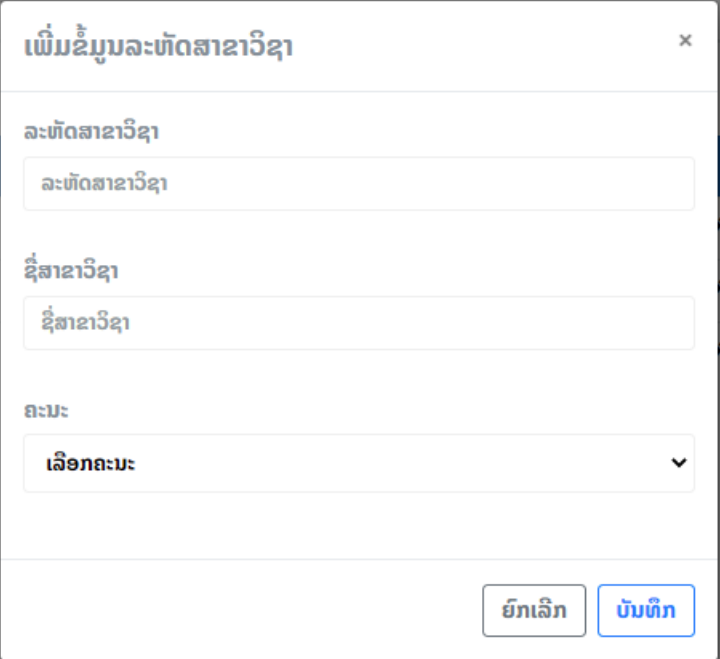
2.3. ຢືນຢັນລົບຂໍ້ມູນ



3. ຈັດການຂໍ້ມູນສາຂາວິຊາ

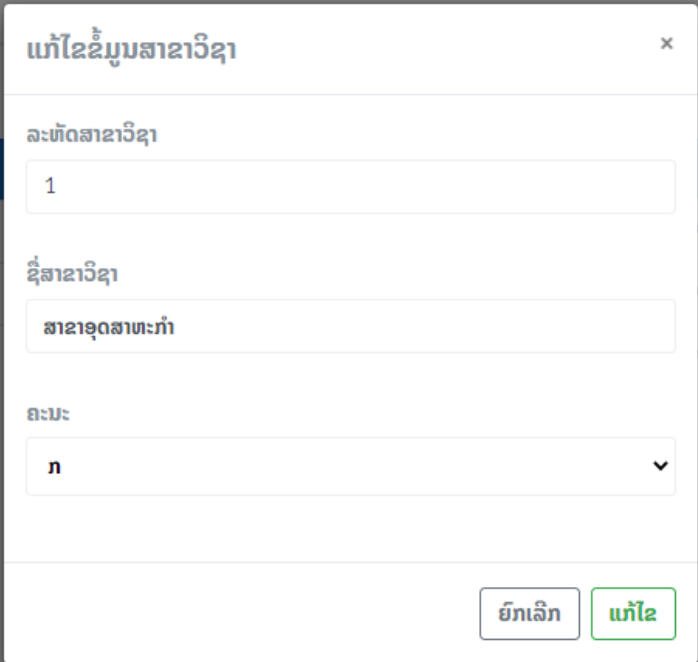


3.1. ເພີ່ມຂໍ້ມູນລະຫັດສາຂາວິຊາ



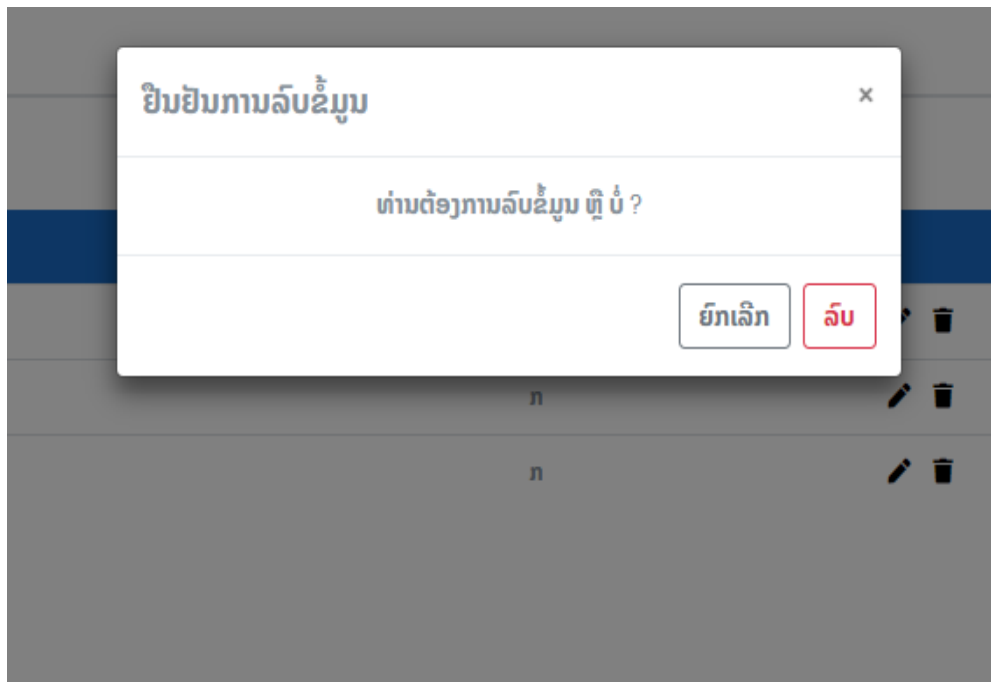
A screenshot of a web application form titled "ເພີ່ມຂໍ້ມູນລະຫັດສາຂາວິຊາ" (Add New Subject Code). The form has a close button (X) in the top right corner. It contains three input fields: "ລະຫັດສາຂາວິຊາ" (Subject Code) with the placeholder text "ລະຫັດສາຂາວິຊາ", "ຊື່ສາຂາວິຊາ" (Subject Name) with the placeholder text "ຊື່ສາຂາວິຊາ", and a dropdown menu for "ຄະນະ" (Faculty) with the selected option "ເລືອກຄະນະ" (Select Faculty). At the bottom right, there are two buttons: "ຍົກເລີກ" (Cancel) and "ບັນທຶກ" (Save).

3.2. ແກ້ໄຂຂໍ້ມູນສາຂາວິຊາ



A screenshot of a web application form titled "ແກ້ໄຂຂໍ້ມູນສາຂາວິຊາ" (Edit Subject Code). The form has a close button (X) in the top right corner. It contains three input fields: "ລະຫັດສາຂາວິຊາ" (Subject Code) with the value "1", "ຊື່ສາຂາວິຊາ" (Subject Name) with the placeholder text "ສາຂາອຸດສາຫະກຳ" (Industry Sector), and a dropdown menu for "ຄະນະ" (Faculty) with the selected option "ກ" (A). At the bottom right, there are two buttons: "ຍົກເລີກ" (Cancel) and "ແກ້ໄຂ" (Edit).

3.3. ຢືນຢັນການລົບຂໍ້ມູນ



4. ສ້າງແຜນຮັບນັກຮຽນ

ສ້າງແຜນຮັບນັກຮຽນ

ກະລຸນາເປັນຈຳນວນຮອງຮັບນັກສຶກສາໃນສາຕາບັນຂອງທ່ານ

ເລືອກກົມ

ລຳດັບ	ສາຂາວິຊາຮຽນ	ລະດັບຊັ້ນ	ລວມ	ຈຳນວນ
1	ມະຫາວິທະຍາໄລແຫ່ງຊາດ		0	0
	ຄະນະສຶກສາສາດ		0	0
	ບໍລິຫານການສຶກສາ	ປະລິນຍາຕີ	0	- 0 +
	ຄູຈິດຕະສຶກສາສາດ	ປະລິນຍາຕີ	0	- 0 +
	ຄະນະອັກສອນສາດ		0	0
	ພາສາລາວ-ວັນນະຄະດີ	ປະລິນຍາຕີ	0	- 0 +
	ພາສາຝຣັ່ງ	ປະລິນຍາຕີ	0	- 0 +
2	ມະຫາວິທະຍາໄລສຸຂະພາບ		0	0
	ຄະນະພະຍາບານ		0	0
	ພະດູງຄົນ	ປະລິນຍາຕີ	0	- 0 +
3	ວິທະຍາໄລເຕັກນິກປາກປ້າສັກ		0	0
	ບັນຊີ-ການເງິນ		0	0
	ບັນຊີ	ປະລິນຍາຕີ	0	- 0 +

ລວມທັງໝົດ 0

ສ້າງແຜນຮັບນັກຮຽນ

Copyright © 2020 All rights reserved.

5. ສ້າງແຜນຮັບນັກຮຽນ

ສ້າງແຜນຮັບນັກຮຽນ

ແຜນຮັບນັກຮຽນ

ກະຊວງປ້ອນຈຳນວນຮອງຮັບນັກສຶກສາໃນສາຖາບັນຂອງທ່ານ

ເລືອກຄົນ

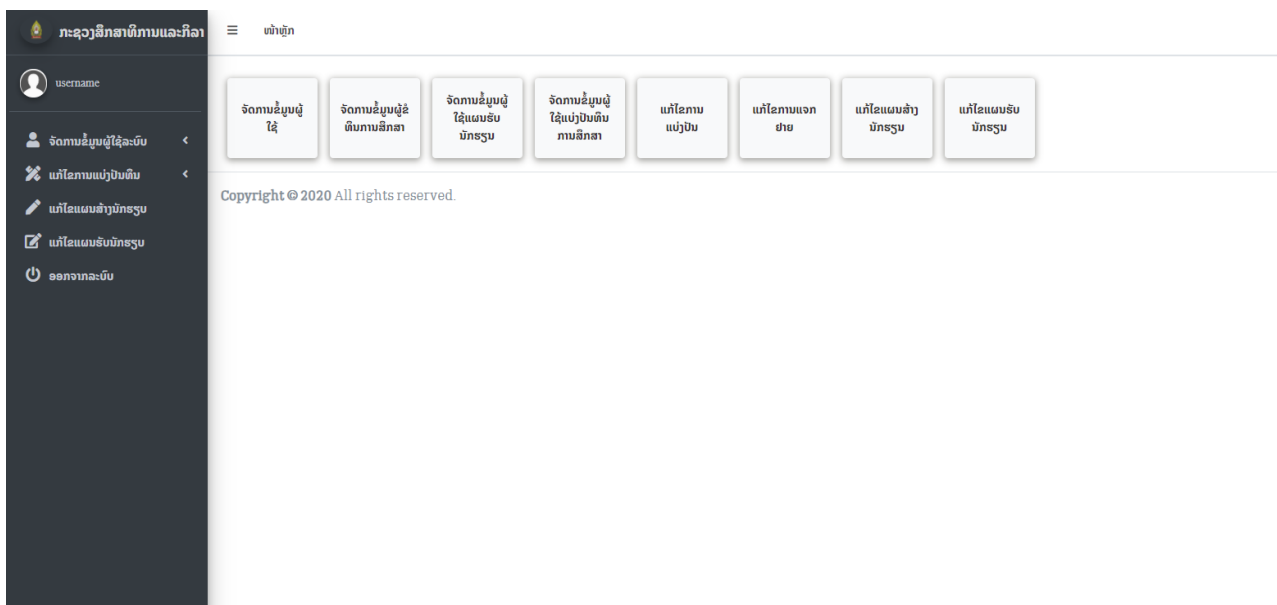
ລວມຫຼັງໝົດ 0

ສ້າງແຜນຮັບນັກຮຽນ

ລຳດັບ	ສາຂາວິຊາຮຽນ	ລະດັບຮູ້	ລວມ	ຈຳນວນ
1	ມະຫາວິທະຍາໄລແຫ່ງຊາດ		0	0
	ສະໂມສານສາສາດ		0	0
	ບໍລິຫານການສຶກສາ	ປະລິນຍາຕີ	0	- 0 +
	ຄູຈິດຕະສຶກສາສາດ	ປະລິນຍາຕີ	0	- 0 +
	ສະໂມສານສາສາດ		0	0
	ພາສາລາວ-ຈີນປະລະດີ	ປະລິນຍາຕີ	0	- 0 +
	ພາສາຝຣັ່ງ	ປະລິນຍາຕີ	0	- 0 +
2	ມະຫາວິທະຍາໄລສຸຂະພາບ		0	0
	ສະໂມສານສາສາດ		0	0
	ພະດູງຄົນ	ປະລິນຍາຕີ	0	- 0 +
3	ວິທະຍາໄລເຕັກນິກປະທຸມປະສານ		0	0
	ບັນຊີການເງິນ		0	0
	ບັນຊີ	ປະລິນຍາຕີ	0	- 0 +

Copyright © 2020 All rights reserved.

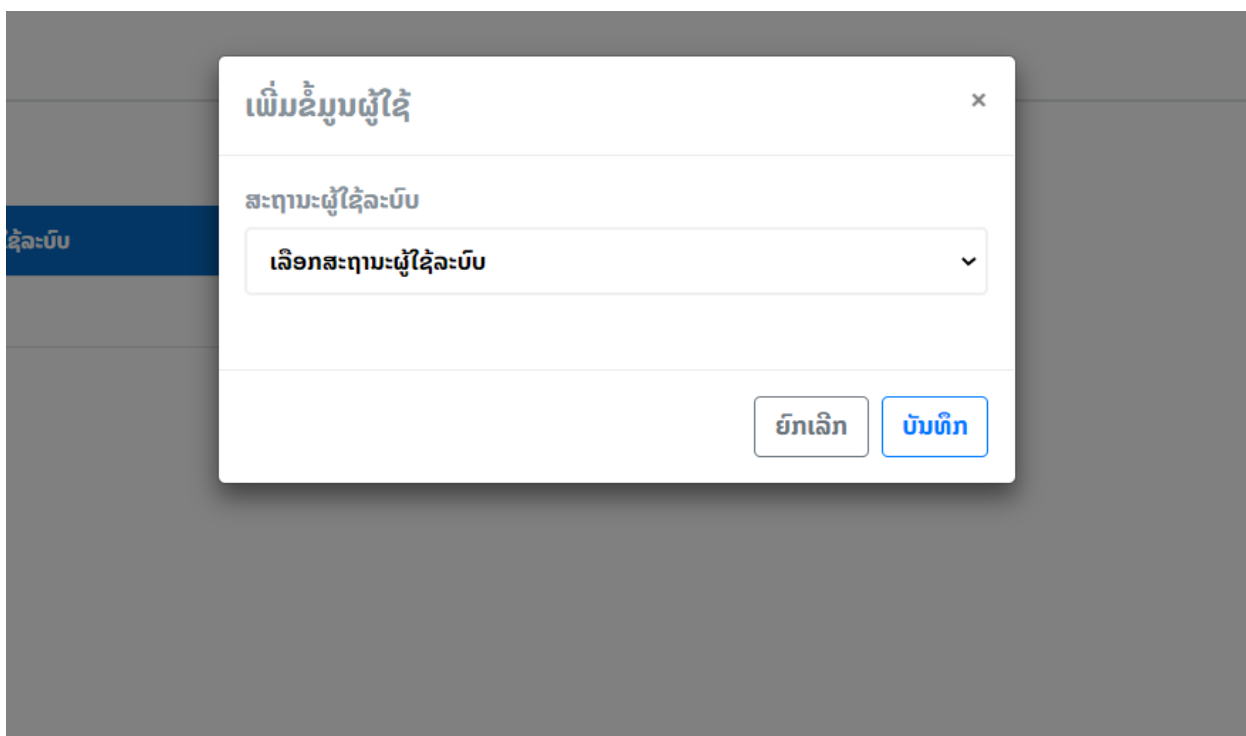
1. ໜ້າຫຼັກ (Admin)



2. ຈັດການຂໍ້ມູນຜູ້ໃຊ້



2.1. ເພີ່ມຂໍ້ມູນຜູ້ໃຊ້



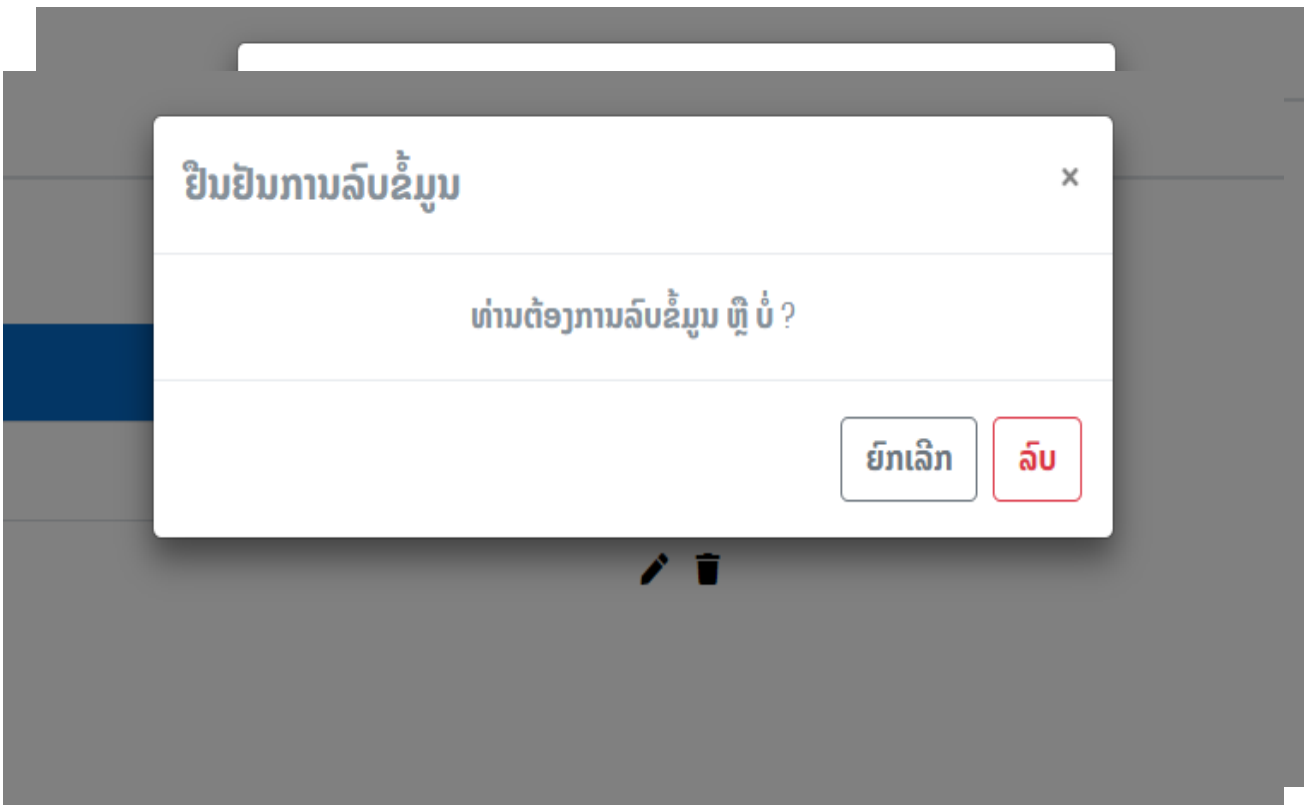
ເພີ່ມຂໍ້ມູນຜູ້ໃຊ້

ສະຖານະຜູ້ໃຊ້ລະບົບ

ເລືອກສະຖານະຜູ້ໃຊ້ລະບົບ

ຍົກເລີກ ບັນທຶກ

2.2. ແກ້ໄຂຂໍ້ມູນຜູ້ໃຊ້



2.3. ຢືນຢັນການລົບຂໍ້ມູນ

3. ຂໍ້ມູນຜູ້ຂໍທຶນການສຶກສາ

ຂໍ້ມູນຜູ້ຂໍທຶນການສຶກສາ

ລາຍການຂໍ້ມູນຜູ້ຂໍທຶນການສຶກສາ

ລະຫັດຜູ້ຂໍທຶນ	ຊື່ຜູ້ຂໍທຶນ	ນາມສະກຸນ	ເພດ	ເບີໂທລະສັບ	ອີເມວ	ລະຫັດກຳໄລຂະໜັນ	ຖືໄຊ	ຜູ້ຂໍທຶນ	
1	ທ້າວ ສຸກສິນ	ສະມາຄມະນີ	ຊາຍ	02099889999	Sasarakong789@gmail.com	1	1	1	✎ 🗑
2	ທ້າວ ສຸກສິນ	ສະມາຄມະນີ	ຊາຍ	02099889999	Sasarakong789@gmail.com	1	2	2	✎ 🗑

Copyright © 2020 All rights reserved.

3.1. ເພີ່ມຂໍ້ມູນການສຶກສາ

ເພີ່ມຂໍ້ມູນການສຶກສາ

ຊື່ຜູ້ໃຊ້ລະບົບ

ຊື່ຜູ້ໃຊ້ລະບົບ

ນາມສະກຸນ

ນາມສະກຸນ

ເພດ

ເພດ

ເບີໂທລະສັບ

ເບີໂທລະສັບ

ອີເມວ

ອີເມວ

ເຂົ້າໃຊ້ລະບົບ

ລະຫັດເຂົ້າໃຊ້ລະບົບ

ຜູ້ໃຊ້

ເລືອກຜູ້ໃຊ້

ຜູ້ຂໍທຶນ

ເລືອກວິທະຍາໄລ

ຍົກເລີກ

ບັນທຶກ

3.2. ແກ້ໄຂຂໍ້ມູນການສຶກສາ

ແກ້ໄຂຂໍ້ມູນການສຶກສາ

ຊື່ຜູ້ໃຊ້ລະບົບ

ທ້າວ ສຸກສັນ

ນາມສະກຸນ

ສະບາຍມະນີ

ເພດ

ຊາຍ

ເບີໂທລະສັບ

02099889999

ອີເມວ

Samvang789@gmail.com

ລະຫັດເຂົ້າໃຊ້ລະບົບ

1

ຜູ້ໃຊ້

1

ຜູ້ຂໍ້ທົນ

1

ຍົກເລີກ

ແກ້ໄຂ

4. ຂໍ້ມູນຜູ້ໃຊ້ແຜນຮັບນັກຮຽນ

ຂໍ້ມູນຜູ້ໃຊ້ແຜນຮັບນັກຮຽນ

ລາຍການຂໍ້ມູນຜູ້ໃຊ້ແຜນຮັບນັກຮຽນ

ລະຫັດສົ່ງແຜນຮັບ	ຊື່ຜູ້ໃຊ້ລະບົບ	ນາມສະກຸນ	ເພດ	ເບີໂທລະສັບ	ອີເມວ	ລະຫັດເຂົ້າໃຊ້ລະບົບ	ຜູ້ໃຊ້	ວິນັດຍາກ	
1	ທ້າວ ສຸກສັນ	ສະບາຍ	ຊາຍ	02078983444	Pokky89@gmail.com	TG001	1	ກ	
2	ນາງ ມະນີສາງ	ສະບາຍ	ຍິງ	02078983444	Pokky89@gmail.com	TG002	1	ກ	

Copyright © 2020 All rights reserved.

4.1. ເພີ່ມຂໍ້ມູນຜູ້ໃຊ້ແຜນຮັບນັກຮຽນ

ລະສັບ

8883344

8883344

ວິທະຍາໄລ

ກ

ກ

ເພີ່ມຂໍ້ມູນຜູ້ໃຊ້ແຜນຮັບນັກຮຽນ

×

ຊື່ຜູ້ໃຊ້ລະບົບ

ຊື່ຜູ້ໃຊ້ລະບົບ

ນາມສະກຸນ

ນາມສະກຸນ

ເພດ

ເພດ

ເບີໂທລະສັບ

ເບີໂທລະສັບ

ອີເມວ

ອີເມວ

ລະຫັດເຂົ້າໃຊ້ລະບົບ

ລະຫັດເຂົ້າໃຊ້ລະບົບ

ລະຫັດຜູ້ໃຊ້

ລະຫັດຜູ້ໃຊ້

▼

ລະຫັດວິທະຍາໄລ

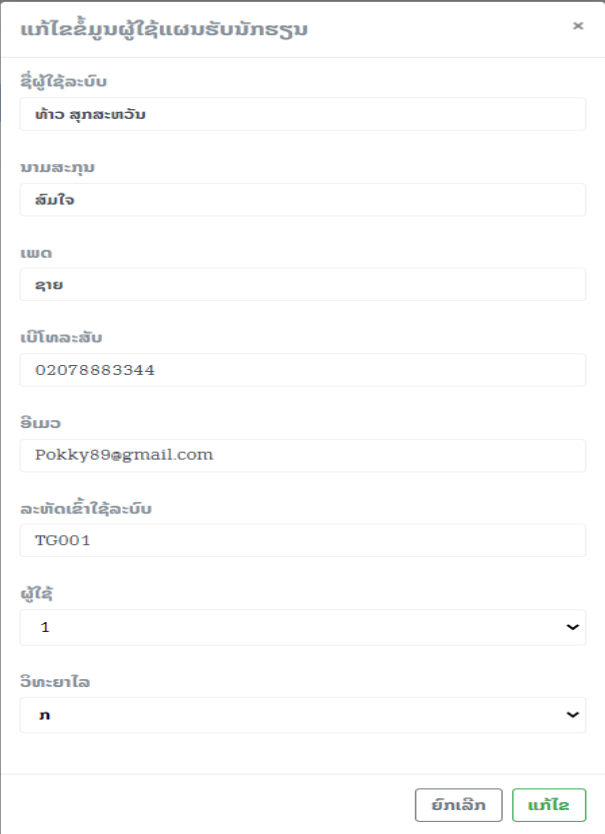
ເລືອກລະຫັດວິທະຍາໄລ

▼

ຍົກເລີກ

ບັນທຶກ

4.2. ແກ້ໄຂຂໍ້ມູນຜູ້ໃຊ້ແຜນຮັບນັກຮຽນ



ແກ້ໄຂຂໍ້ມູນຜູ້ໃຊ້ແຜນຮັບນັກຮຽນ

ຊື່ຜູ້ໃຊ້ລະບົບ
ທ້າວ ສຸກສະຫວັນ

ນາມສະກຸນ
ສົມໃຈ

ເພດ
ຊາຍ

ເບີໂທລະສັບ
02078883344

ອີເມວ
Pokky89@gmail.com

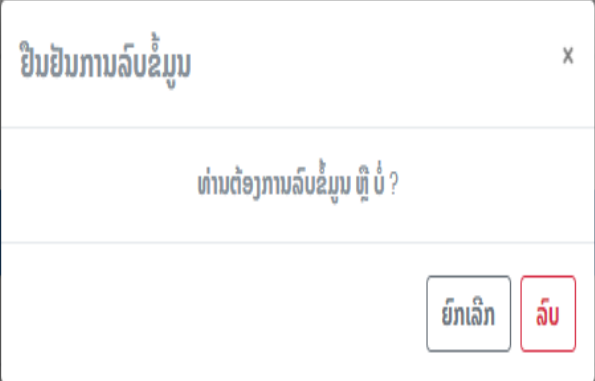
ລະຫັດເຂົ້າໃຊ້ລະບົບ
TG001

ຜູ້ໃຊ້
1

ວິທະຍາໄລ
ກ

ຍົກເລີກ ແກ້ໄຂ

4.3. ຢືນຢັນການລົບຂໍ້ມູນ



ຢືນຢັນການລົບຂໍ້ມູນ





ທ່ານຕ້ອງການລົບຂໍ້ມູນ ຫຼື ບໍ່ ?

ຍົກເລີກ ລົບ

5. ຂໍ້ມູນຜູ້ແບ່ງປັນທຶນການສຶກສາ

ຂໍ້ມູນຜູ້ໃຊ້ແບ່ງປັນທຶນການສຶກສາ

ລາຍການຂໍ້ມູນຜູ້ໃຊ້ແບ່ງປັນທຶນການສຶກສາ

ລະຫັດຜູ້ແບ່ງປັນທຶນ	ຊື່ຜູ້ໃຊ້ລະບົບ	ນາມສະກຸນ	ເພດ	ເບີໂທລະສັບ	ອີເມວ	ລະຫັດເຂົ້າໃຊ້ລະບົບ	ຜູ້ໃຊ້	ວິທະຍາໄລ	
1	ນາງ ສາວອິນ	ສາວອິນແກ້ວ	ຍິງ	02099009977	Saowan789@gmail.com	TG001	1	ກ	 
2	ນາງ ສາວອິນ	ສາວອິນແກ້ວ	ຍິງ	02099009977	Saowan789@gmail.com	TG001	1	ກ	 

Copyright © 2020 All rights reserved.

5.1. ເພີ່ມຂໍ້ມູນແບ່ງປັນທຶນການສຶກສາ

ເພີ່ມຂໍ້ມູນແບ່ງປັນທຶນການສຶກສາ

ຊື່ຜູ້ໃຊ້ລະບົບ

ຊື່ຜູ້ໃຊ້ລະບົບ

ນາມສະກຸນ

ນາມສະກຸນ

ເພດ

ເພດ

ເບີໂທລະສັບ

ເບີໂທລະສັບ

ອີເມວ

ອີເມວ

ລະຫັດເຂົ້າໃຊ້ລະບົບ

ລະຫັດເຂົ້າໃຊ້ລະບົບ

ຜູ້ໃຊ້

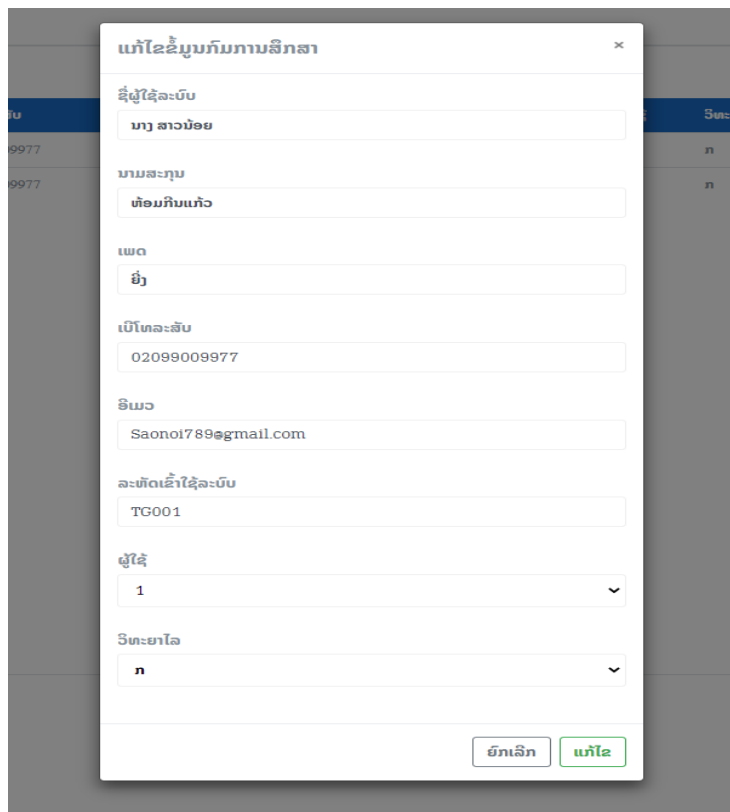
--- ເລືອກຜູ້ໃຊ້ ---

ລະຫັດວິທະຍາໄລ

--- ເລືອກວິທະຍາໄລ ---

ຍົກເລີກ ບັນທຶກ

5.2. ແກ້ໄຂຂໍ້ມູນກົມການສຶກສາ



ແກ້ໄຂຂໍ້ມູນກົມການສຶກສາ

ຊື່ຜູ້ໃຊ້ລະບົບ
ນາງ ສາວນ້ອຍ

ນາມສະກຸນ
ທ້ອນກິນແກ້ວ

ເພດ
ຍິງ

ເບີໂທລະສັບ
02099009977

ອີເມວ
Saonoi789@gmail.com

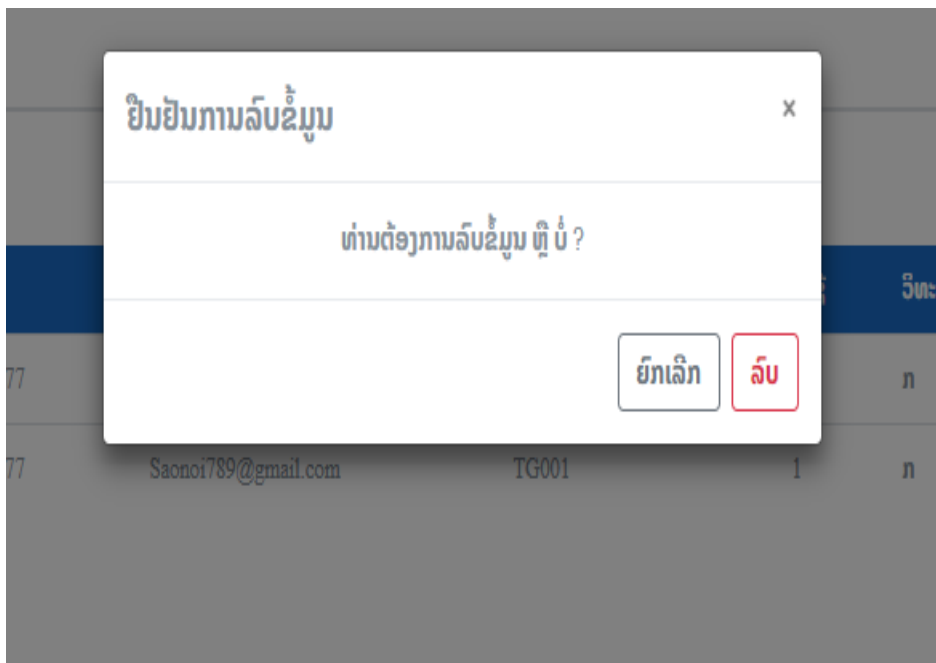
ລະຫັດເຂົ້າໃຊ້ລະບົບ
TG001

ຜູ້ໃຊ້
1

ວິທະຍາໄລ
ກ

ຍົກເລີກ ແກ້ໄຂ

5.3. ຢືນຢັນການລົບຂໍ້ມູນ



6. ແກ້ໄຂການແປງປັນ

ເລືອກຄົນ

ລຳດັບ	ສາຂາວິຊາສູນ	ແບບອິນບັດສູນ	ລວມ	ແປງປັນ							
				ແຂວງ	ມະຫາໄລ	ພະນັກງານ	ສອບເສັງ	ນຳໃຈ ຜູກກັບ	ນຳໃຈ 2 ພາສາ	ສອກ ແປງ	ສຳພາດ
1	ມະຫາວິທະຍາໄລແຫ່ງຊາດ	100	10	10	10	10	10	10	10	10	10
	ສະໜອງສຶກສາສາດ	30	15	15	15	15	15	15	15	15	15
	ອຸດົດສະຫຼາດສາດ	10	300	20	20	20	20	20	20	20	20
	ບໍລິຫານການສຶກສາ	10	0	25	25	25	25	25	25	25	25
2	ອຸດົດສະຫຼາດ	10	0	30	30	30	30	30	30	30	30
	ສະໜອງສຶກສາສາດ	40	40	23	23	23	23	23	23	23	23
	ພາສາລາວ-ວິທະຍາສາດ	15	12	30	30	30	30	30	30	30	30
	ພາສາໄທ	15	15	35	35	35	35	35	35	35	35
3	ພາສາອັງກິດ	10	14	35	35	35	35	35	35	35	35
	ສະໜອງສຶກສາສາດ	30	40	40	40	40	40	40	40	40	40
	ປະຫວັດສາດ ແລະ ມະນຸດວິທະຍາ	23	12	45	45	45	45	45	45	45	45
	ສັງຄົມສັງຄະ	12	43	60	60	60	60	60	60	60	60
	ການເມືອງ ແລະ ບໍລິຫານສັງຄະ	12	41	65	65	65	65	65	65	65	65

Copyright © 2020 All rights reserved.

8. ແກ້ໄຂແຜນສ້າງນັກຮຽນ

ແຜນສ້າງນັກຮຽນ					
ກະຊວງປ້ອນຈຳນວນນັກສຶກສາທີ່ຕ້ອງການຂໍ້ຕົ້ນ					
ເລືອກຄົ້ນ					
ລຳດັບ	ສາຂາວິຊາຮຽນ	ລະດັບຊັ້ນ	ລວມ	ຈຳນວນ	
				ນັກຮຽນ	ພະນັກງານ
1	ມະຫາວິທະຍາໄລແຫ່ງຊາດ		2	1	1
	ຄະນະສຶກສາສາດ		2	1	1
	ບໍລິຫານການສຶກສາ	ປະລິນຍາຕີ	2	1	1
	ຄູຈິດຕະສຶກສາສາດ	ປະລິນຍາຕີ	2	1	1
	ຄະນະອັກສອນສາດ		2	1	1
	ພາສາລາວ-ວິນຍະຄະດີ	ປະລິນຍາຕີ	2	1	1
	ພາສາຝຣັ່ງ	ປະລິນຍາຕີ	2	1	1
2	ມະຫາວິທະຍາໄລສຸຂະພາບ		2	1	1
	ຄະນະພະຍາບານ		2	1	1
	ພະດູງຄົນ	ປະລິນຍາຕີ	2	1	1
3	ວິທະຍາໄລເດັກນິກປາກປ່າສັກ		2	1	1
	ບັນຊີ-ການເງິນ		2	1	1
	ບັນຊີ	ປະລິນຍາຕີ	2	1	1

Copyright © 2020 All rights reserved.

9. ແກ້ໄຂແຜນສ້າງນັກຮຽນ

ແຜນສ້າງນັກຮຽນ					
ກະຊວງປ້ອນຈຳນວນນັກສຶກສາທີ່ຕ້ອງການຂໍ້ຕົ້ນ					
ເລືອກຄົ້ນ					
ລຳດັບ	ສາຂາວິຊາຮຽນ	ລະດັບຊັ້ນ	ລວມ	ຈຳນວນ	
				ນັກຮຽນ	ພະນັກງານ
1	ມະຫາວິທະຍາໄລແຫ່ງຊາດ		2	1	1
	ຄະນະສຶກສາສາດ		2	1	1
	ບໍລິຫານການສຶກສາ	ປະລິນຍາຕີ	2	1	1
	ຄູຈິດຕະສຶກສາສາດ	ປະລິນຍາຕີ	2	1	1
	ຄະນະອັກສອນສາດ		2	1	1
	ພາສາລາວ-ວິນຍະຄະດີ	ປະລິນຍາຕີ	2	1	1
	ພາສາຝຣັ່ງ	ປະລິນຍາຕີ	2	1	1
2	ມະຫາວິທະຍາໄລສຸຂະພາບ		2	1	1
	ຄະນະພະຍາບານ		2	1	1
	ພະດູງຄົນ	ປະລິນຍາຕີ	2	1	1
3	ວິທະຍາໄລເດັກນິກປາກປ່າສັກ		2	1	1
	ບັນຊີ-ການເງິນ		2	1	1
	ບັນຊີ	ປະລິນຍາຕີ	2	1	1

Copyright © 2020 All rights reserved.