

# MANUAL BOOK

## **SI-PPENTUL**

**Sistem Informasi Pengelolaan  
Data Pengunjung dengan  
Pendekatan Customer  
Relationship Management pada  
Sentul Waterpark Berbasis Web**

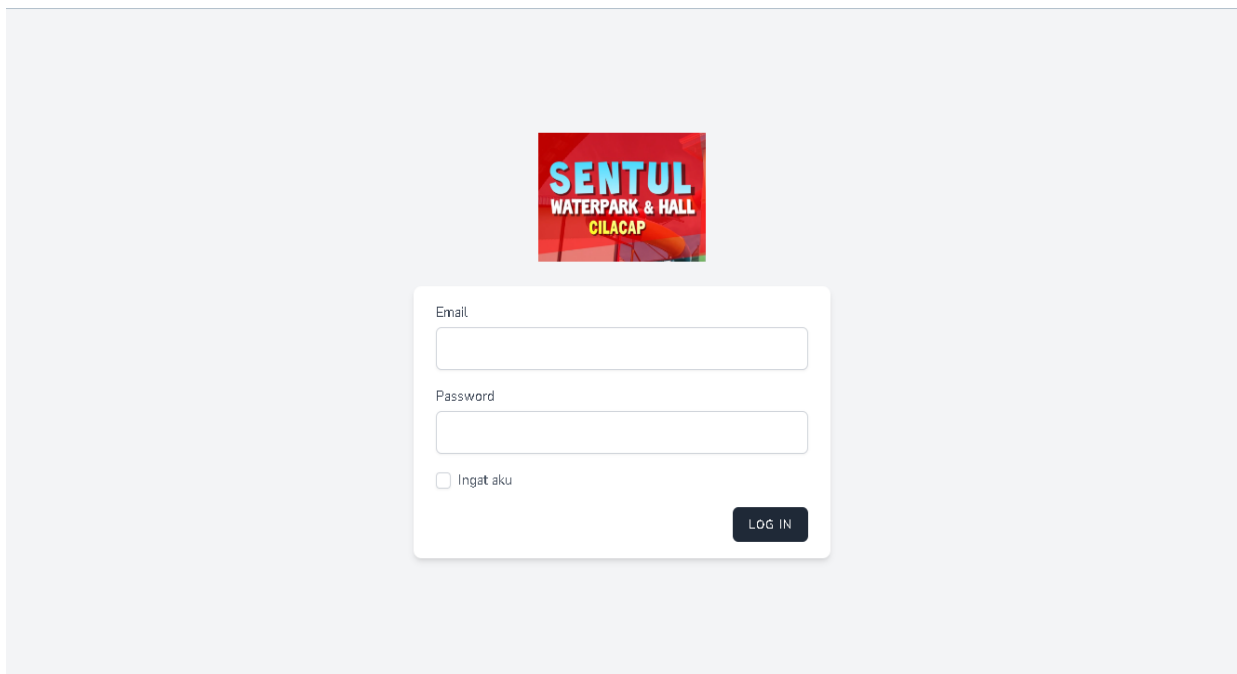
## PENGENALAN APLIKASI

SI-PPENTUL atau yang dikenal dengan nama Sistem Informasi Pengelolaan Data Pengunjung dengan Pendekatan Customer Relationship Management pada Sentul Waterpark Berbasis Web adalah suatu aplikasi yang dirancang untuk menangani pengelolaan data pengunjung di Sentul waterpark dan dengan tersedianya CRM(Customer Relationship Management)

Aplikasi ini dibangun berbasis *website* dan bersifat *multi-user*(Ketua, Customer). Bahasa pemograman yang dipergunakan dalam aplikasi ini adalah PHP (*Hypertext Preprocessor*) dan MySQL sebagai aplikasi *database*.

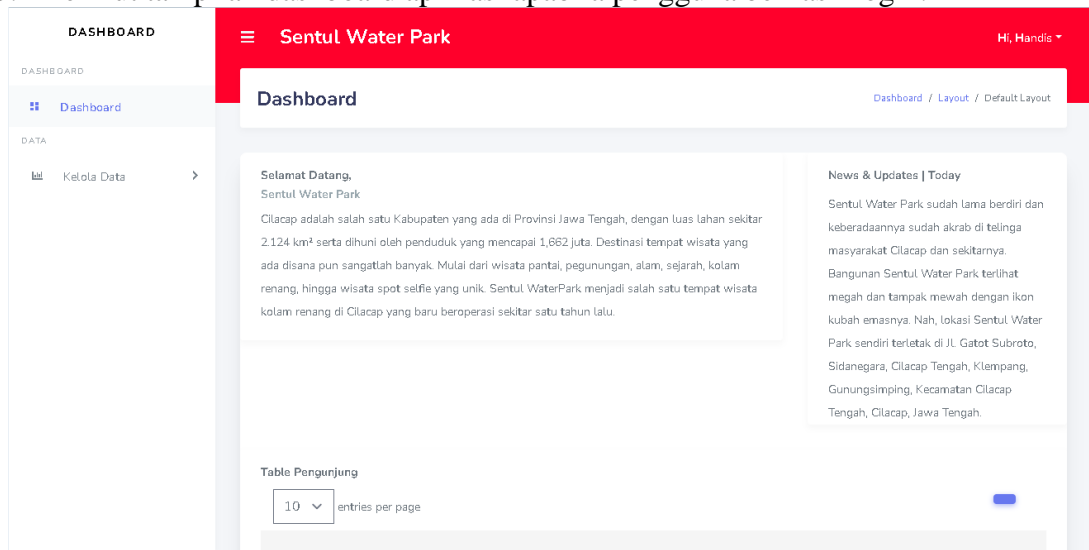
## MEMULAI APLIKASI

1. Buka aplikasi browser di laptop/PC dengan cara masuk direktori Sistemsentul.
2. Akan muncul form login ke aplikasi, Masukkan username dan password untuk masuk ke dalam aplikasi (*email:handis@gmail.com, password:handis123*)



The screenshot shows a web application interface for Sentul Waterpark & Hall Cilacap. At the top center is a logo with the text "SENTUL WATERPARK & HALL CILACAP" in white and yellow on a red background. Below the logo is a white login form with a light gray border. The form contains two input fields: "Email" and "Password". Below the "Password" field is a checkbox labeled "Ingat aku". At the bottom right of the form is a dark gray button with the text "LOG IN" in white.

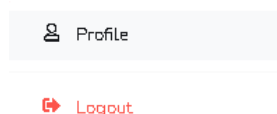
3. Berikut tampilan dashboard aplikasi apabila pengguna berhasil login.



## MENGUBAH PROFIL PENGGUNA

Profil pengguna menampilkan informasi mengenai data diri pengguna yang login ke dalam aplikasi, berikut tahapan untuk mengubah profil :

1. Pada sidebar pilih profil



2. Lalu pilih nama yang akan diubah foto profil dalam aplikasi, jika sudah klik

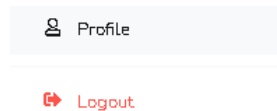
SAVE

# MENGUBAH PASSWORD

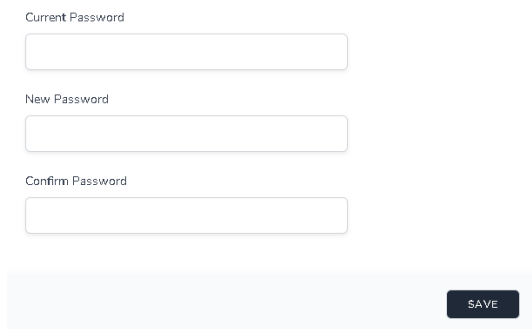
Mengubah password diperlukan ketika pengguna lupa atau ingin mengganti karena sudah tidak aman, ada dua acara untuk mengubah password, yaitu melalui menu profil, dan ketika login.

## UBAH PASSWORD (PROFIL)

1. Pada sidebar pilih profil



2. Akan muncul tampilan reset password, jika sudah selesai klik

A screenshot of a password reset form. It contains three input fields labeled 'Current Password', 'New Password', and 'Confirm Password'. Below the fields is a light gray bar with a dark gray 'SAVE' button on the right.

**Catatan:**

*“Password minimal 6 karakter ”*

# USER

User adalah orang login ke dalam sistem. Klik pada sidebar, maka akan muncul tampilan seperti berikut :





Data User

[Dashboard](#) / [User](#) / [Data User](#)

+ Buat User Baru

Per Page: 19

Search...

ID ▾	Name ⇅	Email ⇅	Action
5	Handis	handis@gmail.com	 
4	handis	test@gmail.com	 

## MENAMBAH USER

- Untuk menambah user baru, klik tombol 

+ Buat User Baru
- Kemudian isi data user yang akan ditambahkan, jika sudah klik tombol 

SUBMIT

Nama

Nama Lengkap Akun

Email

Password


Minimal 8 karakter

Konfirmasi Password

Minimal 8 karakter

SUBMIT

## MENGUBAH USER

1. Untuk mengubah user, klik tombol 
2. Kemudian ubah data user yang akan diubah, jika sudah klik tombol

UPDATE

Nama


Nama Lengkap Akun

Handis

Email

handis@gmail.com

## MENGHAPUS USER

Untuk menghapus user klik tombol  .

## MELIHAT DATA PENGUNJUNG

1. Untuk melihat data pengunjung klik sidebar lalu pilih data pengunjung.
2. Kemudian maka akan muncul detail mengenai data pengunjung.

No	Pengunjung	Bulan	Aksi
1	400	januari	<input type="button" value="Edit"/> <input type="button" value="Del"/>
2	330	februari	<input type="button" value="Edit"/> <input type="button" value="Del"/>
3	200	april	<input type="button" value="Edit"/> <input type="button" value="Del"/>
4	100	maret	<input type="button" value="Edit"/> <input type="button" value="Del"/>

## MENGUBAH DATA PENGUNJUNG

1. Untuk mengubah data pengunjung , klik tombol
2. Kemudian ubah data pengunjung yang akan diubah, jika sudah klik tombol

Pengunjung

Bulan

## MENGHAPUS DATA PENGUNJUNG

Untuk menghapus data pengunjung klik tombol  .

## MENUTUP APLIKASI

1. Untuk menutup aplikasi klik logout

 Profile

 Logout