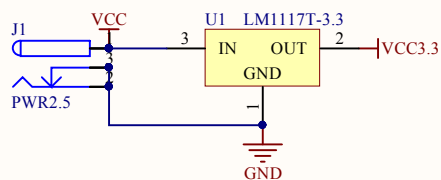
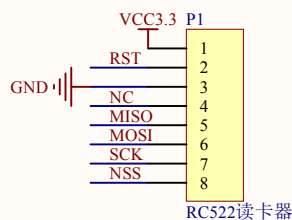


5V/3.3V供电电源



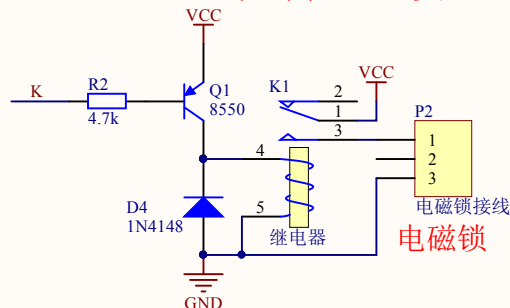
OK

RF522读卡器

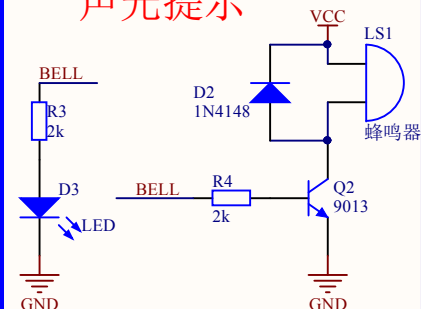


OK

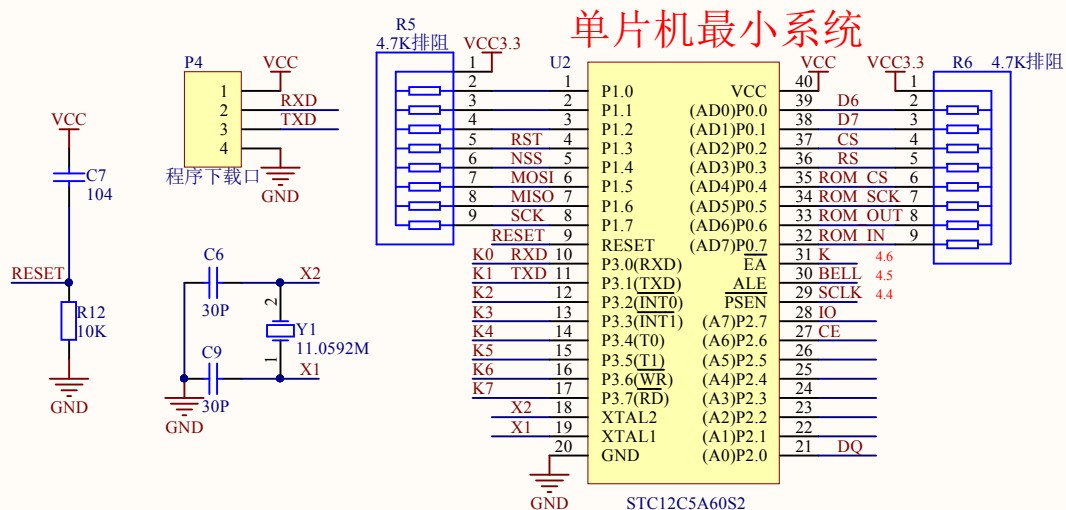
继电器控制电磁锁



声光提示

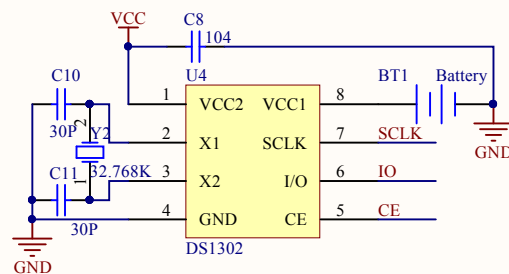


单片机最小系统

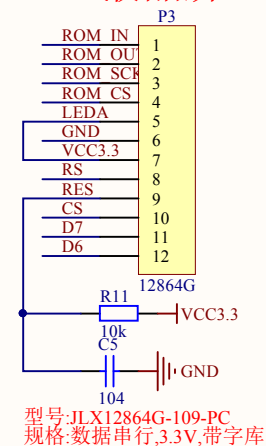


OK

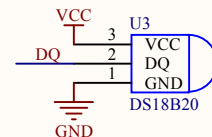
DS1302时钟



12864液晶屏



DS18B20温度传感器



OK
注意 DQ 端
接 P2.2

文件名: RFID.SchDoc	http://shop122177833.taobao.com/		
图纸大小: A4	序号:	版本号:	制图: 芯创电子
日期: 2015/7/25	15:01:40	页码:第	共
文件路径: F:\学习资料\射频IC卡门禁系统\门禁毕业设计\PCB\修改版\RFID.SchDoc	审核:		



154.94 (mm)

115.698 (mm)

