





04 MARZO 2021

DESARROLLO WEB II

1 ER PARCIAL



Universidad Modelo
Escuela de Ingeniería
Docente: Mtro. Alfredo Bolio
Alumna: Hanna Siddharttha Lizarraga Ceballos


Proyecto HTML Plano

Estructura HTML

Framework

Descripción de Rutas
Descripción de Visitas

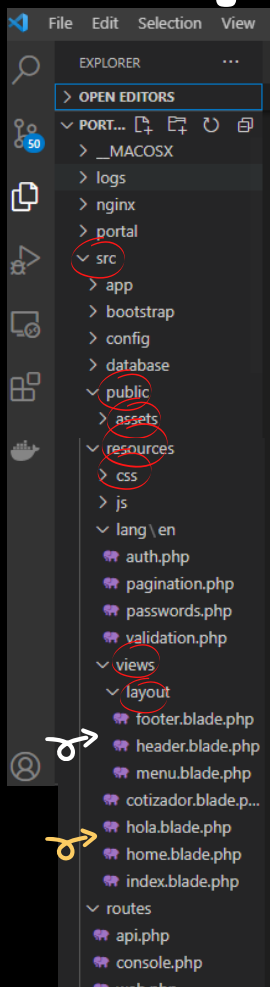
Para ingresar al proyecto debe abrir la pagina de git en el repositorio [HannaLizarraga/htmlclases](https://github.com/HannaLizarraga/htmlclases). y para correr el proyecto se debe ingresar `localhost/83`.



Estructura HTML

En este documento a continuación se explicará la estructura del HTML de nuestro Proyecto Makkan.

Carpetas



Como se puede apreciar tenemos 3 carpetas principales Y 4 Subcarpetas dentro de estas las cuales son importantes.

SRC: Aquí se encuentran todos los recursos del proyecto.

PUBLIC: En esta carpeta se encuentra lo que se requiere que se tenga de acceso rápido.

Dentro de esta carpeta se encuentra **ASSETS**: en la cual podemos contener imágenes, fonts, etc.

RECURSOS: Dentro de esta carpeta tenemos carpetas importantes como **CSS**: la cual contiene los archivos para dar formato a nuestro proyecto es decir todo lo que conlleva la parte de diseño.

VIEWS: Dentro de esta carpeta se tienen los archivos principales del proyecto todo lo que en este caso serian las 'Vistas'. También dentro de esta carpeta esta **LAYOUT:** aquí podemos encontrar los archivos que dan la estructura principal al proyecto, estos archivos son en este caso, (footer, header y menu).

Css

En esta carpeta se encuentran todos los estilos de nuestro proyecto su terminación siempre será **(.css)**

```
1  @font-face {  
2      font-family: 'gilroylight';  
3      src: url('assets/fonts/gilroy-light-webfont.woff2') format('woff2'),  
4           url('assets/fonts/gilroy-light-webfont.woff') format('woff');  
5      font-weight: normal;  
6      font-style: normal;  
7  }  
8  @font-face {  
9      font-family: 'gilroyextrabold';  
10     src: url('assets/fonts/gilroy-extrabold-webfont.woff2') format('woff2'),  
11         url('assets/fonts/gilroy-extrabold-webfont.woff') format('woff');  
12     font-weight: normal;  
13     font-style: normal;  
14 }  
15 #logo{  
16     width: 30px;  
17     height: 30px;  
18     background-image: url('assets/logo@2x.png');  
19     background-size: 30px 30px;  
20     top: 22.5px;  
21     left: 22.5px;  
22     position: relative;  
23 }  
24
```

Como se puede observar aquí llamamos a nuestros fonts o fuentes, a nuestras imágenes etc.

Views

Como su nombre lo expresa aquí se encuentran todas nuestras vistas del proyecto.

src > resources > views > index.blade.php > ...

```

1  @include('layout/header')
2  @include('layout/menu')
3  </div>
4  <div id="centro">
5      <div class="centerButton">
6          <a href="/cotizador" class="btnBrown">COTIZAR</a>
7      </div>
8  </div>
9  @include('layout/footer')
  
```

En este caso tenemos el index el cual como se aprecia no tiene mucho código ya que este se dividió en 3 las cuales son (header, menu y footer) las cuales se llaman en la parte de arriba con el orden de header primero, el menu después y hasta el final el footer estos los que explicaré a continuación.

Layout

Aquí se encuentran las bases de nuestra estructura de nuestras vistas.

src > resources > views > layout > header.blade.php > html > body

```

1  <!DOCTYPE html>
2  <html lang="en">
3
4  <head>
5      <meta charset="UTF-8">
6      <meta http-equiv="X-UA-Compatible" content="IE=edge">
7      <meta name="viewport" content="width=device-width, initial-scale=1.0">
8      <title>Gran Kanan</title>
9      <link rel="stylesheet" href="{{env('APP_URL')}}assets/fonts/stylesheet.css">
10     <link rel="stylesheet" href="{{env('APP_URL')}}styles.css">
11     <link rel="stylesheet" href="{{env('APP_URL')}}makkan.css">
12 </head>
13
14 <body>
  
```

Header: Este es el encabezado de nuestras vistas, se puede apreciar que en su contenido tiene los enlaces de nuestra navbar.

Inicio | Makkan

src > resources > views > layout > menu.blade.php > div#menu > div#submenu > a#activeLink.linkMenu

```

1  <div id="menu">
2      <div id="logo"></div>
3      <div id="submenu">
4          <a href="/" id="activeLink"
5              class="linkMenu">Inicio</a><a href="#" class="linkMenuNone"></a><a href="/cotizador" class="linkMenu">Makkan</a>
6      </div>
7  </div>
  
```

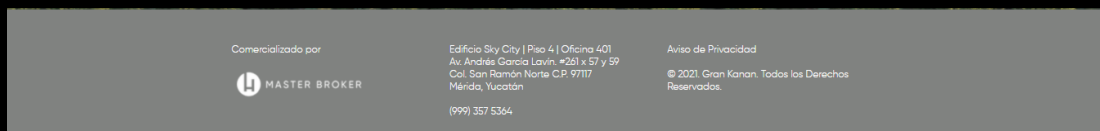
Menú: Aquí tenemos todo lo que es el contenido de nuestro menú de la navbar con su respectiva clase en modo id la cual llama al estilo que este tiene en el archivo css.

```

src > resources > views > layout > footer.blade.php > div#footer > div#bottomCenter > div.bottomSpace >
1  <div id="footer">
2      <div class="" id="bottomCenter">
3          <div class="bottomSpace">
4              Comercializado por<br><br>
5              
7          <div class="bottomSpace">
8              Edificio Sky City | Piso 4 | Oficina 401 <br>
9              Av. Andrés García Lavín. #261 x 57 y 59 <br>
10             Col. San Ramón Norte C.P. 97117 <br>
11             Mérida, Yucatán
12             <br><br>
13             (999) 357 5364
14         </div>
15         <div class="bottomSpace">
16             Aviso de Privacidad
17             <br><br>
18             © 2021. Gran Kanan. Todos los Derechos Reservados.
19         </div>
20     </div>
21 </div>
22 </body>
23
24 </html>

```

Footer: Aquí tenemos todo lo que es el contenido de nuestro pie de página de nuestras vistas, de igual forma con sus id o clases que se ubican en el archivo css para que estos tengan la estructura deseada, así como en este caso la imagen del nuestro logo se le aplico el APP_URL para que esta imagen siempre sea relativa absoluta.



Framework

Descripción de Rutas

```
src > resources > views > home.blade.php > html > body
1 <!DOCTYPE html>
2 <html lang="{{ str_replace('_', '-', app()->getLocale()) }}">
3
4 <head>
5   <meta charset="utf-8">
6   <meta http-equiv="Content-Security-Policy" content="upgrade-insecure-requests">
7   <meta name="viewport" content="width=device-width, initial-scale=1, shrink-to-fit=no">
8   <title>TEST</title>
9   <meta name="csrf-token" content="{{ csrf_token() }}">
10  <link href="https://fonts.googleapis.com/css2?family=Nunito:wght@400;600;700&display=swap" rel="stylesheet">
11  <link href="https://fonts.googleapis.com/css2?family=Inter:wght@200;700&display=swap" rel="stylesheet">
12  <link href="{{env('APP_URL')}}fontawesome-free/css/all.min.css" rel="stylesheet">
13  <link href="{{env('APP_URL')}}bootstrap/css/bootstrap.min.css" rel="stylesheet">
14
15 </head>
16
17 <body>
18   HOLA
19   @include('layout/footer')
20
21   <i class="far fa-angry"></i>
22
23
24   <script src="{{env('APP_URL')}}jquery/jquery-min.js"></script>
25
26 </body>
27
28
29 </html>
```

Como se puede apreciar en la imagen en nuestro archivo `home.blade.php` que se encuentra dentro de la carpeta Views tenemos implementados los links de nuestros fonts, de la ruta para nuestros iconos, así como de bootstrap el cual nos ayuda para la parte de estilos de nuestras vistas. En la parte de abajo llamamos a un archivo JQuery el cual lo necesitamos para implementar algunas funciones de bootstrap, etc.

Framework

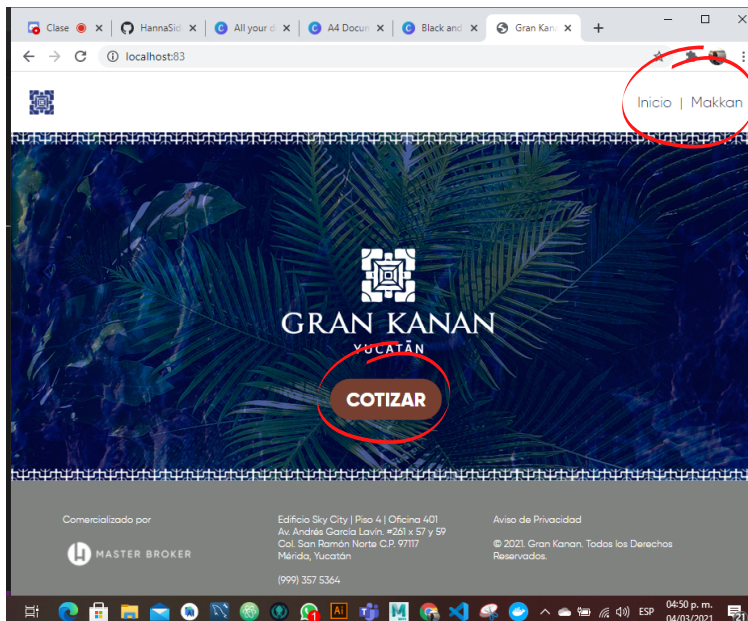
Descripción de Rutas y vistas.

```

1 <!DOCTYPE html>
2 <html lang="en">
3
4 <head>
5   <meta charset="UTF-8">
6   <meta http-equiv="X-UA-Compatible" content="IE=edge">
7   <meta name="viewport" content="width=device-width, initial-scale=1.0">
8   <title>Gran Kanan</title>
9   <link rel="stylesheet" href="{{env('APP_URL')}}assets/fonts/stylessheet.css">
10  <link rel="stylesheet" href="{{env('APP_URL')}}styles.css">
11  <link rel="stylesheet" href="{{env('APP_URL')}}makkan.css">
12 </head>
13
14 <body>

```

Como se puede apreciar en la imagen en nuestro archivo de header.blade.php tenemos los enlaces que dirigen a las vistas de nuestro proyecto, estas son las que al dar click nos redirige a donde queremos ir. Estas son parte de la navbar o de en esta caso el boton de 'Cotizar'..



Framework

Descripción de Rutas y vistas.

```
1 <!DOCTYPE html>
2 <html lang="en">
3
4 <head>
5   <meta charset="UTF-8">
6   <meta http-equiv="X-UA-Compatible" content="IE=edge">
7   <meta name="viewport" content="width=device-width, initial-scale=1.0">
8   <title>Gran Kanan</title>
9   <link rel="stylesheet" href="{{env("APP_URL")}}assets/fonts/stylessheet.css">
10  <link rel="stylesheet" href="{{env("APP_URL")}}styles.css">
11  <link rel="stylesheet" href="{{env("APP_URL")}}makkan.css">
12 </head>
13
14 <body>
```

Al darle en la pagina al boton cotizar o Makkan me redirige a la pagina de makkan.css

