
	FORMATO DE ESPECIFICACIÓN DE REQUERIMIENTOS DE SOFTWARE		
	PROCESO GESTIÓN DE LA INFORMACIÓN		
	PROCEDIMIENTO: DESARROLLO DE SISTEMAS DE INFORMACIÓN		
	Código: 12984	Versión: 1	Fecha: 25/02/2022
			Página 1 de 9

FASES REQUERIMIENTO DE SOFTWARE

1. DESCRIPCION GENERAL DEL REQUERIMIENTO
2. FASE DE FORMALIZACIÓN
3. ANALISIS DE REQUISITOS Y REQUERIMIENTOS
4. FASE DE PLANEACIÓN Y GERENCIA DEL PROYECTO
5. LEVANTAMIENTO DEL REQUERIMIENTO DETALLADO
6. DISEÑO DE LA ARQUITECTURA DE SOLUCION


	FORMATO DE ESPECIFICACIÓN DE REQUERIMIENTOS DE SOFTWARE		
	PROCESO GESTIÓN DE LA INFORMACIÓN		
	PROCEDIMIENTO: DESARROLLO DE SISTEMAS DE INFORMACIÓN		
	Código: 12984	Versión: 1	Fecha: 25/02/2022
			Página 2 de 9

1. DESCRIPCION GENERAL DEL REQUERIMIENTO

PROYECTO	Despacho de abogados "Law momentum"
Nombre Requerimiento:	Automatización de demandas
Fecha Solicitud:	25/02/2022
Responsable(s) Solicitud:	Lic. Manuel Vázquez Reyes
Dependencia(s) Solicitante:	Despacho de Abogados S.A DE C.V
Responsable Funcional designado por el equipo de desarrollo de software:	Ing. Ramón Valadez Esquivel

2. FASE DE FORMALIZACIÓN

Descripción de la Solicitud
Usuario Solicitante <p>Página web que atiende las demandas de los clientes mediante la ayuda de un formulario que manda al proceso de pago para finalizar la transacción. Para dar seguimiento a su demanda, el cliente crea una cuenta en la plataforma y verá el seguimiento de cada una de las actualizaciones del proceso legal. El administrador del sitio recibe la notificación de una nueva demanda y con los datos llenados del formulario se crea automáticamente el documento legal en formato word para empezar el proceso. El administrador recibe el pago y debe de ser capaz de verlo en un dashboard para ver la cantidad de ingresos recibidos. El administrador actualiza el proceso de la demanda y agrega comentarios en cada paso del proceso. Al usuario le llegan correos de notificación para saber el avance de su proceso. La página debe de ser responsive para poderla ver desde el celular. Preferencia de colores: Azul marino y blanco</p>
Líder Funcional <p>Realizar una página web, preferentemente de colores azul marino y blanco. En la página habrá un formulario que manda al proceso de pago para finalizar la transacción. Se debe añadir una opción para que el cliente tenga la posibilidad de crear una cuenta en la plataforma y ver el seguimiento de cada una de las actualizaciones del proceso legal. El administrador del sitio web recibirá la notificación de una nueva demanda, con los datos llenados por el cliente en el formulario, automáticamente se creará un documento legal en formato word, para que de esta</p>


	FORMATO DE ESPECIFICACIÓN DE REQUERIMIENTOS DE SOFTWARE		
	PROCESO GESTIÓN DE LA INFORMACIÓN		
	PROCEDIMIENTO: DESARROLLO DE SISTEMAS DE INFORMACIÓN		
	Código: 12984	Versión: 1	Fecha: 25/02/2022
			Página 3 de 9

manera se pueda empezar con el proceso. Con la ayuda de un dashboard el administrador recibirá el pago y también podrá ver la cantidad de ingresos recibidos. El administrador cuenta con la posibilidad de actualizar el proceso de demanda y agregar comentarios en cada paso del proceso. La página debe de ser responsive para poderla ver desde el celular.

FIRMAS DE ACEPTACIÓN:

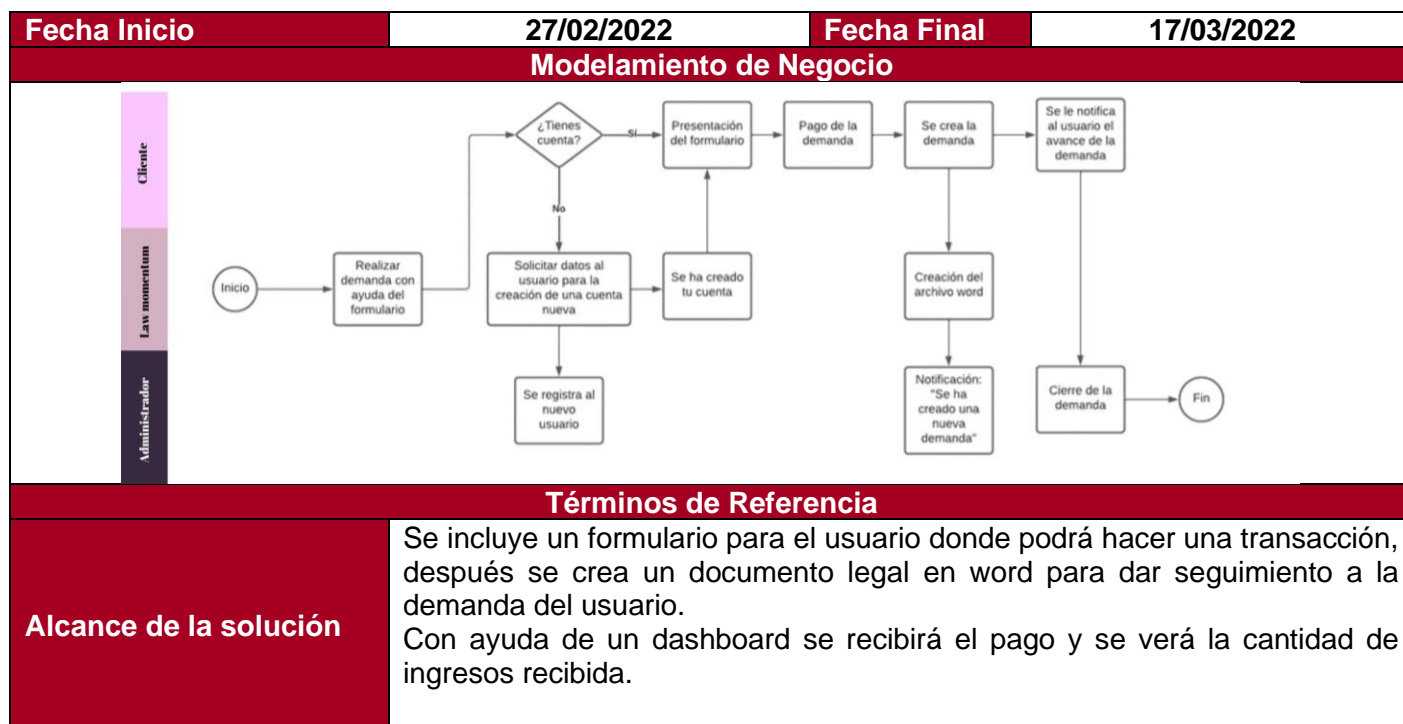


Nombre Responsable Solicitud
Dependencia Solicitante



Nombre Líder OTI
Oficina Tecnologías de la Información





3. ANALISIS DE REQUISITOS Y REQUERIMIENTOS



Requerimientos Funcionales y criterios de aceptación y	El usuario final tendrá la posibilidad de realizar un proceso legal en línea, algo que resulta más práctico, para ello es esencial la implementación del formulario. Se procesa el pago de la demanda. El administrador recibe una notificación donde se informa sobre la nueva demanda y automáticamente nos da la posibilidad de crear un archivo legal en Word. El administrador recibe la notificación del pago y puede visualizarla en el dashboard así como los pagos totales efectuados de las demandas. El administrador actualiza el proceso de la demanda y agrega comentarios en cada proceso de la demanda. El usuario recibe notificaciones del proceso de la demanda.											
Requerimientos no Funcionales y de calidad	Implementación de un sitio responsivo y el uso de los colores azul marino y blanco en la página web.											
Interesados en la solución	<table border="1"> <thead> <tr> <th>Nombre/Rol/Perfil</th> <th>Descripción</th> </tr> </thead> <tbody> <tr> <td>Despacho "law momentum"</td> <td>Interesados en el proyecto, solicitan la página web con ciertos requerimientos para las demandas de sus usuarios</td> </tr> <tr> <td>Administrador. Ingeniero López Quintana</td> <td>Encargado de administrar todo lo relativo a la página web.</td> </tr> <tr> <td>Líder del proyecto</td> <td>El encargado de dividir tareas relacionadas con el proyecto.</td> </tr> </tbody> </table>			Nombre/Rol/Perfil	Descripción	Despacho "law momentum"	Interesados en el proyecto, solicitan la página web con ciertos requerimientos para las demandas de sus usuarios	Administrador. Ingeniero López Quintana	Encargado de administrar todo lo relativo a la página web.	Líder del proyecto	El encargado de dividir tareas relacionadas con el proyecto.	
Nombre/Rol/Perfil	Descripción											
Despacho "law momentum"	Interesados en el proyecto, solicitan la página web con ciertos requerimientos para las demandas de sus usuarios											
Administrador. Ingeniero López Quintana	Encargado de administrar todo lo relativo a la página web.											
Líder del proyecto	El encargado de dividir tareas relacionadas con el proyecto.											
Precondiciones	Definir que método de pago habrá, qué datos tendrá el formulario, personal capacitado y con experiencia, conocer a profundidad lo que se deberá implementar en el proyecto.											
Requisitos Técnicos	<table border="1"> <tr> <td>Tipo de Desarrollo</td> <td colspan="2"> <input checked="" type="checkbox"/> Web <input type="checkbox"/> Escritorio <input checked="" type="checkbox"/> Móvil <input type="checkbox"/> Servicio Web <input type="checkbox"/> Servicio Windows <input type="checkbox"/> Otro: _____ </td> </tr> <tr> <td>Base de Datos</td> <td> <input type="checkbox"/> Oracle <input type="checkbox"/> SQL Server <input type="checkbox"/> MySQL <input checked="" type="checkbox"/> MongoDB <input type="checkbox"/> Otro: _____ </td> <td>Versión _____ _____ _____ _____</td> </tr> <tr> <td>Lenguaje</td> <td> <input type="checkbox"/> C# <input type="checkbox"/> VB <input type="checkbox"/> PHP <input type="checkbox"/> Java <input checked="" type="checkbox"/> JavaScript <input type="checkbox"/> Otro: HTML y CSS </td> <td>Versión _____ _____ _____ _____</td> </tr> </table>			Tipo de Desarrollo	<input checked="" type="checkbox"/> Web <input type="checkbox"/> Escritorio <input checked="" type="checkbox"/> Móvil <input type="checkbox"/> Servicio Web <input type="checkbox"/> Servicio Windows <input type="checkbox"/> Otro: _____		Base de Datos	<input type="checkbox"/> Oracle <input type="checkbox"/> SQL Server <input type="checkbox"/> MySQL <input checked="" type="checkbox"/> MongoDB <input type="checkbox"/> Otro: _____	Versión _____ _____ _____ _____	Lenguaje	<input type="checkbox"/> C# <input type="checkbox"/> VB <input type="checkbox"/> PHP <input type="checkbox"/> Java <input checked="" type="checkbox"/> JavaScript <input type="checkbox"/> Otro: HTML y CSS	Versión _____ _____ _____ _____
Tipo de Desarrollo	<input checked="" type="checkbox"/> Web <input type="checkbox"/> Escritorio <input checked="" type="checkbox"/> Móvil <input type="checkbox"/> Servicio Web <input type="checkbox"/> Servicio Windows <input type="checkbox"/> Otro: _____											
Base de Datos	<input type="checkbox"/> Oracle <input type="checkbox"/> SQL Server <input type="checkbox"/> MySQL <input checked="" type="checkbox"/> MongoDB <input type="checkbox"/> Otro: _____	Versión _____ _____ _____ _____										
Lenguaje	<input type="checkbox"/> C# <input type="checkbox"/> VB <input type="checkbox"/> PHP <input type="checkbox"/> Java <input checked="" type="checkbox"/> JavaScript <input type="checkbox"/> Otro: HTML y CSS	Versión _____ _____ _____ _____										

Viabilidad Técnica	Luego de adelantado el análisis de los requisitos y requerimientos es viable proponer una solución técnica para esta solicitud: SI (X) NO ()		

FIRMAS DE ACEPTACIÓN:

Nombre	Dependencia	Teléfono	Firma
Lic. Manuel Vázquez Reyes	Privada	5587492765	
Ing. Ramón Valadez Esquivel	Privada	5590264112	
Ingeniero López Quintana	Privada	967748093	
Lic. Ana Méndez Montes	Privada	5509372918	

4. FASE DE PLANEACIÓN Y GERENCIA DEL PROYECTO

Responsable		Ing. López Quintana		Fecha		01/03/2022
Plan estratégico de fases del proyecto						
N°	Nombre Etapa	Actividad	Rol Responsable	Fecha Inicio	Fecha Fin	Comentarios
1	Conocer las necesidades del usuario	Se debe realizar una investigación sobre las necesidades y gustos del cliente	Administrador	01/03/2022	06/03/2022	Considerar las indicaciones que se dieron
2	Empezar a diseñar la página web	Un diseño pensando en el cliente y tomando en cuenta las indicaciones donde se menciona que se deben utilizar colores azul marino y blanco	Diseñador	06/03/2022	20/03/2022	Recibir aportaciones de todos los miembros del equipo
3	Programar el sitio web	Empezar a codificar el sitio	Desarrollador	20/03/2022	26/03/2022	Considerar las indicaciones


						dadas por el solicitante
4	Pruebas	Pruebas para ver como va quedando la implementación del código	Desarrollador	26/03/2022	27/03/2022	Son necesarias las pruebas para asegurarnos que todo vaya bien
5	Solución de errores y continuación del sitio web	Este paso es de suma importancia para poder rectificar los errores que se hallaron en las pruebas	Desarrollador	27/03/2022	14/04/2022	Considerar las indicaciones dadas por el solicitante
6	Despegue de la aplicación	El sitio web realizado se implementa en Azure	Desarrollador	14/02/2022	16/04/2022	----
7	Entrega del proyecto	Se hace entrega del resultado final al cliente	Encargado/líder del equipo	17/04/2022	17/04/2022	----

Diagrama de planeación

DIAGRAMA DE PLANEACIÓN





HANNY CARBALLO- LAUNCH X



	FORMATO DE ESPECIFICACIÓN DE REQUERIMIENTOS DE SOFTWARE		
	PROCESO GESTIÓN DE LA INFORMACIÓN		
	PROCEDIMIENTO: DESARROLLO DE SISTEMAS DE INFORMACIÓN		
	Código: 12984	Versión: 1	Fecha: 25/02/2022
			Página 7 de 9

NOTA: Las fechas de planeación establecidas en este documento son aproximadas y estarán sujetas a modificaciones que surjan por control de cambios u otros factores.


FIRMAS DE ACEPTACIÓN:

Nombre	Dependencia	Teléfono	Firma
Lic. Manuel Vázquez Reyes	Privada	5587492765	
Ing. Ramón Valadez Esquivel	Privada	5590264112	
Ingeniero López Quintana	Privada	967748093	
Lic. Ana Méndez Montes	Privada	5509372918	

5. LEVANTAMIENTO DEL REQUERIMIENTO DETALLADO


HISTORIAS DE USUARIO			
Nº.	87		
Título	Fórmula para poder levantar demandas		
Fecha	01/03/2022		
Estimación	---		
Característica/Funcionalidad			
Se desea una página web donde podremos brindar a nuestros usuarios un servicio de calidad, ya que la demanda de usuarios que requieren nuestros servicios es demasiada. Por eso mismo, hemos ideado esta solución, donde el cliente podrá ingresar a la hora que quiera para poder realizar el proceso legal con ayuda de un formulario.			
Razón/Resultado			
Con la finalidad de ofrecer un servicio de calidad y a todas horas.			
Criterios de Aceptación			
Nº	Título	Contexto	Evento
1...	Ofrecer servicio de calidad	Debido a la gran demanda que hay, no se pueden atender a todos los clientes deseados	Comúnmente ocurre en el día, los fines de semana.

2	Servicio las 24 horas	Hay clientes que debido al trabajo no pueden seguir hacer el alta de su demanda durante ciertas horas del día, por eso ofrecerles servicio las 24 horas será una gran solución.	En horarios de trabajo para los distintos sectores laborales.
---	-----------------------	---	---

Firmas de aceptación			
Nombre	Dependencia	Teléfono	Firma
Lic. Manuel Vázquez Reyes	Privada	5587492765	
Ing. Ramón Valadez Esquivel	Privada	5590264112	
Ingeniero López Quintana	Privada	967748093	
Lic. Ana Méndez Montes	Privada	5509372918	

6. DISEÑO DE LA ARQUITECTURA DE SOLUCION

Fecha	20/03/2022
Vista Lógica	
Se puede utilizar alguno de los siguientes diagramas UML: Diagrama de Clase, Diagrama de Comunicación, Diagrama de Secuencia.	
Si utiliza convenciones para diagramas Ad hoc, por favor describirlas aquí	
Vista de Implementación	
Se puede utilizar alguno de los siguientes diagramas UML: Diagrama de componentes o diagrama de Paquetes	
Si utiliza convenciones para diagramas Ad hoc, por favor describirlas aquí	
Vista de Proceso	
Se puede utilizar alguno de los siguientes diagramas UML: Diagrama de actividades o de flujo	
Si utiliza convenciones para diagramas Ad hoc, por favor describirlas aquí	
Vista de Física	
Se puede utilizar el diagrama UML de despliegue.	
Si utiliza convenciones para diagramas Ad hoc, por favor describirlas aquí	
Prototipos de interfaces de usuario	

	FORMATO DE ESPECIFICACIÓN DE REQUERIMIENTOS DE SOFTWARE		
	PROCESO GESTIÓN DE LA INFORMACIÓN		
	PROCEDIMIENTO: DESARROLLO DE SISTEMAS DE INFORMACIÓN		
	Código: 12984	Versión: 1	Fecha: 25/02/2022
			Página 9 de 9

Mockups o Bocetos de interfaces graficas para Front-End.

Si utiliza convenciones para diagramas Ad hoc, por favor describirlas aquí

Firmas de aceptación			
Nombre	Dependencia	Teléfono	Firma
Lic. Manuel Vázquez Reyes	Privada	5587492765	
Ing. Ramón Valadez Esquivel	Privada	5590264112	
Ingeniero López Quintana	Privada	967748093	
Lic. Ana Méndez Montes	Privada	5509372918	