

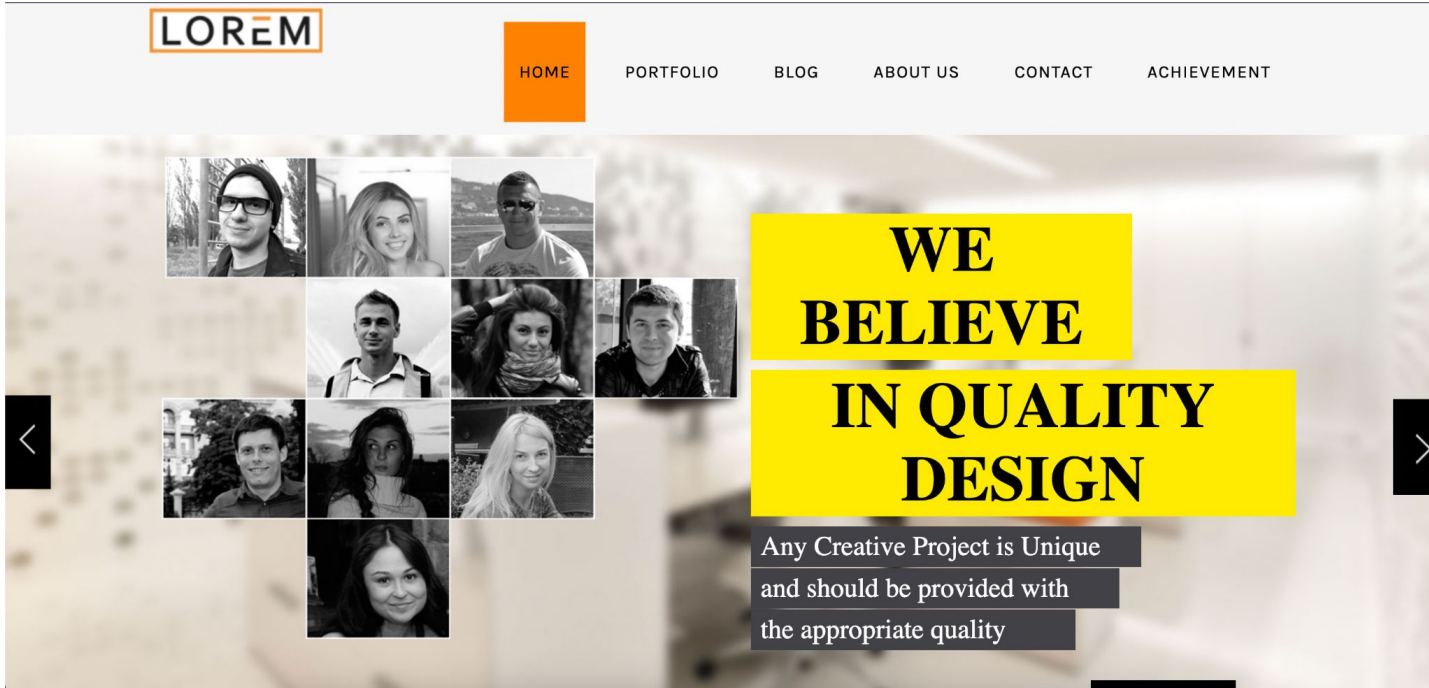


Final Project⁺

Final Project

Requirements

Buat Sebuah Company Profile Web-Based



Final Project

Requirements

Syarat

1. Company Nama_Kalian bergerak dibidang Jasa.
2. Halaman Wajib Utama terdiri dari Header, Body, Footer
3. Memiliki 5 Menu Wajib :

A. Home

Perhatikan pada banner ada button action : order now yang jika diklik maka akan menampilkan pop up berisi list/table.

B. Contact Us

C. About Us

D. Portfolio

E. Blog



Final Project

Requirements

***Special Requirement

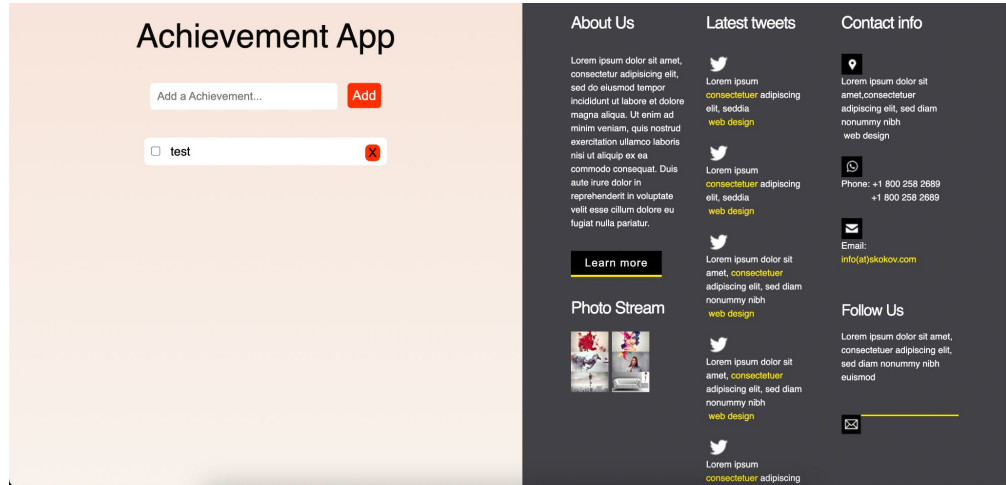
F. Achievement

Menu - Achievement

- Seluruh Fungsi dibuat dengan Javascript
- Pastikan ketika ada action add , data disimpan di Local Storage.

(Cara cek tersimpan di local storage atau tidak :

1. Inspect Element
2. Pilih Application -> Local Storage (Setelah inspect Element)



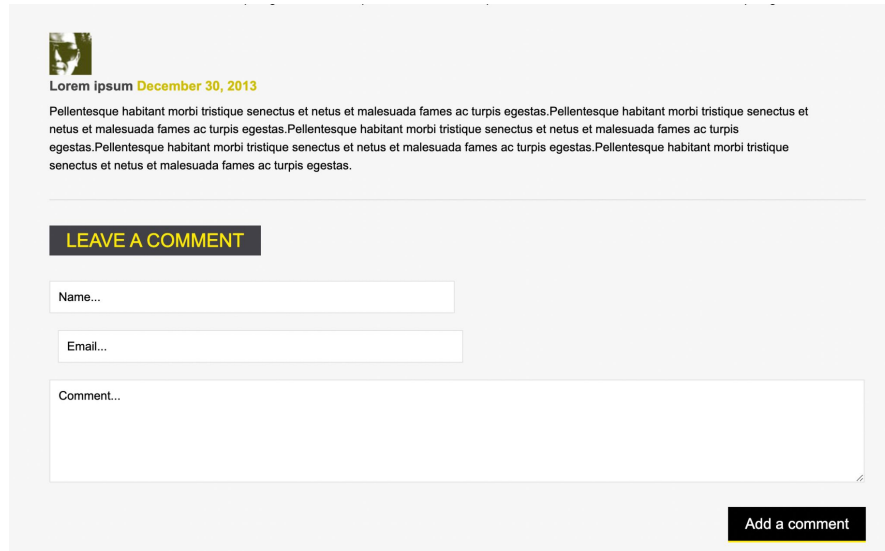
Final Project

Requirements

***Special Requirement

G. Menu Blog - Comment

- Menampilkan data comment setelah melakukan action add dan data tersimpan pada local storage.



The screenshot shows a blog post interface. At the top left is a small profile picture of a person. Below it is the text "Lorem ipsum" followed by the date "December 30, 2013" in yellow. The main body of the post contains several lines of placeholder text: "Pellentesque habitant morbi tristique senectus et netus et malesuada fames ac turpis egestas. Pellentesque habitant morbi tristique senectus et netus et malesuada fames ac turpis egestas. Pellentesque habitant morbi tristique senectus et netus et malesuada fames ac turpis egestas. Pellentesque habitant morbi tristique senectus et netus et malesuada fames ac turpis egestas. Pellentesque habitant morbi tristique senectus et netus et malesuada fames ac turpis egestas. Pellentesque habitant morbi tristique senectus et netus et malesuada fames ac turpis egestas." Below the text is a horizontal line. Underneath the line is a dark button with the text "LEAVE A COMMENT" in yellow. Below the button are three input fields: "Name...", "Email...", and "Comment...". The "Comment..." field is a larger text area. At the bottom right of the form is a dark button with the text "Add a comment" in white.



Final Project

Requirements

Point Highlights Penggunaan Javascript :

i. Symbol == & ===

ii. Ternary Operator

iii. Functions

iv. Javascript Object

v. Filter Function

vi. ForEach Loop

4. Buat Semenarik Mungkin untuk desain setiap Pages.

5. Hasil Akhir untuk Source code di letakkan pada repository Github, dan harus di lakukan Deployment Online Via Heroku/Netlify



HACKTIV8

Final Project

Requirements

Contoh Tampilan dapat dilihat disini :

<https://fpwebdevelopment.netlify.app/>

Hasil Akhir untuk Source code di letakkan pada repository Github, dan harus dilakukan Deployment Online Via Heroku/Netlify.

Upload link Heroku/Netlify dan Github/Bitbucket pada Google Classroom.