

Creation de mi cuenta de GitHub y overleaf

Harol David Fonseca Castiblanco
Wilmer lopez lopez
escuela tecnologica instituto tecnico central
harolgames864@gmail.com

8 marzo 2021.

1. Resumen

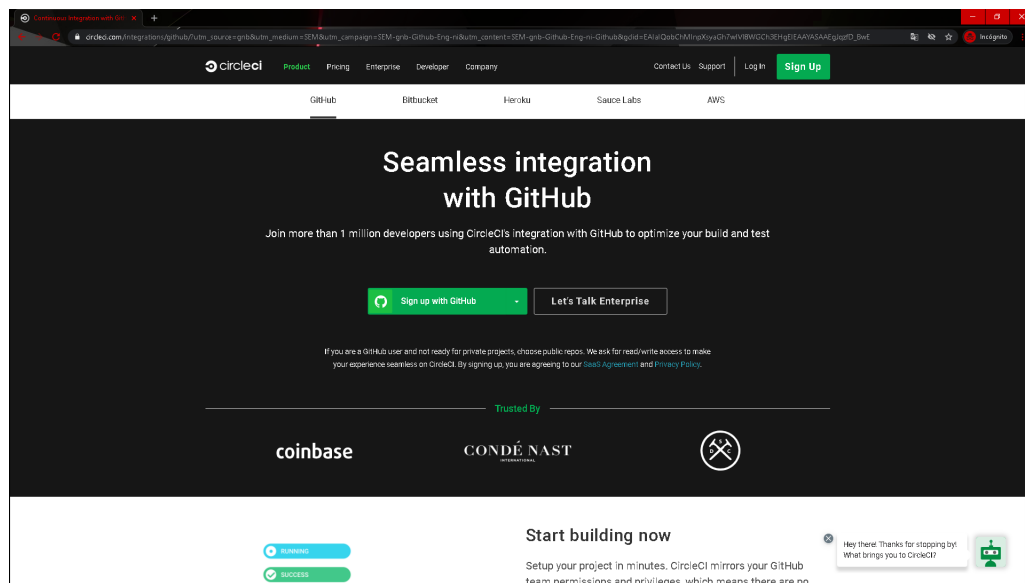
explicacion de como crear una cuenta de Github y overleaf paso a paso que de hoy en adelante sera nuestra pagina para hacer reportes en la clase de sistemas operativos 1 o bien puede servir a futuro con cualquier informe que nos pidan

Github, overleaf, cuenta

2. Objetivos

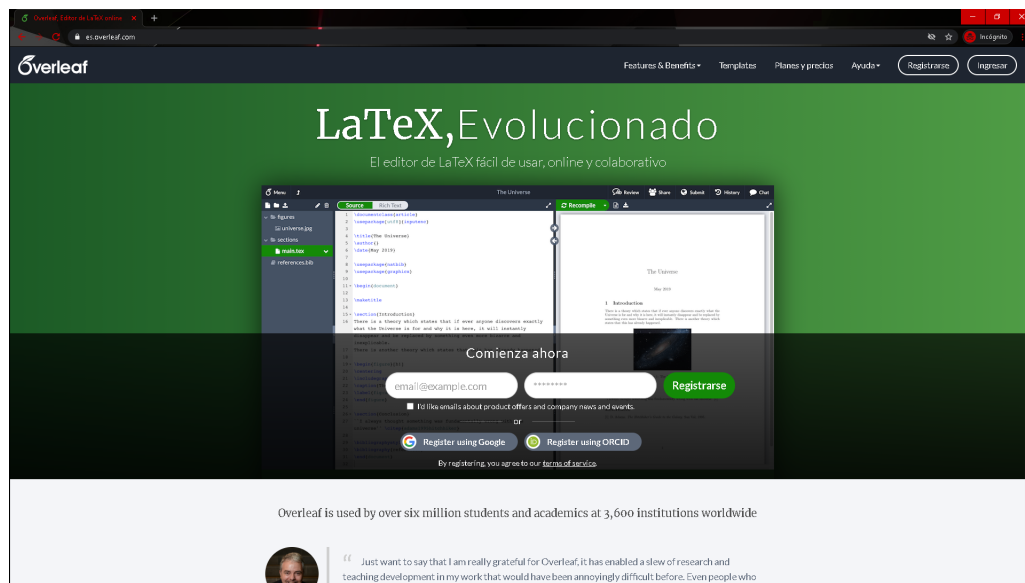
- *realizarr informes en latex*
- *creacion de cuentas Github y overleaf*
- *conclusiones de la creacion de las respectivas cuentas*

3. Descripción del reporte

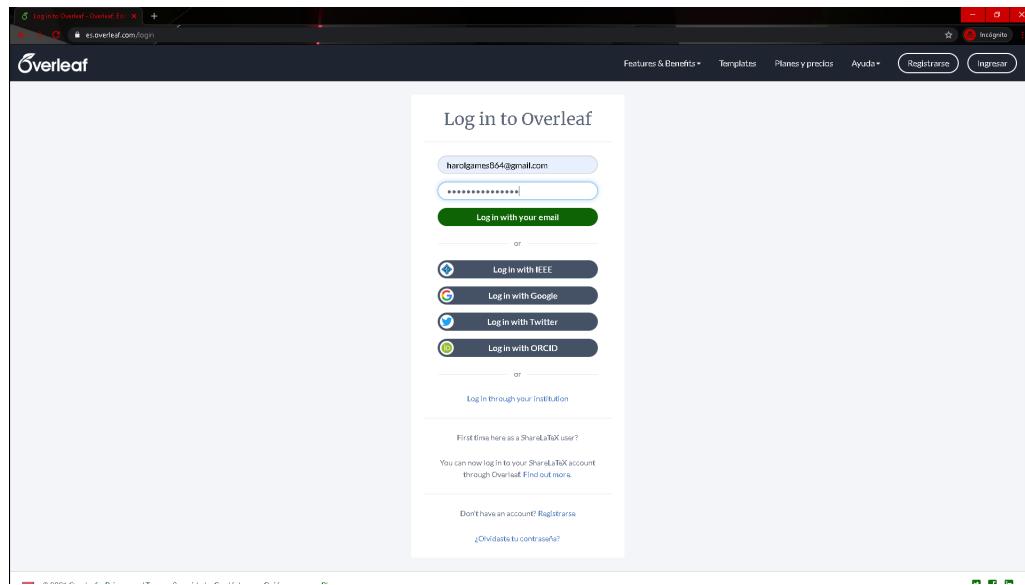


- buscar en el navegador de su preferencia la pagina Github.com.

- darle click donde dice sing up y llenar los campos de datos luego darle click donde dice create account.



- buscar en el navegador de su preferencia la pagina overleaf.com.



- registrarse con la cuenta de su preferencia y porfin podra crear sus documentos

4. Conclusiones

- en comclucion vemos que no es muy difcil crear una cuenta de overleaf y Github ya que estas paginas te danel paso a paso de como registrarte

5. Bibliografía

- <https://github.com>
- <https://www.overleaf.com>