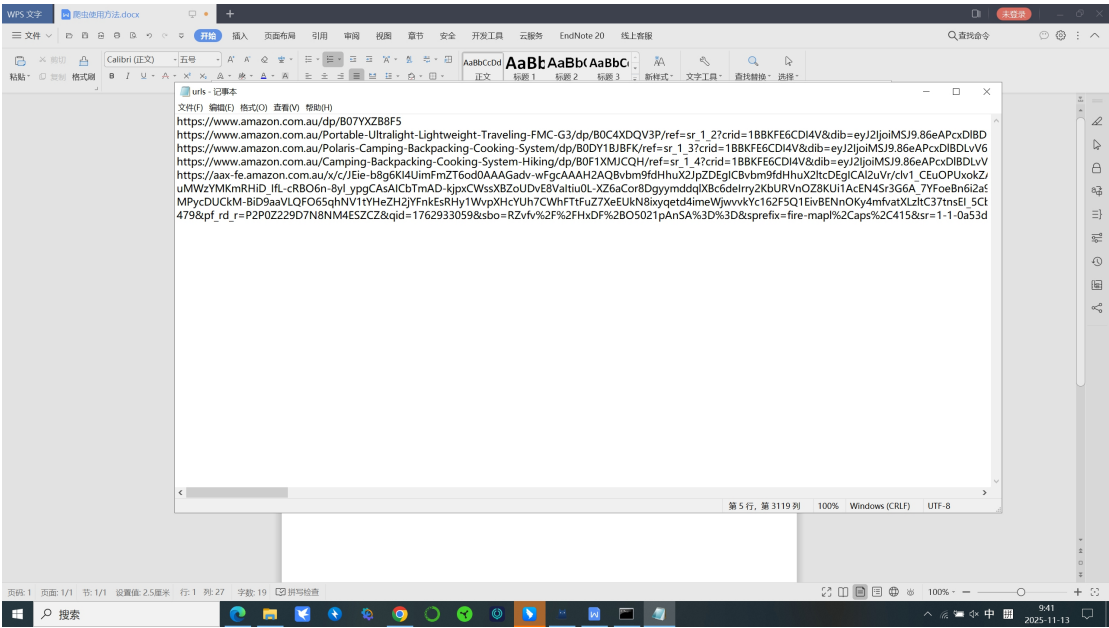
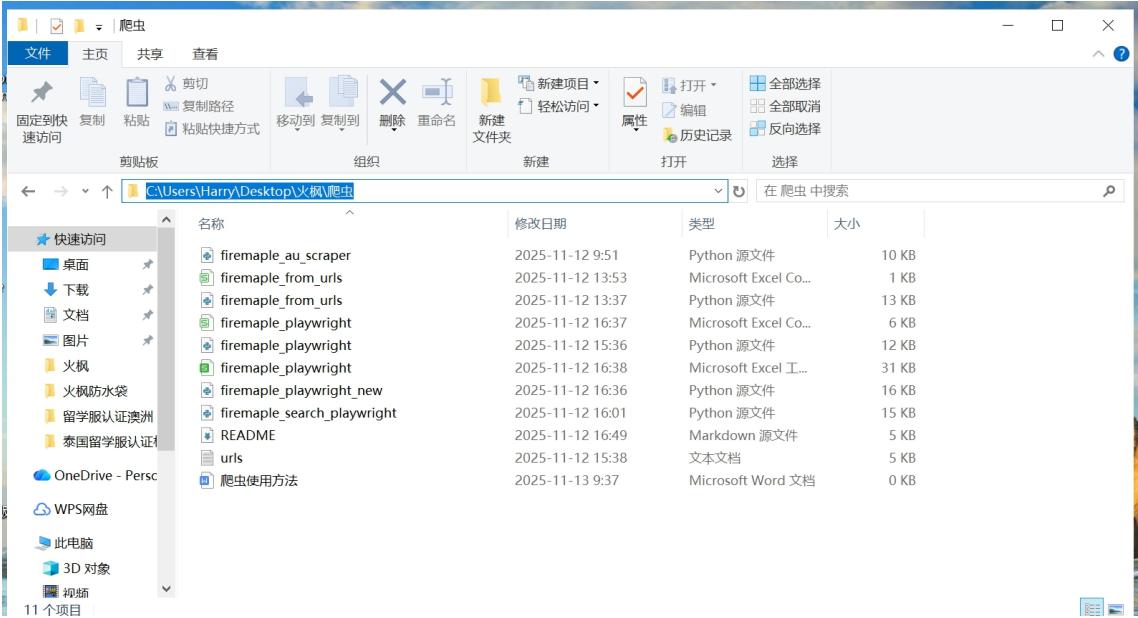


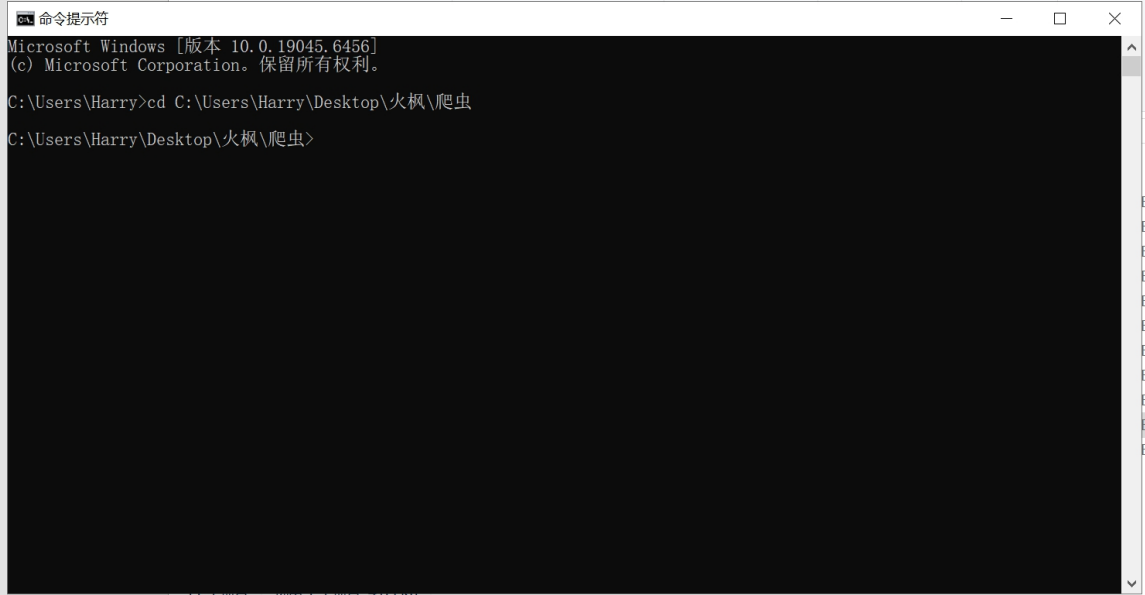
1. 进入程序所在文件夹将链接粘贴进文本文件“urls.txt”（每行一个）



2. 复制文件路径



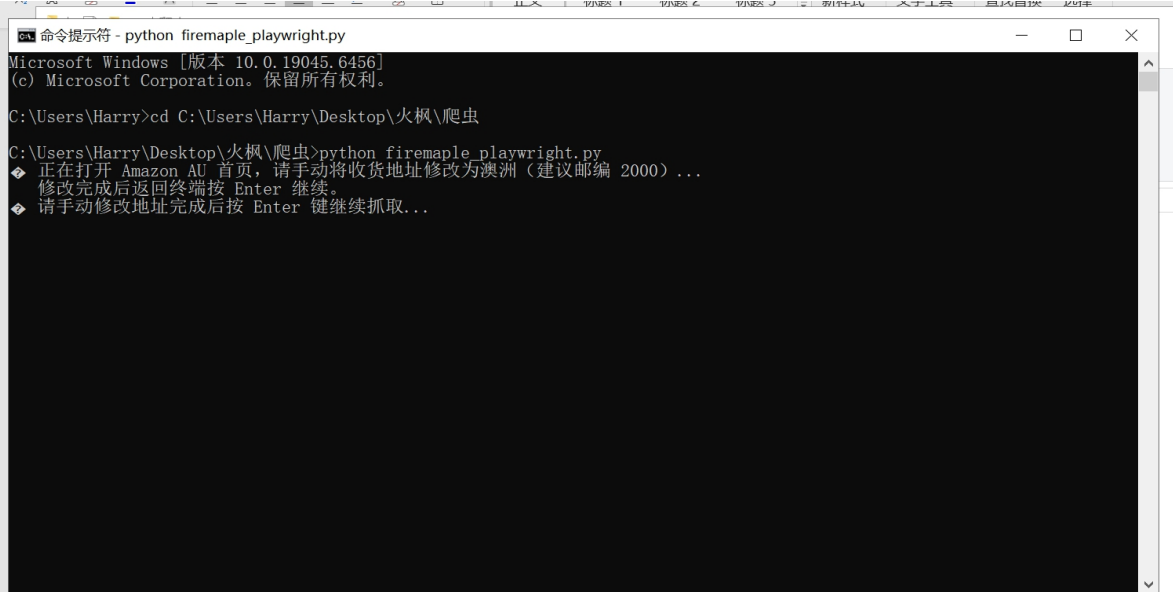
3. 使用 cd 指令加刚才复制的路径在 cmd 中进入文件目录



```
命令提示符
Microsoft Windows [版本 10.0.19045.6456]
(c) Microsoft Corporation. 保留所有权利。

C:\Users\Harry>cd C:\Users\Harry\Desktop\火枫\爬虫
C:\Users\Harry\Desktop\火枫\爬虫>
```

4. 使用指令： `python firemaple_playwright.py` 运行程序并根据提示操作即可（目前仅支持澳洲站）



```
命令提示符 - python firemaple_playwright.py
Microsoft Windows [版本 10.0.19045.6456]
(c) Microsoft Corporation. 保留所有权利。

C:\Users\Harry>cd C:\Users\Harry\Desktop\火枫\爬虫
C:\Users\Harry\Desktop\火枫\爬虫>python firemaple_playwright.py
正在打开 Amazon AU 首页，请手动将收货地址修改为澳洲（建议邮编 2000）...
修改完成后返回终端按 Enter 继续。
请手动修改地址完成后按 Enter 键继续抓取...
```