


A taste of
**NEW
YORK**

BROOKLIN
SÃO PAULO

TABELA
JUNHO/25

01. Realização e Construção.....	Mitre Realty
02. Intermediação	Mitre Vendas
03. Projeto de Arquitetura.....	<i>Königsberger Vannucchi Arquitetos Associados</i>
04. Projeto de Paisagismo.....	Benedito Abbud
05. Projeto de Interiores.....	<i>Débora Aguiar / Claudia Albertini</i>
06. Arquitetura.....	Contemporânea
07. Endereço.....	Rua Michigan, 1020.
08. Área do terreno.....	7.400m²
09. Nº de torres.....	1
10. Total de unidades.....	321
11. Lojas.....	5
12. Elevadores.....	4
13. Total de Pavimentos	Torre Soho - Térreo + 23 pavimentos
14. Área privativa.....	23,32 a 92,94m²



CORTE ESQUEMÁTICO

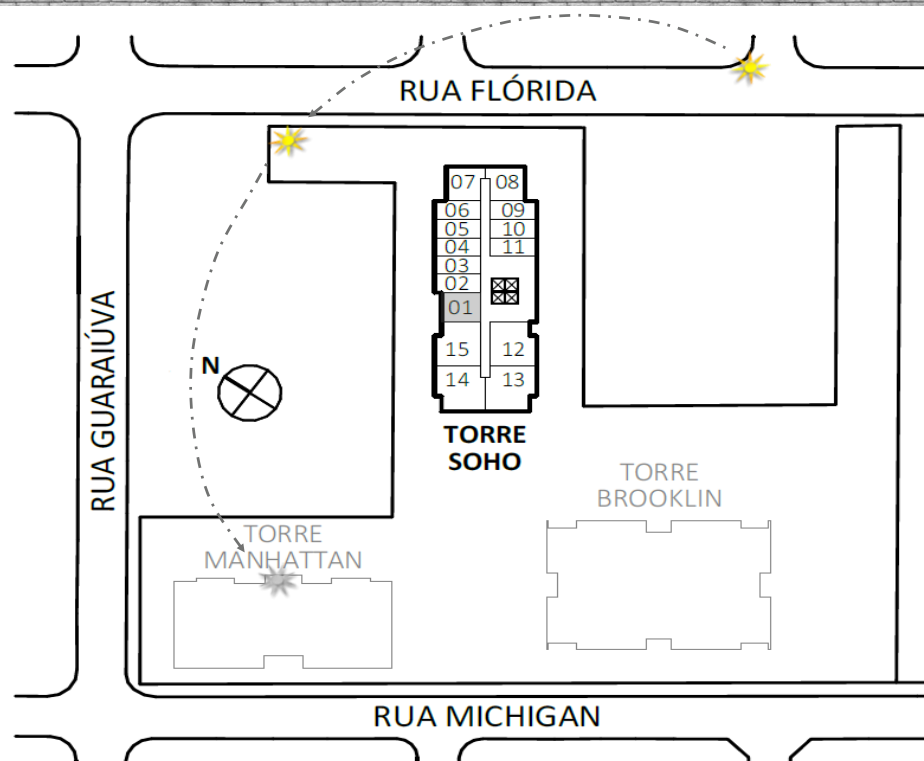
Térreo	Lazer interno contendo Lounge Coworking, Delivery, Mini Market, Lavanderia, Festas Gourmet e Espaço Fitness e Lazer Externo contendo Terraço Lounge Coworking, Terraço Festas Gourmet e Fitness Externo.
19º Pavimento.....	Lazer Externo contendo Bar Gourmet, Piscina Adulto, Sauna Outdoor, Deck Molhado, Solário e Spa com Hidromassagem

TIPOLOGIA

Apartments	184 unidades
1 Dorm	69 unidades
2 Dorms	68 unidades

HAUS  MITRE
EDITION

NY



LOCALIZAÇÃO ESQUEMÁTICA SEM ESCALA

IMPLANTAÇÃO - TORRE SOHO

Final 1 - 1º andar - 38,69m²
 Final 1 - 2º ao 18º andar - 32,14m²
 Final 1 - 19º ao 23º andar - 32,95m²
 Final 2 - 23,47m²
 Final 3, 4 e 5 - 23,32m²
 Final 6 - 23,67m²
 Final 7 e 8 - 33,30m²
 Final 9 - 23,88m²
 Final 10 - 23,52m²
 Final 11 - 24,25m²
 Final 12 - 56,37m²
 Final 13 - 60,84m²
 Final 14 - 2º Andar - 92,94m²
 Final 14 - 3º ao 18º Andar - 60,84m²
 Final 15 - 2º Andar - 87,85m²

UNIDADES	Tipologia	Metragem	Nº VAGAS	ATO jun-25	5	21	2	ÚNICA	FINANCIAMENTO	VALOR TOTAL
					PARCELAS	MENSAIS	ANUAIS	EM		
					30 / 60 / 90 / 120 / 150 dis	1º EM dez-25	1º EM dez-25	EM jun-27		
					A	A	A	A		
					A	A	A	A	set-27 A / B / C	

2 Dorms										
212	2 Dorms	56,37 m²	1	23.567	23.567	4.041	42.421	65.988	565.580	942.673
312	2 Dorms	56,37 m²	1	23.567	23.567	4.041	42.421	65.988	565.580	942.673
412	2 Dorms	56,37 m²	1	23.688	23.688	4.061	42.638	66.326	568.496	947.507
512	2 Dorms	56,37 m²	1	23.688	23.688	4.061	42.638	66.326	568.496	947.507
612	2 Dorms	56,37 m²	1	23.809	23.809	4.082	42.856	66.664	571.389	952.341
812	2 Dorms	56,37 m²	1	23.930	23.930	4.103	43.073	67.003	574.284	957.176
912	2 Dorms	56,37 m²	1	23.930	23.930	4.103	43.073	67.003	574.284	957.176
1012	2 Dorms	56,37 m²	1	24.051	24.051	4.123	43.291	67.341	577.198	962.010
1112	2 Dorms	56,37 m²	1	24.051	24.051	4.123	43.291	67.341	577.198	962.010
1312	2 Dorms	56,37 m²	1	24.413	24.413	4.186	43.944	68.356	585.885	976.513
1412	2 Dorms	56,37 m²	1	24.413	24.413	4.186	43.944	68.356	585.885	976.513
Final 15 (28 Andar)	2 Dorms Garden	87,85 m²	1	30.410	30.410	5.214	54.737	85.147	729.802	1.216.377

2 Dorms										
213	2 Dorms	60,84 m²	1	25.436	25.436	4.361	45.785	71.220	610.438	1.017.425
313	2 Dorms	60,84 m²	1	25.436	25.436	4.361	45.785	71.220	610.438	1.017.425
413	2 Dorms	60,84 m²	1	25.567	25.567	4.383	46.019	71.585	613.574	1.022.642
513	2 Dorms	60,84 m²	1	25.567	25.567	4.383	46.019	71.585	613.574	1.022.642
613	2 Dorms	60,84 m²	1	25.697	25.697	4.406	46.254	71.951	616.693	1.027.860
713	2 Dorms	60,84 m²	1	25.697	25.697	4.406	46.254	71.951	616.693	1.027.860
813	2 Dorms	60,84 m²	1	25.827	25.827	4.428	46.489	72.316	619.833	1.033.077
314	2 Dorms	60,84 m²	1	24.665	24.665	4.229	44.397	69.062	591.939	986.594
414	2 Dorms	60,84 m²	1	24.792	24.792	4.250	44.625	69.416	594.985	991.653
514	2 Dorms	60,84 m²	1	24.792	24.792	4.250	44.625	69.416	594.985	991.653
614	2 Dorms	60,84 m²	1	24.918	24.918	4.272	44.853	69.770	598.017	996.713
714	2 Dorms	60,84 m²	1	24.918	24.918	4.272	44.853	69.770	598.017	996.713
814	2 Dorms	60,84 m²	1	25.045	25.045	4.294	45.080	70.125	601.043	1.001.772
914	2 Dorms	60,84 m²	1	25.171	25.171	4.315	45.308	70.479	604.095	1.006.831

2 Dorms										
315	2 Dorms	55,75 m²	1	22.602	22.602	3.875	40.683	63.284	542.416	904.053
415	2 Dorms	55,75 m²	1	22.718	22.718	3.895	40.892	63.609	545.193	908.689
515	2 Dorms	55,75 m²	1	22.718	22.718	3.895	40.892	63.609	545.193	908.689
615	2 Dorms	55,75 m²	1	22.834	22.834	3.915	41.100	63.933	547.973	913.325
815	2 Dorms	55,75 m²	1	22.950	22.950	3.935	41.309	64.258	550.751	917.962
915	2 Dorms	55,75 m²	1	22.950	22.950	3.935	41.309	64.258	550.751	917.962
1015	2 Dorms	55,75 m²	1	23.065	23.065	3.954	41.517	64.582	553.558	922.598
1115	2 Dorms	55,75 m²	1	23.065	23.065	3.954	41.517	64.582	553.558	922.598
1215	2 Dorms	55,75 m²	1	23.181	23.181	3.974	41.726	64.907	556.335	927.234
1315	2 Dorms	55,75 m²	1	23.413	23.413	4.014	42.143	65.556	561.892	936.506
1415	2 Dorms	55,75 m²	1	23.413	23.413	4.014	42.143	65.556	561.892	936.506

*Exceto Garden

A) TODAS AS PARCELAS, EXCETO PARCELA DE ATO, SERÃO REAJUSTADAS NA FORMA PREVISTA NO CONTRATO, PELA VARIAÇÃO DO INCC -DI (FGV - M (-) 2) ATÉ A EXPEDIÇÃO DO HABITE-SE E A PARTIR DAÍ PELA VARIAÇÃO DO IGPM.

B) AS PARCELAS COM VENCIMENTO A PARTIR DA EXPEDIÇÃO DO HABITE-SE (SET/27), SERÃO ACRESCIDAS DE JUROS DE 1% AO MÊS + IGPM

C) ESTA PARCELA PODERÁ SER PAGA ATRAVÉS DE FINANCIAMENTO BANCÁRIO PELO SFH. AS CONDIÇÕES DE PAGAMENTO (PRAZO, CONDIÇÕES, JUROS) SERÃO AQUELAS DEFINIDAS PELO AGENTE FINANCEIRO À ÉPOCA DA CONTRATAÇÃO

D) TODAS AS DESPESAS PROVENIENTES DO CONTRATO E DA ESCRITURA SERÃO DE RESPONSABILIDADE DO ADQUIRENTE.

E) AS CONDIÇÕES ACIMA E AS DEMAIS CONDIÇÕES COMPLEMENTARES DA VENDA ESTÃO CLARAMENTE EXPLICITADAS NO COMPROMISSO DE COMPRA E VENDA.

F) A PRESENTE TABELA DE PREÇOS PODERÁ SER ALTERADA SEM PRÉVIO AVISO.

G) O CAMPO INDICADO COMO "TOTAL" CORRESPONDE AO VALOR TOTAL DO NEGÓCIO IMOBILIÁRIO COMPOSTO POR: (i) Preço do Imóvel e (ii) CORRETAGEM;


01. Realização e Construção.....	Mitre Realty
02. Intermediação	Mitre Vendas
03. Projeto de Arquitetura.....	Königsberger Vannucchi Arquitetos Associados
04. Projeto de Paisagismo.....	Benedito Abbud
05. Projeto de Interiores.....	Débora Aguiar / Claudia Albertini
06. Arquitetura.....	Contemporânea
07. Endereço.....	Rua Michigan, 1020.
08. Área do terreno.....	7.400m²
09. Nº de torres.....	2
10. Total de unidades.....	181
11. Lojas.....	5
12. Elevadores.....	Torre Manhattan: 02 elevadores privativos + 1 de emergência Torre Brooklin: 04 elevadores privativos + 1 de emergência
13. Total de Pavimentos	Torre Manhattan: 2 Subsolos + Térreo + 31 pavimentos + Lazer na Cobertura 32º Pav. Torre Brooklin: 2 Subsolos + Térreo + 32 pavimentos + Lazer na Cobertura 33º Pav.
14. Área privativa (Resid.).....	164,33 a 217,05m³
15. Área privativa (Lojas).....	Loja 1 - 339m² Loja 2 - 127m² Loja 3 - 132m² Loja 4 - 120m² Loja 5 - 60m²

CORTE ESQUEMÁTICO

1º Subsolo	Bicicletário e Mini Market.
Térreo	Lazer Interno contendo Delivery, Lobby Central, Lobby Torre Manhattan, Lobby Torre Brooklin, The Lounge, Espaço Gourmet e Quadra Recreativa Coberta e Lazer Externo contendo Bosque com percurso para caminhada, Terrace, Quadra de Tennis, Quadra de Beach Tennis e Pet Place
2º Pavimento	Lazer Interno contendo Sauna Seca, Pilates, Espaço fitness e crossfit, Spinning, Spa, Salas de massagem individuais, Brinquedoteca, Jogos teens e Salão de Festas Infantil e Lazer Externo contendo Praça Central, Terraço Brinquedoteca, Playground, Piscina Infantil, Piscina Adulto com raia de 25m, Gazebo, Deck Molhado e Solário
32º Pavimento Torre Manhattan	Fitness Studios, Piscina Studios.
33º Pavimento Torre Brooklin	Lazer Interno contendo Piscina Coberta com raia de 25m e Lazer Externo contendo Solários e Estar externo

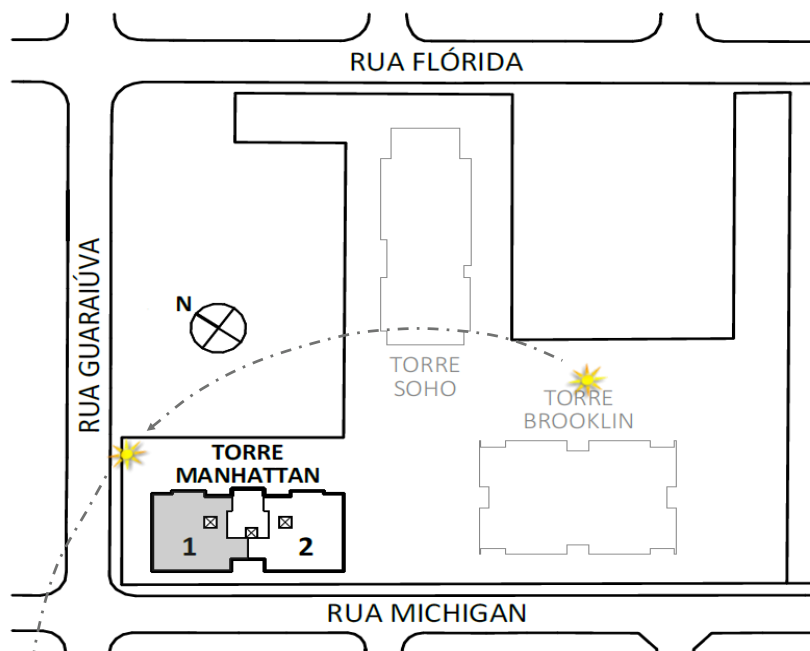
TIPOLOGIA

Loja	5
4 Dorms	118 unidades (2 vagas)
4 Suítes	58 unidades (3 Vagas)



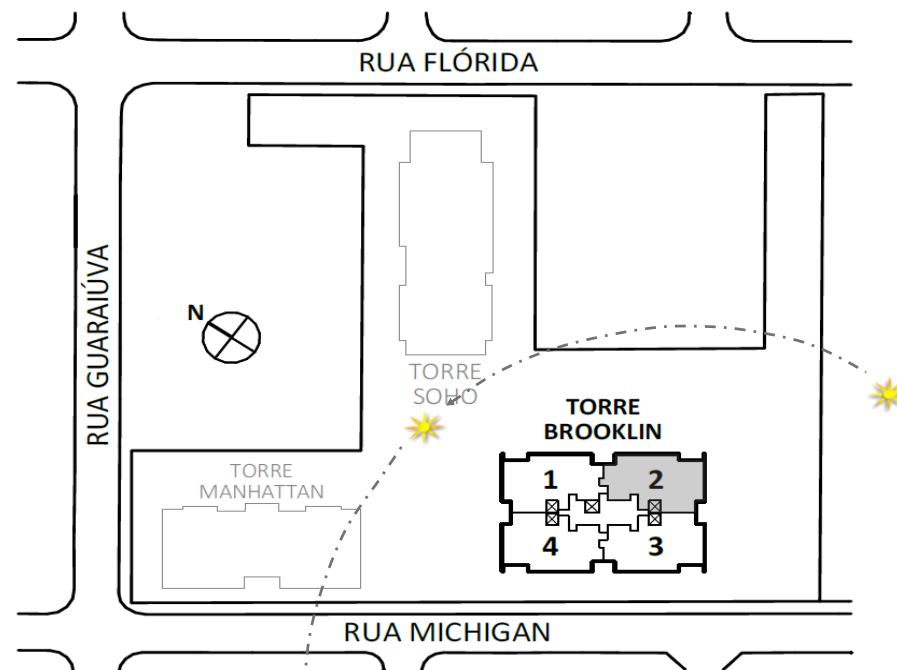
HAUS  MITRE
EDITION

NY



LOCALIZAÇÃO ESQUEMÁTICA
SEM ESCALA


IMPLANTAÇÃO - TORRE MANHATTAN



LOCALIZAÇÃO ESQUEMÁTICA
SEM ESCALA

IMPLANTAÇÃO - TORRE BROOKLIN

HAUS



MITRE

EDITION

NY

TORRE MANHATTAN
(4 Suítes)

UNIDADES	Tipologia	Metragem	Nº VAGAS	ATO jun-25	5 PARCELAS 30 / 60 / 90 / 120 / 150 dias jul-25 A	21 MENSAIS 1º EM dez-25 A	2 ANUAIS 1º EM dez-25 A	ÚNICA EM jun-27 A	FINANCIAMENTO set-27 A / B / C	VALOR TOTAL
----------	-----------	----------	----------	-------------------	--	---------------------------------------	-------------------------------------	----------------------------	--	-------------

Final 1										
3º e 4º Andar	4 Suítes	217,05 m²	3 Vagas	105.564	105.564	18.097	190.015	295.579	2.533.513	4.222.543

A) TODAS AS PARCELAS, EXCETO PARCELA DE ATO, SERÃO REAJUSTADAS NA FORMA PREVISTA NO CONTRATO, PELA VARIAÇÃO DO INCC -DI (FGV - M (-) 2) ATÉ A EXPEDIÇÃO DO HABITE-SE E A PARTIR DAÍ PELA VARIAÇÃO DO IGPM .

B) AS PARCELAS COM VENCIMENTO A PARTIR DA EXPEDIÇÃO DO HABITE-SE (SET/27), SERÃO ACRESCIDAS DE JUROS DE 1% AO MÊS + IGPM.

C) ESTA PARCELA PODERÁ SER PAGA ATRAVÉS DE FINANCIAMENTO BANCÁRIO PELO SFH. AS CONDIÇÕES DE PAGAMENTO (PRAZO, CONDIÇÕES, JUROS) SERÃO AQUELAS DEFINIDAS PELO AGENTE FINANCEIRO À ÉPOCA DA CONTRATAÇÃO.

D) TODAS AS DESPESAS PROVENIENTES DO CONTRATO E DA ESCRITURA SERÃO DE RESPONSABILIDADE DO ADQUIRENTE.

E) AS CONDIÇÕES ACIMA E AS DEMAIS CONDIÇÕES COMPLEMENTARES DA VENDA ESTÃO CLARAMENTE EXPLICITADAS NO COMPROMISSO DE COMPRA E VENDA.

F) A PRESENTE TABELA DE PREÇOS PODERÁ SER ALTERADA SEM PRÉVIO AVISO.

G) O CAMPO INDICADO COMO "TOTAL" CORRESPONDE AO VALOR TOTAL DO NEGÓCIO IMOBILIÁRIO COMPOSTO POR: (i) Preço do Imóvel e (ii) CORRETAGEM;

UNIDADES	Tipologia	Metragem	Nº VAGAS	ATO jun-25	5 PARCELAS 30 / 60 / 90 / 120 / 150 dias jul-25 A	21 MENSAIS 1º EM dez-25 A	2 ANUAIS 1º EM dez-25 A	ÚNICA EM jun-27 A	FINANCIAMENTO set-27 A / B / C	VALOR TOTAL
Final 2										
3º e 4º Andar	4 Suítes	217,05 m²	3 Vagas	105.564	105.564	18.097	190.015	295.579	2.533.513	4.222.543
5º ao 7º Andar	4 Suítes	217,05 m²	3 Vagas	106.675	106.675	18.288	192.015	298.690	2.560.173	4.266.991
8º ao 10º Andar	4 Suítes	217,05 m²	3 Vagas	107.786	107.786	18.478	194.015	301.801	2.586.854	4.311.439
11º ao 13º Andar	4 Suítes	217,05 m²	3 Vagas	108.898	108.898	18.669	196.015	304.913	2.613.507	4.355.887

A) TODAS AS PARCELAS, EXCETO PARCELA DE ATO, SERÃO REAJUSTADAS NA FORMA PREVISTA NO CONTRATO, PELA VARIAÇÃO DO INCC -DI (FGV - M (-) 2) ATÉ A EXPEDIÇÃO DO HABITE-SE E A PARTIR DAÍ PELA VARIAÇÃO DO IGPM .

B) AS PARCELAS COM VENCIMENTO A PARTIR DA EXPEDIÇÃO DO HABITE-SE (SET/27), SERÃO ACRESCIDAS DE JUROS DE 1% AO MÊS + IGPM.

C) ESTA PARCELA PODERÁ SER PAGA ATRAVÉS DE FINANCIAMENTO BANCÁRIO PELO SFH. AS CONDIÇÕES DE PAGAMENTO (PRAZO, CONDIÇÕES, JUROS) SERÃO AQUELAS DEFINIDAS PELO AGENTE FINANCEIRO À ÉPOCA DA CONTRATAÇÃO.

D) TODAS AS DESPESAS PROVENIENTES DO CONTRATO E DA ESCRITURA SERÃO DE RESPONSABILIDADE DO ADQUIRENTE.

E) AS CONDIÇÕES ACIMA E AS DEMAIS CONDIÇÕES COMPLEMENTARES DA VENDA ESTÃO CLARAMENTE EXPLICITADAS NO COMPROMISSO DE COMPRA E VENDA.

F) A PRESENTE TABELA DE PREÇOS PODERÁ SER ALTERADA SEM PRÉVIO AVISO.

G) O CAMPO INDICADO COMO "TOTAL" CORRESPONDE AO VALOR TOTAL DO NEGÓCIO IMOBILIÁRIO COMPOSTO POR: (i) Preço do Imóvel e (ii) CORRETAGEM;

UNIDADES	Tipologia	Metragem	Nº VAGAS	ATO jun-25	5 PARCELAS 30 / 60 / 90 / 120 / 150 dias jul-25 A	21 MENSAIS 1º EM dez-25 A	2 ANUAIS 1º EM dez-25 A	ÚNICA EM jun-27 A	FINANCIAMENTO set-27 A / B / C	VALOR TOTAL
----------	-----------	----------	----------	---------------	--	---------------------------------------	-------------------------------------	----------------------------	--------------------------------------	-------------

Final 1										
3º ao 7º Andar	4 Dorms	164,33 m²	2 Vagas	74.350	74.350	12.746	133.830	208.179	1.784.379	2.973.984
8º ao 12º Andar	4 Dorms	164,33 m²	2 Vagas	75.141	75.141	12.882	135.253	210.394	1.803.354	3.005.622
13º ao 17º Andar	4 Dorms	164,33 m²	2 Vagas	75.932	75.932	13.017	136.677	212.609	1.822.348	3.037.260
18º ao 22º Andar	4 Dorms	164,33 m²	2 Vagas	76.723	76.723	13.153	138.101	214.823	1.841.322	3.068.898
27º e 28º Andar	4 Dorms	164,33 m²	2 Vagas	81.469	81.469	13.966	146.643	228.111	1.955.230	3.258.727
29º e 30º Andar	4 Dorms	164,33 m²	2 Vagas	82.260	82.260	14.102	148.067	230.326	1.974.203	3.290.365

Final 2										
3º ao 7º Andar	4 Dorms	164,39 m²	2 Vagas	79.866	79.866	13.692	143.759	223.625	1.916.768	3.194.639
8º ao 12º Andar	4 Dorms	164,39 m²	2 Vagas	80.707	80.707	13.836	145.273	225.979	1.936.944	3.228.267
18º ao 22º Andar	4 Dorms	164,39 m²	2 Vagas	83.229	83.229	14.268	149.812	233.041	1.997.483	3.329.150
25º e 26º Andar	4 Dorms	164,39 m²	2 Vagas	88.273	88.273	15.133	158.892	247.165	2.118.537	3.530.917
27º e 28º Andar	4 Dorms	164,39 m²	2 Vagas	89.114	89.114	15.277	160.405	249.519	2.138.715	3.564.545
31º Andar	4 Dorms	164,39 m²	2 Vagas	90.796	90.796	15.565	163.432	254.227	2.179.069	3.631.801

A) TODAS AS PARCELAS, EXCETO PARCELA DE ATO, SERÃO REAJUSTADAS NA FORMA PREVISTA NO CONTRATO, PELA VARIAÇÃO DO INCC -DI (FGV - M (-) 2) ATÉ A EXPEDIÇÃO DO HABITE-SE E A PARTIR DAÍ PELA VARIAÇÃO DO IGPM .

B) AS PARCELAS COM VENCIMENTO A PARTIR DA EXPEDIÇÃO DO HABITE-SE (SET/27), SERÃO ACRESCIDAS DE JUROS DE 1% AO MÊS + IGPM.

C) ESTA PARCELA PODERÁ SER PAGA ATRAVÉS DE FINANCIAMENTO BANCÁRIO PELO SFH. AS CONDIÇÕES DE PAGAMENTO (PRAZO, CONDIÇÕES, JUROS) SERÃO AQUELAS DEFINIDAS PELO AGENTE FINANCEIRO À ÉPOCA DA CONTRATAÇÃO.

D) TODAS AS DESPESAS PROVENIENTES DO CONTRATO E DA ESCRITURA SERÃO DE RESPONSABILIDADE DO ADQUIRENTE.

E) AS CONDIÇÕES ACIMA E AS DEMAIS CONDIÇÕES COMPLEMENTARES DA VENDA ESTÃO CLARAMENTE EXPLICITADAS NO COMPROMISSO DE COMPRA E VENDA.

F) A PRESENTE TABELA DE PREÇOS PODERÁ SER ALTERADA SEM PRÉVIO AVISO.

G) O CAMPO INDICADO COMO "TOTAL" CORRESPONDE AO VALOR TOTAL DO NEGÓCIO IMOBILIÁRIO COMPOSTO POR: (i) Preço do Imóvel e (ii) CORRETAGEM;

TORRE BROOKLIN

(4 Dorms)

UNIDADES	Tipologia	Metragem	Nº VAGAS	ATO jun-25	5 PARCELAS 30 / 60 / 90 / 120 / 150 dias jul-25 A	21 MENS AIS 1º EM dez-25 A	2 ANUAIS 1º EM dez-25 A	ÚNICA EM jun-27 A	FINANCIAMENTO set-27 A / B / C	VALOR TOTAL
----------	-----------	----------	----------	---------------	--	--	-------------------------------------	----------------------------	--------------------------------------	-------------

Final 3										
3º ao 5º Andar	4 Dorms	164,39 m²	2 Vagas	78.333	78.333	13.429	141.000	219.333	1.879.978	3.133.318
6º ao 8º Andar	4 Dorms	164,39 m²	2 Vagas	79.149	79.149	13.569	142.469	221.617	1.899.559	3.165.957
13º ao 16º Andar	4 Dorms	164,39 m²	2 Vagas	80.781	80.781	13.849	145.406	226.187	1.938.720	3.231.234
17º e 18º Andar	4 Dorms	164,39 m²	2 Vagas	81.597	81.597	13.989	146.875	228.472	1.958.300	3.263.873
19º ao 22º Andar	4 Dorms	164,39 m²	2 Vagas	82.413	82.413	14.128	148.344	230.756	1.977.902	3.296.512
23º ao 26º Andar	4 Dorms	164,39 m²	2 Vagas	83.229	83.229	14.268	149.812	233.041	1.997.483	3.329.150
27º ao 29º Andar	4 Dorms	164,39 m²	2 Vagas	84.045	84.045	14.408	151.281	235.326	2.017.063	3.361.789
32º Andar	4 Dorms	164,94 m²	2 Vagas	85.145	85.145	14.597	153.261	238.405	2.043.451	3.405.785

Final 4										
3º ao 5º Andar	4 Dorms	164,33 m²	2 Vagas	75.932	75.932	13.017	136.677	212.609	1.822.348	3.037.260
6º ao 8º Andar	4 Dorms	164,33 m²	2 Vagas	76.723	76.723	13.153	138.101	214.823	1.841.322	3.068.898
9º ao 12º Andar	4 Dorms	164,33 m²	2 Vagas	77.514	77.514	13.289	139.525	217.038	1.860.295	3.100.536
17º e 18º Andar	4 Dorms	164,33 m²	2 Vagas	79.096	79.096	13.560	142.372	221.467	1.898.266	3.163.813
19º ao 22º Andar	4 Dorms	164,33 m²	2 Vagas	79.887	79.887	13.695	143.796	223.682	1.917.260	3.195.451
23º ao 26º Andar	4 Dorms	164,33 m²	2 Vagas	80.678	80.678	13.831	145.219	225.897	1.936.235	3.227.089
27º ao 29º Andar	4 Dorms	164,33 m²	2 Vagas	81.469	81.469	13.966	146.643	228.111	1.955.230	3.258.727
30º e 31º Andar	4 Dorms	164,33 m²	2 Vagas	82.260	82.260	14.102	148.067	230.326	1.974.203	3.290.365
32º Andar	4 Dorms	164,88 m²	2 Vagas	82.535	82.535	14.149	148.562	231.097	1.980.818	3.301.378

A) TODAS AS PARCELAS, EXCETO PARCELA DE ATO, SERÃO REAJUSTADAS NA FORMA PREVISTA NO CONTRATO, PELA VARIAÇÃO DO INCC -DI (FGV - M (-) 2) ATÉ A EXPEDIÇÃO DO HABITE-SE E A PARTIR DAÍ PELA VARIAÇÃO DO IGPM .

B) AS PARCELAS COM VENCIMENTO A PARTIR DA EXPEDIÇÃO DO HABITE-SE (SET/27), SERÃO ACRESCIDAS DE JUROS DE 1% AO MÊS + IGPM.

C) ESTA PARCELA PODERÁ SER PAGA ATRAVÉS DE FINANCIAMENTO BANCÁRIO PELO SFH. AS CONDIÇÕES DE PAGAMENTO (PRAZO, CONDIÇÕES, JUROS) SERÃO AQUELAS DEFINIDAS PELO AGENTE FINANCEIRO À ÉPOCA DA CONTRATAÇÃO.

D) TODAS AS DESPESAS PROVENIENTES DO CONTRATO E DA ESCRITURA SERÃO DE RESPONSABILIDADE DO ADQUIRENTE.

E) AS CONDIÇÕES ACIMA E AS DEMAIS CONDIÇÕES COMPLEMENTARES DA VENDA ESTÃO CLARAMENTE EXPLICITADAS NO COMPROMISSO DE COMPRA E VENDA.

F) A PRESENTE TABELA DE PREÇOS PODERÁ SER ALTERADA SEM PRÉVIO AVISO.

G) O CAMPO INDICADO COMO "TOTAL" CORRESPONDE AO VALOR TOTAL DO NEGÓCIO IMOBILIÁRIO COMPOSTO POR: (i) Preço do Imóvel e (ii) CORRETAGEM;