



# RUTA DE APRENDIZAJE

IMPORTACIÓN SIMPLIFICADA

# 1

## Aula Virtual

**Iniciarás** tu aprendizaje a través de nuestra plataforma.

- **Ver Módulo 2:** Importación Simplificada
- **Ver Módulo 3:** Importación de USA.
- Contiene **22 videos.**
- Material de trabajo




## A. APRENDIZAJE INICIAL



**Aula Virtual:**

**<https://aulavirtualprobusiness.com/>**



## Clases en Vivo

En esta fase, resolverás tus dudas con los docentes en los **6 días de clases** en vivo vía Zoom.

- **3 días:** Importación Simplificada
- **3 días:** Importación Definitiva

2

## B. REFORZAMIENTO



✓ **DANIEL CASTILLO**  
Jefe de importaciones  
en Pro Business.



✓ **MELIZA VALLE**  
Gerente de operaciones  
en Pro Business.



✓ **MIGUEL VILLEGAS**  
CEO de Pro Business.

**DOCENTES**



# 3

## Elige Producto y Proveedor

**Determina** el tipo de **producto** que importarás y la **cantidad**.

Realiza la **búsqueda de proveedores**, cotiza y selecciona uno.



## C. APLICACIÓN

### PROYECTO DE IMPORTACIÓN AÉREO



**Ver video:** Módulo 2



**Ver video:** Módulo 2



## Documentación

Solicita a tu proveedor la **factura comercial** y **Packing List** de tu mercadería.

### Recuerda:

Necesitas saber el **peso y volumen** de tu carga para cotizar con una Courier.

# 4

# 5

## Cotiza: Currier o Casillero

Contáctate y **envíale los documentos** que te brinda el proveedor.

### Te cotizaran:

- Flete aéreo
- Gastos de desaduanaje



## C. APLICACIÓN


### PROYECTO DE IMPORTACIÓN AÉREO



Ver video: Módulo 3



Ver video: Módulo 2



## Costeo de Importación

**Analiza los costos** que implican tu importación (producto, flete, impuestos, desaduanaje).

**Compara los precios** con el mercado nacional y toma una **decisión**.

# 6

# 7

## Pago a tu proveedor

**Paga en línea** a través de las plataformas en la que encontraste tu producto (Amazon, Aliexpress, EBay y otros).

**Utiliza** tu Tarjeta de crédito o debito



## C. APLICACIÓN

### PROYECTO DE IMPORTACIÓN AÉREO



**Ver video:** Módulo 2



**Ver video:** Módulo 2



## Coordinación y seguimiento

Envía tu proveedor la **dirección** de la warehouse **donde** **enviará** tu mercadería.

El agente en origen **realizará el envío** a Perú y te **brindará** un **N° tracking** para su seguimiento..



# 8



# 9

## Realiza el pago

Ahora deberás realizar el **pago del flete** a tu agente de envío.

Adicional, cuando llegue a **Aduana - Perú**, deberás realizar el pago:

- Desaduanaje o Gasto Adm.
- Impuestos (> \$200)

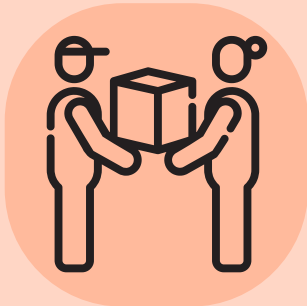


## C. APLICACIÓN

### PROYECTO DE IMPORTACIÓN AÉREO



**Ver video:** Módulo 3



### Recibe tu mercadería

Consulta el tiempo de envío y realiza el seguimiento :

- **EE.UU - Perú:** Hasta 10 días hábiles.
- **China - Perú:** Hasta 14 días hábiles.

Tu pedido llegará a tu domicilio.

10

## D. PRODUCTO



Ver video: Módulo 2