


市で収集しないごみ

これらが収集場所に出されていた場合
違反シールを貼り、収集しません



※処分方法がわからない場合は、市役所市民生活課までお問合せください

事業所(店舗、工場、事務所など)から出るごみ

事業活動に伴って発生したごみは種類、排出量によらず、廃棄物の処理及び清掃に関する法律や野々市市廃棄物の減量化及び適正処理に関する条例の中で、自らの責任において適正に処理することとなっており、市では収集しておりません。

各事業所におきましては、以下の方法により適正に処理してください。

一般廃棄物

■各事業所まで取りにきてほしい場合

お問合せ (株) トスマク・アイ

TEL 076-276-0636

予約時間 8:00 ~ 17:00

休業日 日曜日、祝日、お盆、年末年始

契約内容や料金体系については
(株) トスマク・アイにご確認ください

■自分で運搬できる場合(前日までに予約が必要です)

お問合せ 松任石川環境クリーンセンター

白山市上小川町 795 番地 TEL 076-276-1362

※資源ごみは取り扱っていません

予約時間 8:30 ~ 17:00

搬入時間 10:00 ~ 11:45(15分おきに8件)、
13:00 ~ 14:45(15分おきに8件)

休業日 第1・3・5日曜日、年末年始

在宅医療廃棄物類

●在宅医療に伴う注射針

●輸液・透析用チューブ類 など

感染性を有する恐れのあるごみは、医療機関や回収薬局へ引き取りを依頼してください

回収場所 回収薬局ステッカーが掲示してある薬局

お問合せ (公社) 石川県薬剤師会

金沢市広岡町イ 25 番地 10 TEL 076-231-6634



資源

資源回収業者に回収を依頼するか、処理施設に搬入していただき回収業者や回収品目については、下記にてご相談ください

●段ボール、新聞紙、雑誌、雑がみ等の古紙類

※回収対象にならない禁忌品の混入にはお気を付けください

※家庭からの個別回収の相談はご遠慮ください。まとまった数量を出す場合のみご相談ください

お問合せ 石川県再生資源事業協同組合

TEL:076-277-3355

<http://www.koshisaisei.jp/>

●空き缶など

「石川県登録廃棄物再生事業者一覧」で検索し、

回収品目ごとに、資源回収業者へ収集を依頼してください

産業廃棄物

●廃プラスチック類、ゴムくず、金属くず、ガラス・コンクリート、燃え殻、汚泥、廃油、廃酸、廃アルカリなど、廃棄物処理法に定められた 20 種類

産業廃棄物収集運搬業者に収集を依頼するか、産業廃棄物処理施設に搬入してください。業者の紹介については、下記にご相談ください

お問合せ (一社) 石川県産業資源循環協会

金沢市尾山町 9 番 13 号 TEL 076-224-9101

※石川県ホームページ内

「石川県産業廃棄物許可業者等名簿」でもご確認いただけます

その他

●自動車部品(バンパーなど)

●住宅設備機器(洗面台など)

●薬品(農薬など)

●石・土類・塗料 など



各販売店などにお問合せください

ペットの死体を火葬するとき

白山郷斎場で火葬できます

白山郷斎場窓口で「動物搬入許可」の申請をしてください

あらかじめお電話にて受付可能時間をお問合せください

持込先 白山郷斎場

白山市瀬木野町 258 番地

TEL 076-272-0517

休業日 1月1日・1月2日・8月15日・12月31日

搬入受付時間 9:00 ~ 15:00

料金 斎場にてお支払いください

10kg 未満 3,140 円

10kg 以上 5,190 円

登録済みの犬が死亡した場合「犬の死亡届」を市役所市民生活課に提出してください(鑑札及び最新の狂犬病予防注射済票が必要です)



家庭ごみ収集日と分け方

2025(令和7)年4月~2026(令和8)年3月

※令和7年12月29日(月)、30日(火)の一般ごみの収集は通常通り行います。
令和8年1月1日(木)、2日(金)の一般ごみの収集はお休みです。

<div> <div>ののいちし 野々市市</div> </div>	一般ごみ	燃えないごみ あきかん あきびん	燃える粗大ごみ ペットボトル
	午前 7:00 まで	容器包装プラスチック	
		午前 7:30 まで	午前 7:30 まで
		第1水曜	第3水曜
<div> <div>本町1丁目</div> <div>本町2丁目</div> <div>本町5丁目</div> <div>本町6丁目</div> <div>若松町</div> <div>横宮町</div> <div>三納</div> </div>	<div> <div>月・木</div> <div>年末は 12月29日(月)まで収集 年始は 1月5日(月)から収集</div> </div>	4月2日	4月16日
		5月7日	5月21日
		6月4日	6月18日
		7月2日	7月16日
		8月6日	8月20日
		9月3日	9月17日
		10月1日	10月15日
		11月5日	11月19日
		12月3日	12月17日
		2026(令和8)年	2026(令和8)年
<div> <div>本町3丁目</div> <div>本町4丁目</div> <div>白山町</div> <div>粟田</div> </div>	<div> <div>火・金</div> <div>年末は 12月30日(火)まで収集 年始は 1月6日(火)から収集</div> </div>	1月7日	1月21日
		2月4日	2月18日
		3月4日	3月18日
<div> <div>高橋町</div> <div>扇が丘</div> <div>住吉町</div> </div>	<div> <div>月・木</div> <div>年末は 12月29日(月)まで収集 年始は 1月5日(月)から収集</div> </div>	第2水曜	第4水曜
		4月9日	4月23日
		5月14日	5月28日
		6月11日	6月25日
<div> <div>中林</div> <div>上林</div> <div>新庄</div> <div>藤平</div> <div>清金</div> <div>末松</div> <div>田尻町</div> <div>三日市</div> <div>二日市</div> </div>	<div> <div>火・金</div> <div>年末は 12月30日(火)まで収集 年始は 1月6日(火)から収集</div> </div>	7月9日	7月23日
		8月13日	8月27日
		9月10日	9月24日
		10月8日	10月22日
		11月12日	11月26日
		12月10日	12月24日
		2026(令和8)年	2026(令和8)年
		1月14日	1月28日
		2月11日	2月25日
		3月11日	3月25日

◎収集場所は、町内会の方または市役所市民生活課にお問い合わせください。

お問合せ 野々市市役所 市民生活課 TEL 076-227-6052

ホームページアドレス <https://www.city.nonoichi.lg.jp/>

一般ごみ


(45ℓのごみ袋に入る大きさで燃えるもの)

週2回 朝 7:00 までに出してください

半透明または透明のごみ袋を使用してください

- 生ごみ ●紙くず ●枯れ草
- 小さなプラスチック製品 など

■燃えないごみを混ぜないでください



■生ごみは水切りをしてください

生ごみの3〜4割は水分です
水切りすると…

- 腐敗や悪臭が減る
- ごみが軽くなる事により「ごみ出し」が楽になる

■枯れ草・落葉につ
いては、泥などを落
として、できる限り
週の後半に出してく
ださい

燃える粗大ごみ

(45ℓのごみ袋に入らない大きさで燃えるもの)

月1回 朝 7:30 までに出してください

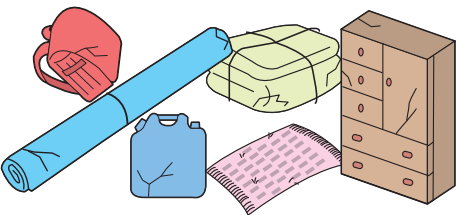
簡単に取り外せる金属・ガラス・鏡などは
「燃えないごみ」に出してください

- 木製家具… たんす・机・いす・棚 など
- 寝具類… 布団・じゅうたん・マットレス・座布団
電気カーペット など
- その他… 皮革製品・剪定枝
大きなプラスチック製品 など

■布団・じゅうたんなどは、ひもで

しばって小さくしてください

■剪定枝は直径10cm以内 × 長さ1m
以内に切って束ねてください



燃えないごみ

(大きさに関係なく燃えないもの)

月1回 朝 7:30 までに出してください

簡単に取り外せる燃える部分ははずしてください

- ガラス類… ガラス・グラス・コップ・鏡・電球
蛍光管・体温計・化粧品のびん など
- 陶器類… 茶碗・湯のみ・急須・皿・植木鉢 など
- 家電品… 掃除機・扇風機・炊飯器・電子レンジ・
ワープロ・プリンター・アイロン・ストーブ
など

■冷蔵庫・冷凍庫・テレビ・エアコン・洗濯機・衣類
乾燥機は家電リサイクルの対象品です

処分方法は「家電リサイクル対象品」をご覧ください

■パソコンはパソコンリサイクルの対象品です
処分方法は「パソコンのリサイクル」をご覧ください

- 刃物類… 包丁・はさみ・カッター・ナイフ
針・くぎ・画びょう など
- 金属製品… なべ・やかん・スプーン・フォーク など
- その他… 自転車・スキー板・ストック・座いす・
チャイルドシート・スプレー缶・一斗缶・
ライター・乾電池類・時計・傘・磁石 など

それぞれ別にしてください

自転車

- 不用品とわかるように表示してください
- 電動アシスト自転車は、バッテリーを取り外してく
ださい (バッテリーは販売店などで回収しています)
- 防犯登録を抹消してから出してください

危険物の取扱い

スプレー缶・ライター

- スプレー缶は使い切ったあと、風通しのよい場所で
必ず穴をあけてから別にして出してください
- ライターは使い切るか、火の気がなく風通しのよい
屋外でガス抜きを行ってから別にして出してください

充電式電池使用製品・蛍光管・水銀体温計

- 電池を取り外せる製品は電池を
外してください

乾電池・ボタン電池・充電式電池

- ボタン電池、充電式電池は販売店など
でも回収しています
- 電動アシスト自転車のバッテリー、
鉛蓄電池は回収できません

ガラス・刃物類・針・くぎなど

- 収集作業中の事故を防ぐため、紙や布に包むか
箱に入れて、内容物を表示してください

■燃えないごみでは出せません
オイルヒーター・耐火金庫などは
販売店などにお問い合わせください

あきかん

(飲食用のかん)

月1回 朝 7:30 までに出してください

- 飲料缶
- 菓子缶
- 缶詰の缶 など



■軽く水洗いしてつぶさずアルミとスチールを一緒に回収
容器へ入れてください

■かんの中に異物を入れないでください

■スプレー缶、一斗缶は「燃えないごみ」へ出してください

■金属製キャップは「燃えないごみ」へ出してください



容器包装プラスチック

月2回 朝 7:30 までに出してください

商品を包装していたもので素材がプラスチック製の
ものです

- レジ袋
- シャンプーなどのボトル
- プリンなどのカップ
- 卵パックなどのプラスチック容器
- ペットボトルなどのキャップ
- タバコのオーバーラップ
- お菓子の袋などのポリ袋
- 発泡スチロール容器
- 発泡スチロール (緩衝または固定に使用され
ているもの) …小さくくずして袋に入れて出す
など



※プラマーク
を目印にし
てください

- 中身を使い切って、きれいなものはそのまま出してください
- 半透明または透明のごみ袋を使用してください
- 汚れているものは軽くひと洗いしてください (汚れがとれな
いものは「一般ごみ」に出してください)

■保管の工夫 はさみで小さく切ったり、つぶしたりして容
積を減らすなどの工夫をお願いします

■商品自体がプラスチック製品であるものは「一般ごみ」へ
出してください

(例) C・D・DVDのケース、ビデオテープ、ストロー、スポンジ、
歯ブラシ、洗面器、ビニールひも、保存容器など

あきびん

(飲食用のびん)

月1回 朝 7:30 までに出してください

- 飲料
- ジャム
- びん詰め食品
- 調味料 など

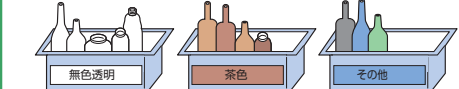


①キャップをはずしてください

プラスチック製キャップは「容器包装プラスチック」へ
金属製キャップは「燃えないごみ」へ

②軽く中を水洗いしてください

③無色透明・茶色・その他の色に分けて回収容器へ
入れてください



■ビールびん、一升びんなどは販売店で引き取ってもらって
ください

■「あきびん」以外のガラス製品は「燃えないごみ」へ出してください
(例) コップなどの食器、内服薬以外の薬品のびん、化粧品のびん、
陶磁器の飲料用容器、ほ乳瓶 など

ペットボトル

月1回 朝 7:30 までに出してください

- 飲料
- しょうゆ
- めんつゆ
- みりん
- 酢

の入っていた
ペットボトル



①キャップをはずしてください

プラスチック製キャップは「容器包装プラスチック」へ

②ラベルをはがしてください

ラベルは「容器包装プラスチック」へ

③軽く中を水洗いしてください

④つぶして回収容器に入れてください



古紙

- 新聞紙
- チラシ・コピー用紙
- 雑誌・本
- 段ボール

- ビニールひも、ビニール袋は使わず、「紙ひも」でまとめて出してください
- 紙以外のものは混ぜないでください
(例) クリップ、テープなど
- リサイクルできない紙は混ぜないでください
(例) カーボン紙、紙コップ、写真、感熱紙など

子ども会などの地域の集団回収を積極的にご利用ください
なお、**エコステーション**でも回収しています



紙パック

- ①中を水洗いしてください
- ②切り開いて乾かしてください
- ③スーパーマーケットなどの回収ボックスへ入れてください

- 酒パックなど内側が銀色のものは「一般ごみ」へ出してください
- 注ぎ口の付いているものははずしてください



エコステーションでも回収しています

古着・布類

- Tシャツ ●ワイシャツ ●ジーパン
- セーター ●タオル など

- 洗濯して、半透明または透明の袋に入れてください
- 裏地のあるものは出さないでください
(例) 学生服、スキーウェア、ジャンパー、作業服、スーツ、スカートなど
- 下記のものも出せません
毛布、布団、作業服など

押野公民館、女性センターへ開館時間中にお持ちください
また、**エコステーション**でも回収しています



エコステーション (資源の自己搬入・無料)

- 回収対象
- あきかん
- あきびん
- ペットボトル
- 古紙
- 紙パック
- 古着・布類
- なべ・やかん
- 電池

- 場 所 市役所東側
- 時 間 原則 24 時間開放
※マナーが悪い場合は夜間閉鎖する場合があります
※強風や大雪の際に閉鎖する場合があります
- 休業日 年末年始

それぞれの分別方法を守ってください

- あきかんは、「アルミ缶」「スチール缶」に分けて出してください
- あきびんは、「無色透明」「茶色」「その他の色」に分けて出してください
- 古紙は「新聞紙」「雑誌・チラシ・本」「段ボール」に分けて「紙ひも」でまとめて出してください
- 容器包装プラスチックは回収していません



引越などで大量にごみが出た場合 (予約が必要・有料)

- 自分で運搬できる場合
- 一般ごみ
- 燃えないごみ
- 燃える粗大ごみ

お問合せ
松任石川環境クリーンセンター
白山市上小川町 795 番地
TEL 076-276-1362



予約時間 8:30 ~ 17:00(前日までに予約が必要です)
搬入時間 10:00~11:45(15分おきに8件)、13:00~14:45(15分おきに8件)
休業日 第1・3・5日曜日、年末年始
料 金 20kgまで 200 円、以後 10kg ごとに 100 円ずつ料金が加算されます

- 自宅まで取りにきてほしい場合
- 一般ごみ
- 燃えないごみ
- 燃える粗大ごみ

お問合せ
(株)トスマク・アイ
TEL 076-276-0636



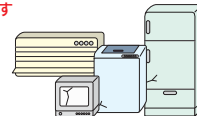
予約時間 8:00 ~ 17:00
休業日 日曜日、祝日、お盆、年末年始

家電リサイクル対象品

自己処理 収集場所には出せません!!

有用な資源のほか、オゾン層の破壊や地球温暖化を引き起こすフロンガスや有害な鉛、水銀などを含んでいるため、法律に基づき適切なリサイクルが必要です

- 冷蔵庫 ●エアコン
- 冷凍庫 ●洗濯機
- テレビ ●衣類乾燥機



【家電リサイクル対象外の例】

- 天井埋込形のエアコン・マルチエアコン ●壁埋込形のエアコン ●冷風機 ●冷風扇 ●除湿機 ●パッケージエアコン ●ディスプレイモニター (チューナーなし) ●プロジェクションテレビ ●店舗用ショーケース (冷蔵庫・冷凍庫) ●店舗用冷凍ストッカー ●衣類乾燥機能付きの布団乾燥機 ●業務用のもの (譲り受けて、家庭で使用していたものも含む) など

リサイクルの方法

方法1 製品を購入した小売店に引取りを依頼する
※リサイクル料金と収集運搬料金が必要です

方法2 事前に郵便局で家電リサイクル券を購入し、次の区分で処分してください

■自分で運搬できる場合

指定引取場所

株式会社 HARITA 金沢支店
白山市福留町 524-1 TEL 076-277-3993

■自宅まで取りにきてほしい場合

(株)トスマク・アイ TEL 076-276-0636 ※収集運搬料金が必要です

リサイクルの料金の一例 (消費税込み、手数料別途)

エアコン	990 円	冷蔵庫・冷凍庫	3,740 円 170 & 以下
テレビ	1,870 円 15 型以下 2,970 円 16 型以上	洗濯機・衣類乾燥機	4,730 円 171 & 以上

※同じ品目でも、サイズ、容積により金額が変わります
※一部のメーカーで上記金額と異なる場合があります

※金額については「家電リサイクル券センター (RKC)」のホームページをご覧ください TEL 0120-319640 (<http://www.rkc.aeha.or.jp/>)

店頭回収によるリサイクル

- 食品トレイ ●プリンター・インクカートリッジ
- 携帯電話 ●クリーニング店のハンガー など

店頭回収をご利用ください
※市内資源回収協力店についてはホームページで紹介しています。



自動車のリサイクル

自動車車体及び部品は自己処理となります
販売店などにお問合せください



(公財)自動車リサイクル促進センター (URL <http://www.jarc.or.jp/>)
「自動車リサイクルシステム」及び「二輪車リサイクルシステム」を利用して適正に処理してください

パソコンのリサイクル

自己処理 収集場所には出せません!!

- デスクトップパソコン
- ノートパソコン
- CRTディスプレイ
- 液晶ディスプレイ



- パソコンメーカーが自主回収し、リサイクルしています
(各メーカーへ回収方法をおたずねください)
- 一部販売店でも小型家電リサイクルによる回収を行っています
- 周辺機器は「燃えないごみ」に出してください
(例) プリンター、スキャナー、外付けハードディスクなど

お問合せ (一社) パソコン3R推進協会
TEL 03-5282-7685 (URL <https://www.pc3r.jp/>)

電池類のリサイクル

- ボタン電池
- 小型充電式電池
(ニカド電池・ニッケル水素電池・リチウムイオン電池)

「燃えないごみ」または販売店などへ膨張してしまった電池や販売店などで回収対象外のものは「燃えないごみ」に出してください
エコステーションでも回収しています

お問合せ (一社) 電池工業会 (URL <http://www.baj.or.jp/>)

消火器のリサイクル

自己処理 収集場所には出せません!!

お問合せ (株) 消火器リサイクル推進センター
TEL 03-5829-6773
(URL <http://www.ferpc.jp/>)

「廃消火器リサイクルシステム」を利用して適正に処理してください

個別の回収持ち込みは、事前に以下の特定窓口へお問合せください

お問合せ (有) ヤマ・セキ
野々市市菅原町 5 番 12 号 TEL 076-246-7778
土肥商会
野々市市本町 2 丁目 18 番 15 号 TEL 076-248-0445



バイク (二輪車) のリサイクル

二輪車車体及び部品は自己処理となります
販売店などにお問合せください

お問合せ 二輪車リサイクルコールセンター
TEL 050-3000-0727



「二輪車リサイクルシステム」を利用して適正に処理してください



分別区分の参考としてご利用ください

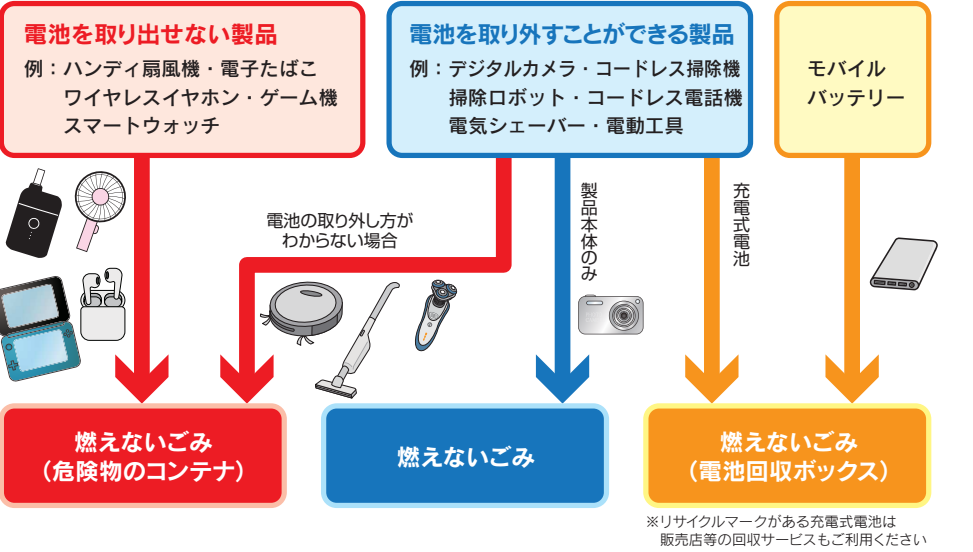
区分	品 目	注 意 点
一般ごみ	おもちゃ（プラスチック、木製）	電池などを取り除いて、大きいものは「燃える粗大ごみ」に出してください ※取り除いた電池は、「電池類のリサイクル」をご覧ください
	カバン類	大きいもの（スーツケースなど）は「燃える粗大ごみ」、金属製のもの（アルミケースなど）は「燃えないごみ」に出してください
	食品保存容器（プラスチック製）	大きいものは「燃える粗大ごみ」に出してください
	食用油	紙や布に染み込ませるか、凝固剤で固めて出してください
	使い捨てカイロ	
	花火	水に浸して、消火を確認してから出してください
	ポリ容器	大きいものは「燃える粗大ごみ」に出してください
	保冷剤	
	ビデオテープ、カセットテープ、DVD・CD ディスク・ケース	商品自体がプラスチック製品であるもの
	ペンキ・塗料	新聞紙に塗り広げて乾燥させてから廃棄する
燃えないごみ	エレクトーン	
	ガステーブル（ガスコンロ、カセットコンロ）	カセットコンロは乾電池、ボンベを取り除く ※取り除いた電池は、「電池類のリサイクル」をご覧ください カセットボンベは使い切ったあと、風通しのよい場所で穴をあけてから別にして出してください
	家電製品	家電リサイクル対象品（冷蔵庫、冷凍庫、テレビ、エアコン、洗濯機、衣類乾燥機）は、「家電リサイクル対象品」をご覧ください オイルヒーターは販売店などにお問合わせください 灯油・電池を必ず取り除いて出してください
	金庫（耐火金庫除く）	一人で持てない大きさのものや、15kg 以上の耐火金庫は自己処理となるため、販売店などにお問い合わせください
	スキー用品（スキー板・ストック、スノーボードなど）	スキーブーツ、スノーボードブーツは「一般ごみ」に出してください
	ストーブ類（ストーブ、ファンヒーターなど）	灯油・電池を必ず取り除いて出してください オイルヒーターは販売店などにお問合わせください
	スプレー缶・ライター	スプレー缶は使い切ったあと、風通しのよい場所で穴をあけてから別にして出してください ライターは使い切るか、ガス抜きを行ってから別にして出してください
	自転車	電動アシスト自転車は、バッテリーを取り外したうえで、不用品と表示して出してください ※取り外したバッテリーは販売店などで回収しています 防犯登録を抹消してから出してください
	座いす	
	チャイルドシート	
	アルミ容器（鍋焼うどんなど）	軽くひと洗いして出してください アルミホイルは一般ごみに出してください
	パソコン周辺機器（プリンター、スキャナー、外付けハードディスクなど）	パソコンは「（一社）パソコン3 R推進協会」にお問合わせください
	マウス	本体付属品の場合、メーカーが自主回収し、リサイクルしています 各メーカーへ回収方法をおたずねください
	キーボード	本体付属品の場合、メーカーが自主回収し、リサイクルしています 各メーカーへ回収方法をおたずねください
燃える粗大ごみ	応接セット（ソファ、いす、テーブルなど）	金属・ガラス・石製は「燃えないごみ」に出してください
	クーラーボックス	金具部分は取り外し「燃えないごみ」に出してください
	寝具類（布団、じゅうたん、カーペットなど）	ひもでしばり、小さくして出してください
	剪定枝	直径 10cm 以内 × 長さ 1m 以内に切って束ねて出してください
	電気カーペット、電気毛布	ひもでしばり、小さくして出してください
	戸棚（食器棚、茶だんす、本棚など）	ガラス部分は「燃えないごみ」に出してください
	ベッド	金属製のものは「燃えないごみ」に出してください
	ベッドのマットレス（スプリング入りを含む）	

区分	品 目	注 意 点
自己処理	石、土	販売店などにお問合わせください
	携帯電話（本体・電池）	販売店などに引き取ってもらってください
	自動車部品（車のシート、タイヤ、バンパー、バッテリーなど）	自動車整備工場などにお問合わせください
	食用以外の油（灯油）	販売店などにお問合わせください
	薬品（劇薬類）	販売店などにお問合わせください
	ピアノ	販売店などにお問合わせください
	オイルヒーター	販売店などにお問合わせください

■充電式電池使用製品を廃棄する際はご注意ください。

コードレス掃除機、ゲーム機、デジタルカメラ等で使用されている、リチウムイオン電池類は、衝撃により発火しやすい性質を持っており、発火事故が松任石川環境クリーンセンターで年に数回起こっています。

このことから充電式電池内蔵製品は危険物として区分しています。充電式電池を取り外すことができる製品は電池を取り外して燃えないごみへ、取り外せない製品は危険物のコンテナへ出してください。お住まいの地区ごとに収集方法が異なる場合がありますので廃棄する際はごみ集積所を管理している町内会等の指示に従ってください。



ごみの分別について、ご不明な点は市役所市民生活課に問い合わせるか、ホームページ「野々市市ごみ分別事典」をご覧ください。
(URL <https://gb.hn-kouiki.jp/nonoichi>)

◎自治体により、分別方法が異なります。他の自治体の分別方法と混同しないようご注意ください!!

