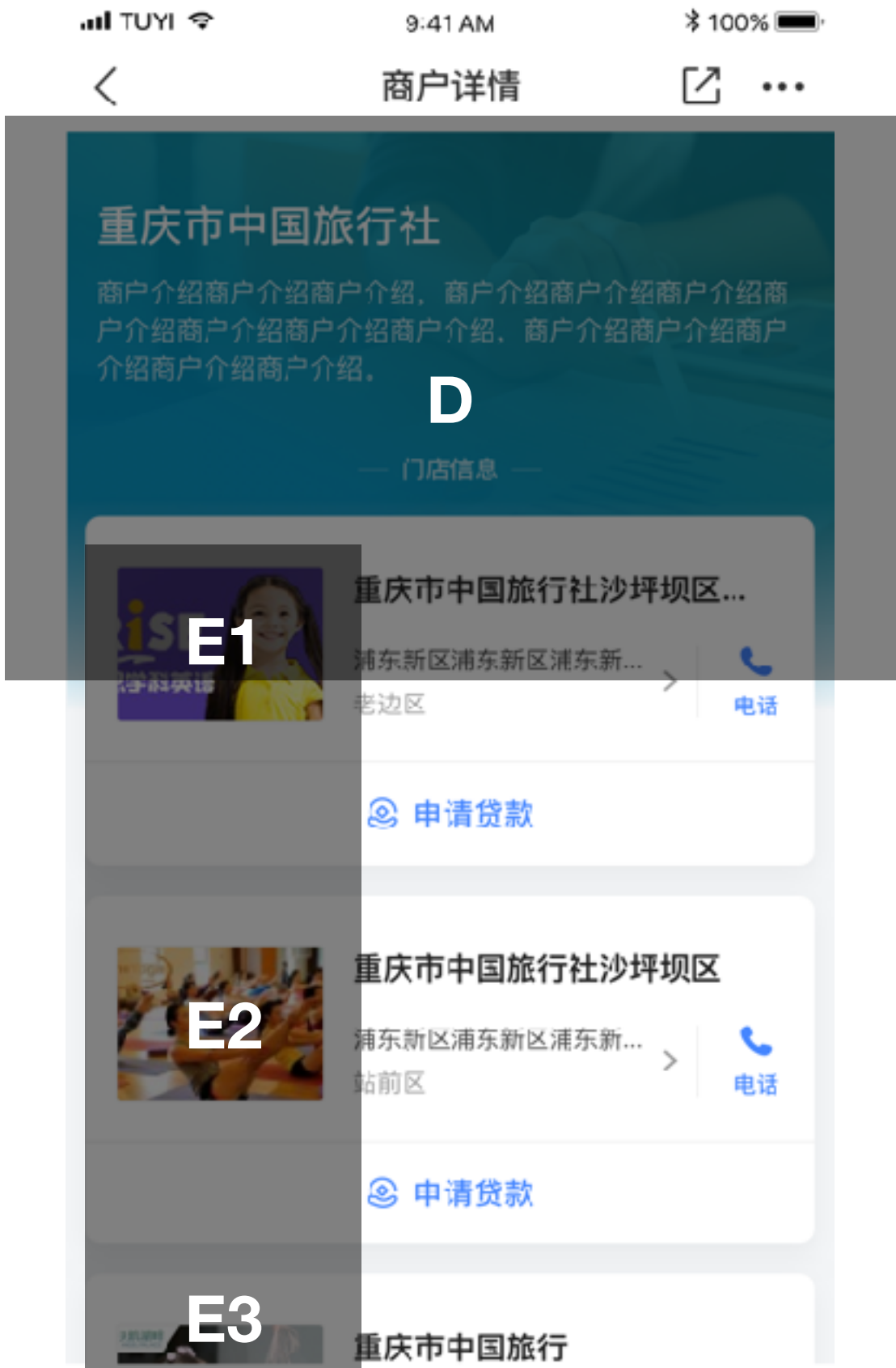



贷款商城



A 首页-头图banner

位于页面顶部



输出规范：


- 1、尺寸：宽750px，高380px
物料接受格式： png，大小200k以内
输出尺寸：@2x 宽750px*380px
- 2、建议标题文字大小在48px-52px区间，可用设计字体， 要保证无版权问题
文字区域在650*60px的区域内
- 3、背景照片保证高清且有版权， 照片上蒙版为80%不透明度的蓝色渐变
- 4、底部白色渐变蒙版， 上： #ffffff不透明度0%； 下： 不透明度100%

示例：

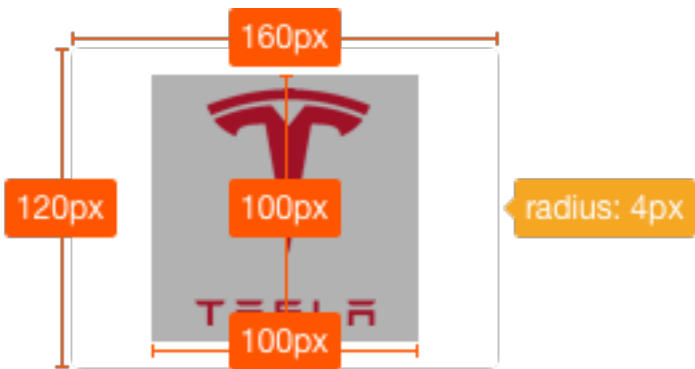


B 首页-商户图片

位于页面中



A：照片



B：LOGO

输出规范：


- 1、尺寸：宽160px，高120px，圆角4px
物料接受格式：png，大小40k以内
输出尺寸：@2x 宽160px*120px
- 2、A：照片类，照片高清且有版权
B：LOGO，logo在100*100px区域内，各个logo体量感相等

示例：



C 首页-底部banner

位于页面底部



输出规范：

尺寸： banner宽690px， 高度220px， 圆角6px

物料接受格式： png， 大小100k以内

输出尺寸： @2x 宽690px*220px

文字区域在宽300px*120px内， 建议主标题文字大小在42px， 可用设计字体， 要保证无版权问题

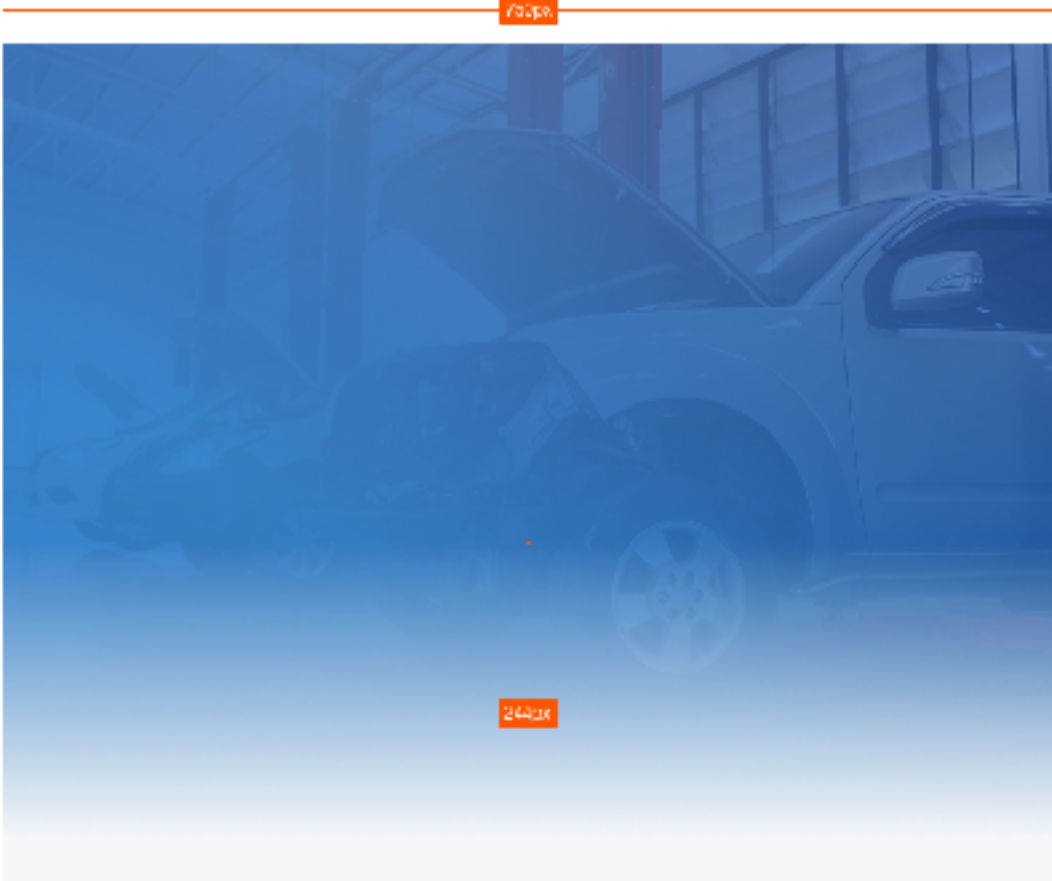

建议副标题文字大小26px

示例：



D详情页-头图banner

位于页面顶部



输出规范：

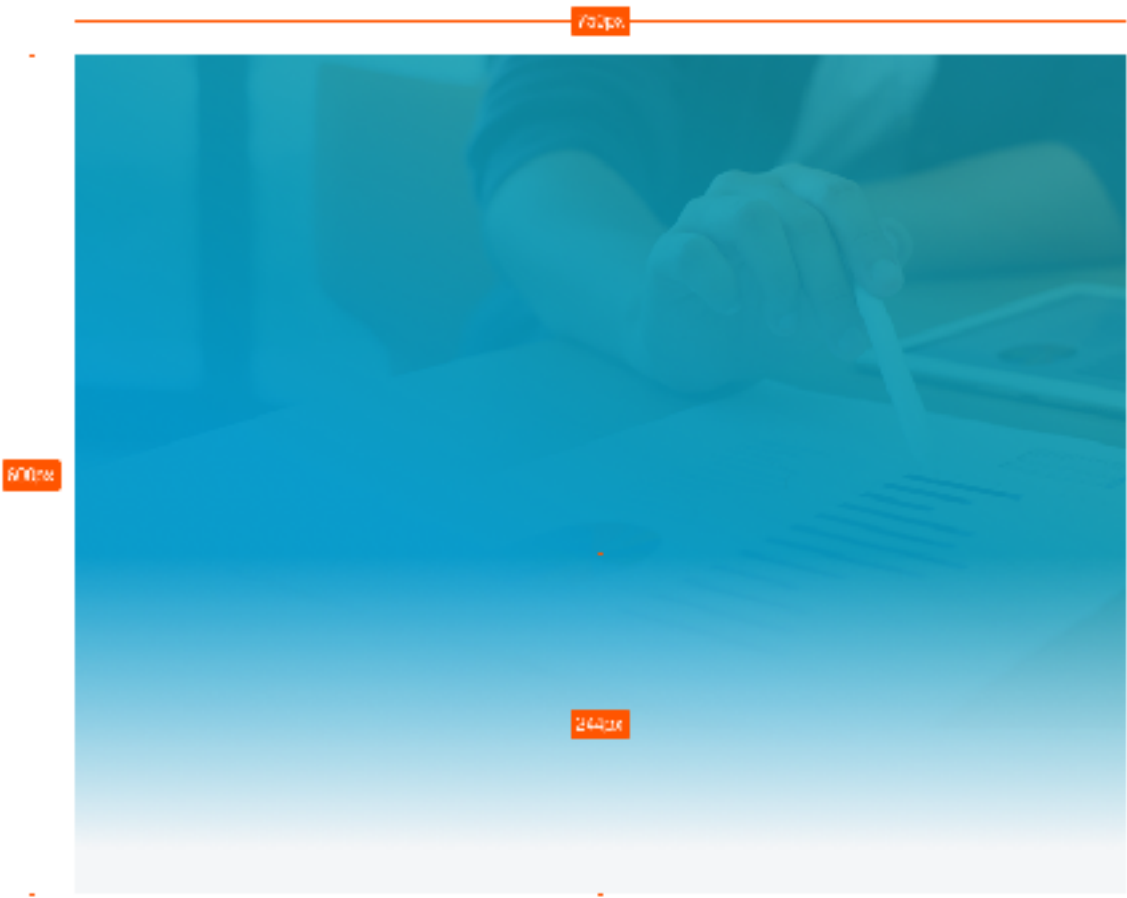

- 1、尺寸：宽750px，高600px
物料接受格式：png，大小200k以内
输出尺寸：@2x 宽750px*600px
- 2、背景照片保证高清且有版权，照片上蒙版建议为：右上不透明度50%：左下不透明度72%的蓝色渐变
- 3、底部渐变蒙版，上：#F4F6F8不透明度0%；下：不透明度100%

示例：



D详情页-头图banner

位于页面顶部



输出规范：

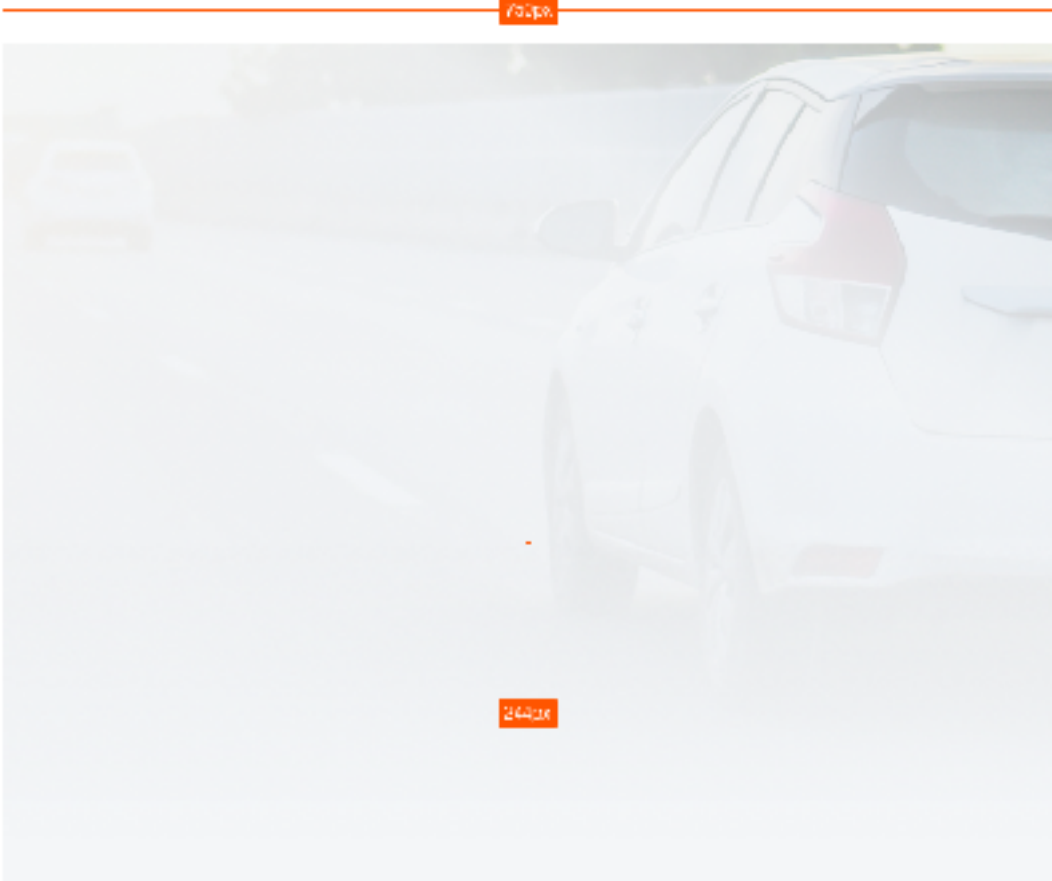

- 1、尺寸：宽750px，高600px
物料接受格式：png，大小200k以内
输出尺寸：@2x 宽750px*600px
- 2、背景照片保证高清且有版权，照片上蒙版建议为：右上不透明度50%：左下不透明度80%的蓝色渐变
- 3、底部渐变蒙版，上： #F4F6F8不透明度0%；下： 不透明度100%

示例：



D商品详情页-头图banner

位于页面顶部



输出规范：


- 1、尺寸：宽750px，高600px
物料接受格式： png，大小200k以内
输出尺寸：@2x 宽750px*600px
- 2、背景照片保证高清且有版权，照片上蒙版建议为：右上不透明度50%：左下不透明度95%的浅灰色渐变
- 3、底部渐变蒙版，上： #F4F6F8不透明度0%；下： 不透明度100%

示例：



E详情页-门店图片

位于页面中



展示图

输出规范：

1、尺寸：宽200px，高150px，圆角3px

物料接受格式：png，大小40k以内

输出尺寸：**@2x 宽200px*150px**

2、展示图：照片高清且有版权

示例：

