

PROJET : APP DE SOUTIEN SCOLAIRE

USER STORIES









Learn@Home

DISPONIBLE SUR
GITHUB : [ICI](#)

SOMMAIRE

Pages

[New page](#)

 Page Calendrier	Last updated last week
 Page Connection	Last updated last week
 Page Contacts	Last updated last week
 Page Tableau de bord	Last updated last week
 Page ToDoList	Last updated last week
 User Stories - Header & Sidebar	Last updated last week

DISPONIBLE SUR
GITHUB : [ICI](#)

HEADER + SIDEBAR

User Stories - Header & Sidebar

Hazghard edited this page last week · 1 revision

Edit New page

Je suis sur la page tableau de bord - J'interagie avec le header

Quand j'appuis sur le bouton message

Alors Je suis redirigé vers la page contacts

Je suis sur la page tableau de bord - J'interagie avec la barre de nav latérale

Quand j'appuis sur l'un des boutons de la barre de nav

Alors Je suis redirigé vers la page correspondante

Je suis sur la page tableau de bord - J'interagie avec le bouton logout

Quand j'appuis sur le bouton

Alors Je suis redirigé vers la page de connexion et suis déconnecté

+ Add a custom footer

Pages 6

Find a page...

Page Calendrier

Page Connection

Page Contacts

Page Tableau de bord

Page ToDoList

User Stories - Header & Sidebar

Je suis sur la page tableau de bord - J'interagie avec le header

Je suis sur la page tableau de bord - J'interagie avec la barre de nav latérale

Je suis sur la page tableau de bord - J'interagie avec le bouton logout

DISPONIBLE SUR
GITHUB : [ICI](#)

PAGE CALENDRIER

Page Calendrier

Hazghard edited this page last week · 4 revisions

[Edit](#) [New page](#)

User stories

Je suis sur la page Calendrier - Je souhaite ajouter un évènement

Quand je click sur le bouton "Create Event"

Alors Une modale s'ouvre affichant les informations requise à saisir. NB : Pas de date prédéfinie

Je suis sur la page Calendrier - Je souhaite ajouter un évènement

Quand je click sur une zone de date

Alors Une modale s'ouvre affichant les informations requise à saisir. NB : La date correspondant à laquelle j'ai clické est prédéfinie dans le formulaire

Je suis sur la page Calendrier - Je souhaite modifier la vue de calendrier

Quand j'appuis sur l'un des boutons "<", ">", "Today", "Month", "Week" ou "Day"

Alors L'action relative à la mise à jour du format de calendrier est réalisé. De plus, les information (évènements) sont mis à jour pour réaffichage NB : Les boutons "<", ">" feront défiler mois, semaines, jours en fonction de l'option d'affichage choisie NB2 : Le bouton "Today" Permet de réafficher dans la vue le jour courant

Je suis sur la page Calendrier - Je souhaite visualiser un évènement

Quand j'appuis sur un évènement

Alors Une modale s'ouvre affichant les informations saisie.

Je suis sur la page Calendrier - Je souhaite mettre à jour / supprimer un évènement

Quand j'appuis sur un évènement

Alors Une modale s'ouvre, des bouton Edition / corbeille sont disposé afin de réaliser les actions correspondantes. NB : Pour la suppression, mettre en place un système de récupération

▼ Pages 6

Find a page...

▼ Page Calendrier

User stories

Je suis sur la page Calendrier
- Je souhaite ajouter un évènement

Je suis sur la page Calendrier
- Je souhaite ajouter un évènement

Je suis sur la page Calendrier
- Je souhaite modifier la vue de calendrier

Je suis sur la page Calendrier
- Je souhaite visualiser un évènement

Je suis sur la page Calendrier
- Je souhaite mettre à jour / supprimer un évènement

► Page Connection

► Page Contacts

► Page Tableau de bord

► Page ToDoList

► User Stories - Header & Sidebar

+ Add a custom sidebar

PAGE CONNECTION

1/2

Page Connection

Hazghard edited this page last week · 14 revisions

[Edit](#)[New page](#)

User stories

Je ne suis pas connecté

Quand j'appuis sur le bouton de login

Alors Je reste sur la page, les champs à remplis sont mis en rouge, un message m'invite à fournir les informations requises.

Je souhaite me connecter avec mes identifiants

Quand j'appuis sur le bouton de login

Alors je suis redirigé vers la page tableau de bord et mes informations sont affichées

Je souhaite me connecter avec l'un de mes login via OAuth

Quand j'appuis sur le bouton de login

Alors je suis redirigé vers une modale ou page me permettant de saisir mes information de login

- Si la requête est un "success" alors je suis connecté
- Si la requête "fail" je reviens sur la page de login et les information de l'échec me sont fournies

J'ai oublié mon mot de passe

Quand j'appuis sur l'option "mot de passe oublié"

Alors la modale de la page login change et les informations à fournir sont indiquée. Puis je soumet le formulaire et :

- Si les option donnent un résultat positif, un formulaire pour changer le mot de passe est fait
- Sinon je reviens sur la page de login et les information de l'échec me sont fournies

J'ai rempli le formulaire de connexion mais n'ai pas coché la case "I agree the Terms and Conditions"

Quand j'appuis sur le bouton me connecter

Alors le formulaire est invalidé et l'erreur de case non cochée est mise en rouge, un texte m'invitant à cocher cette option est affiché

Pages 6

▸ [Page Calendrier](#)

▾ [Page Connection](#)

User stories

Je ne suis pas connecté

Je souhaite me connecter avec mes identifiants

Je souhaite me connecter avec l'un de mes login via OAuth

J'ai oublié mon mot de passe

J'ai rempli le formulaire de connexion mais n'ai pas coché la case "I agree the Terms and Conditions"

Je veux m'inscrire sur le site

Je veux m'inscrire sur le site et ai fournis l'ensemble des informations requises

Je veux m'inscrire sur le site et le fait via options OAuth

▸ [Page Contacts](#)

▸ [Page Tableau de bord](#)

▸ [Page ToDoList](#)

▸ [User Stories - Header & Sidebar](#)

+ Add a custom sidebar

Clone this wiki locally

<https://github.com/Hazghard/P10-Le>



PAGE CONNECTION

2/2

Je veux m'inscrire sur le site

Quand j'appuis sur l'option sign-in

Alors le formulaire est mis à jour avec les informations à renseigner

Je veux m'inscrire sur le site et ai fournis l'ensemble des informations requises

Quand j'appuis sur le bouton sign-in

Alors le formulaire est vérifié et si les informations sont correctement renseignée, la procédure d'enregistrement prends effet

Reste à définir si besoin de procéder à une vérification par email ? [KanbanCard](#)

Si les informations sont mauvaise, les mauvais champs sont mis en rouge et une information pour chaque erreur m'est affichée

Je veux m'inscrire sur le site et le fait via options OAuth

Quand j'appuis sur le bouton sign-in

Alors le formulaire est vérifié et si les informations sont correctement renseignée, la procédure d'enregistrement prends effet Si les informations sont mauvaise, les mauvais champs sont mis en rouge et une information pour chaque erreur m'est affichée

PAGE CONTACTS

Page Contacts

Hazghard edited this page last week · 2 revisions

Edit

New page

User stories

Je suis sur la page Contact - Je souhaite ajouter un contact

Quand je click sur le bouton "Contacts"

Alors Une modale s'ouvre me demandant les informations (Nom, Prénom ou Email) afin de rechercher la personne

Je suis sur la page Contact - Je souhaite Visualiser l'historique de discussions d'un contact

Quand je click sur un contact

Alors Une l'historique de messages est affichée

Je suis sur la page Contact - Depuis la vue de tchat d'un contact, Je souhaite réaliser un appel audio / visio

Quand je click sur le bouton correspondant

Alors Une l'interface est mise à jour en fonction

Je suis sur la page Contact - Depuis la vue de tchat d'un contact, Je souhaite envoyer un document

Quand je drag & drop un document

Alors Il est mis dans la boîte d'envoi et ne sera envoyé qu'après une vérification d'extension (exécutable ou autre interdit, seuls les fichiers "normaux" seront autorisés)

▼ Pages 6

Find a page...

▸ [Page Calendrier](#)▸ [Page Connection](#)▼ [Page Contacts](#)

User stories

Je suis sur la page Contact -
Je souhaite ajouter un contact

Je suis sur la page Contact -
Je souhaite Visualiser
l'historique de discussions d'un
contact

Je suis sur la page Contact -
Depuis la vue de tchat d'un
contact, Je souhaite réaliser
un appel audio / visio

Je suis sur la page Contact -
Depuis la vue de tchat d'un
contact, Je souhaite envoyer
un document

▸ [Page Tableau de bord](#)▸ [Page ToDoList](#)▸ [User Stories - Header & Sidebar](#)

PAGE TABLEAU DE BORD

Page Tableau de bord

Hazghard edited this page last week · 6 revisions

[Edit](#)[New page](#)

User stories

Je suis sur la page tableau de bord - J'interagie avec un élément de module

Quand j'appuis sur l'un des éléments de la liste

Alors Une modale contenant les informations relative à l'élément (dans sa version complète comme si ouvert depuis la page) sont affichés

Je suis sur la page tableau de bord - J'interagie avec un le bouton "..." d'un module

Quand j'appuis sur le bouton "..."

Alors Je suis redirigé vers la page ToDoList

Je suis sur la page tableau de bord - J'interagie avec les fonctions d'un élément ToDoList

Quand j'appuis sur l'un des boutons d'un évènement de ToDoList

Alors L'action identique à celle du bouton de la page ToDoList est réalisé

- Case à cocher : Valider la fin de tâche
- Bouton éditer : ouvre l'éditeur de la tâche
- Bouton corbeille : Supprime la tâche

▼ Pages 6

► [Page Calendrier](#)

► [Page Connection](#)

► [Page Contacts](#)

▼ [Page Tableau de bord](#)

User stories

Je suis sur la page tableau de bord - J'interagie avec un élément de module

Je suis sur la page tableau de bord - J'interagie avec un le bouton "..." d'un module

Je suis sur la page tableau de bord - J'interagie avec les fonctions d'un élément ToDoList

► [Page ToDoList](#)

► [User Stories - Header & Sidebar](#)

+ Add a custom sidebar

Clone this wiki locally

DISPONIBLE SUR
GITHUB : [ICI](#)

PAGE TODOLIST

DISPONIBLE SUR
GITHUB : [ICI](#)

Page ToDoList

Hazghard edited this page last week · 2 revisions

[Edit](#)[New page](#)

User stories

Je suis sur la page ToDoList - J'interagie avec un élément de navigation de la partie gauche

Quand je click sur un des boutons

Alors un filtre des tâches est réalisé en fonction des éléments choisis et la zone d'affichage des tâches est mises à jour NB : Inbox / Done / Important / Trash : Seulement une option peut être choisie à la fois NB2 : Tags : Plusieurs options peuvent être choisies à la fois

Je suis sur la page ToDoList - Je souhaite ajouter une nouvelle tâche

Quand je click sur le bouton "Add New Task"

Alors une modale apparait avec un formulaire me demandant les informations nécessaires NB : Un bénévole doit pouvoir assigner une tâche à l'un des élèves qu'il mentore

Je suis sur la page ToDoList - Je souhaite terminer une tâche

Quand je click sur le bouton checkbox de la tâche correspondante

Alors une modale la tâche se met en état "Done"

Je suis sur la page ToDoList - Je souhaite visualiser une tâche

Quand je click sur l'une des tâche

Alors une modale apparait avec un formulaire reprenant les informations

Je suis sur la page ToDoList - Je souhaite éditer / supprimer tâche

Quand je click sur le bouton "..."

Alors une mini liste d'option "Editer / Supprimer" s'affiche NB : Edition : une modale apparait avec un formulaire reprenant les informations en mode édition NB2 : Suppression : La tâche disparaît de l'affichage et est gardé en mémoire dans la zone "Trash"

Pages 6

[Page Calendrier](#)[Page Connection](#)[Page Contacts](#)[Page Tableau de bord](#)

Page ToDoList

User stories

Je suis sur la page ToDoList - J'interagie avec un élément de navigation de la partie gauche

Je suis sur la page ToDoList - Je souhaite ajouter une nouvelle tâche

Je suis sur la page ToDoList - Je souhaite terminer une tâche

Je suis sur la page ToDoList - Je souhaite visualiser une tâche

Je suis sur la page ToDoList - Je souhaite éditer / supprimer tâche

[User Stories - Header & Sidebar](#)[+ Add a custom sidebar](#)

Clone this wiki locally

<https://github.com/Hazghard/P10-Le>

