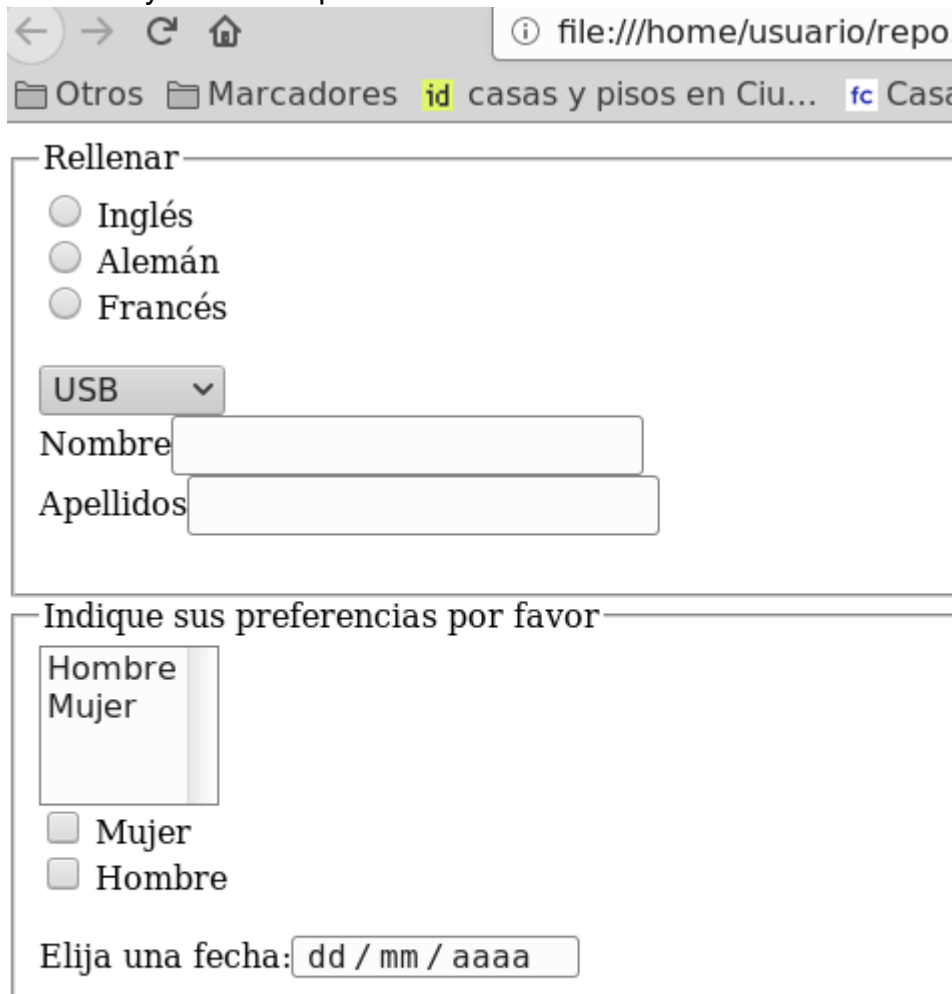


Formulario 1

Generar el formulario siguiente de acuerdo a los siguientes requisitos

- Contiene los siguientes radiobuttons:radio con el name «idioma» , value «idiomaingles» y el texto «Inglés», radio con el name «idioma» , value «idiomaaleman» y el texto «Alemán», radio con el name «idioma» , value «idiomafrances» y el texto «Francés».
- Hay una lista desplegable con el name «conector» y con las siguientes opciones: opción «USB» con el value usb, opción «Paralelo» con el value paralelo, opción «PS2» con el value ps2.
- Hay los siguientes cuadros de texto:cuadro de texto con el texto «Nombre» y el name nombre, cuadro de texto con el texto «Apellidos» y el name apellidos
- Hay una lista desplegable múltiple con el name «sexo» y con las siguientes opciones: opción «Hombre» con el value hombre, opción «Mujer» con el value mujer.
- Contiene los siguientes checkboxes:checkbox con el name «sexo» , value «sexomujer» y el texto «Mujer», checkbox con el name «sexo» , value «sexohombre» y el texto «Hombre».
- Hay un control para indicar la fecha.



The image shows a web browser window with the address bar displaying 'file:///home/usuario/repo'. The browser's address bar also shows 'Otros', 'Marcadores', 'id casas y pisos en Ciu...', and 'fc Casa'. The form is divided into two sections. The first section, titled 'Rellenar', contains three radio buttons for language selection: 'Inglés', 'Alemán', and 'Francés'. Below these is a dropdown menu currently showing 'USB'. Under the dropdown are two text input fields labeled 'Nombre' and 'Apellidos'. The second section, titled 'Indique sus preferencias por favor', contains a list box with 'Hombre' and 'Mujer' options. Below the list box are two checkboxes: 'Mujer' and 'Hombre'. At the bottom of this section is a date input field labeled 'Elija una fecha:' with a placeholder 'dd / mm / aaaa'.

Formulario 2

Generar el formulario siguiente de acuerdo a los siguientes requisitos

- Hay un control para indicar la fecha.
- Hay un control para elegir ficheros.
- Contiene los siguientes radiobuttons:radio con el name «procesador» , value «procesadoramd» y el texto «AMD», radio con el name «procesador» , value «procesadorintel_i5» y el texto «Intel i5», radio con el name «procesador» , value «procesadorintel_i7» y el texto «Intel i7».
- Contiene los siguientes radiobuttons:radio con el name «asignatura» , value «asignaturamatematicas» y el texto «Matemáticas», radio con el name «asignatura» , value «asignaturahistoria» y el texto «Historia», radio con el name «asignatura» , value «asignaturageografia» y el texto «Geografía», radio con el name «asignatura» , value «asignaturalengua» y el texto «Lengua».
- Hay los siguientes cuadros de texto:cuadro de texto con el texto «Nombre» y el name nombre, cuadro de texto con el texto «Apellidos» y el name apellidos, cuadro de texto con el texto «Direccion» y el name direccion
- Hay un control para elegir el color.
- Hay un textarea que mide 6 filas y 59 columnas que lleva dentro el texto «Utilice este cuadro para escribir»
- Hay un control para indicar la fecha.
- Hay una lista desplegable con el name «idioma» y con las siguientes opciones: opción «Inglés» con el value ingles, opción «Alemán» con el value aleman, opción «Francés» con el value frances.
- Hay un control para indicar la hora.
- Hay un control para elegir ficheros.
- Contiene los siguientes checkboxes:checkbox con el name «sexo» , value «sexomujer» y el texto «Mujer», checkbox con el name «sexo» , value «sexohombre» y el texto «Hombre».

file:///home/usuario/repo

Otros Marcadores id casas y pisos en Ciu... fc Casa

Indique sus preferencias por favor

Elija una fecha: dd / mm / aaaa

Elija un fichero: Examinar... No se ha seleccionado ni

☐ AMD ☐ Intel i5 ☐ Intel i7

Indique sus preferencias por favor

☐ Matemáticas ☐ Historia ☐ Geografía ☐ Lengua

Nombre

Apellidos

Direccion

Elija un color:

Utilice este cuadro para escribir

Elija una fecha: dd / mm / aaaa

Inglés

Elija una hora: -- : --

Elija un fichero: Examinar... No se ha seleccionado ni

☐ Mujer ☐ Hombre

Formulario 3

Generar el formulario siguiente de acuerdo a los siguientes requisitos

- Hay un control para elegir el color.
- Hay un textarea que mide 5 filas y 53 columnas que lleva dentro el texto «Por favor, escriba aquí»
- Hay una lista desplegable con el name «lenguaje» y con las siguientes opciones: opción «Java» con el value java, opción «Python» con el value python, opción «HTML» con el value html, opción «Visual Basic» con el value visual_basic.
- Contiene los siguientes checkboxes: checkbox con el name «ciclo» , value «cicloasir» y el texto «ASIR», checkbox con el name «ciclo» , value «ciclodam» y el texto «DAM», checkbox con el name «ciclo» , value «ciclodaw» y el texto «DAW».
- Hay un control para indicar la fecha.
- Hay un control para elegir ficheros.
- Hay una lista desplegable múltiple con el name «ciclo» y con las siguientes opciones: opción «SMIR» con el value smir, opción «ASIR» con el value asir, opción «DAM» con el value dam, opción «DAW» con el value daw.

file:///home/usuario/repo

Otros Marcadores id casas y pisos en Ciu... fc Casa

Completar

Elija un color:

Por favor, escriba aquí

Java

☐ ASIR ☐ DAM ☐ DAW

Rellene las opciones siguientes

Elija una fecha:

Elija un fichero: No se ha seleccionado ni

SMIR
ASIR
DAM
DAW

Formulario 4

Generar el formulario siguiente de acuerdo a los siguientes requisitos

- Contiene los siguientes radiobuttons: radio con el name «asignatura» , value «asignaturalengua» y el texto «Lengua», radio con el name «asignatura» , value «asignaturamaticas» y el texto «Matemáticas», radio con el name «asignatura» , value «asignaturahistoria» y el texto «Historia», radio con el name «asignatura» , value «asignaturageografia» y el texto «Geografía».
- Contiene los siguientes checkboxes: checkbox con el name «editor» , value «editornotepad» y el texto «Notepad», checkbox con el name «editor» , value «editoremacs» y el texto «Emacs», checkbox con el name «editor» , value «editorotro» y el texto «Otro».
- Hay un textarea que mide 5 filas y 59 columnas que lleva dentro el texto «Escriba aquí, por favor»
- Hay una lista desplegable con el name «procesador» y con las siguientes opciones: opción «AMD» con el value amd, opción «Intel i5» con el value intel_i5, opción «Intel i7» con el value intel_i7.

file:///home/usuario/repo

Otros Marcadores id casas y pisos en Ciu... fc Casa

Rellenar

☐ Lengua
☐ Matemáticas
☐ Historia
☐ Geografía

☐ Notepad ☐ Emacs ☐ Otro

Escriba aquí, por favor

AMD ▼

Formulario 5

Generar el formulario siguiente de acuerdo a los siguientes requisitos

- Hay un control para elegir el color.
- Hay los siguientes cuadros de texto: cuadro de texto con el texto «Nombre» y el name nombre, cuadro de texto con el texto «Apellidos» y el name apellidos, cuadro de texto con el texto «Telefono» y el name telefono
- Contiene los siguientes checkboxes: checkbox con el name «asignatura» , value «asignaturalengua» y el texto «Lengua», checkbox con el name «asignatura» , value «asignaturamatematicas» y el texto «Matemáticas», checkbox con el name «asignatura» , value «asignaturahistoria» y el texto «Historia», checkbox con el name «asignatura» , value «asignaturageografia» y el texto «Geografía».
- Hay un control para elegir ficheros.
- Hay un textarea que mide 4 filas y 57 columnas que lleva dentro el texto «Utilice este cuadro para escribir»
- Contiene los siguientes radiobuttons: radio con el name «formato» , value «formatojpg» y el texto «JPG», radio con el name «formato» , value «formatopng» y el texto «PNG».

- Hay los siguientes cuadros de texto: cuadro de texto con el texto «Nombre» y el name nombre, cuadro de texto con el texto «Apellidos» y el name apellidos, cuadro de texto con el texto «Direccion» y el name direccion
- Hay un control para indicar la fecha.
- Hay una lista desplegable múltiple con el name «conector» y con las siguientes opciones: opción «USB» con el value usb, opción «Paralelo» con el value paralelo, opción «PS2» con el value ps2.
- Hay un control para elegir ficheros.

file:///home/usuario/repo...

Otros Marcadores id casas y pisos en Ciu... fc Casa

Completar

Elija un color:

Nombre

Apellidos

Telefono

☐ Lengua ☐ Matemáticas ☐ Historia ☐ Geografía

Elija un fichero: No se ha seleccionado ningún fichero

Utilice este cuadro para escribir

☐ JPG ☐ PNG

Completar

Nombre

Apellidos

Direccion

Elija una fecha:

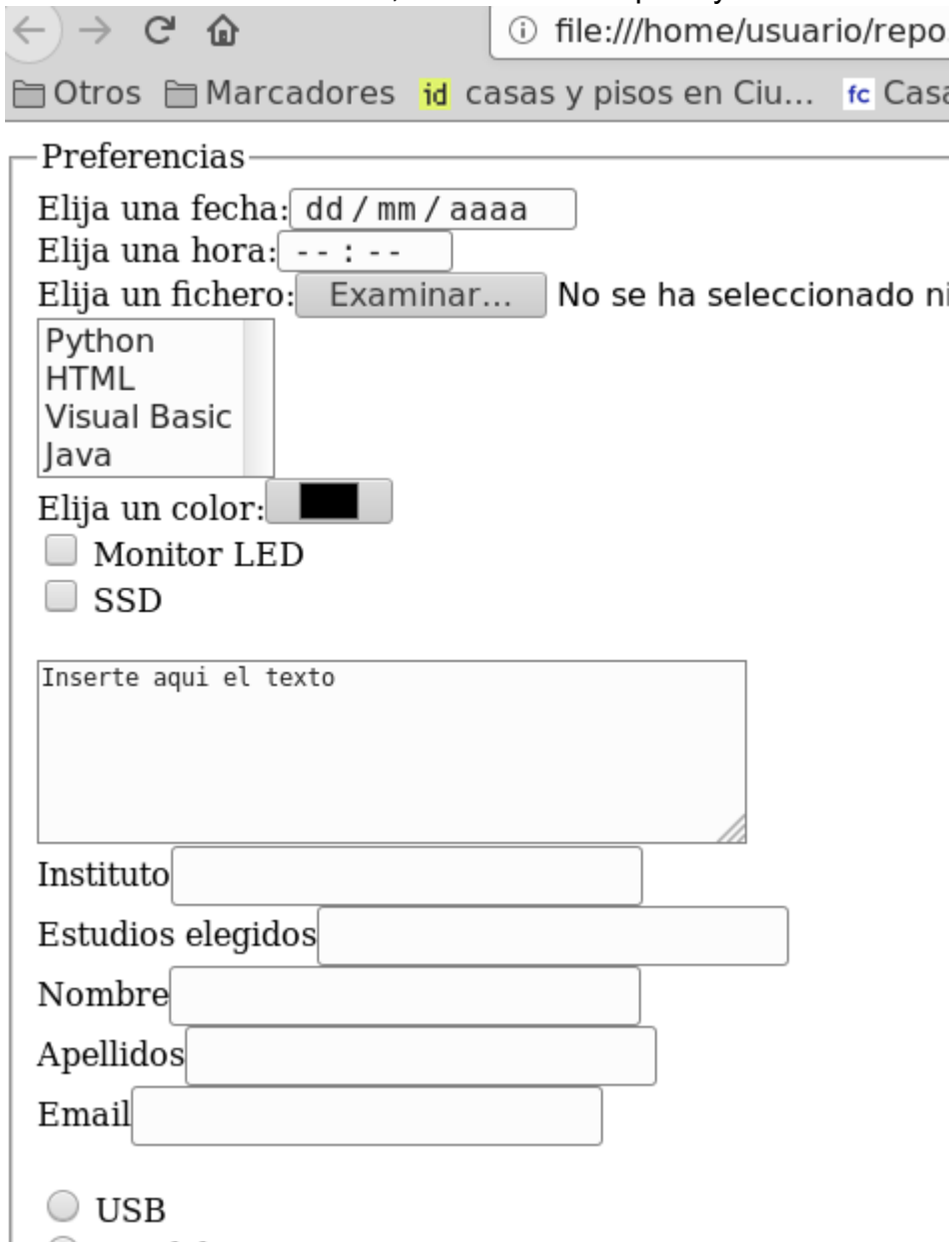
USB
Paralelo
PS2

Formulario 6

Generar el formulario siguiente de acuerdo a los siguientes requisitos

- Hay un control para indicar la fecha.
- Hay un control para indicar la hora.
- Hay un control para elegir ficheros.
- Hay una lista desplegable múltiple con el name «lenguaje» y con las siguientes opciones: opción «Python» con el value python, opción «HTML» con el value html, opción «Visual Basic» con el value visual_basic, opción «Java» con el value java.
- Hay un control para elegir el color.

- Contiene los siguientes checkboxes:checkbox con el name «hardware» , value «hardwaremonitor_led» y el texto «Monitor LED», checkbox con el name «hardware» , value «hardwaresd» y el texto «SSD».
- Hay un textarea que mide 5 filas y 48 columnas que lleva dentro el texto «Inserte aqui el texto»
- Hay los siguientes cuadros de texto:cuadro de texto con el texto «Instituto» y el name instituto, cuadro de texto con el texto «Estudios elegidos» y el name estudios, cuadro de texto con el texto «Nombre» y el name nombre, cuadro de texto con el texto «Apellidos» y el name apellidos, cuadro de texto con el texto «Email» y el name email
- Contiene los siguientes radiobuttons:radio con el name «conector» , value «conectorusb» y el texto «USB», radio con el name «conector» , value «conectorparalelo» y el texto «Paralelo», radio con el name «conector» , value «conectorps2» y el texto «PS2».



The screenshot shows a web browser window with the address bar displaying 'file:///home/usuario/repo'. The browser's address bar also shows a search bar with the text 'id casas y pisos en Ciu...' and a search button. Below the browser window, a form titled 'Preferencias' is displayed. The form contains the following elements:

- A date selection field labeled 'Elija una fecha:' with a text input showing 'dd / mm / aaaa'.
- A time selection field labeled 'Elija una hora:' with a text input showing '-- : --'.
- A file selection field labeled 'Elija un fichero:' with a button labeled 'Examinar...' and the text 'No se ha seleccionado ni'.
- A list box containing the following options: Python, HTML, Visual Basic, and Java.
- A color selection field labeled 'Elija un color:' with a color picker showing black.
- Two checkboxes: 'Monitor LED' and 'SSD'.
- A text area labeled 'Inserte aqui el texto'.
- Five text input fields labeled 'Instituto', 'Estudios elegidos', 'Nombre', 'Apellidos', and 'Email'.
- A radio button labeled 'USB'.

Formulario 7

Generar el formulario siguiente de acuerdo a los siguientes requisitos

- Hay un control para elegir el color.
- Hay los siguientes cuadros de texto:cuadro de texto con el texto «Instituto» y el name instituto, cuadro de texto con el texto «Estudios elegidos» y el name estudios

- Contiene los siguientes radiobuttons:radio con el name «navegador» , value «navegadorfirefox» y el texto «Firefox», radio con el name «navegador» , value «navegadorchrome» y el texto «Chrome», radio con el name «navegador» , value «navegadoropera» y el texto «Opera», radio con el name «navegador» , value «navegadorie» y el texto «IE».
- Hay un control para elegir ficheros.
- Hay un control para indicar la hora.
- Contiene los siguientes checkboxes:checkbox con el name «hardware» , value «hardwaretarjeta_aceleradora» y el texto «Tarjeta aceleradora», checkbox con el name «hardware» , value «hardwaremonitor_led» y el texto «Monitor LED», checkbox con el name «hardware» , value «hardwaressd» y el texto «SSD».
- Hay un textarea que mide 6 filas y 54 columnas que lleva dentro el texto «Utilice este recuadro por favor»
- Contiene los siguientes radiobuttons:radio con el name «navegador» , value «navegadorfirefox» y el texto «Firefox», radio con el name «navegador» , value «navegadorchrome» y el texto «Chrome», radio con el name «navegador» , value «navegadoropera» y el texto «Opera», radio con el name «navegador» , value «navegadorie» y el texto «IE».
- Hay un control para indicar la fecha.
- Hay los siguientes cuadros de texto:cuadro de texto con el texto «Instituto» y el name instituto, cuadro de texto con el texto «Estudios elegidos» y el name estudios
- Hay un control para indicar la hora.
- Hay un control para elegir el color.
- Hay un control para elegir ficheros.
- Contiene los siguientes checkboxes:checkbox con el name «ciclo» , value «cicloasir» y el texto «ASIR», checkbox con el name «ciclo» , value «ciclodam» y el texto «DAM», checkbox con el name «ciclo» , value «ciclodaw» y el texto «DAW».

file:///home/usuario/repo

Otros Marcadores id casas y pisos en Ciu... fc Casa

Formulario de opciones

Elija un color:

Instituto

Estudios elegidos

☐ Firefox
☐ Chrome
☐ Opera
☐ IE

Elija un fichero: No se ha seleccionado ni

Elija una hora:

☐ Tarjeta aceleradora
☐ Monitor LED
☐ SSD

Utilice este recuadro por favor

Completar estas opciones

☐ Firefox ☐ Chrome ☐ Opera ☐ IE

Elija una fecha:

Formulario 8

Generar el formulario siguiente de acuerdo a los siguientes requisitos

- Contiene los siguientes radiobuttons: radio con el name «ciclo» , value «ciclosmir» y el texto «SMIR», radio con el name «ciclo» , value «cicloasir» y el texto «ASIR», radio con el name «ciclo» , value «ciclodam» y el texto «DAM», radio con el name «ciclo» , value «ciclodaw» y el texto «DAW».
- Hay un control para indicar la fecha.
- Hay un textarea que mide 8 filas y 57 columnas que lleva dentro el texto «Inserte aquí el texto»
- Hay un control para indicar la hora.
- Contiene los siguientes checkboxes: checkbox con el name «asignatura» , value «asignaturageografia» y el texto «Geografía», checkbox con el name «asignatura» , value «asignaturalengua» y el texto «Lengua», checkbox con el name «asignatura» , value «asignaturamaticas» y el texto «Matemáticas», checkbox con el name «asignatura» , value «asignaturahistoria» y el texto «Historia».
- Hay un control para elegir el color.
- Hay un textarea que mide 8 filas y 57 columnas que lleva dentro el texto «Inserte aquí el texto»

- Contiene los siguientes radiobuttons:radio con el name «asignatura» , value «asignaturahistoria» y el texto «Historia», radio con el name «asignatura» , value «asignaturageografia» y el texto «Geografía», radio con el name «asignatura» , value «asignaturalengua» y el texto «Lengua», radio con el name «asignatura» , value «asignaturamatematicas» y el texto «Matemáticas».
- Hay una lista desplegable múltiple con el name «escritorio» y con las siguientes opciones: opción «KDE» con el value kde, opción «GNOME» con el value gnome, opción «Unity» con el value unity.
- Hay los siguientes cuadros de texto:cuadro de texto con el texto «Nombre» y el name nombre, cuadro de texto con el texto «Apellidos» y el name apellidos, cuadro de texto con el texto «Telefono» y el name telefono

The screenshot shows a web browser window with the address bar displaying 'file:///home/usuario/repo'. The browser's address bar and tabs are visible at the top. Below the browser window, there is a form titled 'Formulario de opciones'. The form contains several elements: a group of four radio buttons labeled 'SMIR', 'ASIR', 'DAM', and 'DAW'; a date selection field labeled 'Elija una fecha:' with a placeholder 'dd / mm / aaaa'; a large text area with the placeholder 'Inserte aqui el texto'; a section titled 'Rellene las opciones siguientes' containing four checkboxes labeled 'Geografía', 'Lengua', 'Matemáticas', and 'Historia'; a color selection field labeled 'Elija un color:' with a black color swatch; and another large text area with the placeholder 'Inserte aqui el texto'.

Formulario 9

Generar el formulario siguiente de acuerdo a los siguientes requisitos

- Hay los siguientes cuadros de texto:cuadro de texto con el texto «Nombre» y el name nombre, cuadro de texto con el texto «Apellidos» y el name apellidos
- Hay un control para indicar la fecha.
- Hay un textarea que mide 5 filas y 53 columnas que lleva dentro el texto «Por favor, escriba aquí»

- Hay una lista desplegable con el name «hardware» y con las siguientes opciones: opción «Monitor LED» con el value monitor_led, opción «SSD» con el value ssd.
- Contiene los siguientes radiobuttons:radio con el name «ide» , value «ideeclipse» y el texto «Eclipse», radio con el name «ide» , value «idenetbeans» y el texto «Netbeans», radio con el name «ide» , value «idenotepad» y el texto «Notepad», radio con el name «ide» , value «ideidea» y el texto «IDEA».
- Contiene los siguientes checkboxes:checkbox con el name «asignatura» , value «asignaturamaticas» y el texto «Matemáticas», checkbox con el name «asignatura» , value «asignaturahistoria» y el texto «Historia», checkbox con el name «asignatura» , value «asignaturageografia» y el texto «Geografía», checkbox con el name «asignatura» , value «asignaturalengua» y el texto «Lengua».
- Hay un control para elegir ficheros.
- Hay un control para elegir el color.
- Hay un control para elegir el color.
- Hay una lista desplegable múltiple con el name «ciclo» y con las siguientes opciones: opción «ASIR» con el value asir, opción «DAM» con el value dam, opción «DAW» con el value daw.
- Hay un control para elegir ficheros.
- Hay un textarea que mide 5 filas y 47 columnas que lleva dentro el texto «Escriba aquí, por favor»
- Hay los siguientes cuadros de texto:cuadro de texto con el texto «DNI» y el name dni, cuadro de texto con el texto «Nombre» y el name nombre, cuadro de texto con el texto «Apellidos» y el name apellidos, cuadro de texto con el texto «Telefono» y el name telefono
- Contiene los siguientes checkboxes:checkbox con el name «asignatura» , value «asignaturahistoria» y el texto «Historia», checkbox con el name «asignatura» , value «asignaturageografia» y el texto «Geografía», checkbox con el name «asignatura» , value «asignaturalengua» y el texto «Lengua», checkbox con el name «asignatura» , value «asignaturamaticas» y el texto «Matemáticas».
- Hay un control para indicar la hora.

file:///home/usuario/repo

Otros Marcadores id casas y pisos en Ciu... fc Casa

Indique

Nombre Apellidos

Elija una fecha:

Por favor, escriba aquí

Monitor LED ▾

☐ Eclipse ☐ Netbeans ☐ Notepad ☐ IDEA

☐ Matemáticas

☐ Historia

☐ Geografía

☐ Lengua

Elija un fichero: No se ha seleccionado ni

Elija un color:

Preferencias

Elija un color:

ASIR
DAM
DAW

Elija un fichero: No se ha seleccionado ni

Escriba aquí, por favor

Formulario 10

Generar el formulario siguiente de acuerdo a los siguientes requisitos

- Hay un control para indicar la hora.
- Hay un textarea que mide 6 filas y 45 columnas que lleva dentro el texto «Utilice este cuadro para escribir»
- Contiene los siguientes radiobuttons: radio con el name «lenguaje» , value «lenguajepython» y el texto «Python», radio con el name «lenguaje» , value «lenguajehtml» y el texto «HTML», radio con el name «lenguaje» , value «lenguajevisual_basic» y el texto «Visual Basic».
- Hay un control para elegir ficheros.
- Hay un control para indicar la fecha.
- Hay un control para elegir el color.
- Contiene los siguientes checkboxes: checkbox con el name «procesador» , value «procesadorintel» y el texto «Intel», checkbox con el name «procesador» , value «procesadoramd» y el texto «AMD».
- Hay un control para indicar la hora.
- Hay un control para elegir ficheros.
- Contiene los siguientes radiobuttons: radio con el name «procesador» , value «procesadoramd» y el texto «AMD», radio con

el name «procesador» , value «procesadorintel_i5» y el texto «Intel i5», radio con el name «procesador» , value «procesadorintel_i7» y el texto «Intel i7».

- Hay un textarea que mide 4 filas y 55 columnas que lleva dentro el texto «Utilice este recuadro por favor»
- Hay los siguientes cuadros de texto: cuadro de texto con el texto «DNI» y el name dni, cuadro de texto con el texto «Nombre» y el name nombre, cuadro de texto con el texto «Apellidos» y el name apellidos, cuadro de texto con el texto «Telefono» y el name telefono
- Hay un control para elegir el color.

← → ↻ 🏠 file:///home/usuario/repo

📁 Otros 📁 Marcadores id casas y pisos en Ciu... 📄 Casa

Complete, por favor

Elija una hora: -- : --

Utilice este cuadro para escribir

☐ Java

☐ Python

☐ HTML

☐ Visual Basic

Elija un fichero: Examinar... No se ha seleccionado ni

Elija una fecha: dd / mm / aaaa

Elija un color:

Rellene las opciones siguientes

☐ Intel

☐ AMD

Elija una hora: -- : --

Elija un fichero: Examinar... No se ha seleccionado ni

☐ AMD ☐ Intel i5 ☐ Intel i7

Utilice este recuadro por favor

Formulario 11

Generar el formulario siguiente de acuerdo a los siguientes requisitos

- Contiene los siguientes checkboxes:checkbox con el name «asignatura» , value «asignaturageografia» y el texto «Geografía», checkbox con el name «asignatura» , value «asignaturalengua» y el texto «Lengua», checkbox con el name «asignatura» , value «asignaturamaticas» y el texto «Matemáticas», checkbox con el name «asignatura» , value «asignaturahistoria» y el texto «Historia».
- Hay un textarea que mide 8 filas y 56 columnas que lleva dentro el texto «Escriba aquí, por favor»

- Hay los siguientes cuadros de texto:cuadro de texto con el texto «DNI» y el name dni, cuadro de texto con el texto «Nombre» y el name nombre, cuadro de texto con el texto «Apellidos» y el name apellidos, cuadro de texto con el texto «Email» y el name email
- Hay un control para indicar la fecha.
- Hay un control para elegir el color.
- Hay un control para indicar la hora.
- Hay una lista desplegable con el name «velocidad» y con las siguientes opciones: opción «100 Mbits» con el value 100_mbits, opción «1000 Mbits» con el value 1000_mbits.
- Contiene los siguientes radiobuttons:radio con el name «lenguaje» , value «lenguajepython» y el texto «Python», radio con el name «lenguaje» , value «lenguajehtml» y el texto «HTML», radio con el name «lenguaje» , value «lenguajevisual_basic» y el texto «Visual Basic», radio con el name «lenguaje» , value «lenguajejava» y el texto «Java».
- Hay un control para elegir ficheros.
- Contiene los siguientes radiobuttons:radio con el name «hardware» , value «hardwaretarjeta_aceleradora» y el texto «Tarjeta aceleradora», radio con el name «hardware» , value «hardwaremonitor_led» y el texto «Monitor LED», radio con el name «hardware» , value «hardwaresd» y el texto «SSD».
- Hay los siguientes cuadros de texto:cuadro de texto con el texto «DNI» y el name dni, cuadro de texto con el texto «Nombre» y el name nombre, cuadro de texto con el texto «Apellidos» y el name apellidos, cuadro de texto con el texto «Telefono» y el name telefono
- Hay un control para elegir el color.
- Contiene los siguientes checkboxes:checkbox con el name «asignatura» , value «asignaturamaticas» y el texto «Matemáticas», checkbox con el name «asignatura» , value «asignaturahistoria» y el texto «Historia», checkbox con el name «asignatura» , value «asignaturageografia» y el texto «Geografía», checkbox con el name «asignatura» , value «asignaturalengua» y el texto «Lengua».
- Hay un control para elegir ficheros.
- Hay un textarea que mide 7 filas y 57 columnas que lleva dentro el texto «Escriba aquí, por favor»
- Hay un control para indicar la hora.
- Hay una lista desplegable con el name «lenguaje» y con las siguientes opciones: opción «Java» con el value java, opción «Python» con el value python, opción «HTML» con el value html, opción «Visual Basic» con el value visual_basic.

file:///home/usuario/repo

Otros Marcadores id casas y pisos en Ciu... fc Casa

Preferencias

☐ Geografía ☐ Lengua ☐ Matemáticas ☐ Historia

Escriba aquí, por favor

DNI Nombre

Elija una fecha:

Elija un color:

Elija una hora:

100 Mbits

☐ Python ☐ HTML ☐ Visual Basic ☐ Java

Elija un fichero: No se ha seleccionado ni

Rellene las opciones siguientes

☐ Tarjeta aceleradora

☐ Monitor LED

☐ SSD

DNI Nombre

Elija un color:

☐ Matemáticas

Formulario 12

Generar el formulario siguiente de acuerdo a los siguientes requisitos

- Hay un textarea que mide 4 filas y 52 columnas que lleva dentro el texto «Utilice este cuadro para escribir»
- Hay un control para indicar la fecha.
- Hay un control para elegir el color.
- Contiene los siguientes checkboxes:checkbox con el name «conector» , value «conectorusb» y el texto «USB», checkbox con el name «conector» , value «conectorparalelo» y el texto «Paralelo», checkbox con el name «conector» , value «conectorps2» y el texto «PS2».
- Hay una lista desplegable con el name «aula» y con las siguientes opciones: opción «A01» con el value a01, opción «A02» con el value a02, opción «A03» con el value a03.
- Hay un control para elegir ficheros.
- Hay los siguientes cuadros de texto:cuadro de texto con el texto «Nombre» y el name nombre, cuadro de texto con el texto «Apellidos» y el name apellidos, cuadro de texto con el texto «Direccion» y el name direccion

← → ↻ 🏠 file:///home/usuario/repo
Otros Marcadores id casas y pisos en Ciu... fc Casa

Completar

Utilice este cuadro para escribir

Elija una fecha: dd / mm / aaaa

Elija un color:

☐ USB
☐ Paralelo
☐ PS2

A01 ▾

Elija un fichero: Examinar... No se ha seleccionado ni

Nombre Apellidos

Formulario 13

Generar el formulario siguiente de acuerdo a los siguientes requisitos

- Hay un control para elegir el color.
- Hay un control para indicar la fecha.
- Contiene los siguientes checkboxes: checkbox con el name «medio_transporte» , value «medio_transporteautomovil» y el texto «Automóvil», checkbox con el name «medio_transporte» , value «medio_transportemoto» y el texto «Moto», checkbox con el name «medio_transporte» , value «medio_transporteautobus» y el texto «Autobús».
- Hay un control para elegir ficheros.
- Hay una lista desplegable con el name «procesador» y con las siguientes opciones: opción «Intel» con el value intel, opción «AMD» con el value amd.
- Hay los siguientes cuadros de texto: cuadro de texto con el texto «Nombre» y el name nombre, cuadro de texto con el texto «Apellidos» y el name apellidos, cuadro de texto con el texto «Telefono» y el name telefono

← → ↻ 🏠 file:///home/usuario/repo

📁 Otros 📁 Marcadores **id** casas y pisos en Ciu... **fc** Casa

Rellenar

Elija un color:

Elija una fecha:

☐ Automóvil

☐ Moto

☐ Autobús

Elija un fichero: No se ha seleccionado ni

▾

Nombre

Apellidos

Telefono

Formulario 14

Generar el formulario siguiente de acuerdo a los siguientes requisitos

- Hay una lista desplegable con el name «sexo» y con las siguientes opciones: opción «Hombre» con el value hombre, opción «Mujer» con el value mujer.
- Hay un control para elegir el color.
- Hay un control para indicar la fecha.
- Contiene los siguientes radiobuttons:radio con el name «lenguaje» , value «lenguajejava» y el texto «Java», radio con el name «lenguaje» , value «lenguajepython» y el texto «Python», radio con el name «lenguaje» , value «lenguajehtml» y el texto «HTML», radio con el name «lenguaje» , value «lenguajevisual_basic» y el texto «Visual Basic», radio con el name «lenguaje» , value «lenguajecss» y el texto «CSS».
- Contiene los siguientes checkboxes:checkbox con el name «sexo» , value «sexohombre» y el texto «Hombre», checkbox con el name «sexo» , value «sexomujer» y el texto «Mujer».
- Hay un control para elegir ficheros.
- Hay un textarea que mide 8 filas y 60 columnas que lleva dentro el texto «Por favor, escriba aquí»

- Hay los siguientes cuadros de texto:cuadro de texto con el texto «Instituto» y el name instituto, cuadro de texto con el texto «Estudios elegidos» y el name estudios, cuadro de texto con el texto «Nombre» y el name nombre, cuadro de texto con el texto «Apellidos» y el name apellidos, cuadro de texto con el texto «Email» y el name email
- Contiene los siguientes checkboxes:checkbox con el name «sistema» , value «sistemawindows» y el texto «Windows», checkbox con el name «sistema» , value «sistemamac» y el texto «Mac», checkbox con el name «sistema» , value «sistemalinux» y el texto «Linux».
- Hay un control para indicar la hora.
- Contiene los siguientes radiobuttons:radio con el name «procesador» , value «procesadoramd» y el texto «AMD», radio con el name «procesador» , value «procesadorintel_i5» y el texto «Intel i5», radio con el name «procesador» , value «procesadorintel_i7» y el texto «Intel i7».
- Hay un control para elegir ficheros.

← → ↻ 🏠 file:///home/usuario/repo

📁 Otros 📁 Marcadores id casas y pisos en Ciu... fc Casa

Rellenar

Hombre ▾

Elija un color:

Elija una fecha:

☐ Java ☐ Python ☐ HTML ☐ Visual Basic ☐ CSS

☐ Hombre ☐ Mujer

Elija un fichero: No se ha seleccionado ni

Por favor, escriba aquí

Instituto

Estudios elegidos

Nombre

Apellidos

Email

Rellene las opciones siguientes

☐ Windows ☐ Mac ☐ Linux

Elija una hora:

Formulario 15

Generar el formulario siguiente de acuerdo a los siguientes requisitos

- Hay los siguientes cuadros de texto:cuadro de texto con el texto «DNI» y el name dni, cuadro de texto con el texto «Nombre» y el name nombre,

cuadro de texto con el texto «Apellidos» y el name apellidos, cuadro de texto con el texto «Email» y el name email

- Contiene los siguientes radiobuttons:radio con el name «procesador» , value «procesadorintel» y el texto «Intel», radio con el name «procesador» , value «procesadoramd» y el texto «AMD».
- Hay un control para indicar la hora.
- Contiene los siguientes checkboxes:checkbox con el name «dia» , value «dialunes» y el texto «Lunes», checkbox con el name «dia» , value «diamartes» y el texto «Martes», checkbox con el name «dia» , value «diamiercoles» y el texto «Miércoles», checkbox con el name «dia» , value «diajueves» y el texto «Jueves», checkbox con el name «dia» , value «diasabado» y el texto «Sabado».
- Hay un control para elegir ficheros.
- Hay un control para indicar la fecha.
- Hay una lista desplegable múltiple con el name «ciclo» y con las siguientes opciones: opción «SMIR» con el value smir, opción «ASIR» con el value asir, opción «DAM» con el value dam, opción «DAW» con el value daw.
- Hay un textarea que mide 7 filas y 52 columnas que lleva dentro el texto «Escriba aquí, por favor»
- Contiene los siguientes radiobuttons:radio con el name «provincia» , value «provinciaalbacete» y el texto «Albacete», radio con el name «provincia» , value «provinciaciudad_real» y el texto «Ciudad Real», radio con el name «provincia» , value «provinciacuenca» y el texto «Cuenca», radio con el name «provincia» , value «provinciaguadalajara» y el texto «Guadalajara», radio con el name «provincia» , value «provinciatoledo» y el texto «Toledo».
- Hay un control para indicar la hora.
- Hay un control para elegir el color.

file:///home/usuario/repo

Otros Marcadores id casas y pisos en Ciu... fc Casa

Completar

DNI Nombre

☐ Intel

☐ AMD

Elija una hora:

☐ Lunes

☐ Martes

☐ Miércoles

☐ Jueves

☐ Sabado

Elija un fichero: No se ha seleccionado ni

Elija una fecha:

Indique sus preferencias por favor

SMIR

ASIR

DAM

DAW

Escriba aquí, por favor

Formulario 16

Generar el formulario siguiente de acuerdo a los siguientes requisitos

- Contiene los siguientes radiobuttons:radio con el name «signatura» , value «signaturageografia» y el texto «Geografía», radio con el name «signatura» , value «signaturalengua» y el texto «Lengua», radio con el name «signatura» , value «signaturamaticas» y el texto «Matemáticas», radio con el name «signatura» , value «signaturahistoria» y el texto «Historia».
- Hay un control para indicar la hora.
- Contiene los siguientes checkboxes:checkbox con el name «idioma» , value «idiomaespanol» y el texto «Español», checkbox con el name «idioma» , value «idiomaingles» y el texto «Inglés», checkbox con el name «idioma» , value «idiomaaleman» y el texto «Alemán», checkbox con el name «idioma» , value «idiomafrances» y el texto «Francés».
- Hay los siguientes cuadros de texto:cuadro de texto con el texto «Nombre» y el name nombre, cuadro de texto con el texto «Apellidos» y el name apellidos

file:///home/usuario/repo

Otros Marcadores id casas y pisos en Ciu... fc Casa

Rellenar

☐ Geografía ☐ Lengua ☐ Matemáticas ☐ Historia

Elija una hora: -- : --

☐ Español

☐ Inglés

☐ Alemán

☐ Francés

Nombre

Apellidos

Formulario 17

Generar el formulario siguiente de acuerdo a los siguientes requisitos

- Hay un control para indicar la fecha.
- Contiene los siguientes checkboxes:checkbox con el name «velocidad» , value «velocidad100_mbits» y el texto «100 Mbits», checkbox con el name «velocidad» , value «velocidad1000_mbits» y el texto «1000 Mbits».
- Hay una lista desplegable múltiple con el name «escritorio» y con las siguientes opciones: opción «KDE» con el value kde, opción «GNOME» con el value gnome, opción «Unity» con el value unity.
- Hay un control para elegir el color.
- Hay un control para elegir ficheros.
- Hay los siguientes cuadros de texto:cuadro de texto con el texto «Instituto» y el name instituto, cuadro de texto con el texto «Estudios elegidos» y el name estudios, cuadro de texto con el texto «Nombre» y el name nombre, cuadro de texto con el texto «Apellidos» y el name apellidos, cuadro de texto con el texto «Email» y el name email
- Contiene los siguientes radiobuttons:radio con el name «formato» , value «formatojpg» y el texto «JPG», radio con el name «formato» , value «formatopng» y el texto «PNG».

file:///home/usuario/repo

Otros Marcadores id casas y pisos en Ciu... fc Casa

Preferencias

Elija una fecha: dd / mm / aaaa

☐ 100 Mbits

☐ 1000 Mbits

KDE
GNOME
Unity

Elija un color:

Elija un fichero: No se ha seleccionado ni

Instituto

Estudios elegidos

Nombre

Apellidos

Email

☐ JPG

☐ PNG

Formulario 18

Generar el formulario siguiente de acuerdo a los siguientes requisitos

- Hay un control para indicar la hora.
- Hay un control para elegir el color.
- Hay los siguientes cuadros de texto: cuadro de texto con el texto «Instituto» y el name instituto, cuadro de texto con el texto «Estudios elegidos» y el name estudios, cuadro de texto con el texto «Nombre» y el name nombre, cuadro de texto con el texto «Apellidos» y el name apellidos, cuadro de texto con el texto «Email» y el name email
- Hay una lista desplegable múltiple con el name «idioma» y con las siguientes opciones: opción «Inglés» con el value ingles, opción «Alemán» con el value aleman, opción «Francés» con el value frances.
- Hay un control para elegir ficheros.
- Hay un textarea que mide 7 filas y 53 columnas que lleva dentro el texto «Inserte aquí el texto»
- Contiene los siguientes checkboxes: checkbox con el name «procesador» , value «procesadoramd» y el texto «AMD», checkbox con el name «procesador» , value «procesadorintel_i5» y el texto «Intel i5», checkbox con el name «procesador» , value «procesadorintel_i7» y el texto «Intel i7».
- Hay un control para indicar la fecha.

file:///home/usuario/repo

Otros Marcadores id casas y pisos en Ciu... fc Casa

Preferencias

Elija una hora: -- : --

Elija un color:

Instituto Estudios elegidos

Inglés
Alemán
Francés

Elija un fichero: No se ha seleccionado ni

Inserte aqui el texto

☐ AMD ☐ Intel i5 ☐ Intel i7

Elija una fecha:

Formulario 19

Generar el formulario siguiente de acuerdo a los siguientes requisitos

- Hay los siguientes cuadros de texto: cuadro de texto con el texto «Nombre» y el name nombre, cuadro de texto con el texto «Apellidos» y el name apellidos, cuadro de texto con el texto «Direccion» y el name direccion
- Hay un textarea que mide 8 filas y 50 columnas que lleva dentro el texto «Por favor, escriba aquí»
- Hay un control para indicar la fecha.
- Hay una lista desplegable con el name «medio_transporte» y con las siguientes opciones: opción «Automóvil» con el value automovil, opción «Moto» con el value moto, opción «Autobús» con el value autobus.
- Hay un control para indicar la fecha.
- Contiene los siguientes checkboxes: checkbox con el name «ide» , value «ideeclipse» y el texto «Eclipse», checkbox con el name «ide» , value «idenetbeans» y el texto «Netbeans», checkbox con el name «ide» , value «idenotepad» y el texto «Notepad», checkbox con el name «ide» , value «ideidea» y el texto «IDEA».
- Hay los siguientes cuadros de texto: cuadro de texto con el texto «DNI» y el name dni, cuadro de texto con el texto «Nombre» y el name nombre,

cuadro de texto con el texto «Apellidos» y el name apellidos, cuadro de texto con el texto «Email» y el name email

- Hay un control para indicar la hora.
- Hay un control para elegir el color.

The screenshot shows a web browser window with the address bar displaying 'file:///home/usuario/repo'. The browser's tab bar shows 'Otros', 'Marcadores', 'id casas y pisos en Ciu...', and 'fc Casa'. The main content area contains two sections:

Preferencias

Nombre
Apellidos
Direccion

Por favor, escriba aquí

Elija una fecha:

Rellene las opciones siguientes

Automóvil
Elija una fecha:
☐ Eclipse ☐ Netbeans ☐ Notepad ☐ IDEA
DNI Nombre
Elija una hora:
Elija un color:

Formulario 20

Generar el formulario siguiente de acuerdo a los siguientes requisitos

- Hay un control para elegir ficheros.
- Hay un control para elegir el color.
- Contiene los siguientes checkboxes:checkbox con el name «medio_transporte» , value «medio_transporteautomovil» y el texto «Automóvil», checkbox con el name «medio_transporte» , value «medio_transportemoto» y el texto «Moto», checkbox con el name «medio_transporte» , value «medio_transporteautobus» y el texto «Autobús».
- Contiene los siguientes checkboxes:checkbox con el name «asignatura» , value «asignaturalengua» y el texto «Lengua», checkbox con el name «asignatura» , value «asignaturamatematicas» y el texto «Matemáticas», checkbox con el name «asignatura» , value «asignaturahistoria» y el texto «Historia», checkbox con el name «asignatura» , value «asignaturageografia» y el texto «Geografía».

- Hay los siguientes cuadros de texto:cuadro de texto con el texto «DNI» y el name dni, cuadro de texto con el texto «Nombre» y el name nombre, cuadro de texto con el texto «Apellidos» y el name apellidos, cuadro de texto con el texto «Telefono» y el name telefono
- Hay un textarea que mide 5 filas y 60 columnas que lleva dentro el texto «Escriba aquí, por favor»
- Hay un control para indicar la hora.

The screenshot shows a web browser window with the address bar displaying 'file:///home/usuario/repo'. Below the address bar, there are several tabs, including 'Otros', 'Marcadores', and 'casas y pisos en Ciu...'. The main content area displays a form with two sections: 'Opciones' and 'Completar estas opciones'.

Opciones

Elija un fichero: No se ha seleccionado ni

Elija un color:

☐ Automóvil

☐ Moto

☐ Autobús

Completar estas opciones

☐ Lengua ☐ Matemáticas ☐ Historia ☐ Geografía

DNI

Nombre

Apellidos

Telefono

Escriba aquí, por favor

Elija una hora:

Formulario 21

Generar el formulario siguiente de acuerdo a los siguientes requisitos

- Contiene los siguientes checkboxes:checkbox con el name «conexion» , value «conexionwifi» y el texto «Wifi», checkbox con el name «conexion» , value «conexioncable» y el texto «Cable», checkbox con el name «conexion» , value «conexionfibra» y el texto «Fibra».
- Contiene los siguientes radiobuttons:radio con el name «procesador» , value «procesadorintel» y el texto «Intel», radio con el name «procesador» , value «procesadoramd» y el texto «AMD».
- Hay los siguientes cuadros de texto:cuadro de texto con el texto «Nombre» y el name nombre, cuadro de texto con el texto «Apellidos» y el name apellidos, cuadro de texto con el texto «Telefono» y el name telefono

- Hay un control para elegir ficheros.
- Hay un control para indicar la fecha.
- Hay un control para indicar la hora.
- Hay una lista desplegable con el name «conector» y con las siguientes opciones: opción «USB» con el value usb, opción «Paralelo» con el value paralelo, opción «PS2» con el value ps2.
- Hay un control para indicar la hora.
- Hay un control para elegir el color.
- Hay los siguientes cuadros de texto: cuadro de texto con el texto «Nombre» y el name nombre, cuadro de texto con el texto «Apellidos» y el name apellidos, cuadro de texto con el texto «Telefono» y el name telefono
- Hay un textarea que mide 6 filas y 48 columnas que lleva dentro el texto «Por favor, escriba aquí»
- Contiene los siguientes checkboxes: checkbox con el name «medio_transporte» , value «medio_transporteautomovil» y el texto «Automóvil», checkbox con el name «medio_transporte» , value «medio_transportemoto» y el texto «Moto», checkbox con el name «medio_transporte» , value «medio_transporteautobus» y el texto «Autobús».

← → ↻ 🏠 file:///home/usuario/repo

Otros Marcadores id casas y pisos en Ciu... fc Casa

Complete, por favor

☐ Wifi

☐ Cable

☐ Fibra

☐ Intel ☐ AMD

Nombre

Apellidos

Telefono

Elija un fichero: No se ha seleccionado ni

Elija una fecha:

Elija una hora:

Preferencias

▾

Elija una hora:

Elija un color:

Nombre Apellidos

Por favor, escriba aquí

Generar el formulario siguiente de acuerdo a los siguientes requisitos

- Contiene los siguientes radiobuttons:radio con el name «lenguaje» , value «lenguajejava» y el texto «Java», radio con el name «lenguaje» , value «lenguajepython» y el texto «Python», radio con el name «lenguaje» , value «lenguajehtml» y el texto «HTML», radio con el name «lenguaje» , value «lenguajevisual_basic» y el texto «Visual Basic», radio con el name «lenguaje» , value «lenguajecss» y el texto «CSS».
- Contiene los siguientes checkboxes:checkbox con el name «conector» , value «conectorusb» y el texto «USB», checkbox con el name «conector» , value «conectorparalelo» y el texto «Paralelo», checkbox con el name «conector» , value «conectorps2» y el texto «PS2».
- Hay una lista desplegable múltiple con el name «lenguaje» y con las siguientes opciones: opción «Java» con el value java, opción «Python» con el value python, opción «HTML» con el value html, opción «Visual Basic» con el value visual_basic, opción «CSS» con el value css.
- Hay un control para elegir ficheros.
- Hay un control para indicar la fecha.
- Hay los siguientes cuadros de texto:cuadro de texto con el texto «DNI» y el name dni, cuadro de texto con el texto «Nombre» y el name nombre, cuadro de texto con el texto «Apellidos» y el name apellidos, cuadro de texto con el texto «Telefono» y el name telefono
- Hay un control para indicar la hora.
- Hay un control para elegir el color.
- Contiene los siguientes radiobuttons:radio con el name «sistema» , value «sistemawindows» y el texto «Windows», radio con el name «sistema» , value «sistemamac» y el texto «Mac», radio con el name «sistema» , value «sistemalinux» y el texto «Linux».
- Hay una lista desplegable con el name «sistema» y con las siguientes opciones: opción «Windows» con el value windows, opción «Mac» con el value mac, opción «Linux» con el value linux.
- Hay un control para elegir el color.
- Hay un control para indicar la fecha.
- Hay un textarea que mide 8 filas y 59 columnas que lleva dentro el texto «Inserte aquí el texto»
- Hay los siguientes cuadros de texto:cuadro de texto con el texto «Nombre» y el name nombre, cuadro de texto con el texto «Apellidos» y el name apellidos, cuadro de texto con el texto «Telefono» y el name telefono
- Contiene los siguientes checkboxes:checkbox con el name «idioma» , value «idiomaespanol» y el texto «Español», checkbox con el name «idioma» , value «idiomaingles» y el texto «Inglés», checkbox con el name «idioma» , value «idiomaaleman» y el texto «Alemán», checkbox con el name «idioma» , value «idiomafrances» y el texto «Francés».
- Hay un control para elegir ficheros.
- Hay un control para indicar la hora.

file:///home/usuario/repo

Otros Marcadores id casas y pisos en Ciu... fc Casa

Formulario de opciones

☐ Java
☐ Python
☐ HTML
☐ Visual Basic
☐ CSS

☐ USB ☐ Paralelo ☐ PS2

Java
Python
HTML
Visual Basic

Elija un fichero: Examinar... No se ha seleccionado ni

Elija una fecha: dd / mm / aaaa

DNI

Nombre

Apellidos

Telefono

Elija una hora: -- : --

Elija un color:

Completar

☐ Windows

Formulario 23

Generar el formulario siguiente de acuerdo a los siguientes requisitos

- Hay una lista desplegable con el name «escritorio» y con las siguientes opciones: opción «KDE» con el value kde, opción «GNOME» con el value gnome, opción «Unity» con el value unity.
- Hay un textarea que mide 5 filas y 45 columnas que lleva dentro el texto «Escriba aquí, por favor»
- Hay un control para elegir el color.
- Hay un control para indicar la hora.

file:///home/usuario/repo

Otros Marcadores id casas y pisos en Ciu... fc Casa

Por favor, complete estas opciones

KDE ▼

Escriba aquí, por favor

Elija un color:

Elija una hora: -- : --

Formulario 24

Generar el formulario siguiente de acuerdo a los siguientes requisitos

- Contiene los siguientes radiobuttons: radio con el name «conexion» , value «conexionwifi» y el texto «Wifi», radio con el name «conexion» , value «conexioncable» y el texto «Cable», radio con el name «conexion» , value «conexionfibra» y el texto «Fibra».
- Hay un control para indicar la hora.
- Hay un control para elegir ficheros.
- Hay una lista desplegable con el name «preferencia» y con las siguientes opciones: opción «Ciencias» con el value ciencias, opción «Letras» con el value letras.
- Hay un textarea que mide 8 filas y 45 columnas que lleva dentro el texto «Escriba aquí, por favor»
- Hay un control para indicar la fecha.
- Contiene los siguientes checkboxes: checkbox con el name «conector» , value «conectorusb» y el texto «USB», checkbox con el name «conector» , value «conectorparalelo» y el texto «Paralelo», checkbox con el name «conector» , value «conectorps2» y el texto «PS2».
- Hay los siguientes cuadros de texto: cuadro de texto con el texto «Instituto» y el name instituto, cuadro de texto con el texto «Estudios

- elegidos» y el name estudios, cuadro de texto con el texto «Nombre» y el name nombre, cuadro de texto con el texto «Apellidos» y el name apellidos, cuadro de texto con el texto «Email» y el name email
- Hay un control para elegir el color.
 - Hay un control para elegir el color.
 - Contiene los siguientes radiobuttons:radio con el name «procesador» , value «procesadorintel» y el texto «Intel», radio con el name «procesador» , value «procesadoramd» y el texto «AMD».
 - Hay un control para indicar la hora.
 - Hay un control para elegir ficheros.
 - Hay una lista desplegable múltiple con el name «idioma» y con las siguientes opciones: opción «Inglés» con el value ingles, opción «Alemán» con el value aleman, opción «Francés» con el value frances.
 - Hay los siguientes cuadros de texto:cuadro de texto con el texto «Nombre» y el name nombre, cuadro de texto con el texto «Apellidos» y el name apellidos, cuadro de texto con el texto «Email» y el name email, cuadro de texto con el texto «Telefono» y el name telefono
 - Contiene los siguientes checkboxes:checkbox con el name «provincia» , value «provinciaalbacete» y el texto «Albacete», checkbox con el name «provincia» , value «provinciaciudad_real» y el texto «Ciudad Real», checkbox con el name «provincia» , value «provinciacuenca» y el texto «Cuenca», checkbox con el name «provincia» , value «provinciaguadalajara» y el texto «Guadalajara», checkbox con el name «provincia» , value «provinciatoledo» y el texto «Toledo».
 - Hay un control para indicar la fecha.
 - Hay un textarea que mide 8 filas y 49 columnas que lleva dentro el texto «Utilice este cuadro para escribir»

file:///home/usuario/repo

Otros Marcadores id casas y pisos en Ciu... fc Casa

Opciones

☐ Wifi ☐ Cable ☐ Fibra

Elija una hora: -- : --

Elija un fichero: Examinar... No se ha seleccionado ni

Ciencias ▾

Escriba aquí, por favor

Elija una fecha: dd / mm / aaaa

☐ USB ☐ Paralelo ☐ PS2

Instituto Estudios elegidos

Elija un color:

Por favor, complete estas opciones

Elija un color:

☐ Intel ☐ AMD

Elija una hora: -- : --

Elija un fichero: Examinar... No se ha seleccionado ni

Inglés

Formulario 25

Generar el formulario siguiente de acuerdo a los siguientes requisitos

- Hay un control para elegir ficheros.
- Hay un control para indicar la fecha.
- Hay una lista desplegable múltiple con el name «dia» y con las siguientes opciones: opción «Lunes» con el value lunes, opción «Martes» con el value martes, opción «Miércoles» con el value miercoles, opción «Jueves» con el value jueves, opción «Sabado» con el value sabado.
- Contiene los siguientes radiobuttons:radio con el name «sexo» , value «sexomujer» y el texto «Mujer», radio con el name «sexo» , value «sexohombre» y el texto «Hombre».
- Contiene los siguientes checkboxes:checkbox con el name «hardware» , value «hardwaremonitor_led» y el texto «Monitor LED», checkbox con el name «hardware» , value «hardwaressd» y el texto «SSD».
- Hay un textarea que mide 5 filas y 45 columnas que lleva dentro el texto «Inserte aqui el texto»
- Hay un control para elegir el color.
- Hay los siguientes cuadros de texto:cuadro de texto con el texto «Instituto» y el name instituto, cuadro de texto con el texto «Estudios elegidos» y el name estudios
- Hay un control para indicar la hora.

← → ↻ 🏠 file:///home/usuario/repo

Otros Marcadores id casas y pisos en Ciu... fc Casa

Por favor, complete estas opciones

Elija un fichero: Examinar... No se ha seleccionado ni


Elija una fecha: dd / mm / aaaa

Lunes
Martes
Miércoles
Jueves

☐ Mujer ☐ Hombre

☐ Monitor LED ☐ SSD

Inserte aquí el texto

Elija un color: 

Instituto

Estudios elegidos

Elija una hora: -- : --

Formulario 26

Generar el formulario siguiente de acuerdo a los siguientes requisitos

- Hay un control para indicar la hora.
- Hay una lista desplegable múltiple con el name «sistema» y con las siguientes opciones: opción «Windows» con el value windows, opción «Mac» con el value mac, opción «Linux» con el value linux.
- Hay los siguientes cuadros de texto: cuadro de texto con el texto «DNI» y el name dni, cuadro de texto con el texto «Nombre» y el name nombre, cuadro de texto con el texto «Apellidos» y el name apellidos, cuadro de texto con el texto «Telefono» y el name telefono

The image shows a web browser window with the address bar displaying 'file:///home/usuario/repo'. The browser's address bar also shows 'Otros', 'Marcadores', and a search bar with 'id casas y pisos en Ciu...'. Below the browser window, there is a form titled 'Opciones'. The form contains the following elements:

- A label 'Elija una hora:' followed by a time selection control showing '-- : --'.
- A dropdown menu for operating systems with options 'Windows', 'Mac', and 'Linux'.
- Two text input fields labeled 'DNI' and 'Nombre'.

Formulario 27

Generar el formulario siguiente de acuerdo a los siguientes requisitos

- Hay un control para indicar la fecha.
- Hay un control para elegir ficheros.
- Contiene los siguientes checkboxes:checkbox con el name «formato» , value «formatojpg» y el texto «JPG», checkbox con el name «formato» , value «formatopng» y el texto «PNG».
- Hay un control para elegir el color.
- Hay los siguientes cuadros de texto:cuadro de texto con el texto «Instituto» y el name instituto, cuadro de texto con el texto «Estudios elegidos» y el name estudios
- Hay un textarea que mide 4 filas y 60 columnas que lleva dentro el texto «Inserte aqui el texto»
- Hay una lista desplegable con el name «hardware» y con las siguientes opciones: opción «Tarjeta aceleradora» con el value tarjeta_aceleradora, opción «Monitor LED» con el value monitor_led, opción «SSD» con el value ssd.
- Hay un control para indicar la hora.

← → ↻ 🏠 file:///home/usuario/repo

📁 Otros 📁 Marcadores **id** casas y pisos en Ciu... **fc** Casa

Por favor, complete estas opciones

Elija una fecha:

Elija un fichero: No se ha seleccionado ni

☐ JPG ☐ PNG

Elija un color:

Instituto

Estudios elegidos

Inserte aqui el texto

Elija una hora:

Formulario 28

Generar el formulario siguiente de acuerdo a los siguientes requisitos

- Hay un textarea que mide 7 filas y 56 columnas que lleva dentro el texto «Utilice este cuadro para escribir»
- Hay un control para indicar la fecha.
- Contiene los siguientes checkboxes:checkbox con el name «sexo» , value «sexohombre» y el texto «Hombre», checkbox con el name «sexo» , value «sexomujer» y el texto «Mujer».
- Hay un control para indicar la hora.
- Hay una lista desplegable con el name «asignatura» y con las siguientes opciones: opción «Geografía» con el value geografia, opción «Lengua» con el value lengua, opción «Matemáticas» con el value matematicas, opción «Historia» con el value historia.
- Hay los siguientes cuadros de texto:cuadro de texto con el texto «Instituto» y el name instituto, cuadro de texto con el texto «Estudios elegidos» y el name estudios
- Hay un control para indicar la fecha.
- Hay un control para indicar la hora.
- Contiene los siguientes checkboxes:checkbox con el name «asignatura» , value «asignaturamaticas» y el texto «Matemáticas», checkbox con el name «asignatura» , value «asignaturahistoria» y el texto «Historia»,

- checkbox con el name «asignatura» , value «asignaturageografia» y el texto «Geografía», checkbox con el name «asignatura» , value «asignaturalengua» y el texto «Lengua».
- Hay una lista desplegable con el name «hardware» y con las siguientes opciones: opción «Monitor LED» con el value monitor_led, opción «SSD» con el value ssd.
- Contiene los siguientes radiobuttons:radio con el name «lenguaje» , value «lenguajejava» y el texto «Java», radio con el name «lenguaje» , value «lenguajepython» y el texto «Python», radio con el name «lenguaje» , value «lenguajehtml» y el texto «HTML», radio con el name «lenguaje» , value «lenguajevisual_basic» y el texto «Visual Basic», radio con el name «lenguaje» , value «lenguajecss» y el texto «CSS».
- Hay los siguientes cuadros de texto:cuadro de texto con el texto «Instituto» y el name instituto, cuadro de texto con el texto «Estudios elegidos» y el name estudios

file:///home/usuario/repo

Otros Marcadores id casas y pisos en Ciu... fc Casa

Rellene las opciones siguientes

Utilice este cuadro para escribir

Elija una fecha: dd / mm / aaaa

☐ Hombre

☐ Mujer

Elija una hora: -- : --

Geografía ▾

Instituto Estudios elegidos

Preferencias

Elija una fecha: dd / mm / aaaa

Elija una hora: -- : --

☐ Matemáticas

☐ Historia

☐ Geografía

☐ Lengua

Monitor LED ▾

☐ Java ☐ Python ☐ HTML ☐ Visual Basic ☐ CSS

Formulario 29

Generar el formulario siguiente de acuerdo a los siguientes requisitos

- Contiene los siguientes checkboxes:checkbox con el name «asignatura» , value «asignaturamatematicas» y el texto «Matemáticas», checkbox con el name «asignatura» , value «asignaturahistoria» y el texto «Historia»,

- checkbox con el name «asignatura» , value «asignaturageografia» y el texto «Geografía», checkbox con el name «asignatura» , value «asignaturalengua» y el texto «Lengua».
- Hay una lista desplegable con el name «ciclo» y con las siguientes opciones: opción «ASIR» con el value asir, opción «DAM» con el value dam, opción «DAW» con el value daw.
- Contiene los siguientes radiobuttons:radio con el name «sexo» , value «sexomujer» y el texto «Mujer», radio con el name «sexo» , value «sexohombre» y el texto «Hombre».
- Hay un control para elegir ficheros.
- Hay un control para elegir el color.
- Hay los siguientes cuadros de texto:cuadro de texto con el texto «Nombre» y el name nombre, cuadro de texto con el texto «Apellidos» y el name apellidos, cuadro de texto con el texto «Direccion» y el name direccion
- Hay un textarea que mide 5 filas y 45 columnas que lleva dentro el texto «Utilice este recuadro por favor»

The screenshot shows a web browser window with the address bar displaying 'file:///home/usuario/repo'. The browser's address bar and tabs are visible at the top. Below the browser window, a form titled 'Preferencias' is displayed. The form contains several sections: a list of checkboxes for 'Matemáticas', 'Historia', 'Geografía', and 'Lengua'; a dropdown menu currently showing 'ASIR'; two radio buttons for 'Mujer' and 'Hombre'; a file selection control with the text 'Elija un fichero:' and a button labeled 'Examinar...'; a color selection control with the text 'Elija un color:' and a black color swatch; three text input fields labeled 'Nombre', 'Apellidos', and 'Direccion'; and a large text area at the bottom with the placeholder text 'Utilice este recuadro por favor'.

Formulario 30

Generar el formulario siguiente de acuerdo a los siguientes requisitos

- Contiene los siguientes radiobuttons:radio con el name «asignatura» , value «asignaturalengua» y el texto «Lengua», radio con

el name «asignatura» , value «asignaturamaticas» y el texto «Matemáticas», radio con el name «asignatura» , value «asignaturahistoria» y el texto «Historia», radio con el name «asignatura» , value «asignaturageografia» y el texto «Geografía».

- Hay una lista desplegable múltiple con el name «asignatura» y con las siguientes opciones: opción «Lengua» con el value lengua, opción «Matemáticas» con el value maticas, opción «Historia» con el value historia, opción «Geografía» con el value geografia.
- Hay un control para elegir el color.
- Hay los siguientes cuadros de texto:cuadro de texto con el texto «Instituto» y el name instituto, cuadro de texto con el texto «Estudios elegidos» y el name estudios
- Hay un control para elegir ficheros.
- Contiene los siguientes checkboxes:checkbox con el name «dia» , value «dialunes» y el texto «Lunes», checkbox con el name «dia» , value «diamartes» y el texto «Martes», checkbox con el name «dia» , value «diamiercoles» y el texto «Miércoles», checkbox con el name «dia» , value «diajueves» y el texto «Jueves», checkbox con el name «dia» , value «diasabado» y el texto «Sabado».
- Hay un textarea que mide 6 filas y 45 columnas que lleva dentro el texto «Utilice este recuadro por favor»
- Hay un control para elegir el color.
- Contiene los siguientes radiobuttons:radio con el name «lenguaje» , value «lenguajejava» y el texto «Java», radio con el name «lenguaje» , value «lenguajepython» y el texto «Python», radio con el name «lenguaje» , value «lenguajehtml» y el texto «HTML», radio con el name «lenguaje» , value «lenguajevisual_basic» y el texto «Visual Basic», radio con el name «lenguaje» , value «lenguajecss» y el texto «CSS».
- Hay los siguientes cuadros de texto:cuadro de texto con el texto «Nombre» y el name nombre, cuadro de texto con el texto «Apellidos» y el name apellidos, cuadro de texto con el texto «Email» y el name email, cuadro de texto con el texto «Telefono» y el name telefono

file:///home/usuario/repo

Otros Marcadores id casas y pisos en Ciu... fc Casa

Rellene las opciones siguientes

☐ Lengua
☐ Matemáticas
☐ Historia
☐ Geografía

Lengua
 Matemáticas
 Historia
 Geografía

Elija un color:

Instituto Estudios elegidos

Elija un fichero: No se ha seleccionado ni

☐ Lunes
☐ Martes
☐ Miércoles
☐ Jueves
☐ Sabado

Por favor, complete estas opciones

Utilice este recuadro por favor

Formulario 31

Generar el formulario siguiente de acuerdo a los siguientes requisitos

- Contiene los siguientes checkboxes: checkbox con el name «conector» , value «conectorusb» y el texto «USB», checkbox con el name «conector» , value «conectorparalelo» y el texto «Paralelo», checkbox con el name «conector» , value «conectorps2» y el texto «PS2».
- Hay un textarea que mide 8 filas y 55 columnas que lleva dentro el texto «Por favor, escriba aquí»
- Contiene los siguientes radiobuttons: radio con el name «ciclo» , value «cicloasir» y el texto «ASIR», radio con el name «ciclo» , value «ciclodam» y el texto «DAM», radio con el name «ciclo» , value «ciclodaw» y el texto «DAW».
- Hay un control para indicar la fecha.
- Hay una lista desplegable múltiple con el name «asignatura» y con las siguientes opciones: opción «Geografía» con el value geografia, opción «Lengua» con el value lengua, opción «Matemáticas» con el value matematicas, opción «Historia» con el value historia.
- Hay un control para indicar la fecha.
- Hay un control para elegir ficheros.
- Hay un control para elegir el color.

- Contiene los siguientes checkboxes:checkbox con el name «asignatura» , value «asignaturalengua» y el texto «Lengua», checkbox con el name «asignatura» , value «asignaturamaticas» y el texto «Matemáticas», checkbox con el name «asignatura» , value «asignaturahistoria» y el texto «Historia», checkbox con el name «asignatura» , value «asignaturageografia» y el texto «Geografía».
- Hay una lista desplegable múltiple con el name «medio_transporte» y con las siguientes opciones: opción «Automóvil» con el value automovil, opción «Moto» con el value moto, opción «Autobús» con el value autobus.
- Hay un textarea que mide 7 filas y 60 columnas que lleva dentro el texto «Utilice este recuadro por favor»
- Contiene los siguientes radiobuttons:radio con el name «editor» , value «editornotepad» y el texto «Notepad», radio con el name «editor» , value «editoremacs» y el texto «Emacs», radio con el name «editor» , value «editorotro» y el texto «Otro».
- Hay un control para indicar la hora.



Rellenar

☐ USB
☐ Paralelo
☐ PS2

Por favor, escriba aquí

☐ ASIR
☐ DAM
☐ DAW

Elija una fecha: dd / mm / aaaa

Geografía
Lengua
Matemáticas
Historia

Formulario de opciones

Elija una fecha: dd / mm / aaaa

Elija un fichero: Examinar... No se ha seleccionado ni

Elija un color:

☐ Lengua
☐ Matemáticas
☐ Historia
☐ Geografía

Automóvil
Moto
Autobús

Formulario 32

Generar el formulario siguiente de acuerdo a los siguientes requisitos

- Contiene los siguientes checkboxes:checkbox con el name «signatura» , value «signaturageografia» y el texto «Geografía», checkbox con el name «signatura» , value «signaturalengua» y el texto «Lengua», checkbox con el name «signatura» , value «signaturamatematicas» y el texto «Matemáticas», checkbox con el name «signatura» , value «signaturahistoria» y el texto «Historia».
- Hay un control para indicar la fecha.
- Hay una lista desplegable con el name «sexo» y con las siguientes opciones: opción «Mujer» con el value mujer, opción «Hombre» con el value hombre.
- Contiene los siguientes radiobuttons:radio con el name «provincia» , value «provinciaalbacete» y el texto «Albacete», radio con el name «provincia» , value «provinciaciudad_real» y el texto «Ciudad Real», radio con el name «provincia» , value «provinciacuenca» y el texto «Cuenca», radio con el name «provincia» , value «provinciaguadalajara» y el texto «Guadalajara», radio con el name «provincia» , value «provinciatoledo» y el texto «Toledo».
- Hay un control para indicar la hora.
- Hay un textarea que mide 8 filas y 56 columnas que lleva dentro el texto «Inserte aqui el texto»
- Hay un control para indicar la hora.
- Contiene los siguientes checkboxes:checkbox con el name «sexo» , value «sexohombre» y el texto «Hombre», checkbox con el name «sexo» , value «sexomujer» y el texto «Mujer».
- Hay un control para elegir el color.
- Contiene los siguientes radiobuttons:radio con el name «idioma» , value «idiomaingles» y el texto «Inglés», radio con el name «idioma» , value «idiomaaleman» y el texto «Alemán», radio con el name «idioma» , value «idiomafrances» y el texto «Francés».
- Hay los siguientes cuadros de texto:cuadro de texto con el texto «DNI» y el name dni, cuadro de texto con el texto «Nombre» y el name nombre, cuadro de texto con el texto «Apellidos» y el name apellidos, cuadro de texto con el texto «Email» y el name email
- Hay un control para indicar la fecha.

file:///home/usuario/repo

Otros Marcadores id casas y pisos en Ciu... fc Casa

Rellenar

☐ Geografía ☐ Lengua ☐ Matemáticas ☐ Historia

Elija una fecha: dd / mm / aaaa

Mujer ▼

☐ Albacete ☐ Ciudad Real ☐ Cuenca ☐ Guadalajara

Elija una hora: -- : --

Inserte aqui el texto

Rellene las opciones siguientes

Elija una hora: -- : --

☐ Hombre ☐ Mujer

Elija un color:

☐ Inglés ☐ Alemán ☐ Francés

DNI

Nombre

Apellidos

Email

Elija una fecha: dd / mm / aaaa

Formulario 33

Generar el formulario siguiente de acuerdo a los siguientes requisitos

- Hay un control para indicar la hora.
- Hay un control para elegir el color.
- Contiene los siguientes checkboxes: checkbox con el name «sexo» , value «sexohombre» y el texto «Hombre», checkbox con el name «sexo» , value «sexomujer» y el texto «Mujer».
- Hay un control para indicar la hora.
- Contiene los siguientes radiobuttons: radio con el name «formato» , value «formatojpg» y el texto «JPG», radio con el name «formato» , value «formatopng» y el texto «PNG».
- Hay un control para indicar la fecha.
- Hay un textarea que mide 5 filas y 53 columnas que lleva dentro el texto «Inserte aqui el texto»
- Hay una lista desplegable con el name «idioma» y con las siguientes opciones: opción «Español» con el value espanol, opción «Inglés» con el value ingles, opción «Alemán» con el value aleman, opción «Francés» con el value frances.

file:///home/usuario/repo

Otros Marcadores id casas y pisos en Ciu... fc Casa

Completar estas opciones

☐ ASIR

☐ DAM

☐ DAW

SMIR
ASIR
DAM
DAW

Por favor, escriba aquí

DNI

Nombre

Apellidos

Telefono

Formulario 35

Generar el formulario siguiente de acuerdo a los siguientes requisitos

- Hay un control para elegir ficheros.
- Contiene los siguientes radiobuttons:radio con el name «formato» , value «formatojpg» y el texto «JPG», radio con el name «formato» , value «formatopng» y el texto «PNG».
- Hay los siguientes cuadros de texto:cuadro de texto con el texto «Nombre» y el name nombre, cuadro de texto con el texto «Apellidos» y el name apellidos, cuadro de texto con el texto «Direccion» y el name direccion
- Contiene los siguientes checkboxes:checkbox con el name «hardware» , value «hardwaretarjeta_aceleradora» y el texto «Tarjeta aceleradora», checkbox con el name «hardware» , value «hardwaremonitor_led» y el texto «Monitor LED», checkbox con el name «hardware» , value «hardwaressd» y el texto «SSD».
- Hay un control para indicar la fecha.
- Hay un control para elegir el color.
- Hay un control para elegir ficheros.
- Hay un textarea que mide 5 filas y 60 columnas que lleva dentro el texto «Inserte aqui el texto»

file:///home/usuario/repo

Otros Marcadores id casas y pisos en Ciu... fc Casa

Completar estas opciones

Elija un fichero: No se ha seleccionado ni

☐ JPG

☐ PNG

Nombre Apellidos

Indique

☐ Tarjeta aceleradora

☐ Monitor LED

☐ SSD

Elija una fecha:

Elija un color:

Elija un fichero: No se ha seleccionado ni

Inserte aqui el texto

Formulario 36

Generar el formulario siguiente de acuerdo a los siguientes requisitos

- Hay un control para indicar la fecha.
- Hay un control para elegir ficheros.
- Hay un control para elegir el color.
- Hay una lista desplegable múltiple con el name «provincia» y con las siguientes opciones: opción «Albacete» con el value albacete, opción «Ciudad Real» con el value ciudad_real, opción «Cuenca» con el value cuenca, opción «Guadalajara» con el value guadalajara, opción «Toledo» con el value toledo.
- Contiene los siguientes radiobuttons: radio con el name «conector» , value «conectorusb» y el texto «USB», radio con el name «conector» , value «conectorparalelo» y el texto «Paralelo», radio con el name «conector» , value «conectorps2» y el texto «PS2».

← → ↻ 🏠 file:///home/usuario/repo

📁 Otros 📁 Marcadores **id** casas y pisos en Ciu... **fc** Casa

Complete, por favor

Elija una fecha:

Elija un fichero: No se ha seleccionado ni

Elija un color:

☐ USB
☐ Paralelo
☐ PS2

Formulario 37

Generar el formulario siguiente de acuerdo a los siguientes requisitos

- Hay una lista desplegable múltiple con el name «sexo» y con las siguientes opciones: opción «Hombre» con el value hombre, opción «Mujer» con el value mujer.
- Hay un control para indicar la fecha.
- Hay un control para elegir ficheros.
- Hay un control para elegir el color.
- Contiene los siguientes checkboxes: checkbox con el name «aula» , value «aulaa01» y el texto «A01», checkbox con el name «aula» , value «aulaa02» y el texto «A02», checkbox con el name «aula» , value «aulaa03» y el texto «A03».

file:///home/usuario/repo


Otros Marcadores id casas y pisos en Ciu... fc Casa

Indique

Hombre
Mujer

Elija una fecha: dd / mm / aaaa

Elija un fichero: Examinar... No se ha seleccionado ni

Elija un color: 

☐ A01
☐ A02
☐ A03

Formulario 38

Generar el formulario siguiente de acuerdo a los siguientes requisitos

- Contiene los siguientes radiobuttons:radio con el name «idioma» , value «idiomaingles» y el texto «Inglés», radio con el name «idioma» , value «idiomaaleman» y el texto «Alemán», radio con el name «idioma» , value «idiomafrances» y el texto «Francés».
- Hay un textarea que mide 8 filas y 53 columnas que lleva dentro el texto «Inserte aqui el texto»
- Hay un control para indicar la fecha.
- Hay un control para indicar la hora.
- Hay una lista desplegable múltiple con el name «conexion» y con las siguientes opciones: opción «Wifi» con el value wifi, opción «Cable» con el value cable, opción «Fibra» con el value fibra.
- Hay un control para elegir ficheros.
- Hay un control para elegir el color.
- Contiene los siguientes checkboxes:checkbox con el name «conexion» , value «conexionwifi» y el texto «Wifi», checkbox con el name «conexion» , value «conexioncable» y el texto «Cable», checkbox con el name «conexion» , value «conexionfibra» y el texto «Fibra».

- Hay los siguientes cuadros de texto:cuadro de texto con el texto «Instituto» y el name instituto, cuadro de texto con el texto «Estudios elegidos» y el name estudios, cuadro de texto con el texto «Nombre» y el name nombre, cuadro de texto con el texto «Apellidos» y el name apellidos, cuadro de texto con el texto «Email» y el name email
- Hay un textarea que mide 6 filas y 57 columnas que lleva dentro el texto «Utilice este recuadro por favor»
- Hay los siguientes cuadros de texto:cuadro de texto con el texto «Nombre» y el name nombre, cuadro de texto con el texto «Apellidos» y el name apellidos, cuadro de texto con el texto «Telefono» y el name telefono
- Hay una lista desplegable con el name «lenguaje» y con las siguientes opciones: opción «Java» con el value java, opción «Python» con el value python, opción «HTML» con el value html, opción «Visual Basic» con el value visual_basic, opción «CSS» con el value css.
- Hay un control para elegir ficheros.
- Contiene los siguientes radiobuttons:radio con el name «asignatura» , value «asignaturalengua» y el texto «Lengua», radio con el name «asignatura» , value «asignaturamatematicas» y el texto «Matemáticas», radio con el name «asignatura» , value «asignaturahistoria» y el texto «Historia», radio con el name «asignatura» , value «asignaturageografia» y el texto «Geografía».
- Hay un control para indicar la hora.
- Hay un control para indicar la fecha.
- Contiene los siguientes checkboxes:checkbox con el name «ciclo» , value «ciclosmir» y el texto «SMIR», checkbox con el name «ciclo» , value «cicloasir» y el texto «ASIR», checkbox con el name «ciclo» , value «ciclodam» y el texto «DAM», checkbox con el name «ciclo» , value «ciclodaw» y el texto «DAW».

file:///home/usuario/repo

Otros Marcadores id casas y pisos en Ciu... fc Casa

Rellenar

☐ Inglés ☐ Alemán ☐ Francés

Inserte aqui el texto

Elija una fecha: dd / mm / aaaa

Elija una hora: -- : --

Wifi
Cable
Fibra

Elija un fichero: Examinar... No se ha seleccionado ni

Elija un color:

☐ Wifi
☐ Cable
☐ Fibra

Instituto

Estudios elegidos

Nombre

Anellidos

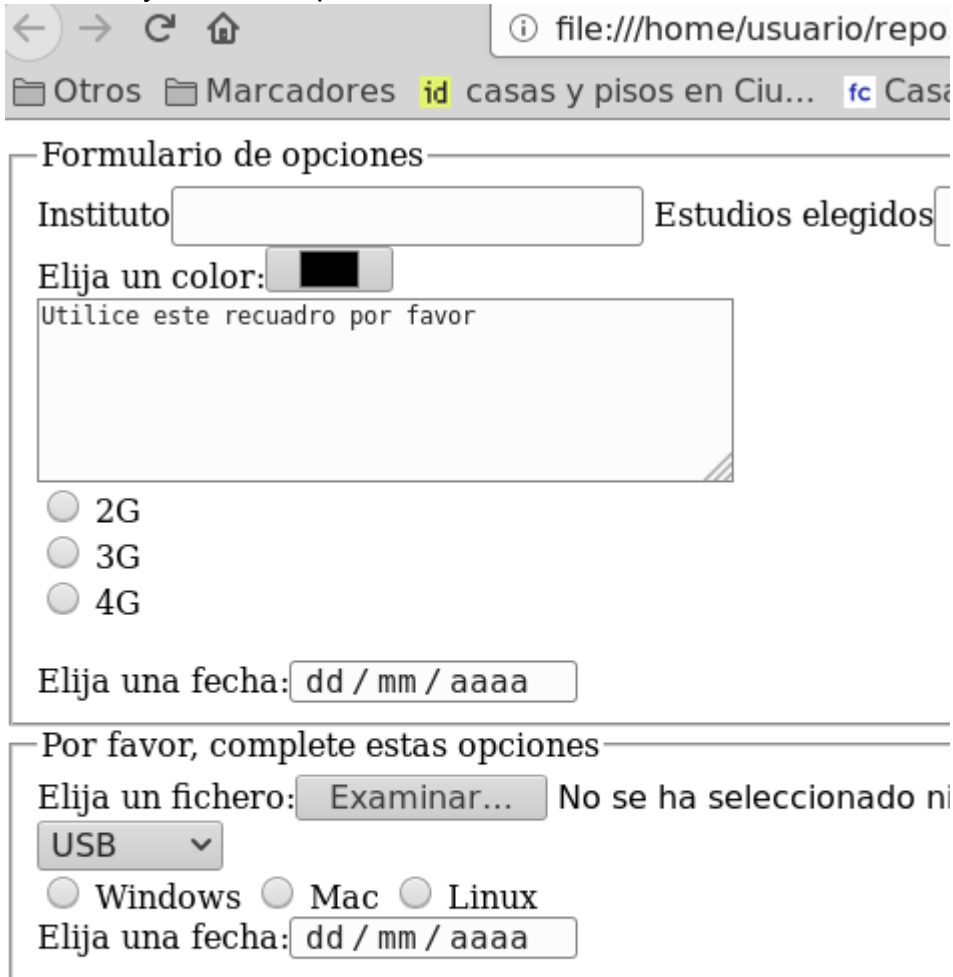
Formulario 39

Generar el formulario siguiente de acuerdo a los siguientes requisitos

- Hay los siguientes cuadros de texto: cuadro de texto con el texto «Instituto» y el name instituto, cuadro de texto con el texto «Estudios elegidos» y el name estudios, cuadro de texto con el texto «Nombre» y el name nombre, cuadro de texto con el texto «Apellidos» y el name apellidos, cuadro de texto con el texto «Email» y el name email
- Hay un control para elegir el color.
- Hay un textarea que mide 5 filas y 47 columnas que lleva dentro el texto «Utilice este recuadro por favor»
- Contiene los siguientes radiobuttons: radio con el name «red» , value «red2g» y el texto «2G», radio con el name «red» , value «red3g» y el texto «3G», radio con el name «red» , value «red4g» y el texto «4G».
- Hay un control para indicar la fecha.
- Hay un control para elegir ficheros.
- Hay una lista desplegable con el name «conector» y con las siguientes opciones: opción «USB» con el value usb, opción «Paralelo» con el value paralelo, opción «PS2» con el value ps2.
- Contiene los siguientes radiobuttons: radio con el name «sistema» , value «sistemawindows» y el texto «Windows», radio con

el name «sistema» , value «sistemamac» y el texto «Mac», radio con el name «sistema» , value «sistemalinux» y el texto «Linux».

- Hay un control para indicar la fecha.



The screenshot shows a web browser window with the address bar displaying 'file:///home/usuario/repo'. The browser's address bar also shows 'Otros', 'Marcadores', and 'id casas y pisos en Ciu...'. The main content area displays a form titled 'Formulario de opciones'. The form contains the following elements:

- A text input field labeled 'Instituto'.
- A text input field labeled 'Estudios elegidos'.
- A color selection control labeled 'Elija un color:'.
- A large text area with the placeholder text 'Utilice este recuadro por favor'.
- Three radio buttons labeled '2G', '3G', and '4G'.
- A date selection control labeled 'Elija una fecha:' with a placeholder 'dd / mm / aaaa'.

Below the first form, there is a second section titled 'Por favor, complete estas opciones'. This section contains:

- A file selection control labeled 'Elija un fichero:' with a button 'Examinar...' and the text 'No se ha seleccionado ni'.
- A dropdown menu currently showing 'USB'.
- Three radio buttons labeled 'Windows', 'Mac', and 'Linux'.
- A date selection control labeled 'Elija una fecha:' with a placeholder 'dd / mm / aaaa'.

Formulario 40

Generar el formulario siguiente de acuerdo a los siguientes requisitos

- Hay una lista desplegable múltiple con el name «velocidad» y con las siguientes opciones: opción «100 Mbits» con el value 100_mbits, opción «1000 Mbits» con el value 1000_mbits.
- Hay los siguientes cuadros de texto: cuadro de texto con el texto «DNI» y el name dni, cuadro de texto con el texto «Nombre» y el name nombre, cuadro de texto con el texto «Apellidos» y el name apellidos, cuadro de texto con el texto «Email» y el name email
- Hay un control para elegir el color.
- Hay un textarea que mide 6 filas y 49 columnas que lleva dentro el texto «Por favor, escriba aquí»
- Contiene los siguientes checkboxes: checkbox con el name «procesador» , value «procesadoramd» y el texto «AMD», checkbox con el name «procesador» , value «procesadorintel_i5» y el texto «Intel i5», checkbox con el name «procesador» , value «procesadorintel_i7» y el texto «Intel i7».
- Hay un control para indicar la hora.

- Contiene los siguientes radiobuttons:radio con el name «red» , value «red2g» y el texto «2G», radio con el name «red» , value «red3g» y el texto «3G», radio con el name «red» , value «red4g» y el texto «4G».
- Hay un control para elegir ficheros.
- Contiene los siguientes checkboxes:checkbox con el name «asignatura» , value «asignaturahistoria» y el texto «Historia», checkbox con el name «asignatura» , value «asignaturageografia» y el texto «Geografía», checkbox con el name «asignatura» , value «asignaturalengua» y el texto «Lengua», checkbox con el name «asignatura» , value «asignaturamatematicas» y el texto «Matemáticas».
- Hay un control para indicar la hora.
- Hay un control para elegir ficheros.
- Hay un textarea que mide 8 filas y 49 columnas que lleva dentro el texto «Inserte aquí el texto»

← → ↻ 🏠 ⓘ file:///home/usuario/repo

📁 Otros 📁 Marcadores id casas y pisos en Ciu... fc Casa

Preferencias

100 Mbits
1000 Mbits

DNI

Nombre

Apellidos

Email

Elija un color:

Por favor, escriba aquí

☐ AMD
☐ Intel i5
☐ Intel i7

Elija una hora:

☐ 2G
☐ 3G
☐ 4G