

Tutorial

React-Native-SMS

Mauricio Heck Marques

mauricio.marques888@gmail.com

Sumário

[LOGIN](#)

[SOBRE](#)

[HOME](#)

[CONTATOS](#)

[MAPA](#)

[SMS](#)

[AGENDAR](#)

[ESTRUTURA](#)

[FAQ](#)

LOGIN

📷 Câmera 📶 14:26 🔋 71% 🔌



Login!

[Login](#) [Novo Registro](#)

[Sobre](#)

- **Login:** Faça login ou cadastre-se no app.
- **e-mail:** Informe um e-mail válido.
- **password:** Informe uma senha de no mínimo 6 caracteres.
- **Login:** Clique para efetuar o Login.
- **Novo Registro:** Se não estiver cadastrado no app, clique para se registrar.
- **Sobre:** Clique para ver informações do app e do desenvolvedor.

SOBRE

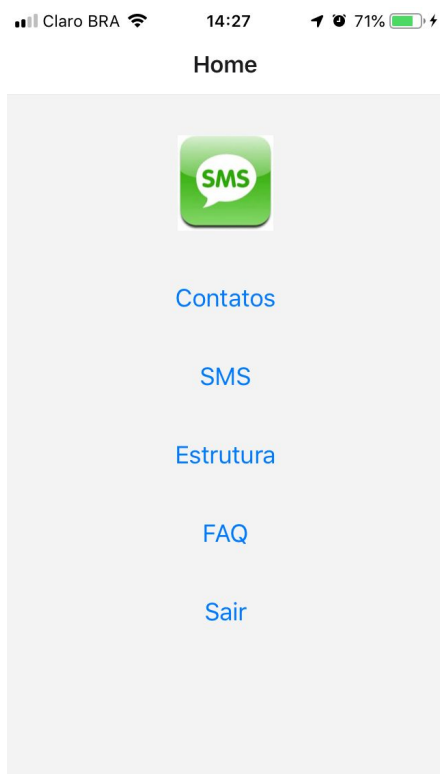


- **Versão:** Informações da versão e tecnologias usadas no desenvolvimento.

- **Por:** Informações do desenvolvedor e contato.

- **Backend:** Informações de tecnologias usadas no backend.

HOME



- **HOME:** Visualize todas as funcionalidades do app, mais adiante seguem explicações sobre cada funcionalidade.

- **Sair:** Efetue logout, desta forma retornará para tela de login.

CONTATOS



- **Contatos:** Gerencie seus contatos

- **Nome:** Nome do contato
- **CEP:** Código postal do contato.
- **Telefone:** Número com DDD.

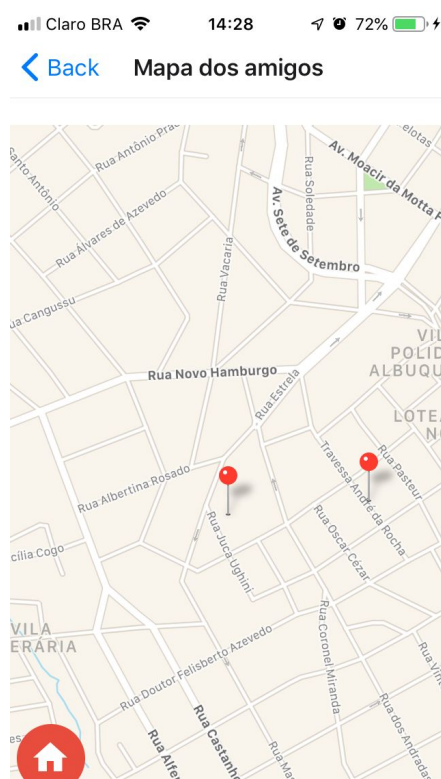
Exemplo: 54991530358

- **Registrar:** Salvar as informações inseridas ou alteradas.

- **Limpar Dados:** Limpar campos digitados.

- **Mapa:** Visualizar onde mora cada contato em um mapa.

MAPA



- **Mapa dos amigos:** Visualize em um mapa onde cada contato cadastrado mora.

- **Ponto vermelho:** Localização exata do contato.

- **Botão de Home:** Sua localização atual no mapa.

SMS



- **SMS:** Visualize os agendamentos de disparo de SMS cadastrado, assim como o atual status: **Agendado** para disparos que ainda não executaram e **Enviado** para disparos já executados.

- **Agendar:** Abre a tela para cadastrar um novo disparo.

- **Atualizar:** Atualiza a lista de disparos cadastrados.

AGENDAR



- **Agendar:** Cadastre novos disparos de SMS agendados.

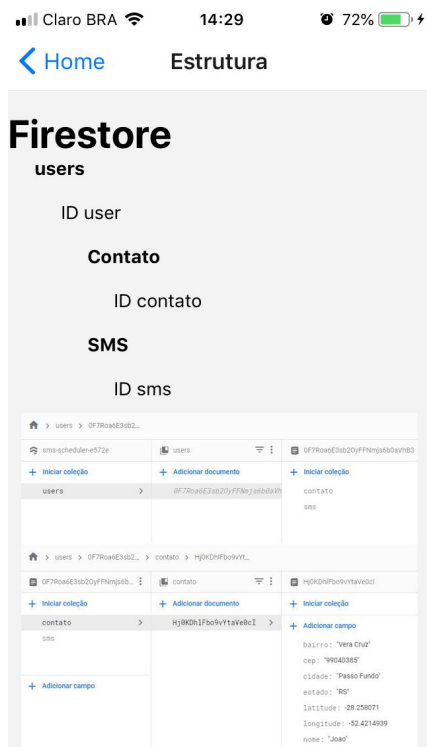
- **Data:** Insira a data do disparo no formato dia/mês/ano, exemplo: 06/07/2020.

- **Hora:** Insira a hora do disparo no formato hora:minutos, exemplo: 08:00

- **Números selecionados:** Clique sobre os contatos listados abaixo para adicionar seu número a lista de Números selecionados.

- **Limpar seleção:** Apaga a lista de Números selecionados.

ESTRUTURA



- **Estrutura:** Visualize informações de como estão salvas as informações no banco de dados do Firebase Firestore.

FAQ



- **FAQ:** Visualize as perguntas e respostas frequentes feitas pelos usuários do app.