



VALLADOLID

H. Ayuntamiento 2024-2027
Cuna Del Renacimiento Maya

TURISMO

DIRECCIÓN DE FOMENTO ECONÓMICO Y TURÍSTICO

OCTUBRE 2025

Nota preliminar

El presente documento tiene como objetivo presentar las cifras estadísticas del informe correspondiente al mes de octubre del 2025. La información referente a las visitas recibidas en la ciudad de Valladolid, en los diferentes servicios que se brindan, según los últimos datos disponibles proporcionados por las respectivas fuentes.



VALLADOLID

H. Ayuntamiento 2021-2027
Cuna del Bicentenario Mayo

Contenido

- I. Ocupación hotelera en la Ciudad de Valladolid.
- II. Tendencia de Ocupación Hotelera en Valladolid.
- III. Personas atendidas en el departamento de turismo.
- IV. Nacionalidades de personas atendidas en el Departamento de Turismo.
- V. Afluencia de personas registradas en el Videomapping.
- VI. Número aproximado de turistas que llegaron a la ciudad, dependiendo de las fuentes de información.
- VII. Oferta de Servicios de Hospedaje.
- VIII. Oferta de servicios turísticos.
- IX. Paradores turísticos y zonas arqueológicas.



I. Ocupación hotelera en la ciudad de Valladolid.

Durante el mes de octubre 2025 el porcentaje general de ocupación hotelera en la ciudad de Valladolid (Categorías del 1 – 4), se ubicó en un 23.74%. Este porcentaje representa un aumento del 7.83% respecto al porcentaje de ocupación del mes de septiembre del mismo año.

CATEGORÍAS
1. HOTELES
2. ECO-HOTELES Y BOUTIQUE
3. HACIENDAS-HOTEL
4. HOSTALES

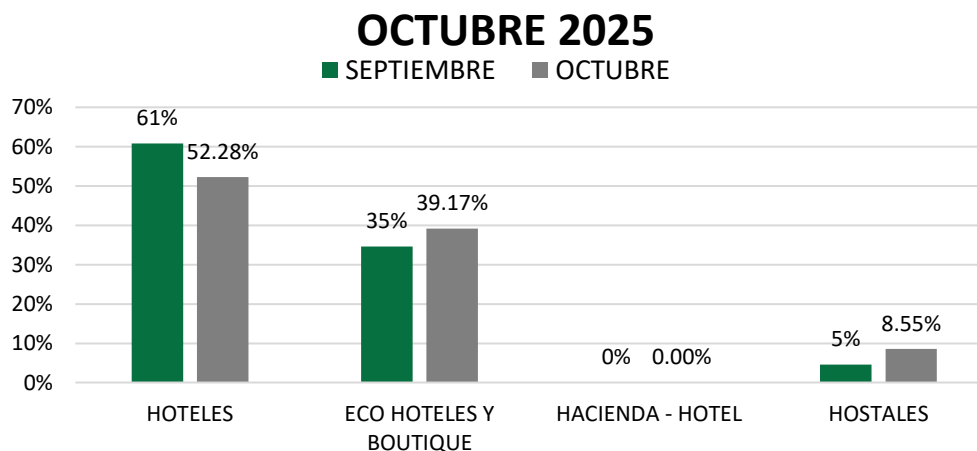
OCTUBRE

INDICADORES			VARIACIONES	
	SEPTIEMBRE	OCTUBRE	% A (+) O D (-)	
Porcentaje General de Ocupación Hotelera (Categoría 1 a 4) de acuerdo con el tamaño.	15.91%	23.74%	7.83%	↑
Porcentaje de Ocupación en Hoteles de Categoría 1 Hotel	21.05%	30.58%	9.53%	↑
Porcentaje de Ocupación en Hoteles de Categoría 2 Eco - Hoteles & Boutique	32.57%	34.38%	1.80%	↑
Porcentaje de Ocupación en Hoteles de Categoría 3 Hacienda - Hotel	0.00%	0.00%	0.00%	↓
Porcentaje de Ocupación en Hoteles de Categoría 4 Hostales	10.00%	30.00%	20.00%	↑

II. Tendencia de Ocupación Hotelera en Valladolid

Los mayores niveles de ocupación hotelera registrados en la ciudad de Valladolid durante el mes de octubre se encuentran en la categoría de hoteles con un **52.28%**. Esto representa un decremento en dicha categoría respecto al mes de septiembre del 8.5%.

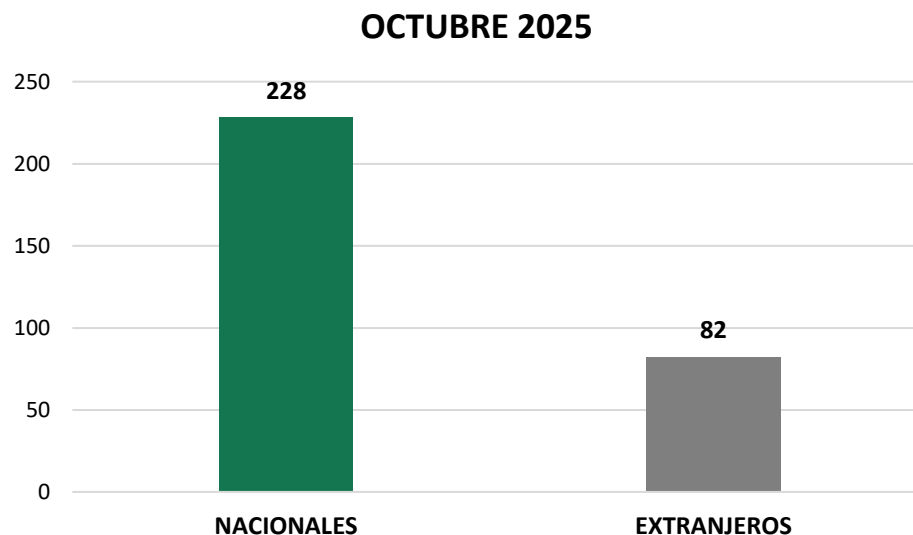
OCTUBRE				
	SEPTIEMBRE	OCTUBRE	% A (+) O D (-)	
HOTELES	61%	52.28%	-8.5%	↓
ECO HOTELES Y BOUTIQUE	35%	39.17%	4.5%	↑
HACIENDA - HOTEL	0%	0.00%	0.0%	↓
HOSTALES	5%	8.55%	4.0%	↑
		100%		



III. Personas atendidas en el Departamento de Turismo

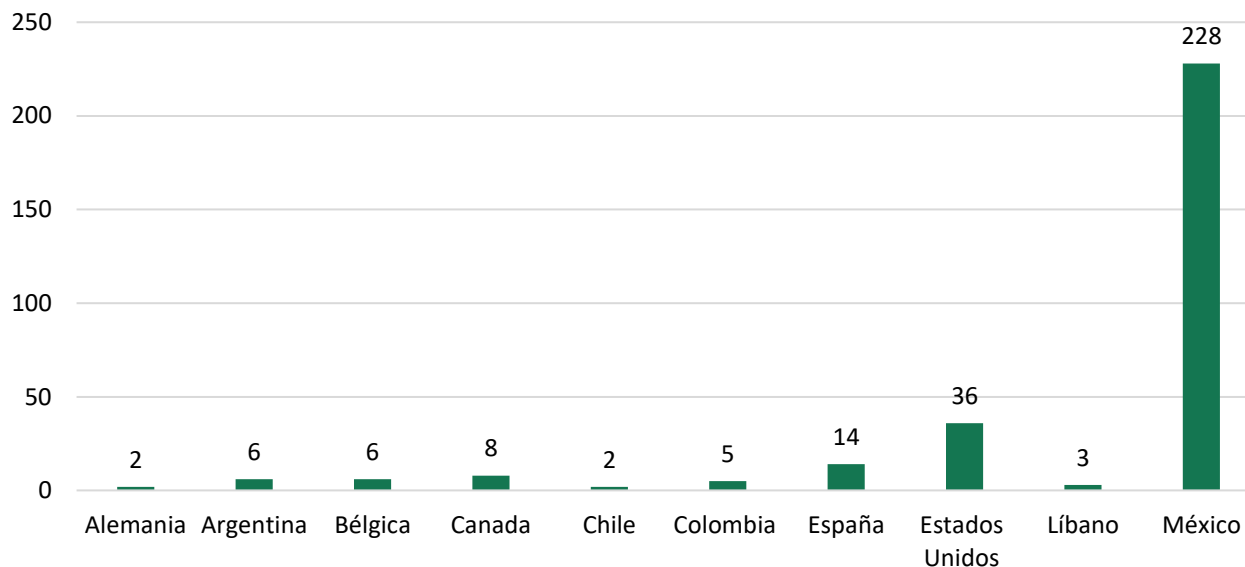
En el mes de octubre de 2025 la llegada de visitantes a la oficina de turismo de la Ciudad de Valladolid fue de **310 personas** de las cuales 228 correspondieron al turismo Nacional representando el 73.55% y 82 al turismo extranjero con el 26.45%.

	SEPTIEMBRE		OCTUBRE	
	NUM. PERSONAS	PORCENTAJE	NUM. PERSONAS	PORCENTAJE
NACIONALES	250	63.78%	228	73.55%
EXTRANJEROS	142	36.22%	82	26.45%
TOTAL	392	100%	310	100%



IV. Nacionalidades de personas atendidas en el Departamento de Turismo.

OCTUBRE 2025

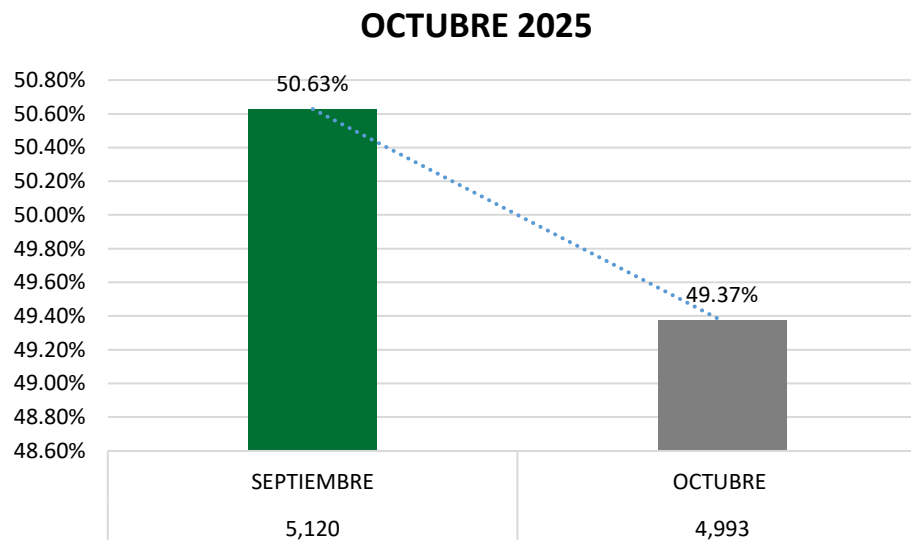


Durante el mes de octubre del 2025 la llegada de visitantes al departamento de turismo registro un total de 10 nacionalidades, con un total de **310 personas** atendidas. Entre los 3 países con mayor índice de visitas se encuentra a México con 228 personas, seguido de Estados Unidos con 36 y España con 14.

V. Afluencia de personas registradas en el Video mapping (SISAL)

Durante el mes de septiembre del 2025 el departamento de turismo en coordinación con el programa denominado **“Video Mapping”** registraron un **total de 4,993** asistencias. Lo cual representa un decremento del **1.26%** en comparación con el mes de septiembre.

OCTUBRE				
N° DE VISITANTES	MESES	PORCENTAJE DE VISITAS MENSUALES	AUMENTO O DISMINUCION DE VISITAS	
5,120	SEPTIEMBRE	50.63%	-42.85%	↓
4,993	OCTUBRE	49.37%	-1.26%	↓
10,113	TOTAL	100.00%		

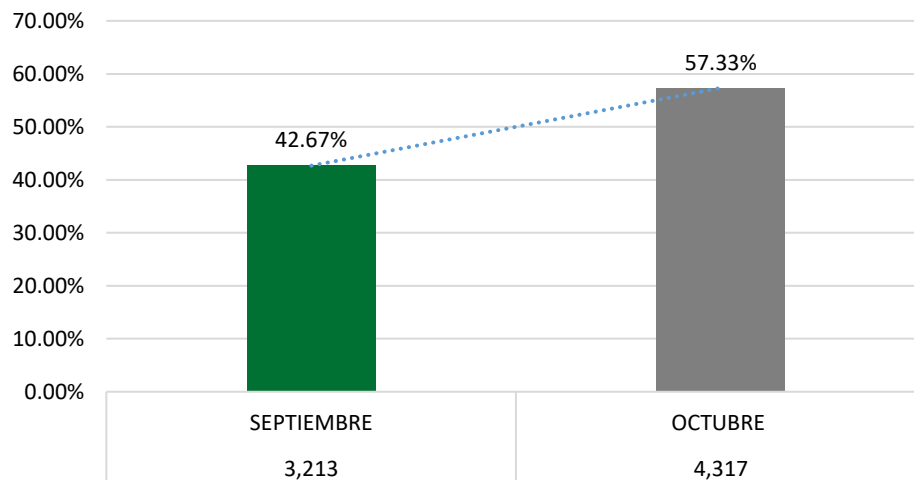


V. Afluencia de personas registradas en el Video mapping (CENTRO)

Durante el mes de septiembre del 2025 el departamento de turismo en coordinación con el programa denominado **“Video Mapping”** registraron un **total de 4,317** asistencias. Lo cual representa un aumento del **14.66%** respecto al mes de septiembre.

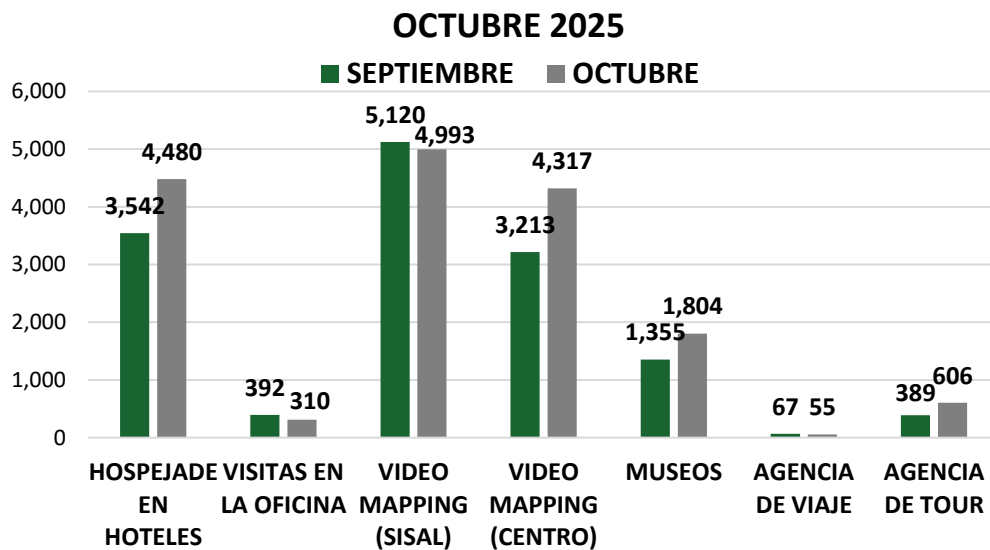
OCTUBRE				
N° DE VISITANTES	MESES	PORCENTAJE DE VISITAS MENSUALES	AUMENTO O DISMINUCION DE VISITAS	
3,213	SEPTIEMBRE	42.67%	100.00%	↑
4,317	OCTUBRE	57.33%	14.66%	↑
7,530	TOTAL	100.00%		

OCTUBRE 2025



VII. Llegada de turistas a la ciudad de Valladolid (Mensual)

DATOS OCTUBRE 2025				
	SEPTIEMBRE	OCTUBRE	AUMENTO O DISMINUCIÓN DE VISITAS	
HOSPEJADE EN HOTELES	3,542	4,480	5.66%	↓
VISITAS EN LA OFICINA	392	310	-0.50%	↑
VIDEO MAPPING (SISAL)	5,120	4,993	-0.77%	↓
VIDEO MAPPING (CENTRO)	3,213	4,317	6.66%	↑
MUSEOS	1,355	1,804	2.71%	↓
AGENCIA DE VIAJE	67	55	-0.07%	↓
AGENCIA DE TOUR	389	606	1.31%	↓
TOTAL	14,078	16,565	15.01%	↓



Durante el mes de octubre 2025 en la ciudad de Valladolid a través de diferentes fuentes se registraron un total de **16,565 visitantes**. Lo cual representa un aumento del 15.01% en comparación con el mes de septiembre.

VIII. Oferta de Servicios de Hospedaje.

TIPO DE ESTABLECIMIENTO	UNIDADES	HABITACIONES
HOTELES	46	1,176
ECO HOTELES Y BOUTIQUE	28	268
HACIENDAS-HOTEL	4	88
HOSTALES	15	150
TOTAL	93	1,682

La oferta disponible de servicios de hospedaje en Valladolid es de 91 establecimientos, de acuerdo a sus categorías se registra un total de 1,682 habitaciones .

IX. Oferta de Servicios Turísticos.

Categoría	Número de Establecimientos
Servicios de Hospedaje	91
Restaurantes	42
Cafeterías	12
Bares	8
Agencias de viajes	5
Tour Operadoras	7
Discotecas	1
Museos y galerías	8
Casas de Cambio	3
Oficina de información Turística	1
Zonas Arqueológicas	2
Teatros y Cines	4
Tiendas de Artesanías	15
Cajeros Automáticos	13
Paradores turísticos	2

La oferta de servicios Turísticos complementarios en la ciudad de Valladolid es diversa. Los servicios de hospedajes se encuentran con un total de 91 establecimientos. Seguidos de restaurantes con 42 establecimientos aproximadamente.

X. PARADORES TURÍSTICOS Y ZONAS ARQUEOLÓGICAS.

PARADORES TURÍSTICOS		
NOMBRE	TELEFONO	DIRECCION
CENOTE ZACÍ	9858560721	Calle 36 x 37 y 39 S/N A dos cuadras del Zócalo Principal Valladolid Yucatán
CENOTE X KEKÉN Y SAMULÁ	9851108907	Dzitnup, Yucatán a 7 k.m de la ciudad de Valladolid.

ZONAS ARQUEOLÓGICAS			
NOMBRE	TELÉFONO	DIRECCIÓN	HORARIO
CHICHÉN ITZÁ	(999)942-19-00	Zona arqueológica de Chichén Itzá. Comisaria Municipal de Pisté, Municipio de Tinum, Yucatán	LUN A DOM 8:00AM A 5:00PM
EK BALAM	(999)942-19-00	Zona arqueológica de Ek-balam. Comisaria Municipal de Hunukú. Municipio de Temozón, Yucatán.	LUN A DOM 8:00AM A 5:00PM



LIC. ARGELINA ONTIVEROS SANCHEZ
DIRECTORA DE TURISMO

CALLE. 40 X 39 Y 41 COL CENTRO
VALLADOLID, YUCATÁN

C.P. 97780

TEL: 985 856 25 51 EXT. 114

H. Ayuntamiento 2024-2027

Cuna Del Renacimiento Maya