

# Manual d'ús de l'aplicació del Orgue

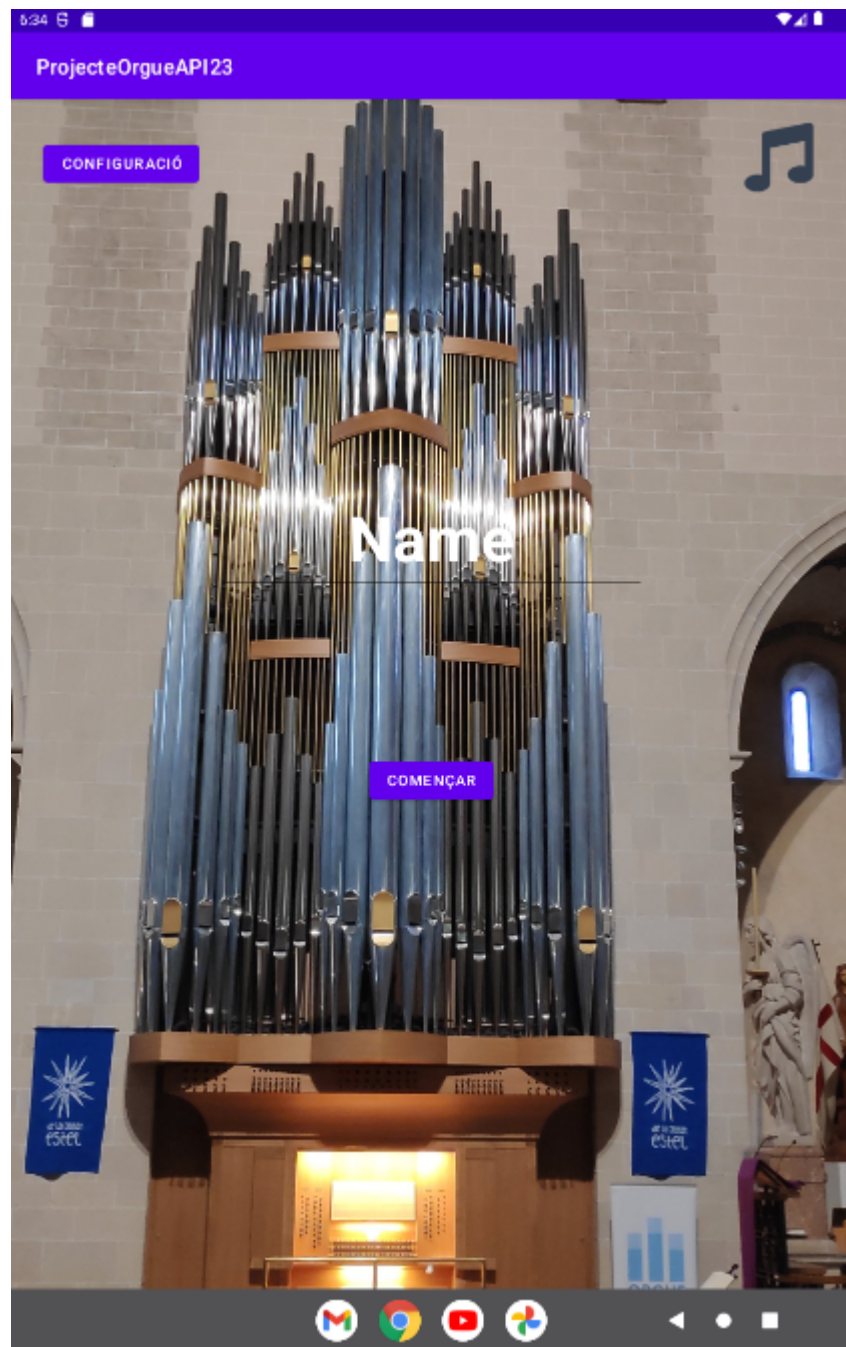


Autors: Eloy Altozano i Héctor Vallvé

Index

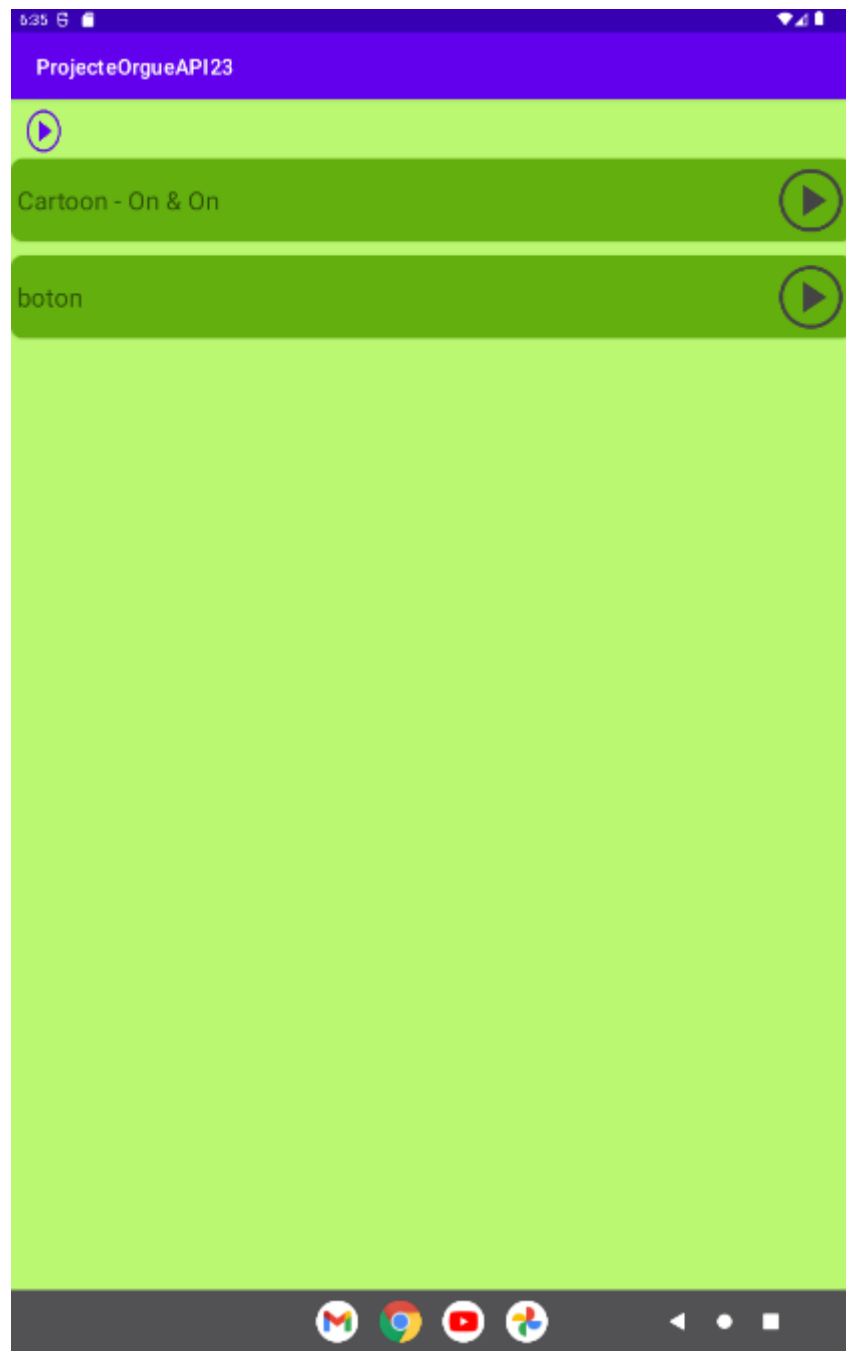
<b>1. Explicació pantalles</b>	<b>3</b>
a. Pantalla inicial:	3
b. Pantalla música	4
c. Pantalla menú	5
d. Pantalla informació	6
<b>2. Explicació preguntes</b>	<b>7</b>
a. Pregunta mapa	7
b. Pregunta qüestionari	8
c. Pregunta relacionar	9
d. Pregunta selecció múltiple	10
e. Pantalla final	11

1. Explicació pantalles
  - a. Pantalla inicial:



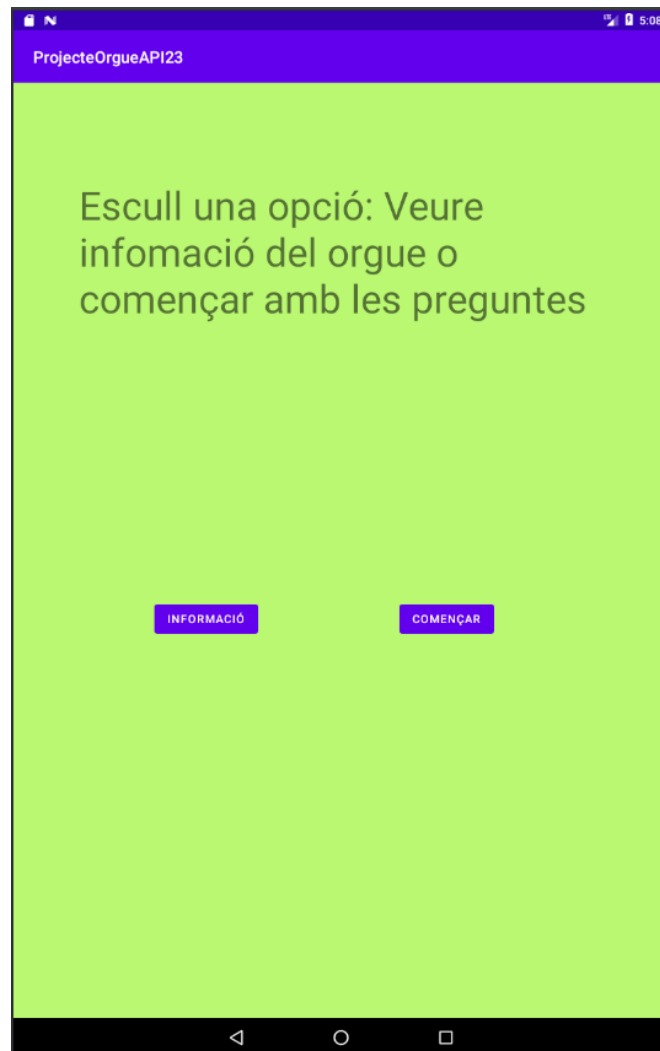
En aquesta pantalla podrem indicar el nom de l'alumne o el grup que està participant, un cop posat el nom premem el botó de començar.

b. Pantalla música



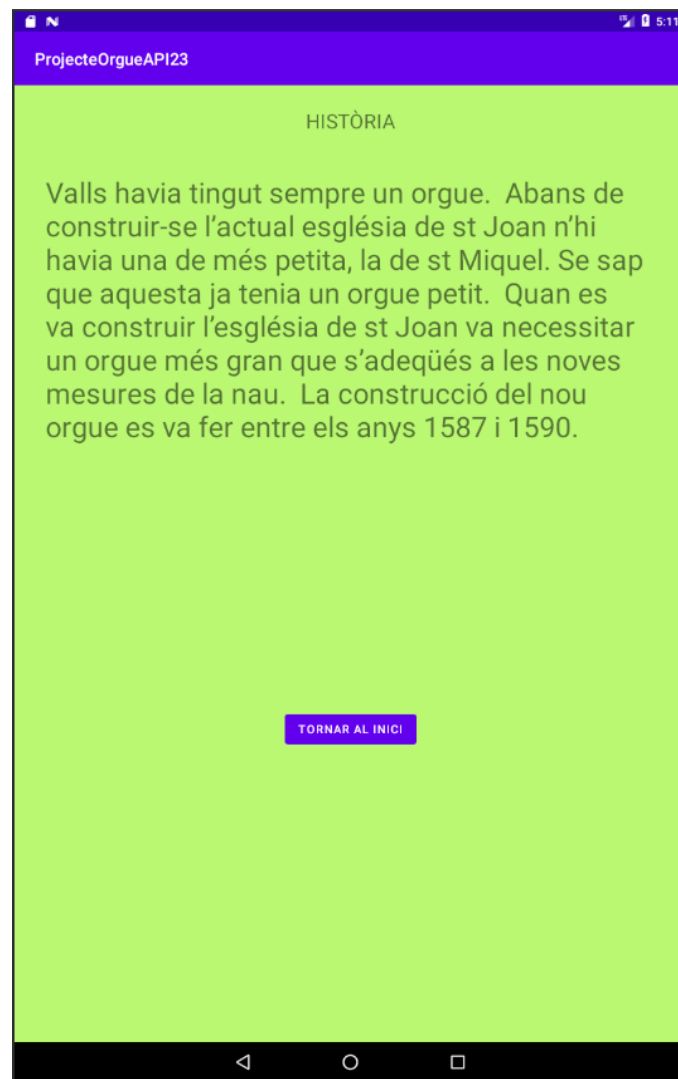
En aquesta pantalla podrem canviar la música de fons

## c. Pantalla menú



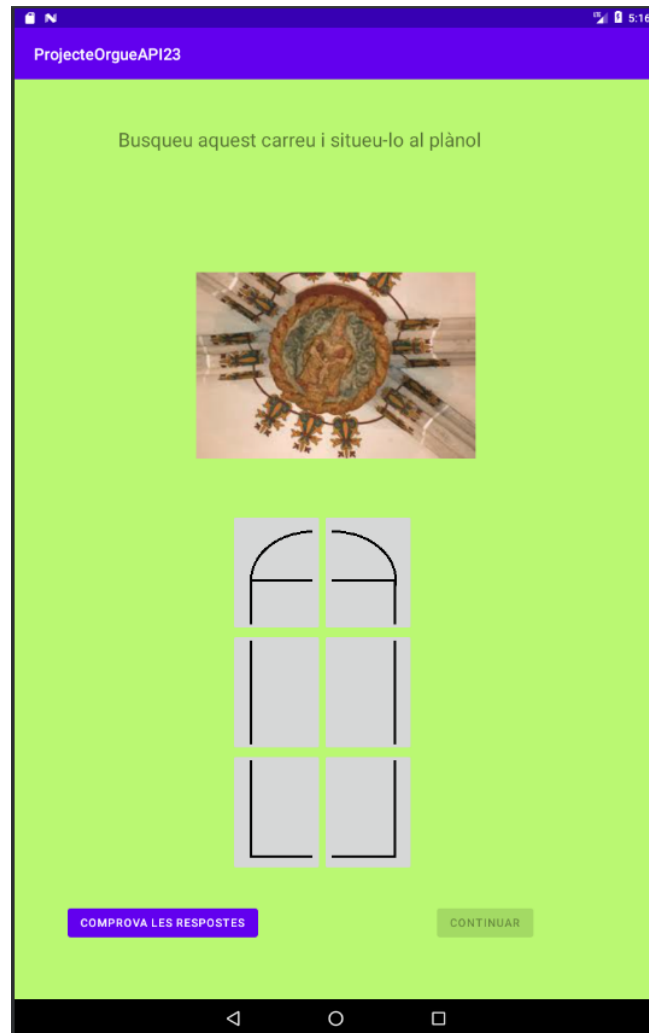
En la següent pantalla veurem dos botons, un que contindrà informació relacionada amb l'òrgan, i l'altre per poder començar amb les preguntes.

## d. Pantalla informació



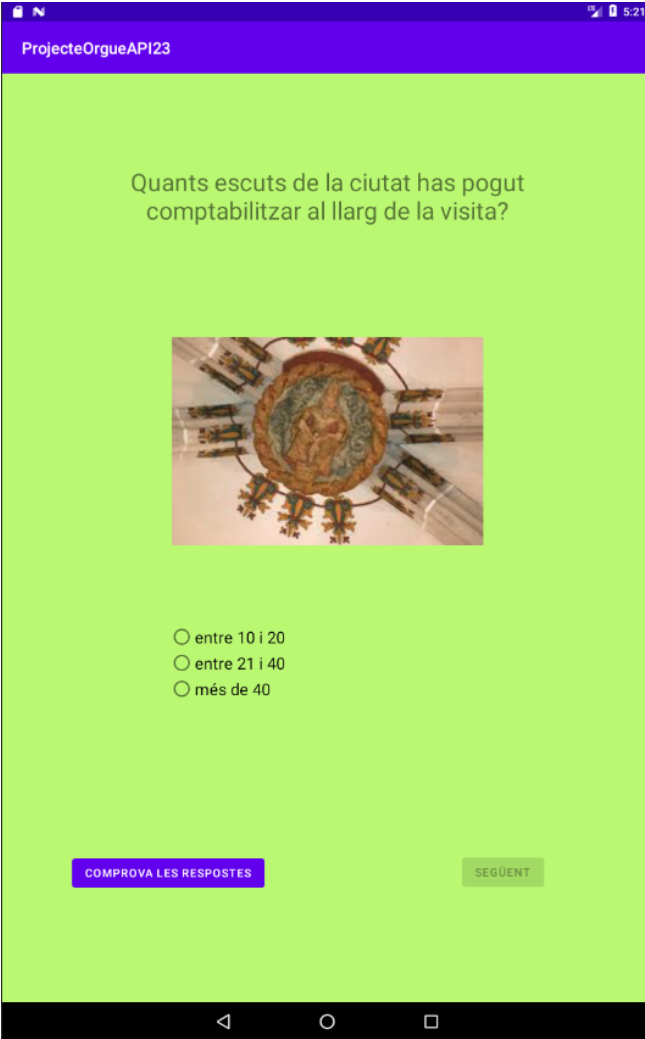
En la pantalla d'informació podem veure informació relacionada amb l'òrgan, un cop llegida es pot tornar enrere amb el botó de tornar a l'inici.

2. Explicació preguntes
  - a. Pregunta mapa




En aquesta pregunta, haurem de seleccionar la part del plànol on creiem que s'ubica la imatge superior, fins que no seleccionem la ubicació correcta i cliquem al botó de comprovar no s'habilitarà el botó de continuar.

## b. Pregunta qüestionari



ProjecteOrgueAPI23

Quants escuts de la ciutat has pogut comptabilitzar al llarg de la visita?



☐ entre 10 i 20  
☐ entre 21 i 40  
☐ més de 40

COMPROVA LES RESPOSTES      SEGÜENT





En aquest tipus de preguntes haurem de respondre marcant una de les respostes per després donar al botó de comprovar, si és la correcta s'habilitarà el botó per passar a la següent pregunta.



## c. Pregunta relacionar

ProjecteOrgueAPI23


Llegiu i relacioneu cada tipus d'orgue amb la definició que creieu que li correspon.

	orgue portatiu	<input type="text"/>
	orgue positiu	<input type="text"/>
	orgue principal	<input type="text"/>
	gran orgue	<input type="text"/>

[COMPROVA LES RESPOSTES](#) [CONTINUAR](#)

En aquesta pregunta haurem de relacionar la imatge de l'esquerra amb els desplegable de la dreta que contenen diverses descripcions haurem de posar la seva descripció.

## d. Pregunta selecció múltiple



En aquesta pregunta haurem de seleccionar les imatges que creiem que puguin ser la resposta correcta, si es seleccionen totes les correctes al donar el botó de comprovar s'habilitarà per poder continuar. Si hi ha alguna incorrecta, encara que estiguin totes les correctes no s'habilitarà el botó.

## e. Pantalla final



Aquesta és la pantalla que sortirà quan es completi l'última pregunta, mostrarà el nom, els encerts i els errors que s'han fet.