

INSTRUCTIVO PARA REINSCRIPCIÓN DE ALUMNOS REGULARES DE LICENCIATURA 2018/ENERO - JUNIO

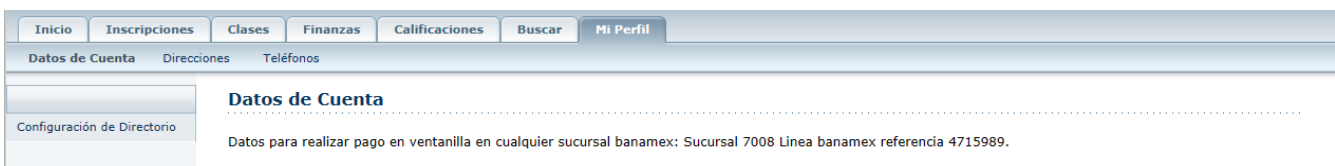
Fechas importantes	
Aclaraciones con biblioteca, formación integral, finanzas o servicios escolares	Del 03 al 09 de enero de 2018
Reinscripción en línea	Del 10, 11 y 12 de enero de 2018
Pago en ventanilla bancaria o pago en línea ÚNICAMENTE (no en cajeros automáticos)	Del 10, 11 y 12 de enero de 2018 únicamente (evita un pago adicional)
Cuota de Inscripción extemporánea	Aplica a partir del siguiente día hábil (15 de enero de 2018)

Aplica para:

- Alumnos regulares de primero a noveno semestre.

1.- Del 3 al 9 de enero deberás acudir al área correspondiente (biblioteca, actividades complementarias o caja) para hacer las aclaraciones pertinentes y con ello evitar bloqueos en tu cuenta *miportal* al momento de reinscripción.

2.-Descarga tu referencia bancaria en Mi Perfil>Datos de Cuenta



3.- Del 10 al 12 de enero, ingresa a miportal.ulsaoaxaca.edu.mx y realiza tu **reinscripción en línea** siguiendo los pasos que se detallan a continuación.

4.- Del 10 al 12 de enero acude al Banco a **realizar el pago** de reinscripción. Es importante que respetes estas fechas a fin de agilizar tu proceso de reinscripción y evitar un pago adicional.

También podrás efectuar tu pago mediante “pago en línea”, consulta el instructivo en <http://miayuda.ulsaoaxaca.edu.mx/wp-content/uploads/2016/10/ManualPagoenLinea1.pdf>

Cuota semestral de inscripción	\$ 3,330.00	*LA REINSCRIPCIÓN NO ES REEMBOLSABLE Banamex sucursal 7008, cuenta 4715989 y referencia bancaria asignada. Este mismo dato se utilizará para el pago de colegiaturas. (ESTA REFERENCIA ES PERSONAL E INTRANSFERIBLE)
Cuota de Inscripción extemporánea a partir del 15 de enero	\$ 500.00	Solo la deberán cubrir quienes paguen su reinscripción a partir del 15 de enero. El pago de esta cuota se efectúa directamente en caja de universidad.

Inscripción extemporánea

- 1.- Acude con tu Coordinador para que te proporcione el formato de carga de materias requisito.
- 2.- Paga la cuota de reinscripción en el banco.
- 3.- Paga en caja de universidad la cuota de inscripción extemporánea de \$ 500.00 pesos.
- 4.- Acude a la ventanilla de Servicios Escolares para que se efectúe tu reinscripción.

5.- Información general de pagos

Los pagos que deberán realizar durante el semestre a cursar son:

PAGOS EN VENTANILLA BANCARIA (efectivo) O CON PAGO EN LÍNEA (miportal) (Banamex suc. 7008, cta. 4715989 y referencia bancaria asignada)		
5 colegiaturas mensuales	A partir del día siguiente de la fecha límite se aplicará un 0.5% de recargo diario. Se aplicará un descuento por pronto pago del 4% sobre el monto de la colegiatura si el pago se realiza dentro de las fechas establecidas para este fin.	
Insumos para los alumnos de Gastronomía	\$ 4,240.00	Cuota Semestral
Insumos para los alumnos de Administración Turística y Nutrición	\$ 1,900.00	Cuota Semestral
Cuota de asignaturas de Formación Integral y Bienestar Universitario	\$ 1,800.00	Cuota obligatoria <u>al concluir el pago de todas las colegiaturas del semestre.</u>

Horario de atención de Caja de Universidad: lunes a viernes de 11:30 a 16:30 y de 17:30 a 19:00 hrs.
Solo se reciben pagos con tarjeta de crédito, débito o cheque.

Las fechas límite se detallan en el siguiente:

CALENDARIO DE PAGOS SEMESTRE ENERO – JUNIO 2018


IMPORTANTE: Para que el alumno tenga derecho a exámenes semestrales, es necesario estar al corriente de todas las colegiaturas al **31 de Mayo de 2018.** Art. 65 del Reglamento de Estudiantes de Licenciatura.

Meses de pago	Fecha límite para descuento por pronto pago	Fecha límite de pago sin recargos
Febrero '18	Hasta el 6 de Febrero '18	9 de Febrero '18
Marzo '18	Hasta el 5 de Marzo '18	9 de Marzo '18
Abril '18	Hasta el 5 de Abril '18	10 de Abril '18
Mayo '18	Hasta el 4 de Mayo '18	10 de Mayo '18
Junio '18	Hasta el 5 de Junio '18	11 de Junio '18

INSTRUCTIVO PARA REINSCRIPCION EN LINEA DE ALUMNOS REGULARES LICENCIATURA

1.- Acceso

Ingresa a la página: <https://miportal.ulsaoaxaca.edu.mx> con tu usuario y contraseña.



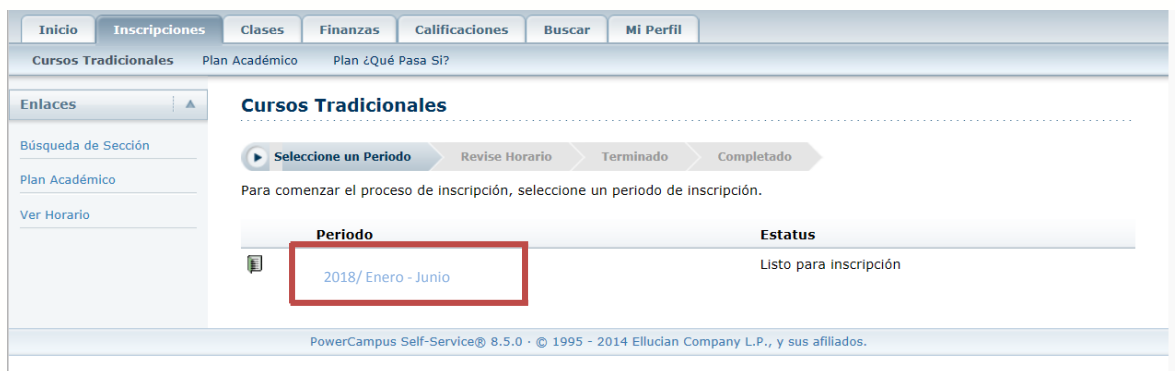
2.- Inscripción de materias

Realizar tu reinscripción al siguiente semestre, para ello ingresa en la pestaña **“INSCRIPCIONES”** y selecciona el menú **“CURSOS TRADICIONALES”**.



Podrás visualizar en todas las pantallas del sistema el periodo 2018/Enero - Junio, que es el siguiente semestre al que te corresponde reinscribirte. Da clic sobre el texto **“2018/Enero- Junio”**.

Ejemplo:



Cursos Tradicionales

Selección un Periodo Revise Horario Terminado Completado

Para comenzar el proceso de inscripción, seleccione un periodo de inscripción.

Periodo	Estatus
2018/ Enero - Junio	Listo para inscripción

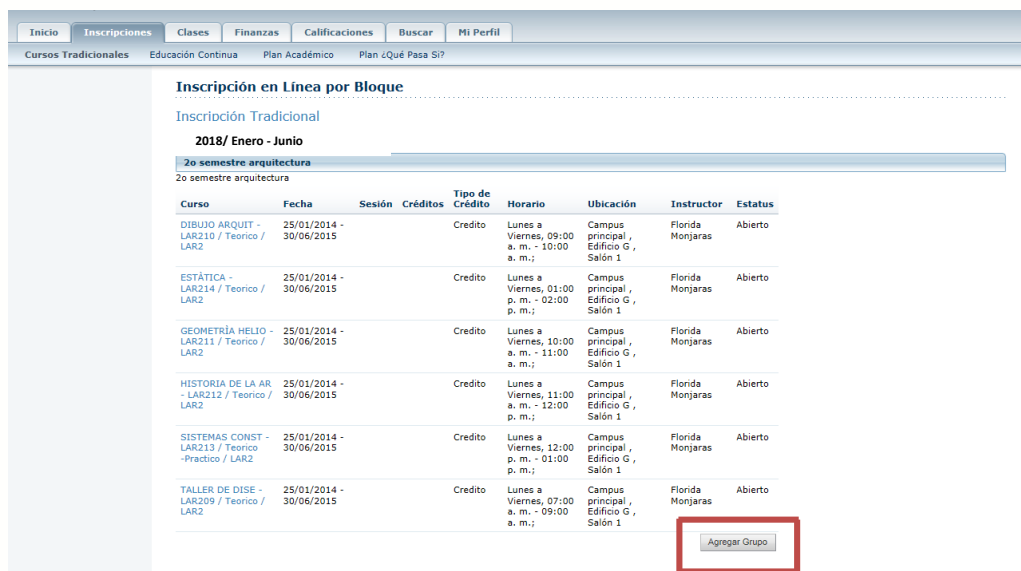
PowerCampus Self-Service® 8.5.0 - © 1995 - 2014 Elucian Company L.P., y sus afiliados.

Si te aparece alguno de los siguientes mensajes deberás acudir con el área respectiva para realizar la aclaración.

Motivo de suspensión	Área para hacer la aclaración
Adeudo 2017	Caja de bachillerato
Adeudo Biblioteca	Biblioteca
Actividad Complementaria	Formación Integral
Adeudo de Documentación	Servicios Escolares
Materia Reprobadas	Servicios Escolares

Si no tienes ningún motivo de suspensión te aparecerá el bloque de materias que te corresponden cursar. Da clic en el botón **“AGREGAR GRUPO”**.

Ejemplo:



Inscripción en Línea por Bloque

Inscripción Tradicional

2018/ Enero - Junio

2o semestre arquitectura

Curso	Fecha	Sesión	Créditos	Tipo de Crédito	Horario	Ubicación	Instructor	Estatus
DIBUJO ARQUIT - LAR210 / Teórico / LAR2	25/01/2014 - 30/06/2015			Credito	Lunes a Viernes, 09:00 a. m. - 10:00 a. m.;	Campus principal, Edificio G, Salón 1	Florida Monjaras	Abierto
ESTÁTICA - LAR214 / Teórico / LAR2	25/01/2014 - 30/06/2015			Credito	Lunes a Viernes, 01:00 p. m. - 02:00 p. m.;	Campus principal, Edificio G, Salón 1	Florida Monjaras	Abierto
GEOMETRÍA HELIO - LAR211 / Teórico / LAR2	25/01/2014 - 30/06/2015			Credito	Lunes a Viernes, 10:00 a. m. - 11:00 a. m.;	Campus principal, Edificio G, Salón 1	Florida Monjaras	Abierto
HISTORIA DE LA AR - LAR212 / Teórico / LAR2	25/01/2014 - 30/06/2015			Credito	Lunes a Viernes, 11:00 a. m. - 12:00 p. m.;	Campus principal, Edificio G, Salón 1	Florida Monjaras	Abierto
SISTEMAS CONST - LAR213 / Teórico - Practico / LAR2	25/01/2014 - 30/06/2015			Credito	Lunes a Viernes, 12:00 p. m. - 01:00 p. m.;	Campus principal, Edificio G, Salón 1	Florida Monjaras	Abierto
TALLER DE DISE - LAR209 / Teórico / LAR2	25/01/2014 - 30/06/2015			Credito	Lunes a Viernes, 07:00 a. m. - 09:00 a. m.;	Campus principal, Edificio G, Salón 1	Florida Monjaras	Abierto

Agregar Grupo

Después de clic en el botón **“SIGUIENTE”**

Inicio	Inscripciones	Clases	Finanzas	Calificaciones	Buscar	Mi Perfil
Cursos Tradicionales	Educación Continua	Plan Académico	Plan ¿Qué Pasa Si?			

Inscripción en Línea por Bloque

Curso	Fecha	Sesión	Créditos	Tipo de Crédito	Horario	Ubicación	Estatus
TALLER DE DISEÑO -LAR209 / Teórico /	25/01/2014 - 30/06/2015	Regular	0.00	Credito	Lunes a Viernes, 07:00 a. m. - 09:00 a. m.	Campus principal, Edificio G, Salón 1	Inscrito
Instructor:							
DIBUJO ARQUITECTÓNICO -LAR210 / Teórico /	25/01/2014 - 30/06/2015	Regular	0.00	Credito	Lunes a Viernes, 09:00 a. m. - 10:00 a. m.	Campus principal, Edificio G, Salón 1	Inscrito
Instructor:							
GEOMETRÍA ANALÍTICA -LAR211 / Teórico /	25/01/2014 - 30/06/2015	Regular	0.00	Credito	Lunes a Viernes, 10:00 a. m. - 11:00 a. m.	Campus principal, Edificio G, Salón 1	Inscrito
Instructor:							
HISTORIA DE LA ARQUITECTURA -LAR212 / Teórico /	25/01/2014 - 30/06/2015	Regular	0.00	Credito	Lunes a Viernes, 11:00 a. m. - 12:00 p. m.	Campus principal, Edificio G, Salón 1	Inscrito
Instructor:							
SISTEMAS CONSTANTES -LAR213 / Teórico / Práctico /	25/01/2014 - 30/06/2015	Regular	0.00	Credito	Lunes a Viernes, 12:00 p. m. - 01:00 p. m.	Campus principal, Edificio G, Salón 1	Inscrito
Instructor:							
ESTADÍSTICA -LAR214 / Teórico /	25/01/2014 - 30/06/2015	Regular	0.00	Credito	Lunes a Viernes, 01:00 p. m. - 02:00 p. m.	Campus principal, Edificio G, Salón 1	Inscrito
Instructor:							

Siguiente

PowerCampus Self-Service® 8.5.0 - © 1995 - 2014 Ellucian Company L.P., y sus afiliados.

En la pantalla podrás ver que el estatus de las materias cambia a **“INSCRITO”**. *Imprime esta pantalla y consérvala para cualquier aclaración.*

Inicio	Inscripciones	Clases	Finanzas	Calificaciones	Buscar	Mi Perfil
Cursos Tradicionales	Educación Continua	Plan Académico	Plan ¿Qué Pasa Si?			

Inscripción en Línea por Bloque

Curso	Fecha	Sesión	Créditos	Tipo de Crédito	Horario	Ubicación	Estatus
TALLER DE DISEÑO -LAR209 / Teórico /	25/01/2014 - 30/06/2015	Regular	0.00	Credito	Lunes a Viernes, 07:00 a. m. - 09:00 a. m.	Campus principal, Edificio G, Salón 1	Inscrito
Instructor:							
DIBUJO ARQUITECTÓNICO -LAR210 / Teórico /	25/01/2014 - 30/06/2015	Regular	0.00	Credito	Lunes a Viernes, 09:00 a. m. - 10:00 a. m.	Campus principal, Edificio G, Salón 1	Inscrito
Instructor:							
GEOMETRÍA ANALÍTICA -LAR211 / Teórico /	25/01/2014 - 30/06/2015	Regular	0.00	Credito	Lunes a Viernes, 10:00 a. m. - 11:00 a. m.	Campus principal, Edificio G, Salón 1	Inscrito
Instructor:							
HISTORIA DE LA ARQUITECTURA -LAR212 / Teórico /	25/01/2014 - 30/06/2015	Regular	0.00	Credito	Lunes a Viernes, 11:00 a. m. - 12:00 p. m.	Campus principal, Edificio G, Salón 1	Inscrito
Instructor:							
SISTEMAS CONSTANTES -LAR213 / Teórico / Práctico /	25/01/2014 - 30/06/2015	Regular	0.00	Credito	Lunes a Viernes, 12:00 p. m. - 01:00 p. m.	Campus principal, Edificio G, Salón 1	Inscrito
Instructor:							
ESTADÍSTICA -LAR214 / Teórico /	25/01/2014 - 30/06/2015	Regular	0.00	Credito	Lunes a Viernes, 01:00 p. m. - 02:00 p. m.	Campus principal, Edificio G, Salón 1	Inscrito
Instructor:							

Siguiente

Da clic en el botón “**SIGUIENTE**” y observarás este mensaje, que confirma el proceso exitoso de tu reinscripción.



Para corroborar que tus materias han sido registradas de forma adecuada ingresa en la pestaña de “**CALIFICACIONES – HISTORIAL ACADÉMICO NO OFICIAL**” y verifica que hasta el final del documento este registrado el nuevo semestre con sus materias respectivas.

3.- Si deseas realizar alguna actualización en tus datos personales, dirección y teléfono realiza la solicitud, misma que será atendida a la brevedad posible.

Para actualizar los datos personales ingresa a la pestaña “**MI PERFIL**”. Da clic en el menú de “**DATOS PERSONALES**” y posteriormente en el botón “**EDITAR**”



cciones	Clases	Finanzas	Calificaciones	Buscar	Mi Perfil
Datos Personales Direcciones Teléfonos					
Datos Personales					
Información Actual					
Género Masculino Estado Civil Soltero Jubilado No Servicio Militar Ciudadanía Mexico Ciudadanía Secundaria Visa País de Nacimiento Mexico Idioma ESPAÑOL Idioma Secundario ESPAÑOL Meses en el País 0					
<input type="button" value="Editar"/>					

Ingrese los datos solicitados y de clic en el botón **“GUARDAR”**

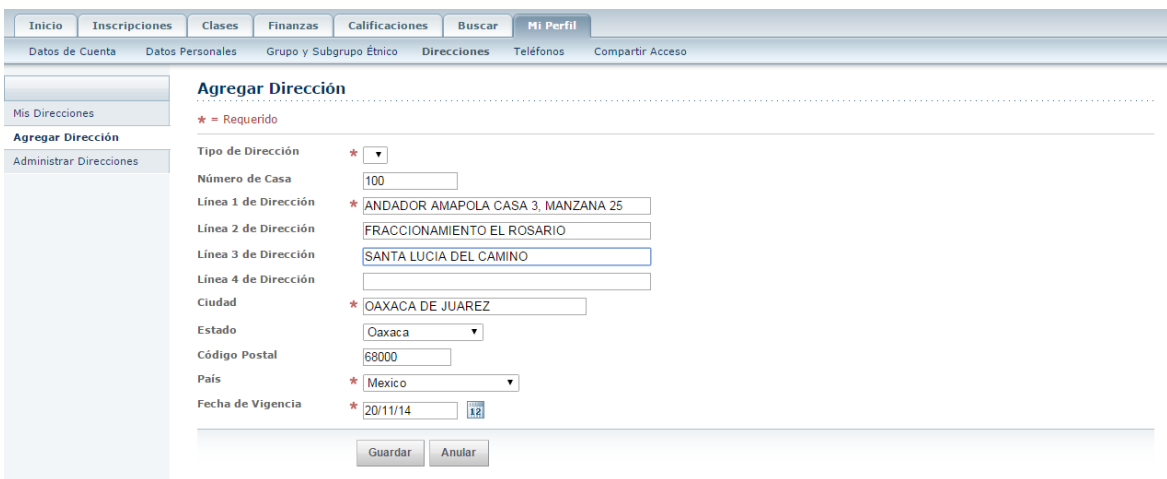
Inicio	Inscripciones	Clases	Finanzas	Calificaciones	Buscar	Mi Perfil
Datos de Cuenta Datos Personales Direcciones Teléfonos						
Datos Personales						
* = Requerido						
Género <input type="text" value="Masculino"/>						
Estado Civil <input type="text" value="Soltero"/>						
Jubilado <input type="text" value="No"/>						
Servicio Militar <input type="text"/>						
Ciudadanía <input type="text" value="Mexico"/>						
Ciudadanía Secundaria <input type="text"/>						
Visa <input type="text"/>						
País de Nacimiento <input type="text" value="Mexico"/>						
Idioma <input type="text" value="ESPAÑOL"/>						
Idioma Secundario <input type="text" value="ESPAÑOL"/>						
Meses en el País <input type="text" value="0"/>						
<input type="button" value="Guardar"/> <input type="button" value="Anular"/>						

Para actualizar la dirección ingresa a la pestaña **“MI PERFIL”**. Da clic en el menú de **“DIRECCIONES”** y posteriormente en el botón **“EDITAR DIRECCIÓN”**



The screenshot shows the 'Mi Perfil' tab selected in the top navigation bar. Below it, the 'Direcciones' sub-tab is active. On the left, a sidebar menu contains 'Mis Direcciones', 'Agregar Dirección', and 'Administrar Direcciones'. The main content area is titled 'Mis Direcciones' and features three panels: 'Preferida' (showing a family address in Oaxaca with an 'Editar Dirección' button), 'Nueva' (with a prompt to add a new address and an 'Agregar Dirección' button), and 'Administrar' (with a description and an 'Administrar Direcciones' button).

Requisita los campos con los datos del domicilio actual y da clic en el botón guardar.
Si eres un alumno cuya familia radica en otra ciudad o estado, te sugerimos agregar otra dirección más con los datos del domicilio de donde vive tu familia haciendo uso de la opción **“AGREGAR DIRECCIÓN”**



The screenshot shows the 'Agregar Dirección' form. It includes a sidebar with 'Mis Direcciones', 'Agregar Dirección' (selected), and 'Administrar Direcciones'. The form fields are: 'Tipo de Dirección' (dropdown), 'Número de Casa' (text box with '100'), 'Línea 1 de Dirección' (text box with 'ANDADOR AMAPOLA CASA 3, MANZANA 25'), 'Línea 2 de Dirección' (text box with 'FRACCIONAMIENTO EL ROSARIO'), 'Línea 3 de Dirección' (text box with 'SANTA LUCIA DEL CAMINO'), 'Línea 4 de Dirección' (text box), 'Ciudad' (text box with 'OAXACA DE JUAREZ'), 'Estado' (dropdown with 'Oaxaca'), 'Código Postal' (text box with '68000'), 'País' (dropdown with 'Mexico'), and 'Fecha de Vigencia' (text box with '20/11/14' and a calendar icon). At the bottom are 'Guardar' and 'Anular' buttons. A red asterisk indicates required fields.

Para actualizar tu teléfono de casa y celular, ingresa al menú **“TELÉFONO”** da clic en el botón y posteriormente en el botón **“EDITAR”** o **“AGREGAR TELÉFONO”**, según lo necesites.

Registra tus datos de contacto y guarda. Al igual que en el campo de dirección puedes agregar todos los teléfonos que consideres necesarios y que sirvan para contactar a tus responsables en caso de emergencia

Inicio	Inscripciones	Clases	Finanzas	Calificaciones	Buscar	Mi Perfil
Datos de Cuenta	Datos Personales	Grupo y Subgrupo Étnico	Direcciones	Teléfonos	Compartir Acceso	

Teléfonos

Liste los teléfonos en los que desee ser contactado(a). Puede agregar un teléfono nuevo, editar o eliminar el teléfono mostrado, o seleccionar su teléfono principal.

Tipo de Teléfono	Descripción	Teléfono	País	Razón para no Llamar	Acciones
Celular	Celular(Principal)	(951) 526-3365	Mexico		Editar
Casa	Casa	(951) 393-33	Mexico		Editar Eliminar Hacerlo Principal

[Agregar Teléfono](#)

PowerCampus Self-Service® 8.5.0 • © 1995 - 2014 Ellucian Company L.P., y sus afiliados.