

Total ingresos por tienda

Total ingresos por mes

Quitar Filtros

Año

2007

2008

2009

Categoría del producto

Audio

Cameras and camcorders

Cell phones

Computers

Music, Movies and Audio Books

TV and Video

Continente

Asia

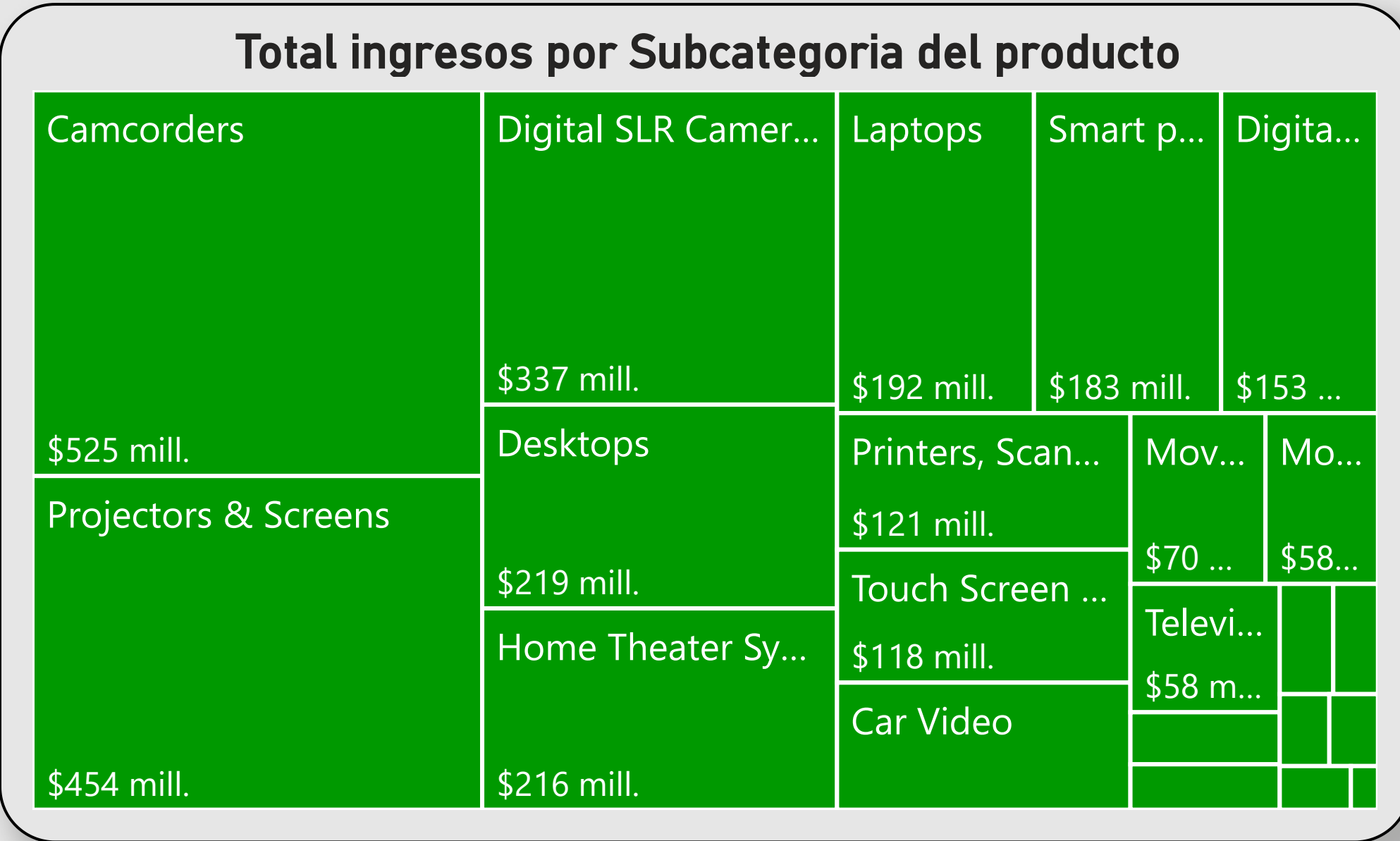
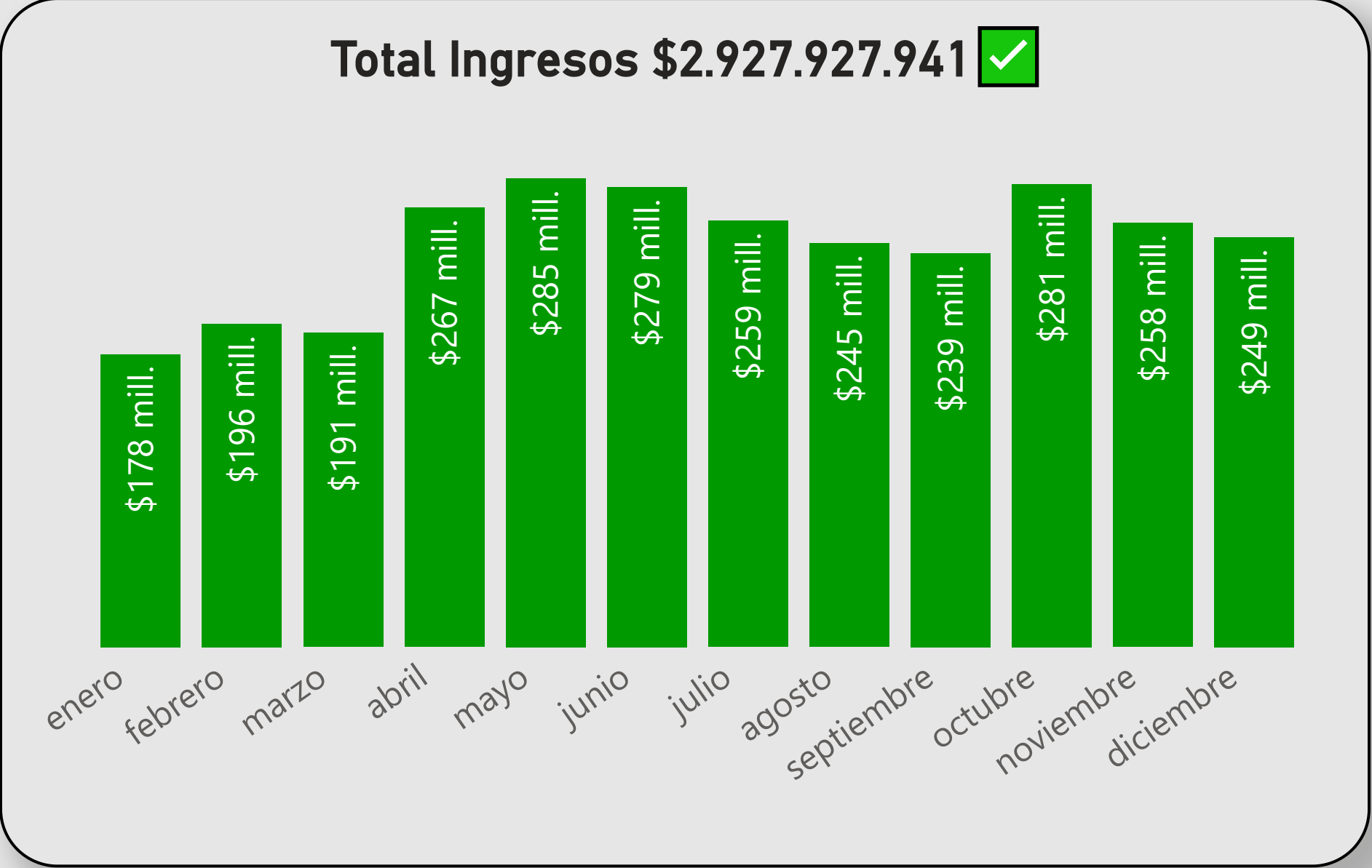
Europe

North America

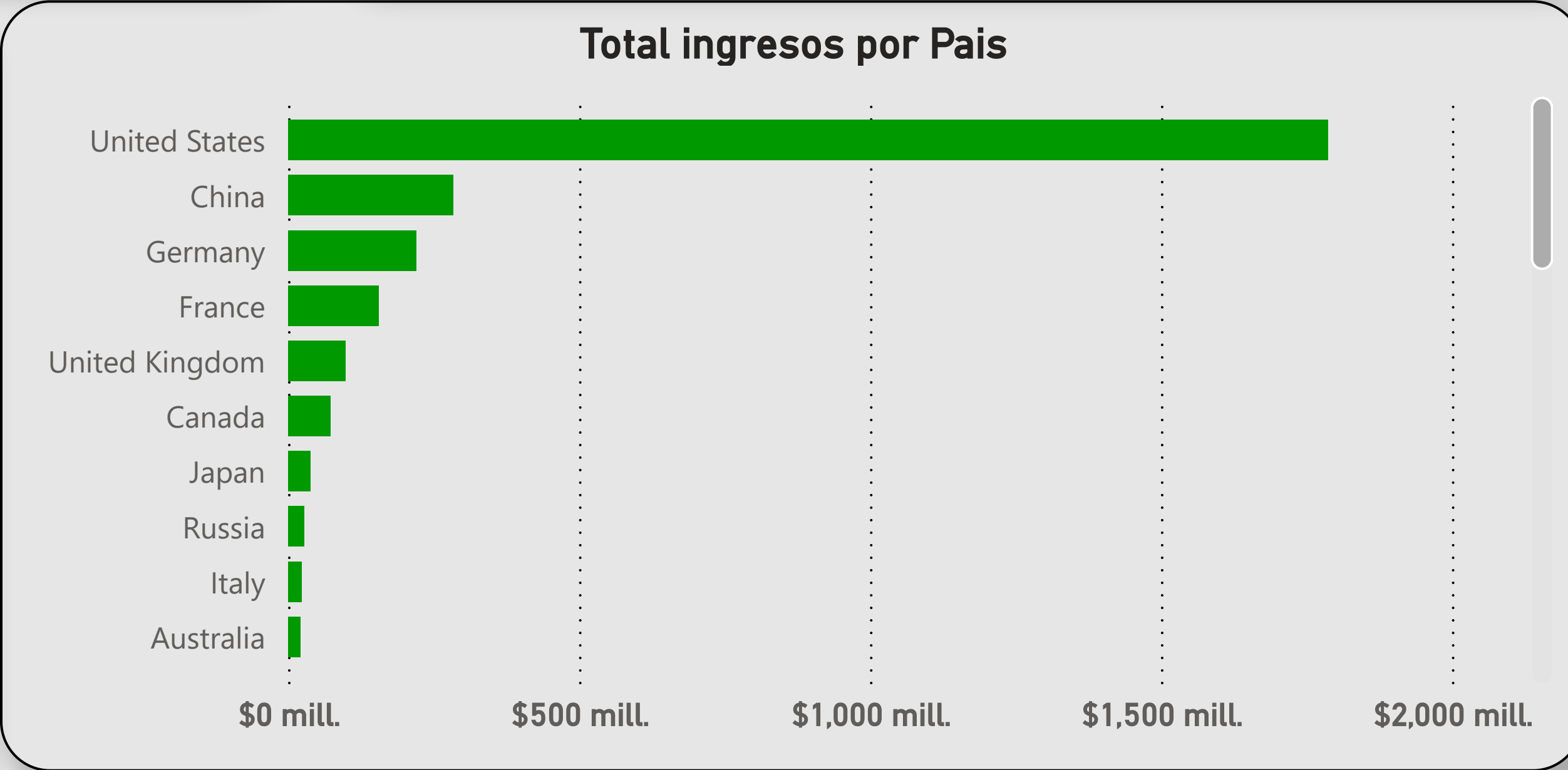
Oceania


Comparativa de Total Ingresos vs Año Anterior segmentado por:

- Año: 2007 - Categoría: Multiple - Continente: Multiple



Mes	Total ingresos	Total Ingresos (LY)
enero	\$177,922,688	
febrero	\$196,314,723	
marzo	\$190,961,289	
abril	\$266,968,937	
mayo	\$284,844,022	
junio	\$279,394,538	
julio	\$258,972,678	
agosto	\$245,334,255	
septiembre	\$239,294,941	
octubre	\$281,261,090	
noviembre	\$257,660,401	
Total	\$2,927,927,941	





Comparativa
total ingresos

Total ingresos
por mes

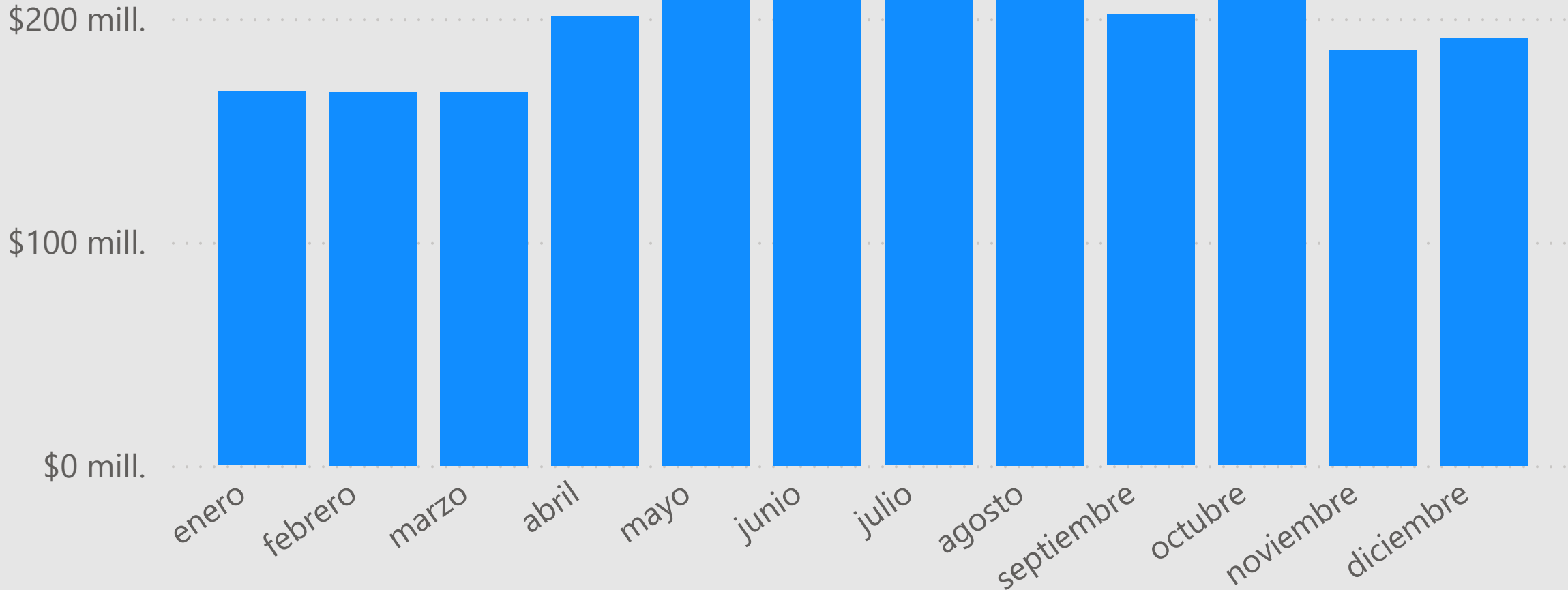
Año

- ☐ 2007
- ☐ 2008
- ☒ 2009

Quitar Filtros

Total Ingresos:
\$2,375,176,487.07

Total ingresos por Mes



Tienda Mostrada: Todas

Nombre de tienda	Total ingresos	Rank Ingresos Tiendas	Rank Ingresos Tiendas
Contoso North America Online Store	\$202,008,095	1	🏆🏆🏆🏆🏆
Contoso Catalog Store	\$197,012,591	2	🏆🏆🏆🏆🏆
Contoso Asia Online Store	\$195,079,447	3	🏆🏆🏆🏆🏆
Contoso Europe Online Store	\$161,826,790	4	🏆🏆🏆🏆🏆
Contoso North America Reseller	\$120,872,084	5	🏆🏆🏆🏆🏆
Contoso Asia Reseller	\$114,900,599	6	🏆🏆🏆🏆🏆
Contoso Europe Reseller	\$96,097,510	7	🏆🏆🏆🏆🏆
Contoso Sydney No.1 Store	\$8,982,000	8	🏆🏆🏆🏆🏆
Contoso Canberra Store	\$8,965,217	9	🏆🏆🏆🏆🏆
Contoso Ashgabat No.1 Store	\$8,843,961	10	🏆🏆🏆🏆🏆
Contoso Taipei Store	\$8,783,703	11	🏆🏆🏆🏆🏆
Contoso Yerevan Store	\$8,699,917	12	🏆🏆🏆🏆🏆
Contoso Islamabad No.1 Store	\$8,698,719	13	🏆🏆🏆🏆🏆
Contoso Hong Kong No.1 Store	\$8,697,099	14	🏆🏆🏆🏆🏆
Contoso Kolkata Store	\$8,676,641	15	🏆🏆🏆🏆🏆
Contoso Ashgabat No.2 Store	\$8,672,169	16	🏆🏆🏆🏆🏆
Contoso Sydney No.2 Store	\$8,665,805	17	🏆🏆🏆🏆🏆
Contoso Bangkok No.2 Store	\$8,664,371	18	🏆🏆🏆🏆🏆
Contoso Tehran No.1 Store	\$8,633,860	19	🏆🏆🏆🏆🏆
Contoso New Delhi Store	\$8,632,963	20	🏆🏆🏆🏆🏆
Contoso Mumbai Store	\$8,607,872	21	🏆🏆🏆🏆🏆
Contoso Bishkek Store	\$8,600,094	22	🏆🏆🏆🏆🏆
Contoso Tehran No 2 Store	\$8,548,143	23	🏆🏆🏆🏆🏆
Total	\$2,375,176,487	1	🏆🏆🏆🏆🏆



- Año**
- 2007
 - 2008
 - 2009

Comparativa total ingresos

Total ingresos por tienda

Año	Mes	Total ingresos	Total Ingresos (año anterior)
2009	mayo	\$229,309,083	▲
2009	junio	\$222,934,138	▲
2009	julio	\$217,315,991	▼
2009	octubre	\$216,064,096	▲
2009	agosto	\$208,270,998	▼
2009	septiembre	\$201,731,442	▼
2009	abril	\$200,957,265	▼
2009	diciembre	\$191,248,217	▼
2009	noviembre	\$185,678,087	▼
2009	enero	\$167,582,199	▼
2009	marzo	\$167,059,260	▼
2009	febrero	\$167,025,711	▼
Total		\$2,375,176,487	-\$74,161,815

