



# Projet WebDynamique 2022

CARIOU Charles  
GASCON Matthieu  
MENNY Lucas  
MORJANE Hedi


An illustration of a woman with dark hair, wearing a light pink blazer over a white shirt, holding a pink folder and pointing her right index finger towards a large screen. The screen is framed like a window with a title bar containing three icons: a minus sign, a square, and a close 'X' symbol. The screen displays the title 'Omnes Santé' in a large, brown, serif font, followed by the subtitle 'Sommaire' in a slightly smaller, brown, serif font. Below the subtitle is a numbered list of seven items in a brown, sans-serif font. The background is a light beige color with abstract, wavy shapes in shades of pink and orange on the left and right sides.

# Omnes Santé

## Sommaire

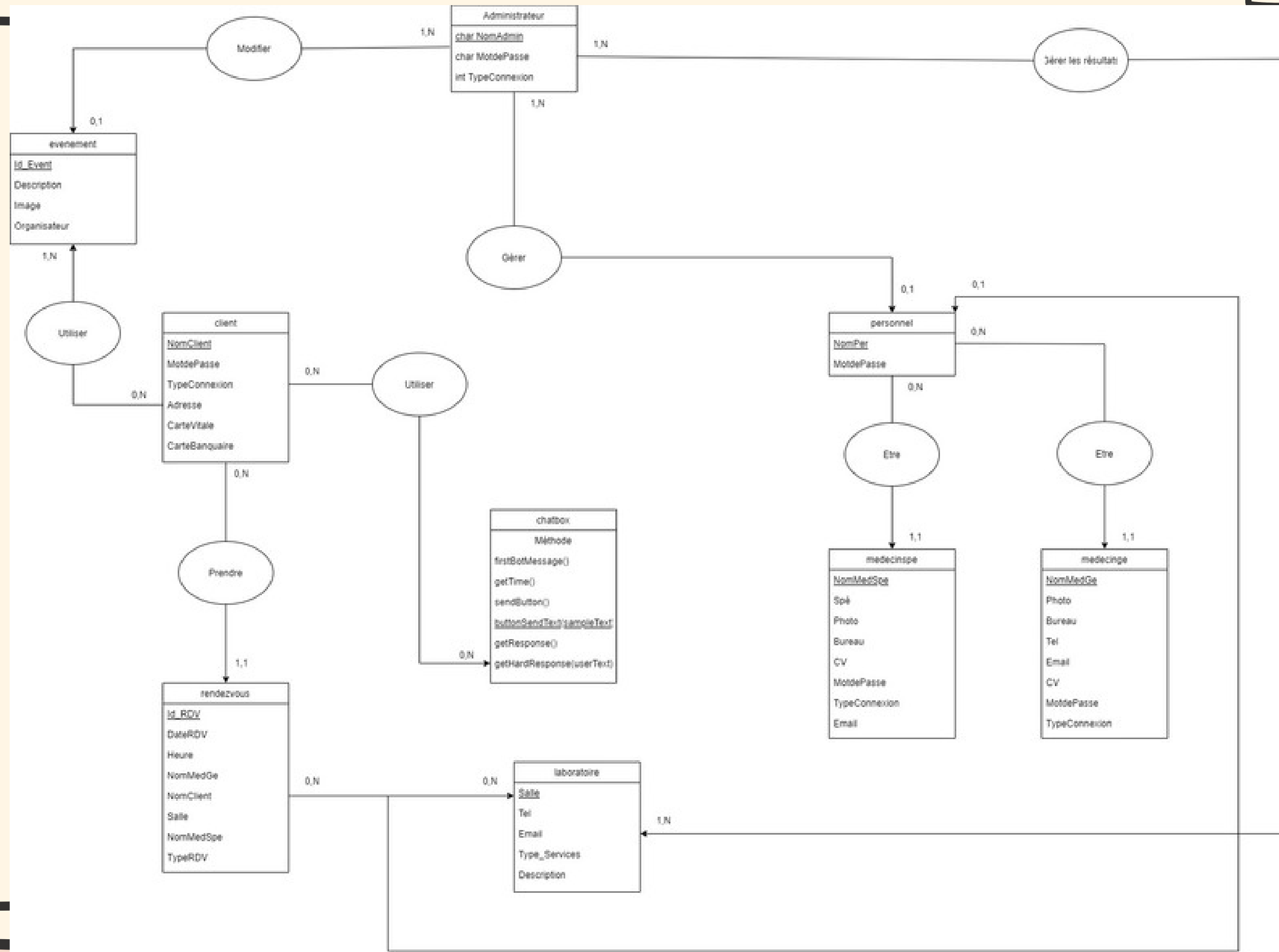
1. **Répartition du travail**
2. **Conception du back**
3. **Design du front**
4. **Spécification fonctionnelle des pages web**
5. **Versioning GIT**
6. **Bilan individuel et collectif**
7. **Sources**

# Répartition du travail

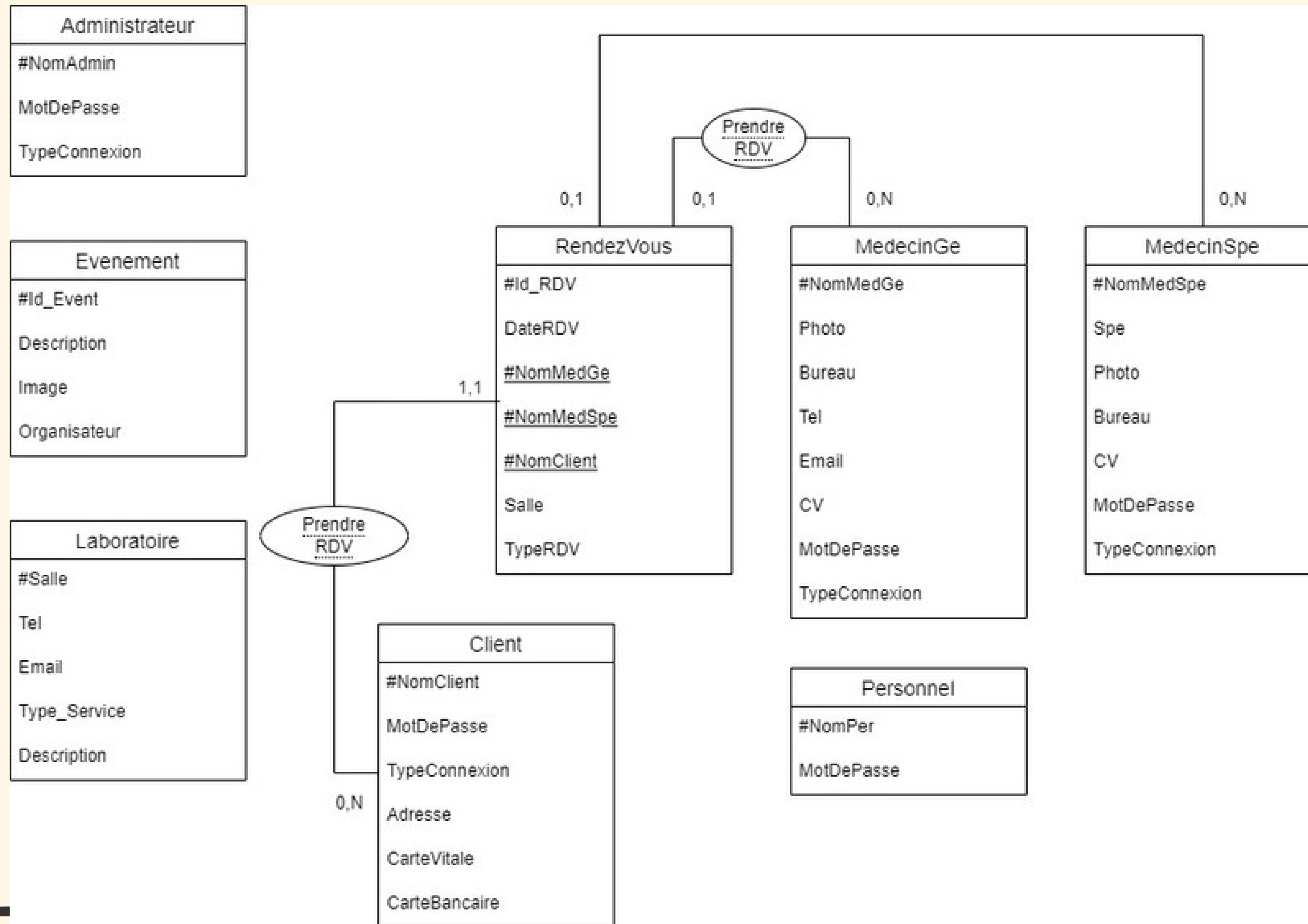
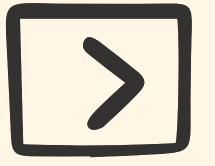



	Charles	Matthieu	Lucas	Hedi
Choix sujet : premières réflexions	X	X	X	X
Code page accueil (carrousel etc.)			X	X
Tout parcourir		X		
Code CSS/Design	X		X	
Base de Donnée		X		X
ChatBox	X			
Pages Connexion	X		X	
Fichiers XML pour CV		X		X

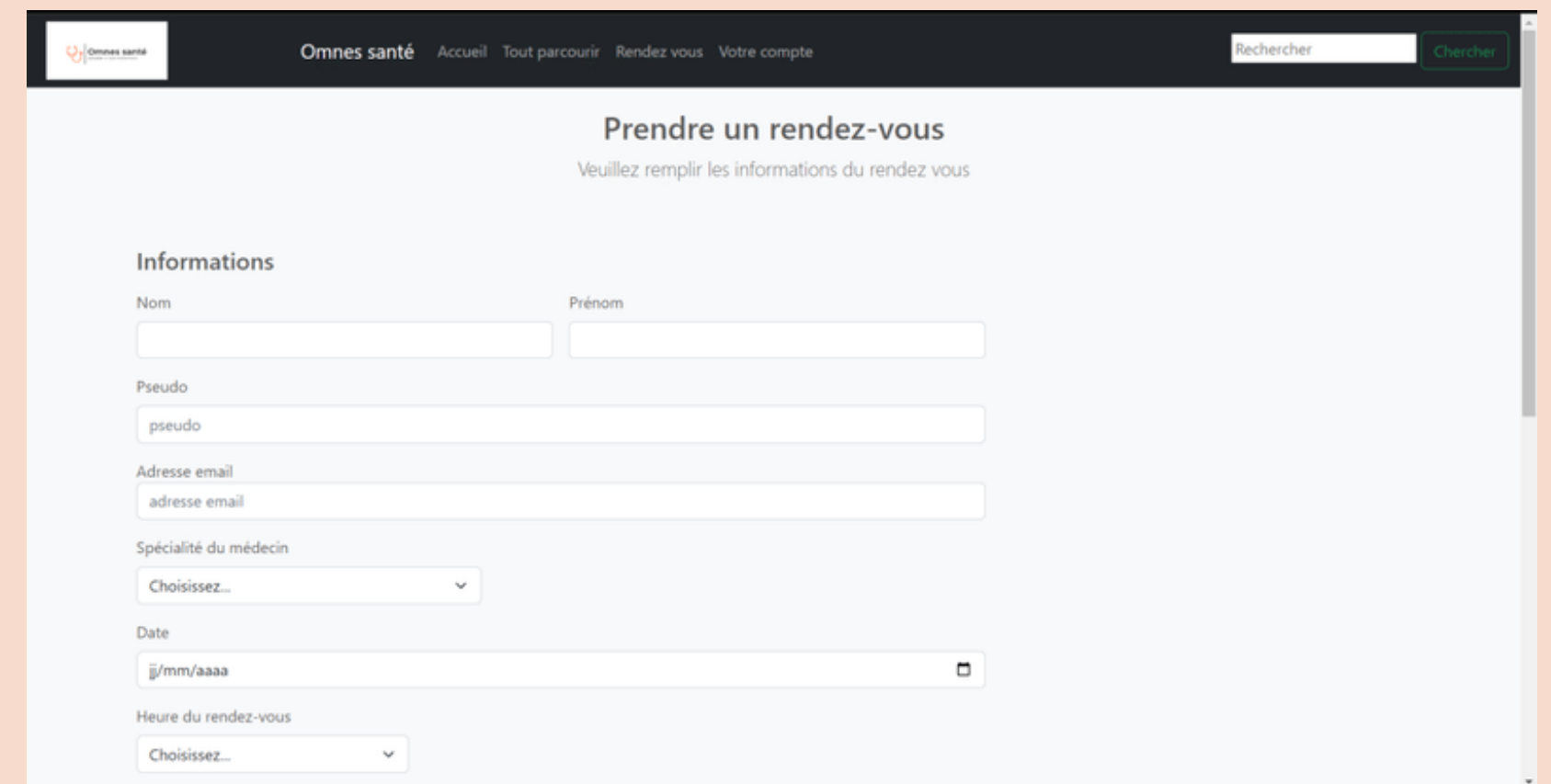
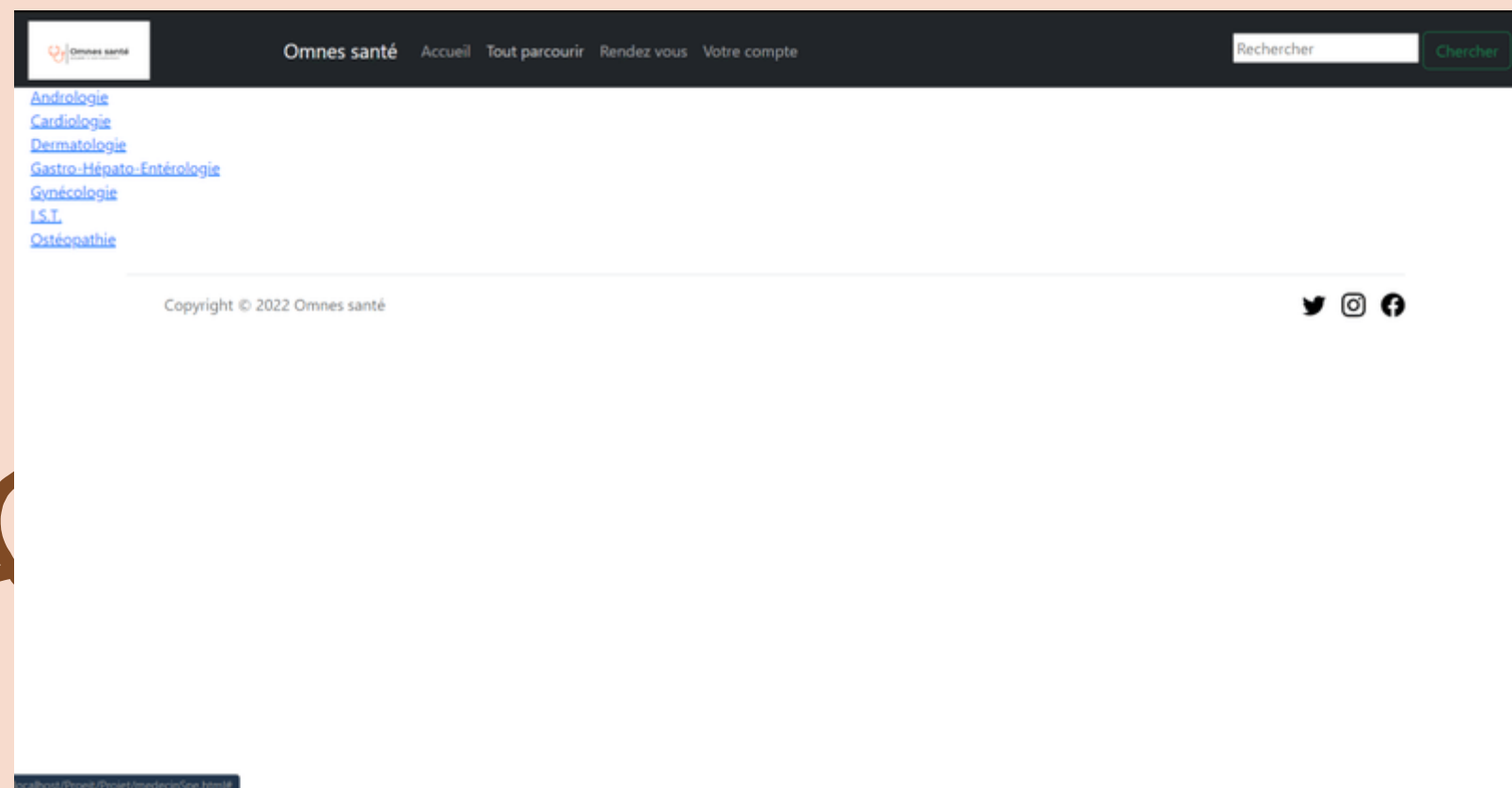
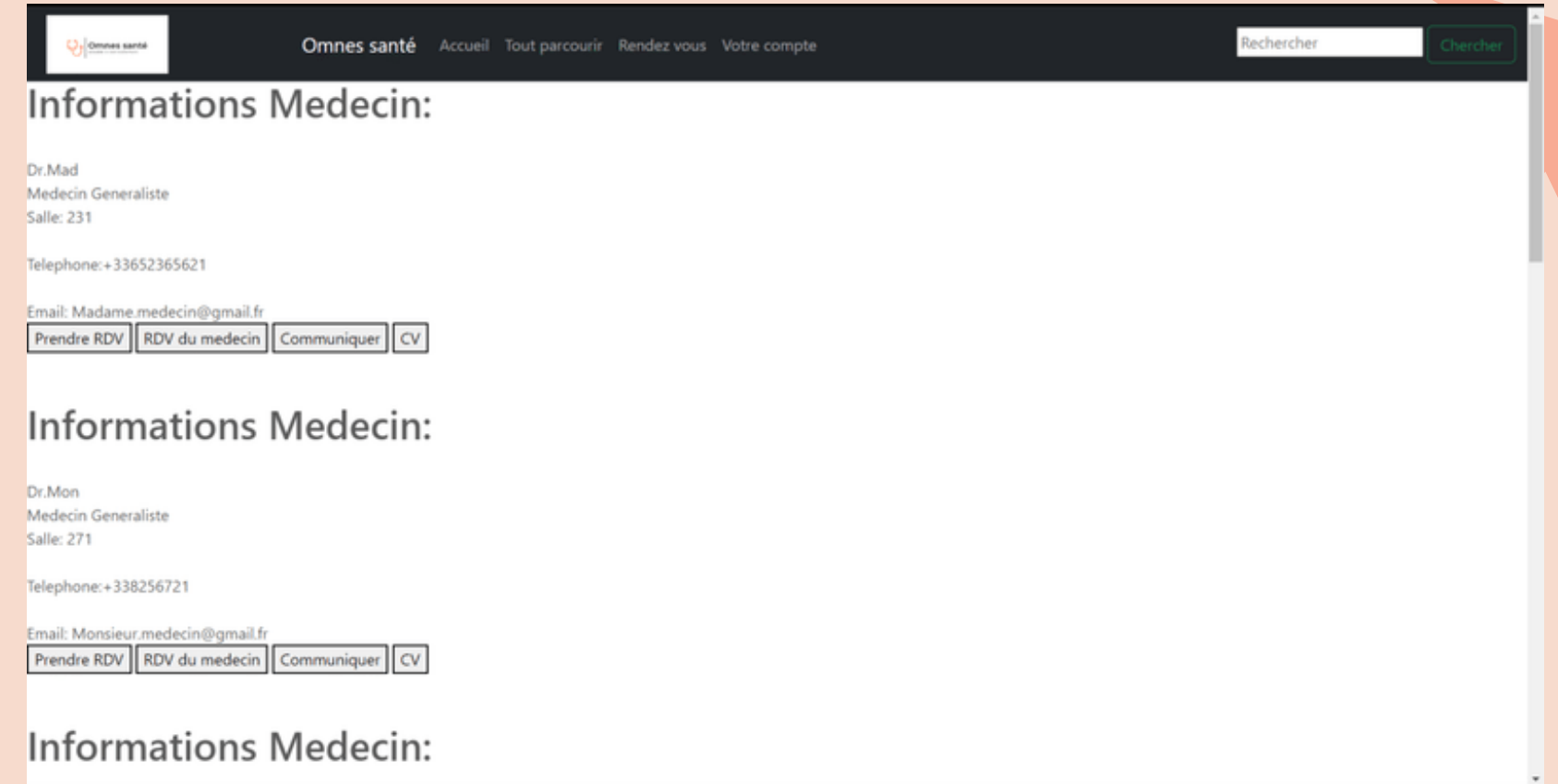
# Modele entité association




# Base De Donnée



# Design du front



# Design du front



Omnes santé

Accueil

Tout parcourir

Rendez vous

Votre compte

Rechercher

Chercher

### Connexion à votre compte

Saisissez vos informations pour continuer.

Connexion

Email

admin




Mot de passe


\*\*\*\*

Connexion

Vous n'avez pas encore de compte ? [Cliquez ici pour en créer un.](#)

© 2022 Company, Inc





Omnes santé

Accueil

Tout parcourir

Rendez vous

Votre compte

Rechercher

Chercher

### Créer mon compte

Saisissez vos informations pour continuer.

Inscription

Nom

Dupont

Prénom

Jacques

Email

admin

Mot de passe

\*\*\*\*

Confirmez votre mot de passe

Mot de passe

Adresse

37 Quai de Grenelle

Numéro de sécurité sociale

1325865478963

### Ajouter un admin

Nom d'utilisateur

admin

Mot de passe

\*\*\*\*

Ajouter un admin

### Supprimer un admin


Nom d'utilisateur

Entrer le nom de l'admin

Supprimer un admin

Retourner au menu principal

Accueil



Omnes santé

Accueil

Tout parcourir

Rendez vous

Votre compte

Rechercher

Chercher

### Connexion à votre compte Administrateur

Saisissez vos informations pour continuer.

Connexion

Email




admin

Mot de passe

\*\*\*\*

Connexion

© 2022 Company, Inc



Home

Médecin

Personnel de santé

Informations laboratoire

Rendez-vous

### Ajouter un médecin

Nom

Dr Out

Photo

Choisir un fichier

Aucun fichier choisi

Bureau

915

Numéro de téléphone

+3388888888

Adresse email

admin

CV

Choisir un fichier

Aucun fichier choisi

Mot de passe

\*\*\*\*

Spécialité

Choose...

Spécialité si médecin spécialiste

Choose...

Ajouter un médecin

### Supprimer un médecin

Nom

Entrer le nom du médecin

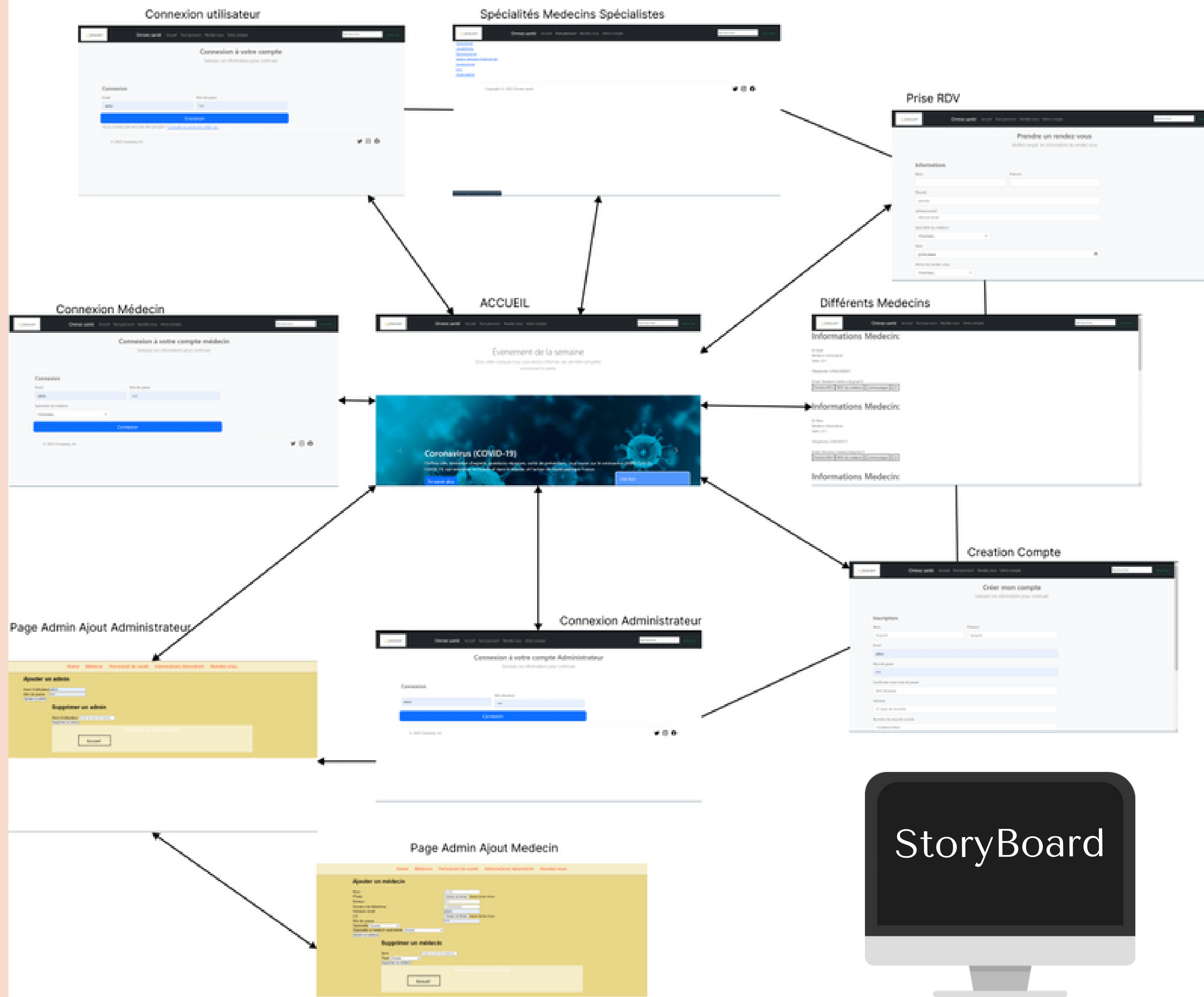
Type

Choose...

Supprimer un médecin

Retourner au menu principal

Accueil





# Navigation avec un menu déroulant



## Prendre un rendez-vous

Veuillez remplir les informations du rendez vous

### Informations

Nom

Prénom

Pseudo

Adresse email

Spécialité du médecin

Date

Heure du rendez-vous

**Questionnaire  
PHP et SQL**

**Infos récoltées et  
envoyées directement à  
notre base de données**

## Ajouter un médecin

Nom	<input type="text" value="Dr. Qui"/>
Photo	<input type="button" value="Choisir un fichier"/> <small>Aucun fichier choisi</small>
Bureau	<input type="text" value="915"/>
Numéro de téléphone	<input type="text" value="+3366666666"/>
Adresse email	<input type="text" value="admin"/>
CV	<input type="button" value="Choisir un fichier"/> <small>Aucun fichier choisi</small>
Mot de passe	<input type="password" value="*****"/>
Spécialité	<input type="text" value="Choose..."/>
Spécialité si médecin spécialiste	<input type="text" value="Choose..."/>
<input type="button" value="Ajouter un médecin"/>	

## Supprimer un médecin

Nom	<input type="text" value="Entrer le nom du médecin"/>
Type	<input type="text" value="Choose..."/>
<input type="button" value="Supprimer un médecin"/>	

[Retourner au menu principal](#)

[Accueil](#)

**Infos récoltées et  
envoyées directement à  
notre base de données**

**Questionnaire  
PHP et SQL**

# Versioning GIT



GIT/projetWebdynamique



Commits on May 28, 2022

Add files via upload

 matheugasson committed 20 hours ago

Verified

Add files via upload

 HedMojane committed 20 hours ago

Verified

Commits on May 27, 2022

Add files via upload

 lucas-88 committed 2 days ago

Verified

affichage med

 matheugasson committed 2 days ago

Add files via upload

 lucasfianjre committed 2 days ago

Verified


Add files via upload

 HedMojane committed 2 days ago

Verified

Commits on May 26, 2022

Add files via upload

 lucasfianjre committed 3 days ago

Verified

# Bilan individuel et collectif

## CHARLES

- Mise en commun des différents langages appris
- Difficulté sur la mise en commun de nos différents codes (nom de variables etc)
- Compréhension de l'importance de tous les langages

## MATTHIEU

- Mieux comprendre le fonctionnement des bases de données
- Apprendre à coder le back-end d'un site internet.

## LUCAS

- Projet très complet
- M'a permis de développer mes compétences en HTML, CSS, PHP
- travailler avec un cahier des charges dans un laps de temps restreint est une bonne expérience

## HEDI

- Mise en pratique de nos cours et travaux dirigés
- Satisfaction de voir l'avancée du projet directement
- Bonnes bases pour nos futurs cours

## BILAN COLLECTIF

- Maîtrise approfondie de l'outil GIT
- Sujet complet mettant en relation tous les langages abordés
- Répartition simple des tâches avec les capacités de chacun



# Sources

- <https://github.com/federicocotogno>
- <https://fr.w3docs.com/snippets/css/comment-creer-un-menu-de-navigation-deroulant-avec-css.html>
- <https://getbootstrap.com/docs/5.2/examples/?fbclid=IwAR1hMcMlfmtjugJTPvwUL92RosTtPmbDnvcOREntf7LFXzH2QBvRRbIKyT0>
- Campus ECE avec les différents exemples
- <https://www.youtube.com/watch?v=cWrmoGwQ1iE>



Merci !