



Universidad
Nacional Mayor de
San Marcos

ESCUELA PROFESIONAL

Todas



8.91 %


PORCENTAJE INGRESANTES

RESULTADOS DEL EXAMEN DE ADMISIÓN 2025 - II



28.67 mil

POSTUANTES



279

AUSENTES



1717.4

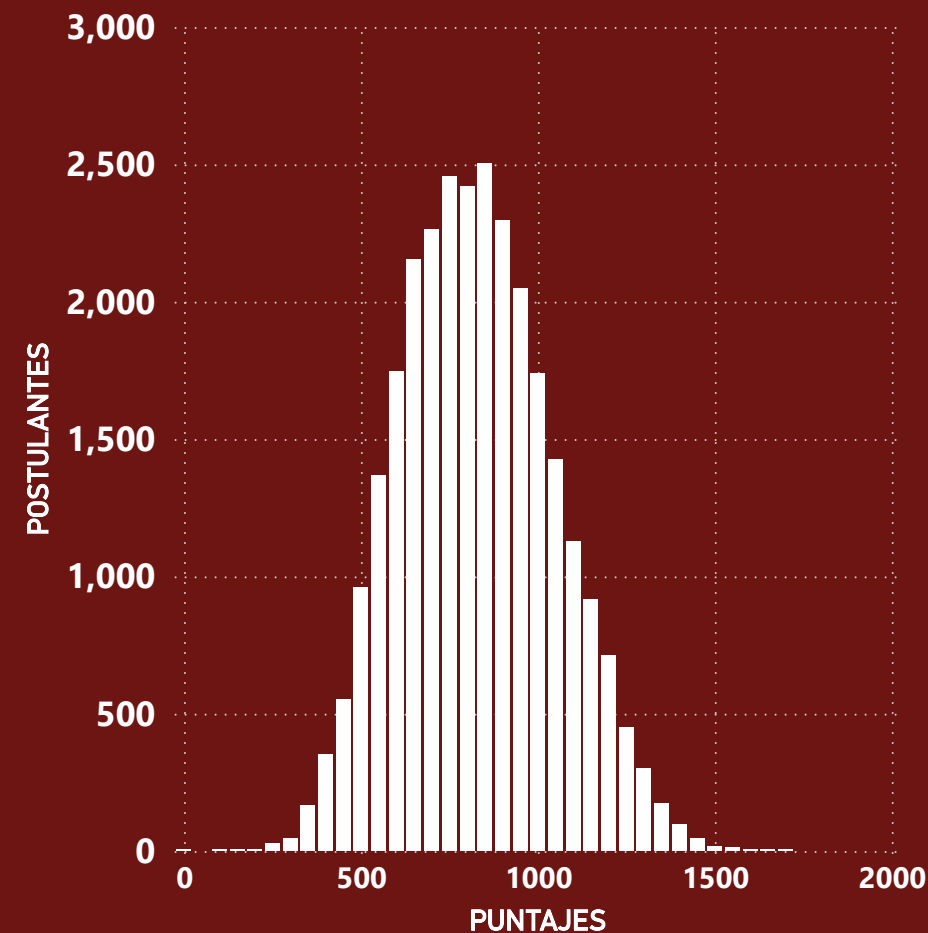
PUNTAJE MAXIMO



2553

INGRESANTES

HISTOGRAMA DE PUNTAJES



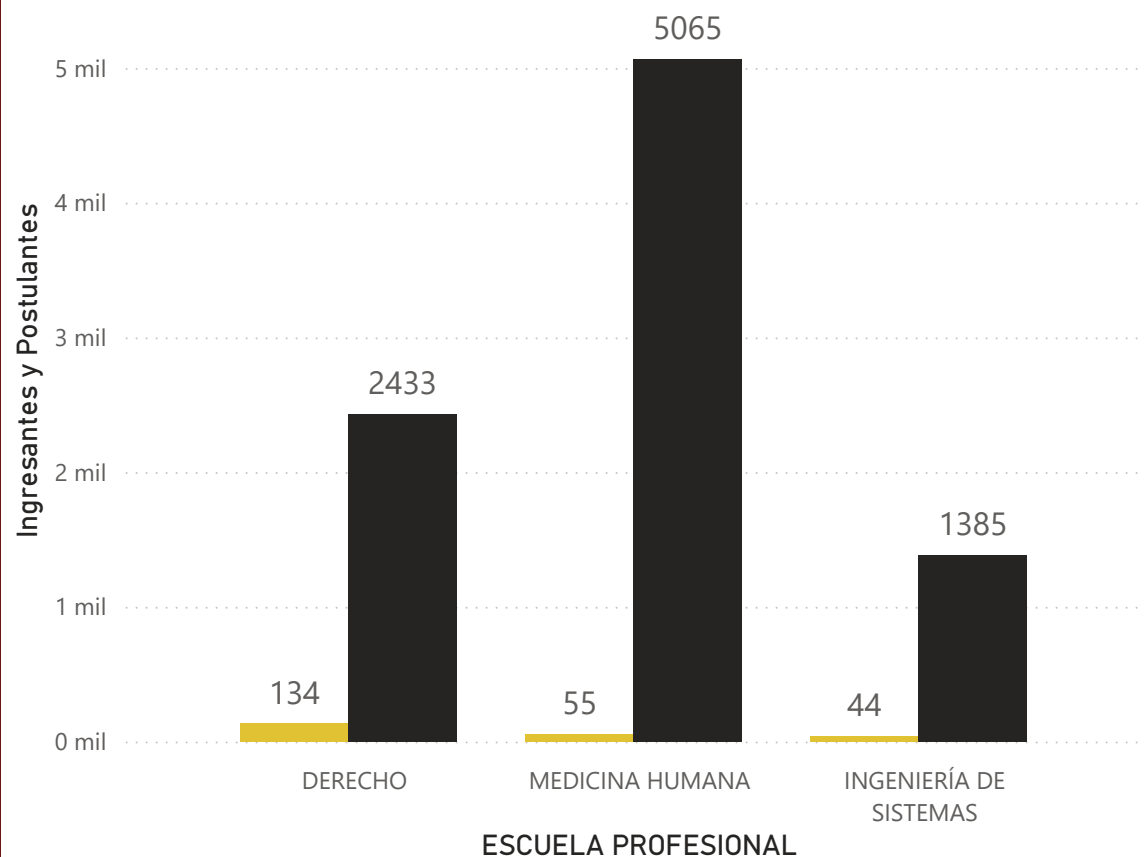
Resultados del Examen de Admisión 2025 - II

ESCUELA PROFESIONAL

Todas

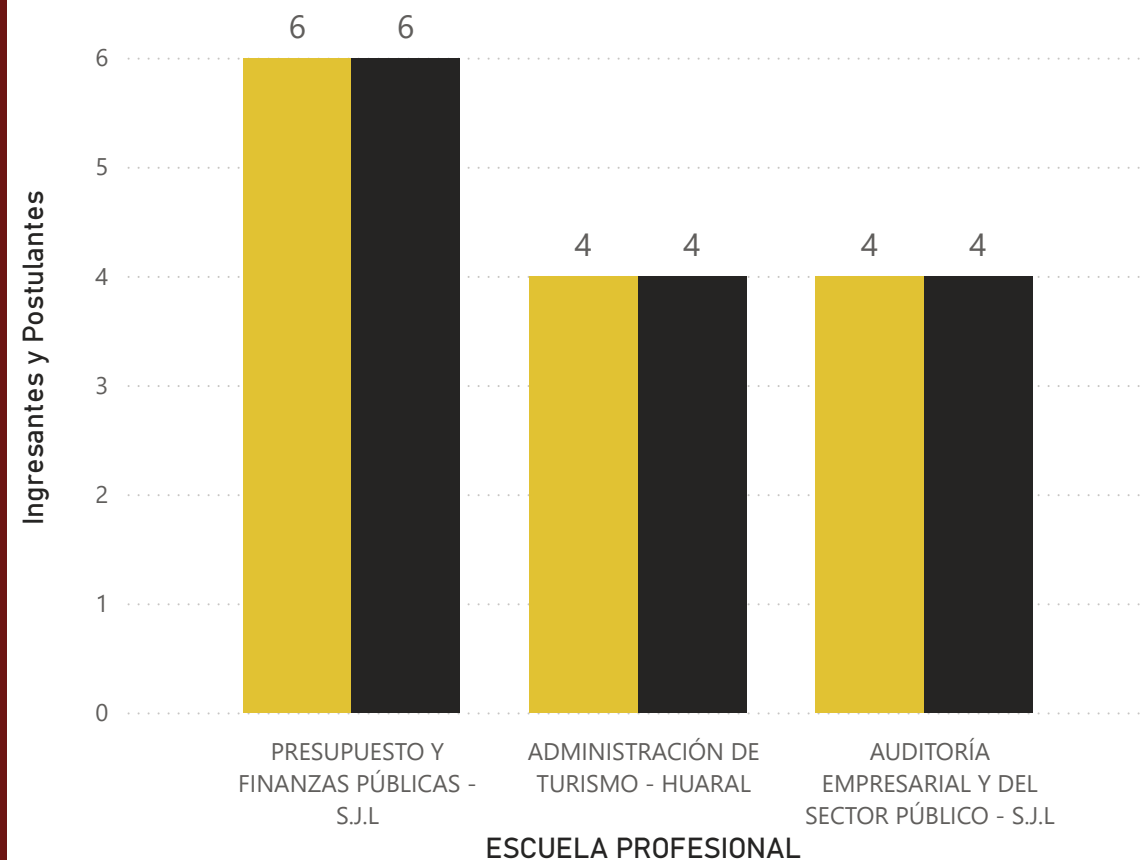
3 CARRERAS MAS DEMANDADAS

● Ingresantes ● Postulantes



3 CARRERAS MENOS DEMANDADAS

● Ingresantes ● Postulantes





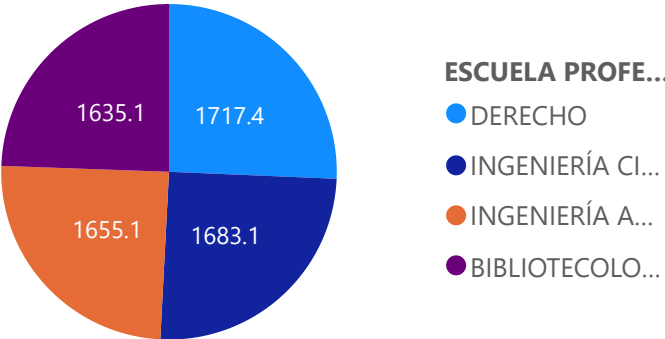
Universidad
Nacional Mayor de
San Marcos

ESCUELA PROFESIONAL

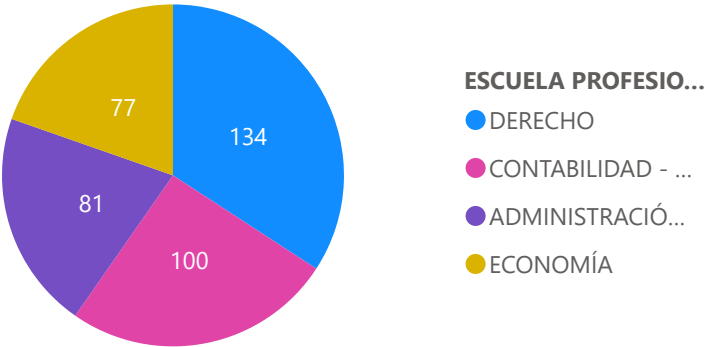
Todas

RESUMEN DE POSTULANTES

PUNTAJE MAXIMO POR CARRERA



TOP 4 CARRERAS CON MAS VACANTES



| ESCUELA PROFESIONAL | Postulantes | PuntajeMax | Ingresantes | PuntajeMin | PorcentajeIngresantes |
|------------------------|-------------|------------|-------------|------------|-----------------------|
| DERECHO | 2433 | 1717.4 | 134 | 250.63 | 5.51 % |
| CONTABILIDAD - LIMA | 658 | 1461.0 | 100 | 328.13 | 15.20 % |
| ADMINISTRACIÓN - LIMA | 663 | 1506.1 | 81 | 361.63 | 12.22 % |
| ECONOMÍA | 709 | 1599.7 | 77 | 288.00 | 10.86 % |
| INGENIERÍA INDUSTRIAL | 1282 | 1573.4 | 75 | 259.88 | 5.85 % |
| ECONOMÍA INTERNACIONAL | 292 | 1461.5 | 64 | 398.50 | 21.92 % |
| ECONOMÍA PÚBLICA | 270 | 1345.6 | 64 | 413.88 | 23.70 % |
| EDUCACIÓN SECUNDARIA | 365 | 1456.9 | 60 | 232.00 | 16.44 % |
| Total | 28665 | 1717.4 | 2553 | 0.00 | 8.91 % |