

Web Tasarımı Dersi

Proje Raporu: BagShop

211307061-Helen Hacer Uzunçayır

Bilişim Sistemleri Mühendisliği

Üniversite

Kocaeli,Türkiye

Özetçe— Bu rapor, "BagShop" adlı web sitesi projesini detaylı bir şekilde açıklamaktadır. Projede, bir çanta tanıtım web sitesi tasarlanmıştır.

Introduction (Heading 1)

I. PROJE AMAÇLARI:

Çantaların tanıtımını yapmak.
Kullanıcı dostu bir web sitesi tasarlamak.
Admin paneli ile içerik yönetimini kolaylaştırmak.

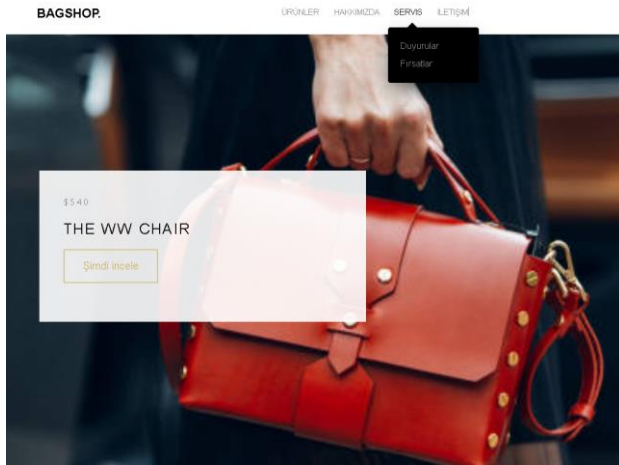
II. KULLANILAN TEKNOLOJİLER:

HTML,CSS,JavaScript

III. ÖNYÜZ TASARIMI:

A. Ana Sayfa

Menüler üst kısımda kolay erişilebilir şekilde yer almaktadır: "Ürünler," "Hakkımızda," "Servis," "Duyurular," "Fırsatlar," "İletişim."(Görsel -1.1)



Görsel-1.1

Slider, çeşitli çantaları tanıtılmaktadır; ürünler tek tek görüntülenir. Slider ayrıca istatistik sayfasına erişim sağlar. Duyurular/Fırsatlar bölümü, önemli etkinlikleri ve kampanyaları içerir. Bu bölümde duyurular, açılır pencere sayfasında PDF, Word ve resim içerikleri ile sunulur. Footer kısmında firma bilgileri bulunmaktadır.

B. Ürün Detay Sayfası:

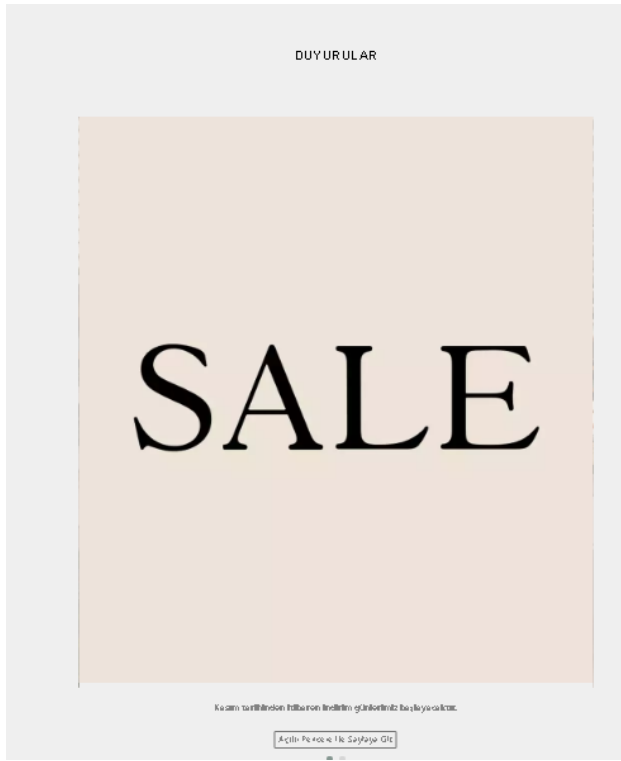
Slider'daki her ürüne tıklandığında ilgili ürünün detaylarına yönlendirilir. Ürün detay sayfasında, özellikleri, açıklaması, ücreti ve tanıtıcı resimleri bulunmaktadır.(Görsel-2.1)




Görsel-2.1

C. Duyurular Sayfası:

Ana sayfadaki duyurulara tıklandığında, açılır pencerede ilgili duyurunun ayrıntıları görüntülenir.(Görsel-3.1) Duyurular sayfasında en yeni ilanlardan en eskiye doğru sıralı bir şekilde tüm duyurular listelenir. PDF ve Word dosyaları açılabilir.(Görsel-3.2)



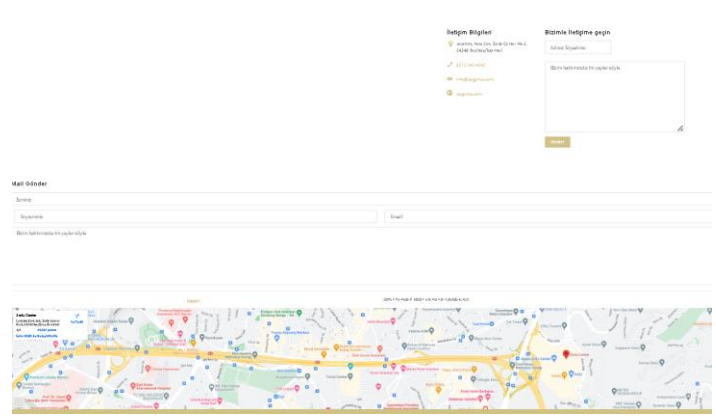
Görsel-3.1



Görsel-3.2

D. İletişim Sayfası:

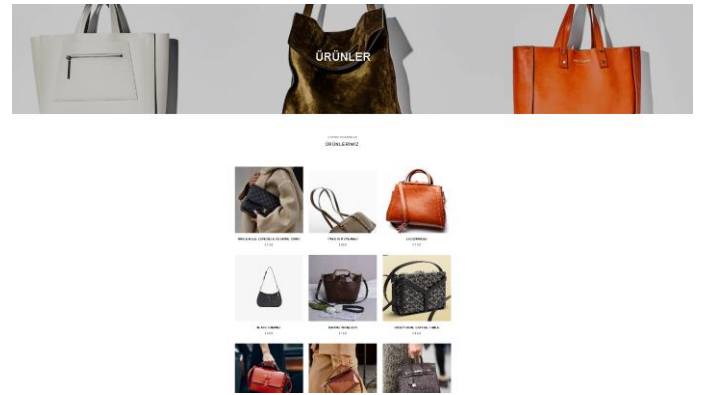
İletişim sayfasında firma adresi, telefon numarası, sosyal medya bilgileri ve harita ile konum bilgisi yer almaktadır. İletişim formu içinde şikayet ve öneri formu bulunur; bu form admin paneli üzerinden yönetilir. Bu sayfada kullanıcılar hem öneri ve şikayetlerini yazabilir, hem de mağazanın bulunduğu konumun harita görüntüsünü görebilirler hem de mail gönderebilir. (Görsel-4.1)



Görsel-4.1

E. Ürünler Sayfası:

Bu sayfada tüm ürünleri göstermektedir. (Görsel-5.1)



Görsel-5.1

F. Hakkımızda Sayfası:

BagShop'un kökeninden günümüze uzanan hikayesini ve misyonunu içeren bilgileri içerir. Şirketin değerlerini ve çanta üretimindeki özel yaklaşımını vurgular. (Görsel-6.1)

Hikayemiz

Tüm başlangıçlar gibi, bizimkisi de bir hayal ve bir odada başladı. İlk başta sadece birkaç el yapımı çanta üretiyorduk, ancak her biri aklıya yapılıyordu. Bu el yapımı ürünler, özelle seçilen malzemelerle ve geleneksel İtalyan zanaatkarlıkla üretiliyordu. Müşterilerimizin her zaman kaliteye ve estetiğe önem verdiğini biliyorduk, bu yüzden ürünlerimiz bu değerlere sadık kalmaya odaklanıyordu.

Yıllar geçtikçe, şirketimiz büyüdü ve dünya çapında tanındı. Şimdi, BagShop olarak, İtalyan tasarımına ve el işçiliğine en üst düzeyde sunmaya devam ediyoruz. Her bir çantanız, geçmişimize saygıyla ve geleceğe umutla bakarak üretilmektedir.

Misyon & Vizyon

Hikayemiz, inançla başlar, azimle büyür ve kaliteyle tağlanır. Bizim için en değerli olan, müşterilerimizin mutluluğu ve ürünlerimizin kalitesidir. Sizi BagShop ailesinin bir parçası olarak görmekten gurur duyuyoruz. İhtiyaçlarınıza uygun mükemmel çantaya bulmanızla yardımcı olmak için buradayız. Teşekkür ederim.



Görsel-6.1

G. Fırsatlar Sayfası:

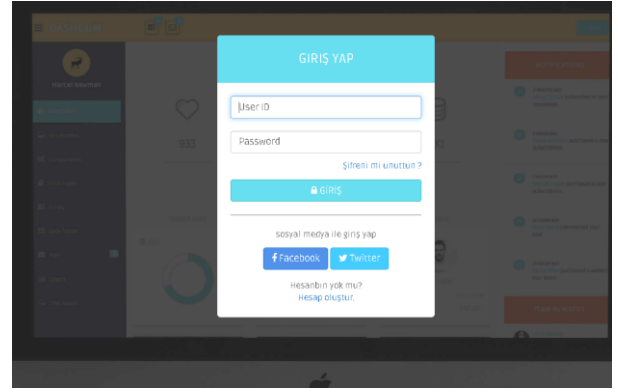
Fırsatlar sayfası, fırsat ürünlerinin bulunduğu ve ürün içeriklerine girilebilen bir sayfadır.

H. İstatistik Sayfası:

İstatistik oranlarını gösteren sayfamızdır. (Görsel-7.1)



Görsel-7.1



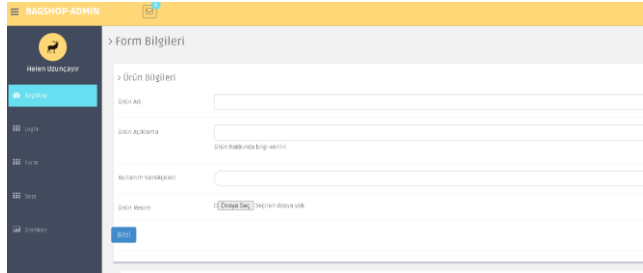
Görsel-8.3

IV. ADMIN PANELİ:

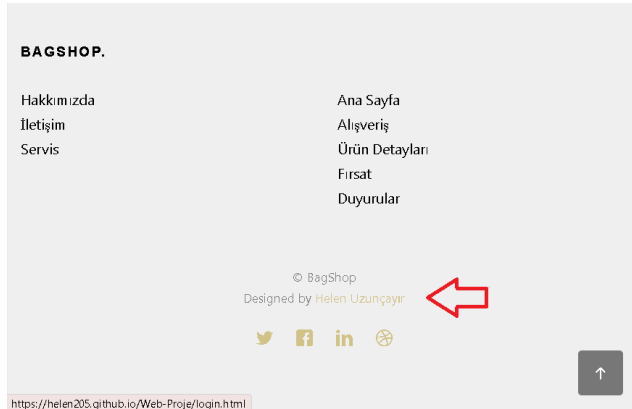
Admin paneli ile ürün eklem, birimler ve iletişim bilgileri düzenlenebilmektedir.(Görsel-8.1)

Admin paneline ana sayfadan giriş için (Görsel-8.2) de gösterildiği gibi sitenin herhangi bir sayfasının altındaki “Helen Uzunçayır” adlı yazıya basarak admin login sayfasına giriş sağlanır(Görsel-8.3). Login sayfasında bir bilgi girmeden direkt “GİRİŞ” butonuna basarak Admin sayfasına giriş sağlanır.

İletişim formundan gelen şikayet ve öneriler, admin paneli üzerinden görüntülenip yönetilmektedir.(Görsel-8.4)



Görsel-8.1



Görsel-8.2



Görsel-8.4

V. ZORLUKLAR VE ÇÖZÜMLER:

Slider'ın otomatik geçiş süresi ve tıklanabilirliği konusundaki zorluklar, JavaScript fonksiyonları ile başarıyla çözülmüştür.

VI. SONUÇLAR VE ÖNERİLER:

Proje, başlangıçtaki gereksinimlere uygun olarak başarıyla tamamlanmıştır. Web sitesi, kullanıcı dostu ve estetik bir tasarıma sahiptir. Admin paneli, içerik yönetimini kolaylaştırarak güncellemeleri hızlı bir şekilde yapılmasını sağlamaktadır.

VII. CANLI SUNUCUDA ÇALIŞMA:

Proje, canlı bir sunucuda başarıyla çalışmaktadır. Proje adresi: <https://helen205.github.io/Web-Proje/>

VIII. PROJE SONUÇLARI:

Bu proje, çantaların tanıtımını yapmak ve satmak amacıyla tasarlanan bir web sitesidir. Bu site, kullanıcıların kolaylıkla gezinmesini sağlamaktadır. Admin paneli, içerik yönetimini kolaylaştırarak işletme sahiplerine büyük bir avantaj sağlamaktadır.

GITHUB LİNK:

1. [Helen205/Web-Proje: canta-sitesi \(github.com\)](https://helen205.github.io/Web-Proje: canta-sitesi (github.com))

CANLI SUNUCU LİNK:

1. [BagShop \(helen205.github.io\)](https://helen205.github.io/BagShop/)

DRİVE LİNK:

1. https://drive.google.com/file/d/1sUYaeDFdMzLE-P_AkLFhSVujwom9mG-4/view?usp=sharing

KAYNAKÇA

1. <https://www.free-css.com/free-css-templates/page225/shop>
2. [DashGum Free Website Template | Free CSS Templates | Free CSS \(free-css.com\)](#)