

**RANCANG BANGUN APLIKASI PEMESANAN TIKET BIOSKOP DENGAN QR-
CODE BERBASIS MOBILE
(STUDI KASUS : GAJAH MADA CINEMA TEGAL)**



Disusun Oleh:

NAMA : Anna Alfiani Meinawati
NIM : 16090019

DIV TEKNIK INFORMATIKA
POLITEKNIK HARAPAN BERSAMA
KOTA TEGAL

2020

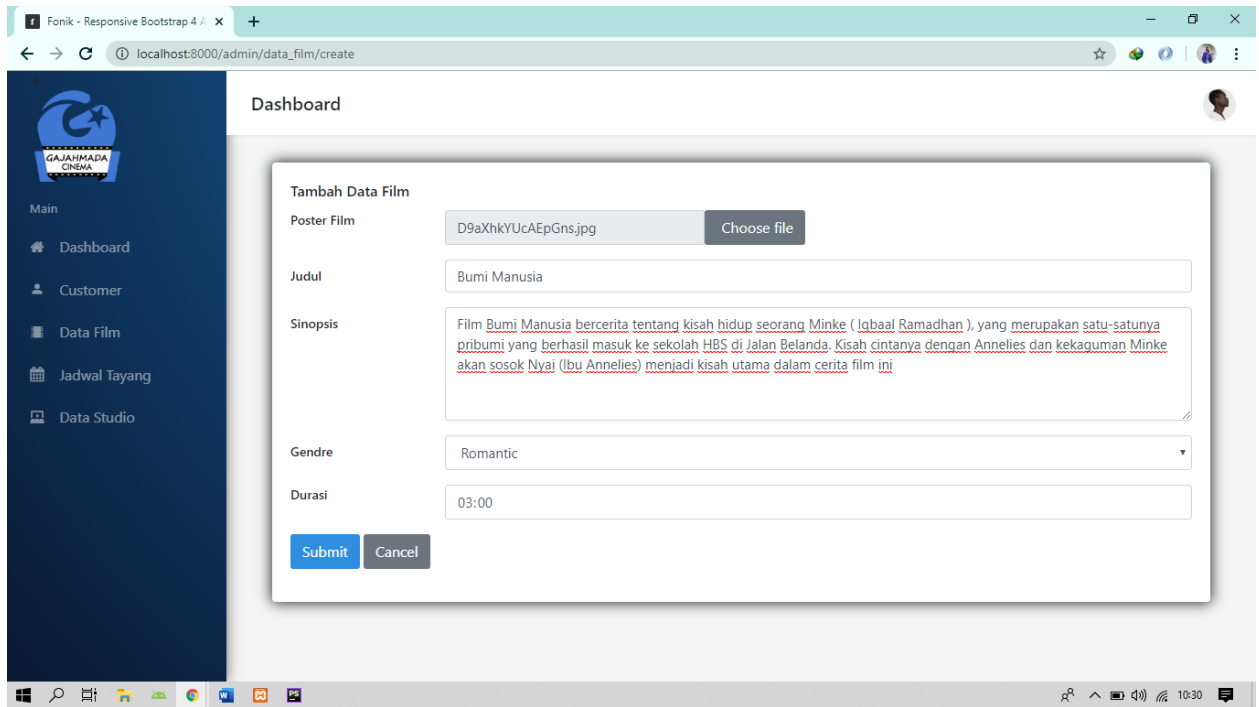
1. Usecase Diagram



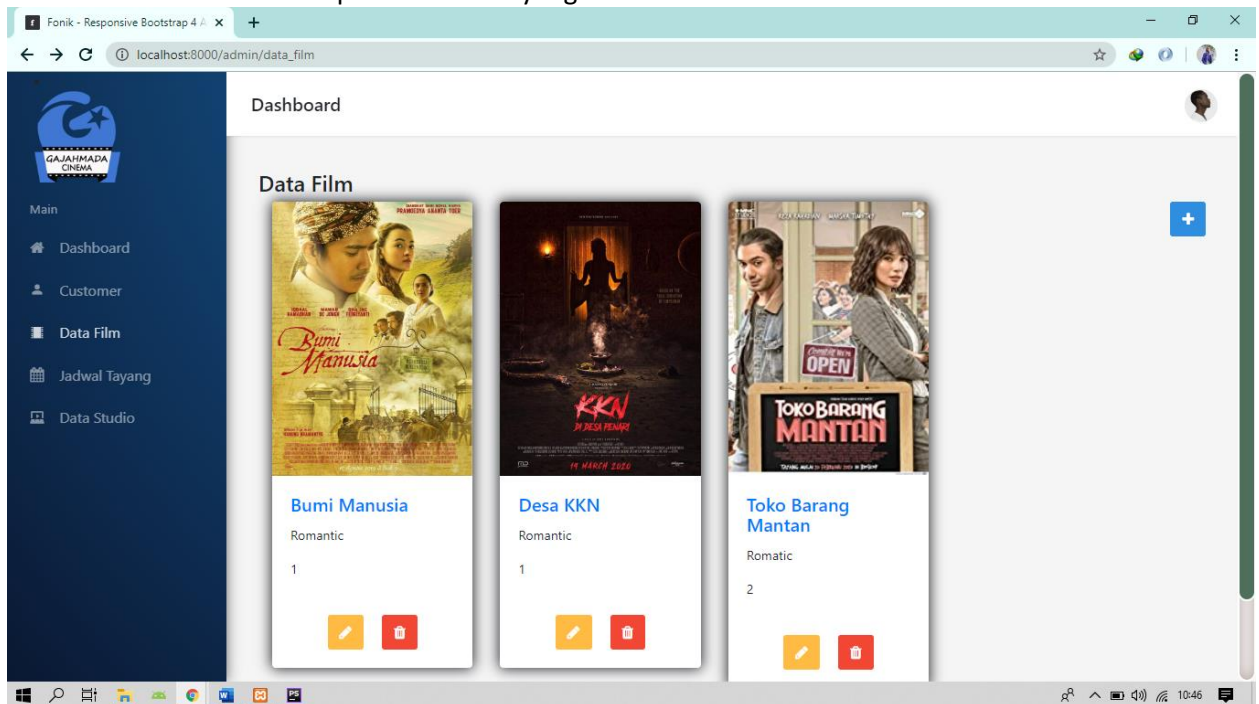
2. Fungsi yang sudah di selesaikan

a. Data Film

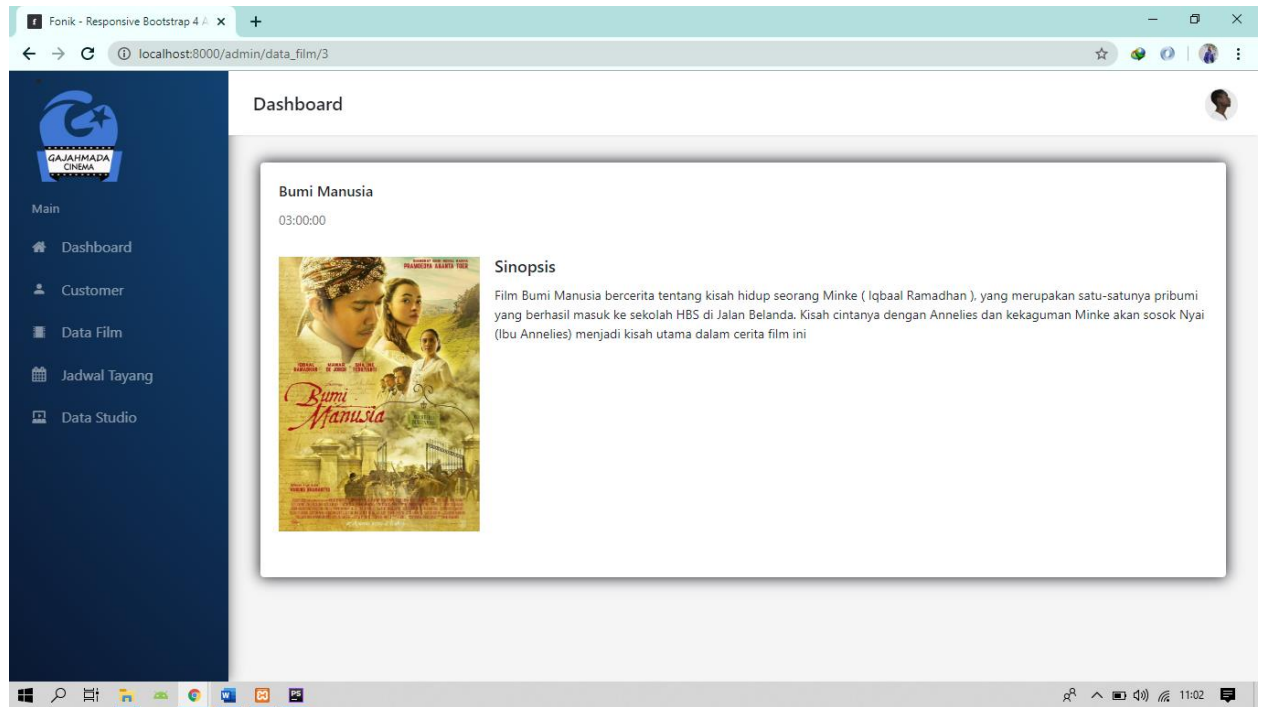
Create data film sudah berhasil ditambahkan.



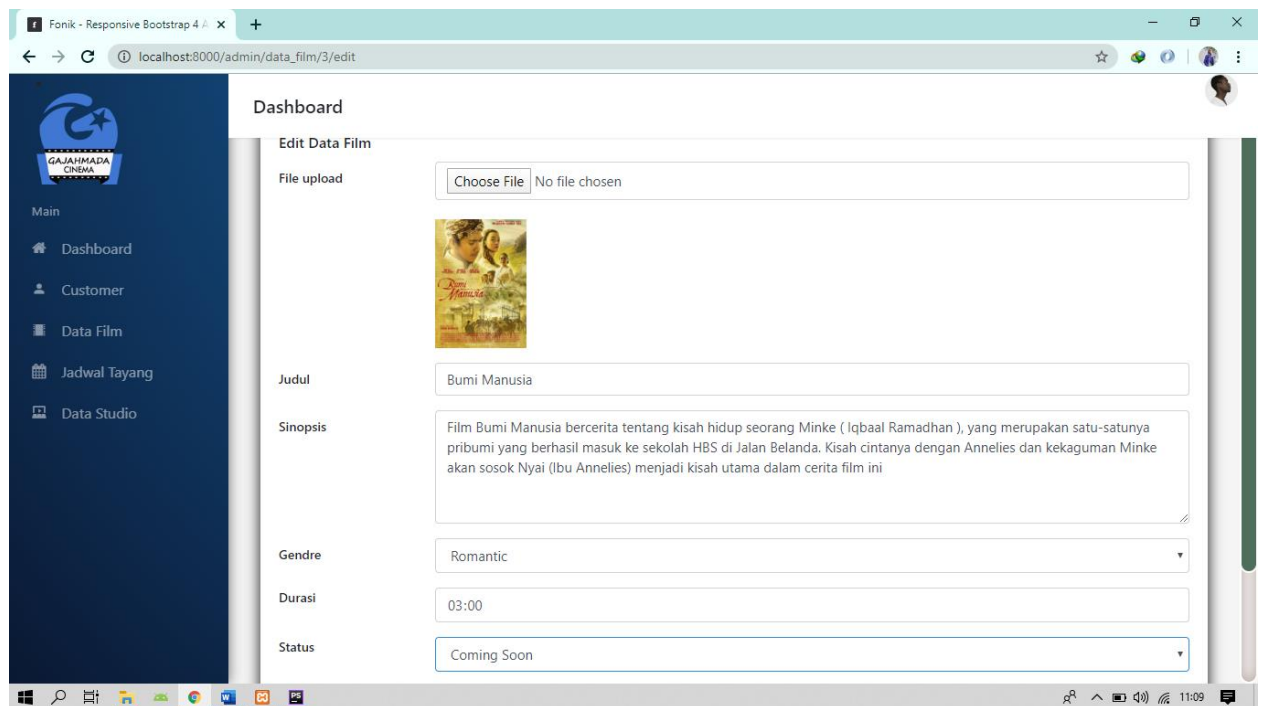
Tampilan Data Film yang sudah di tambahkan



di sini menampilkan poster, judul, gendre, dan status tayang (jika status tayang 1 artinya **coming soon**, 2 **sedang tayang**, 0 **sudah tidak tayang**), Namun setiap menambahkan data film baru akan menghasilkan status coming soon. Dan untuk melihat detail film bisa klik dibagian **judul film**.



Tampilan Detail Film



Edit Data Film










b. Jadwal Tayang

Sudah dapat berhasil menambahkan data jadwal tayang

Dashboard

Jadwal Tayang

Create +

No	Judul Film	Nama Studio	Harga	Action
1	Toko Barang Mantan	Studio 2	30000	  
2	Toko Barang Mantan	Studio 2	30000	  
3	Bumi Manusia	Studio 1	30000	  

Dashboard

Desa KKN

Tanggal Mulai	Tanggal Selesai	Studio	Jam Tayang	Harga
2020-04-29 00:00:00	2020-04-29 00:00:00	Studio 2	10:30:00 11:00:00	40000

Tampilan detail jadwal tayang yang baru saja ditambahkan

Namun kendalanya saat data selepas di edit, di table jam tayang hasilnya double sama semua jamnya, menjadi seperti dibawah ini. Bagian hapus juga belum berhasil.

Dashboard

Desa KKN

Tanggal Mulai	Tanggal Selesai	Studio	Jam Tayang	Harga
2020-04-29 00:00:00	2020-04-29 00:00:00	Studio 2	13:00:00 13:00:00	40000

C. Data Studio

Di modul data studio CRUD sudah dapat di lakukan.

Dashboard

Data Studio

Create +

No	Nama Studio	Jumlah Kursi	Action
1	Studio 1	30	
2	Studio 2	30	
3	Studio 3	30	