

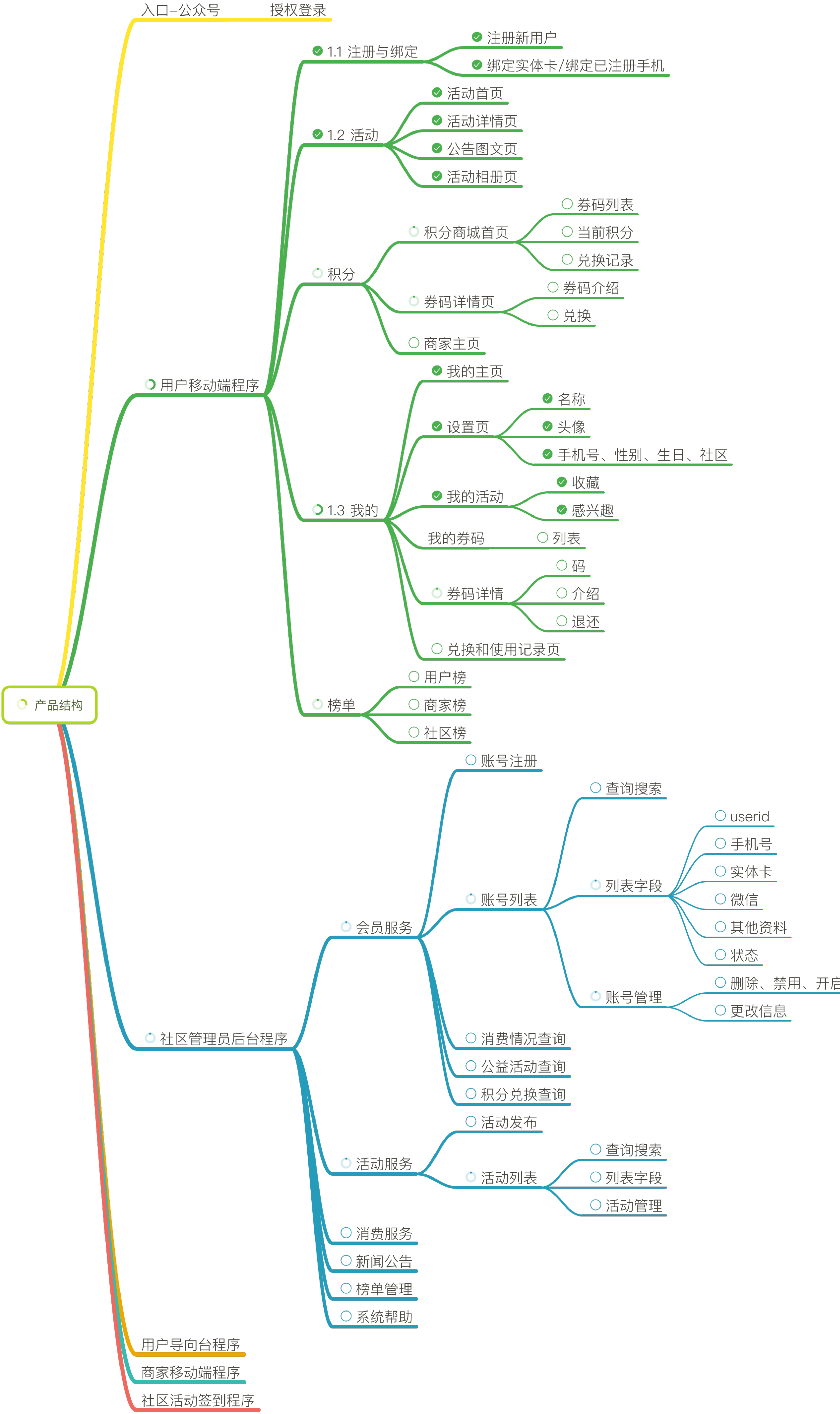
社区卡低保真静态交互原型

版本号: 1.2
2018-04-09

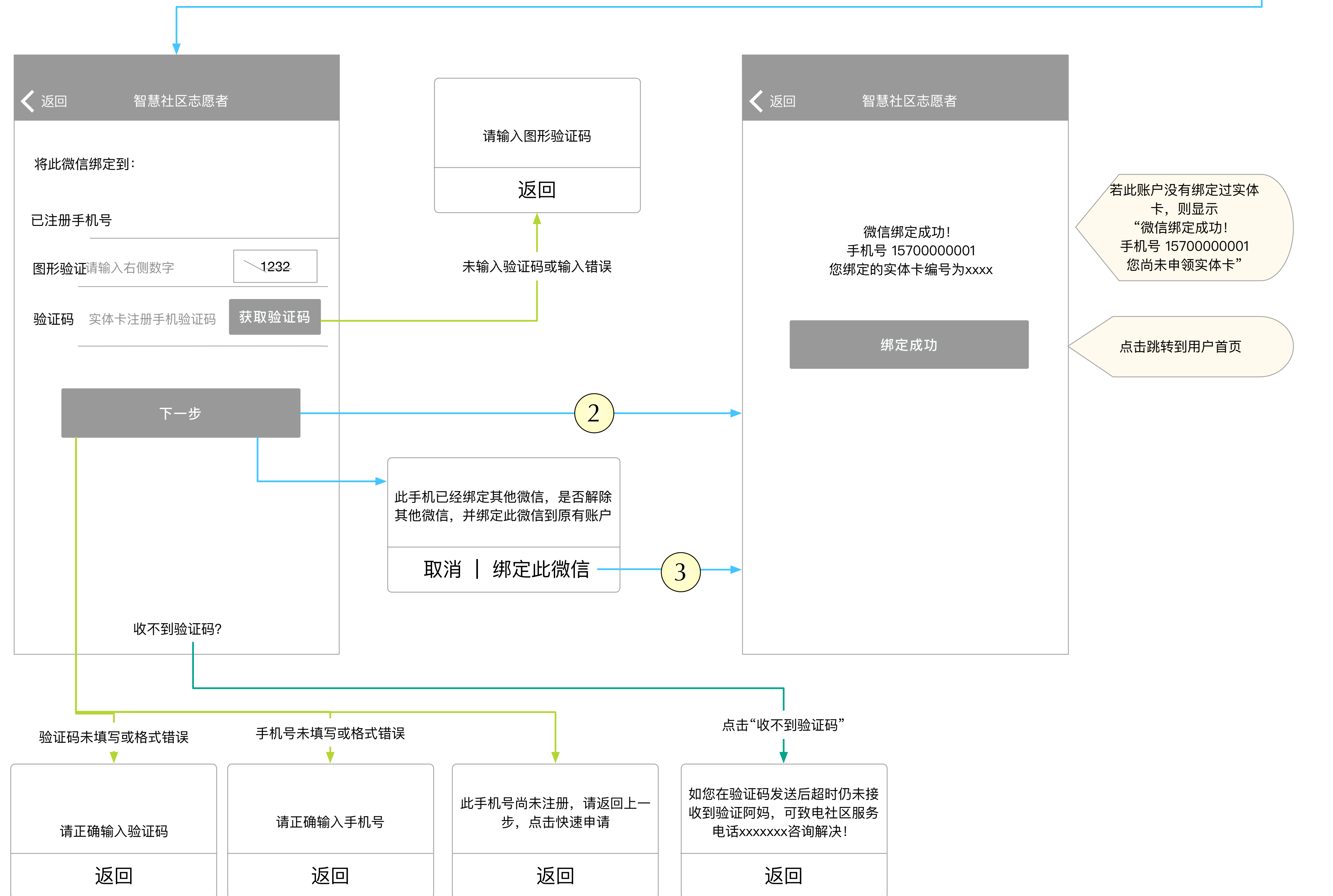
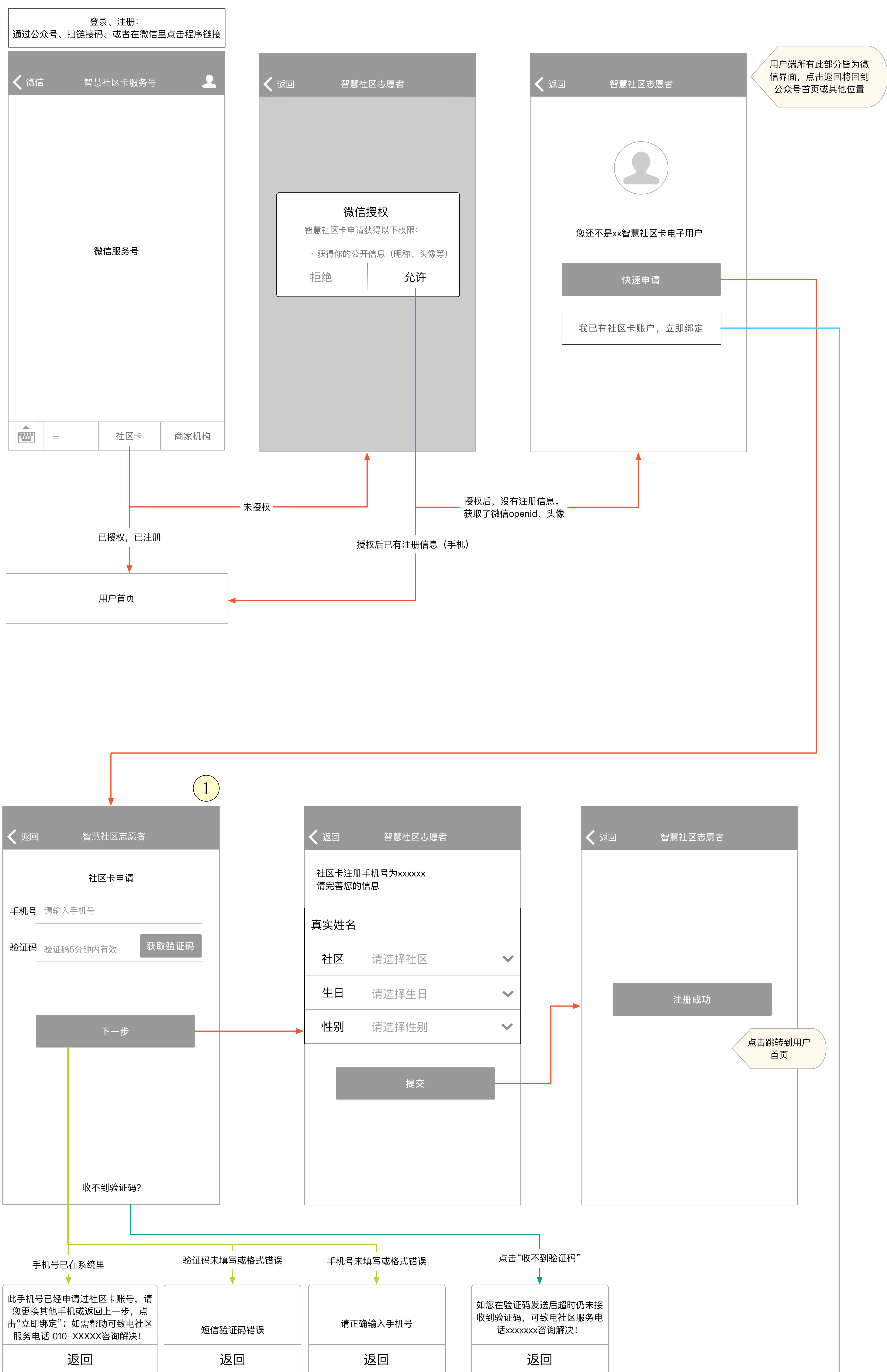
变更说明

[illegible]

0.产品结构



1.1 用户移动端程序 - 注册登录



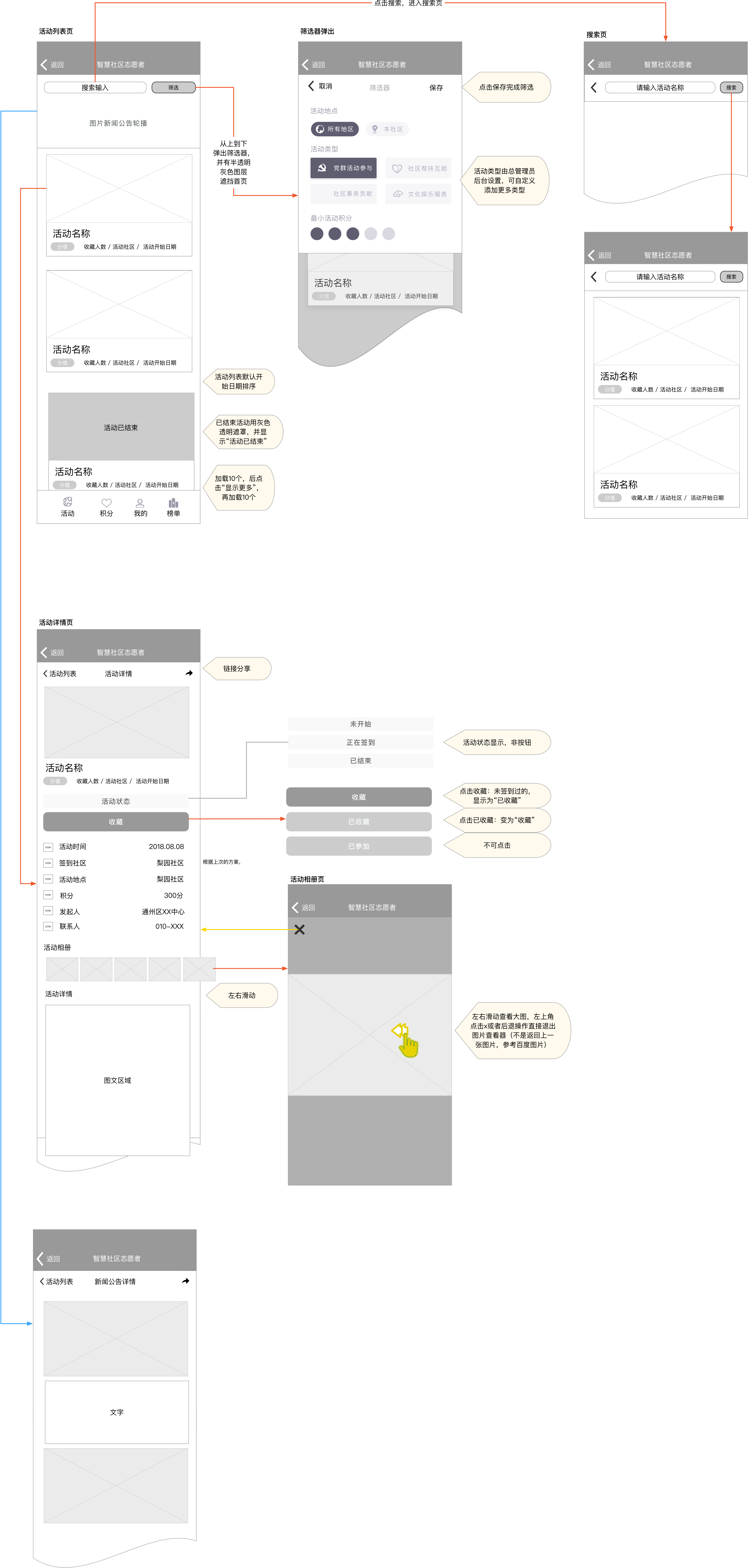
The diagram illustrates the process of WeChat binding through four numbered steps:

- Step 1: 通过微信申请注册 (Register via WeChat)**
 Action: 通过微信申请注册 → Database: #数据库字段名 (userid) → WeChat: 手机号* (cellphone), 微信 (openid)
- Step 2: 通过微信绑定实体卡 (Bind physical card via WeChat)**
 Action: 通过微信绑定实体卡 → Database: #数据库字段名 (userid) → WeChat: 手机号* (cellphone), 实体卡号 (cardid), 微信 (openid)
- Step 3: 更换微信号 (Change WeChat ID)**
 Action: 更换微信号 → Database: #数据库字段名 (userid) → WeChat: 手机号* (cellphone), 微信 (openid). Note: 用新微信绑定旧手机, 旧微信自动去除 (Use new WeChat to bind old phone, old WeChat is automatically removed).
- Step 4: 更换手机号 (Change mobile number)**
 Action: 更换手机号 → Database: #数据库字段名 (userid) → WeChat: 手机号* (cellphone), 微信 (openid). Note: 微信登陆后设置, 重新绑定手机 (Set after WeChat login, rebind phone).

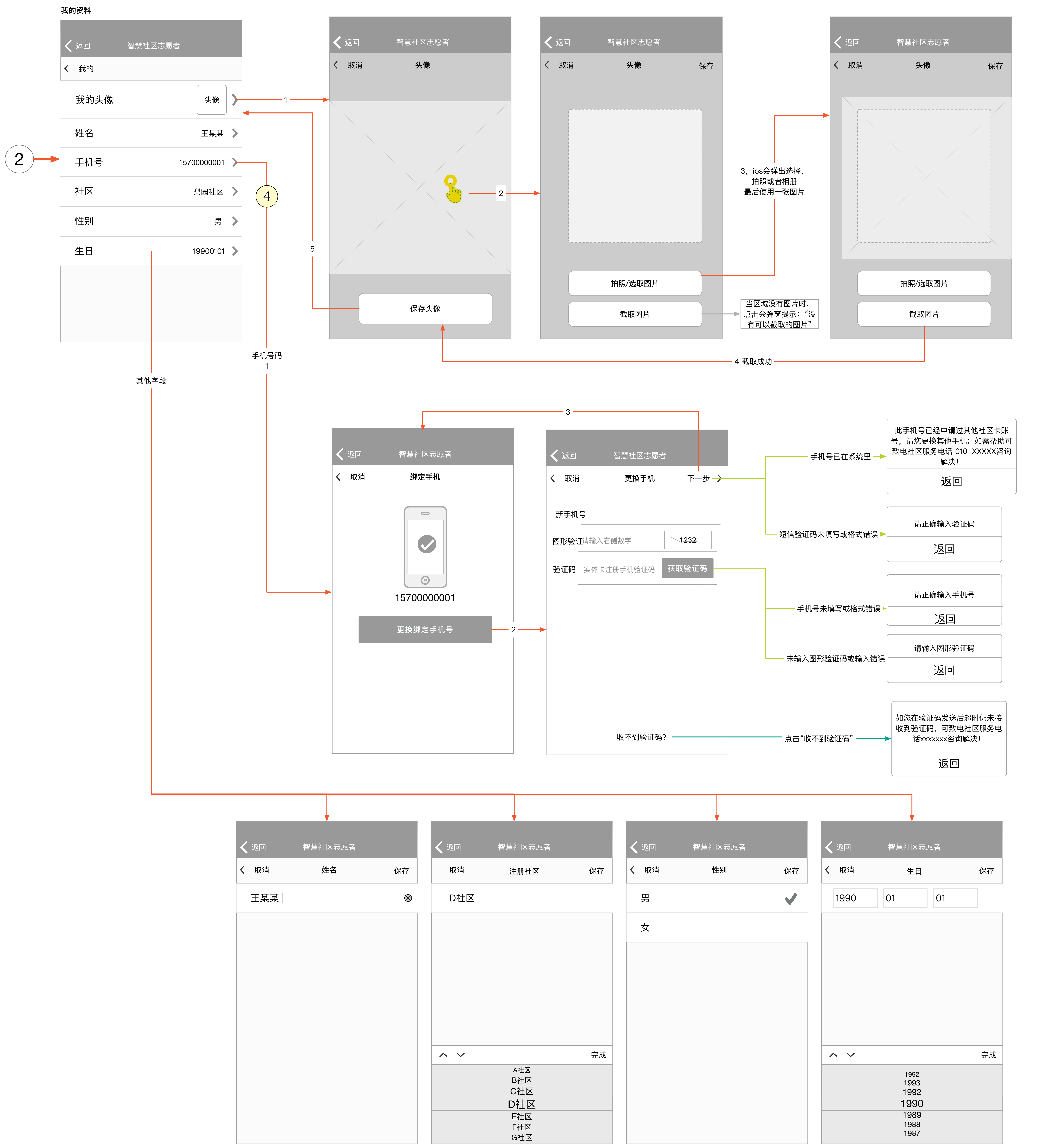
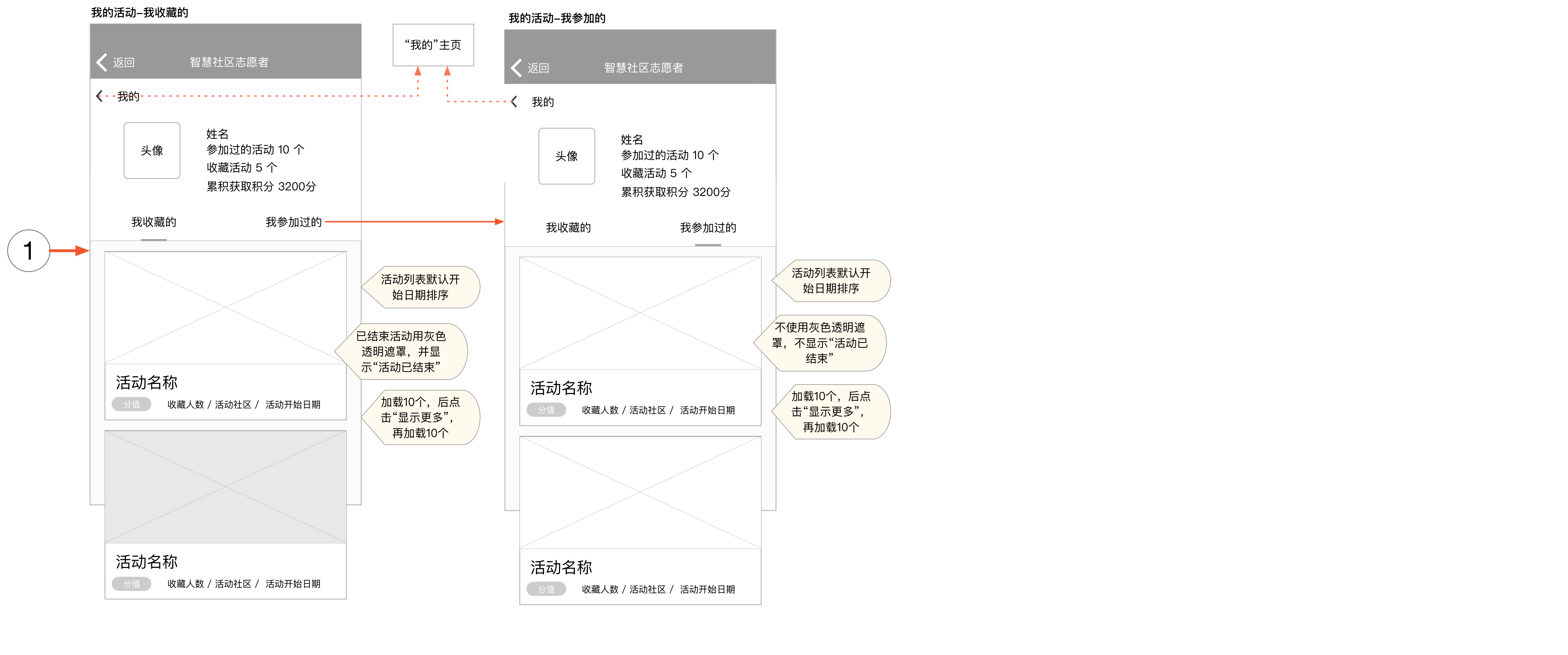
At the bottom, a general action is listed: 更换实体卡 (Change physical card) → Database: #数据库字段名 (userid) → WeChat: 手机号* (cellphone), 实体卡号 (cardid). Note: 到管理员处挂失补办 (Go to administrator for loss report and replacement).

数据域	描述	必填	备注
手机号	用户手机号	是	约束：必须为11位 默认值：空；占位符提示
图形验证	图形验证码	是	可以是其他形式验证码
验证码	短信验证码	是	约束：只能输入数字
真实姓名	用户真实姓名	是	
社区	用户所在社区	是	22个选项
生日	用户生日	是	用日历选择
性别	用户性别	是	单选

1.2 用户移动端程序 – 活动页



1.3 用户端-我的



2.1 管理后台 – 用户管理

用户管理列表页

智慧社区公益卡后台管理系统

消息管理员退出

首页

用户管理

活动管理

商家管理

社区券码

榜单数据

新闻公告

当前位置：用户管理

新增用户

显示全部用户

Q 输入姓名/手机号/卡号搜索

搜索

社区：xx社区

编号	所在小区	姓名	注册手机号	绑定实体卡	绑定微信id	状态	操作
01	xxxx小区	王逸欣	13800000001	000001	已绑定	正常	编辑
02	xxxx小区	XXXX	13800000002	000002	-	已禁用	编辑
03	xxxx小区	XXXX	13800000003	-	-		编辑

Prev 1 2 3 ... 7 8 Next

总管理员：22个社区和“全部社区”
社区管理员：只有本社区

总管理员账号使用搜索后 社区筛选器自动变为“全部”，且显示“全部用户按钮”，点击“全部用户”清空搜索结果

编号：列表编号，没有意义
注册手机号：必然存在字段
绑定微信id：openid（加密后的微信号）不一定存在字段
绑定实体卡：实体卡编号，不一定存在字段

新增用户界面

智慧社区公益卡后台管理系统

消息管理员退出

当前位置：用户管理 > 新增用户

姓名

请输入真实姓名

< 姓名不能为空

所在社区

请选择社区

< 所在社区不能为空

生日

选择日期

< 生日不能为空

性别

男

女

⚠ 请将绑定实体卡放置于读卡器上

实体卡号

输入此卡卡面编号

< 请正确输入实体卡号

手机号

用于登录和找回密码

< 请正确输入手机号 < 此手机号已被注册

>> 请按住滑块，拖动到最右边

短信验证

输入短信验证码

发送验证码

< 验证码不能为空

注册

点击注册时，若有字段未填写则在对应位置显示如图红字提醒

手机号未输入正确时，无法点击获取验证码

点击获取验证码，先验证手机号是否已被注册，并显示如图蓝字提醒；再验证若未滑动验证，跳出以下弹窗提醒。

请先完成滑块验证

关闭

❌ 此卡片已被其他账号绑定

实体卡号

输入此卡卡面编号

✅ 卡片读取成功，请正确输入卡面编号

实体卡号

输入此卡卡面编号

点击注册，注册成功，弹窗提醒，2秒后自动关闭弹窗，跳转到用户资料页

注册成功

用户资料界面

智慧社区公益卡后台管理系统

消息管理员退出

当前位置：用户管理 > 用户资料

用户资料

参加过的活动 10 个
收藏活动 5 个
累积获取积分 3200分
等级 Lv.8
剩余积分 1500分

基本信息

姓名

王逸欣

< 姓名不能为空

所在社区

XXX社区

生日

1992 - 01 - 01

性别

男

女

保存以上资料

点击“保存以上资料”弹出保存成功，2秒后自动关闭。显示当前页面

保存成功

账号安全

注册手机号

13800000001

修改

绑定微信

Hjs12KIYJ6kiPhsIHs45SJQdSnmX

社区实体卡

未绑定

绑定卡

点击禁用和 删除账户 都会弹窗验证，如果验证失败，会重复弹出，除非点击关闭。

请输入下图中的文字或字母

1232

确定

账号管理

当前状态：正常

禁用

删除账户

删除确定后，弹窗2秒后关闭，返回到列表页

账户已删除

用户资料-修改绑定手机号

智慧社区公益卡后台管理系统

消息管理员退出

当前位置：用户管理 > 用户资料 > 修改手机号

< 返回用户资料

修改手机号：

原手机号：13800000001

+86 新手机号

< 请正确输入手机号 < 此手机号已被注册

>> 请按住滑块，拖动到最右边

验证码

发送验证码

< 验证码不能为空

确定

点击确定，修改成功，弹窗提醒，2秒后自动关闭弹窗，跳转回用户资料页

修改手机账号成功

用户资料-绑定实体卡

智慧社区公益卡后台管理系统

消息管理员退出

当前位置：用户管理 > 用户资料 > 绑定实体卡

< 返回用户资料

绑定实体卡：

⚠ 请将绑定实体卡放置于读卡器上

实体卡号

输入此卡卡面编号

短信验证

短信将发送至手机13800000001

>> 请按住滑块，拖动到最右边

输入短信验证码

发送验证码

确定

❌ 此卡片已被其他账号绑定

实体卡号

输入此卡卡面编号

✅ 卡片读取成功，请正确输入卡面编号

实体卡号

输入此卡卡面编号

修改用户资料-修改/新绑实体卡

智慧社区公益卡后台管理系统

消息管理员退出

当前位置：用户管理 > 用户资料 > 解绑更换实体卡

< 返回用户资料

挂失解绑旧卡，绑定新实体卡：

原绑定卡片 0000001 将解绑失效，并绑定新的卡片

⚠ 请将绑定实体卡放置于读卡器上

实体卡号

输入此卡卡面编号

短信验证

短信将发送至手机13800000001

>> 请按住滑块，拖动到最右边

输入短信验证码

发送验证码

确定

❌ 此卡片已被其他账号绑定

实体卡号

输入此卡卡面编号

✅ 卡片读取成功，请正确输入卡面编号

实体卡号

输入此卡卡面编号

2.2 管理后台-活动管理 ()

