



ESTABLISHED IN 2021

MODULE TRAINING

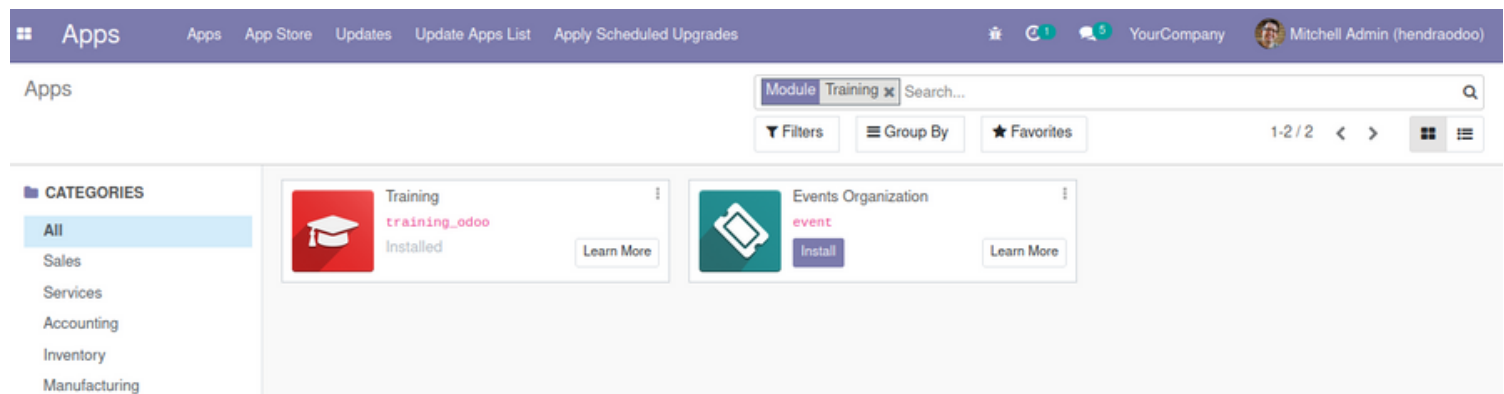
Pembuatan module odoo 14

HENDRA EKKY SAPUTRA

TAMPILAN MODULE TRAINING

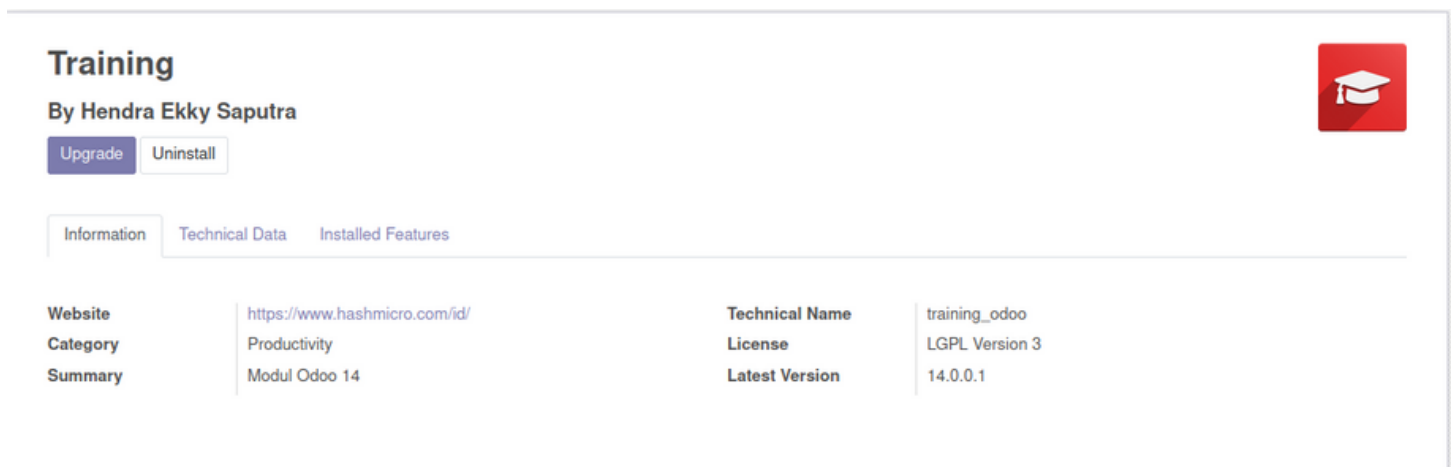
1. Tampilan Module pada Apps

pertama menuju **Settings > Active developer mode > Apps > Ketik nama module lalu install**



2. Tampilan Module Info

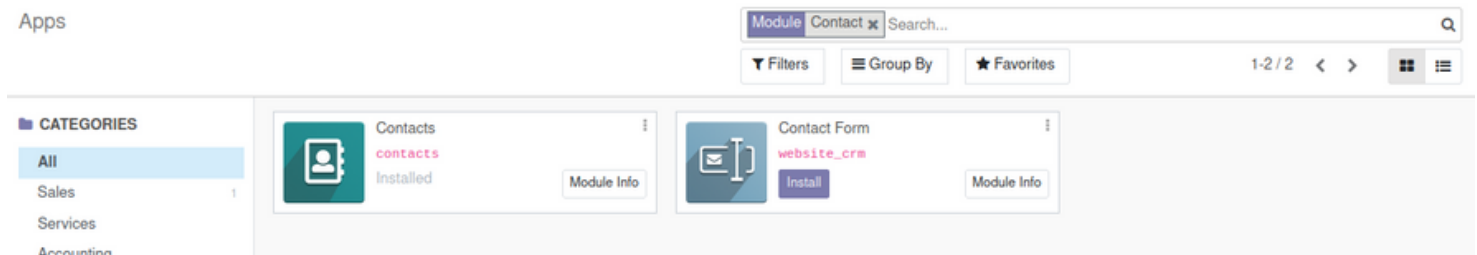
klik icon dropdown menu, maka disitu akan muncul info mengenai module



TAMPILAN MODULE TRAINING

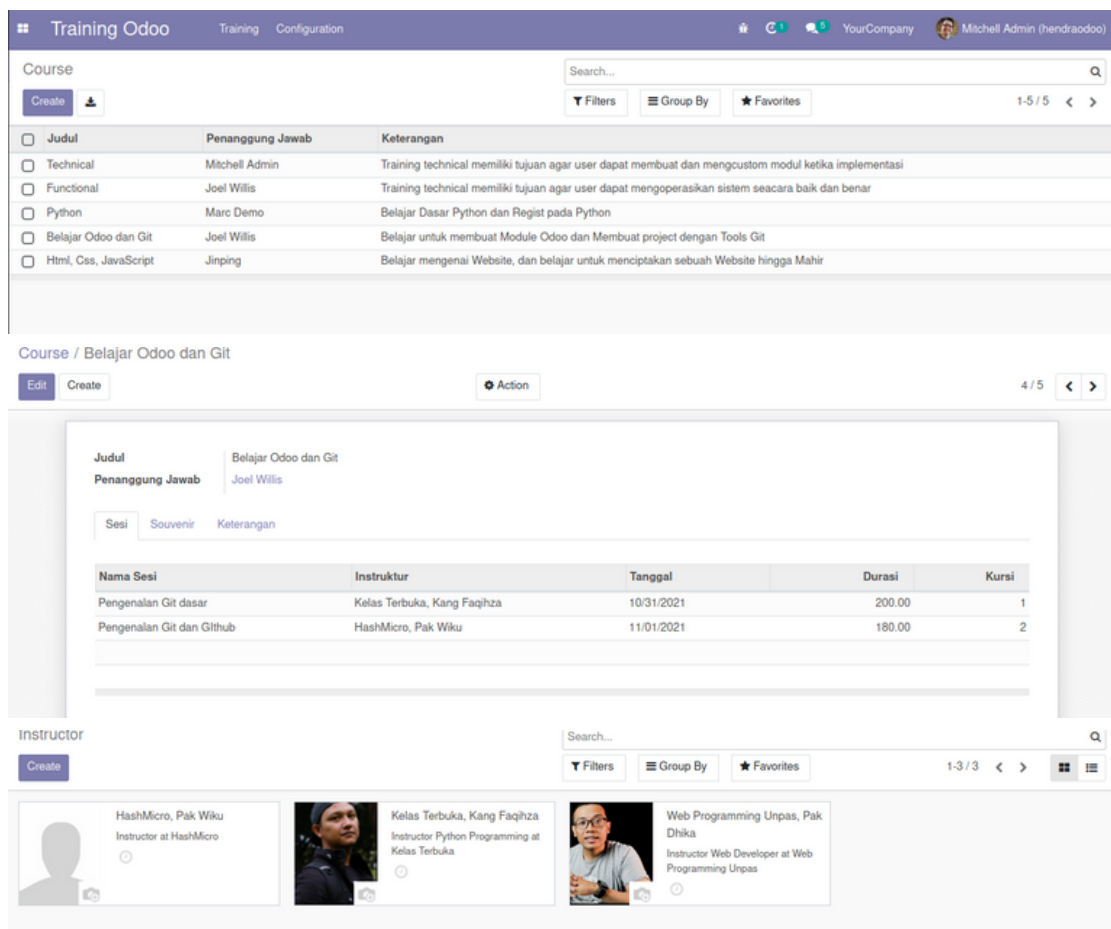
3. Download Module Contact

**Kembali ke Apps > Ketik nama module Contact lalu install
Karna module Training ini inherit dari contact (res_partner)**



4. Tampilan Module Training Odoo

Pada Module Training Odoo ini saya membuat 3 View/Tampilan data yaitu tree, form dan Kanban



TAMPILAN MODULE TRAINING

5. Interaksi pada Module

Di module ini kita dapat Create Course baru, Create Session baru, juga membuat Instructor untuk Training lalu dapat membuat attendee atau peserta dalam Training juga bisa membuat Jadwal Training seperti tanggal, durasi, sesi Dan Sebagainya.

Course / New

Save Discard

Judul

Penanggung Jawab

Sesi Souvenir Keterangan

Nama Sesi	Instruktur	Tanggal	Durasi	Kursi
Add a line				

Session / New

Save Discard

Informasi

Judul Kursus

Nama Sesi

Instruktur

Jadwal

Tanggal

Durasi

Kursi

Peserta

Name	Email	Kelamin
Add a line		

Instructor / New

Save Discard

Individual Company

Name

Company

Address

Address

VAT

ID PKP

Job Position

Phone

Mobile

Email

Website Link

Title

Tags

0 Sales

0.00 Invoiced

THANK
YOU