

Principais Indicadores

Receita
R\$ 27.016.057

% YoY: ↑ 53%

Custo
R\$ 19.191.064

% Receita: 71%

Despesas
R\$ 4.790.702

% Receita: 18%

Lucro
R\$ 3.034.290

% Receita: 11%

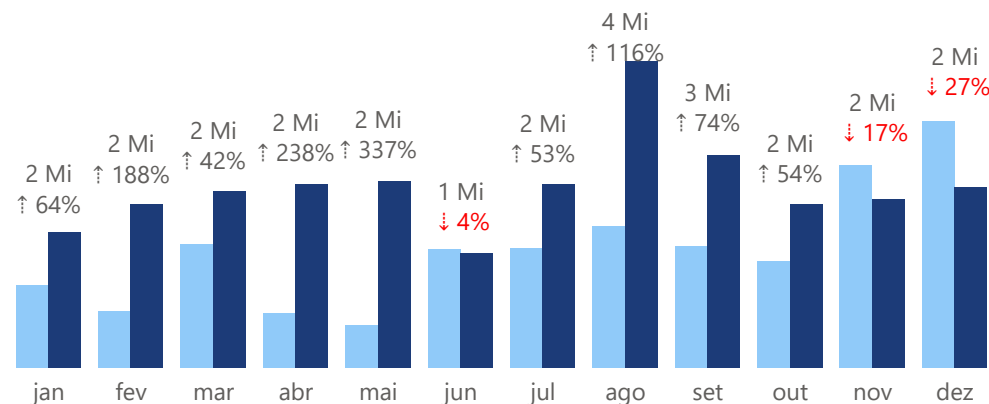
VISÃO GERAL

DASHBOARD FINANCEIRO

Ano 2018 Mês Todos Conta Todos

Receita Ano Anterior vs Atual por mês

Valores expressos em R\$

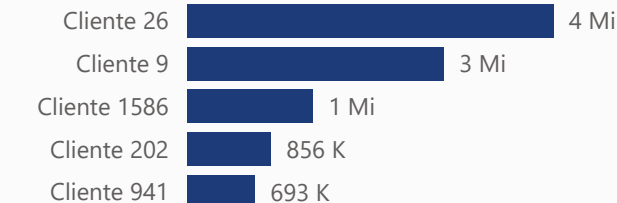


Receita por Conta

● Não Operacional ● Operacional

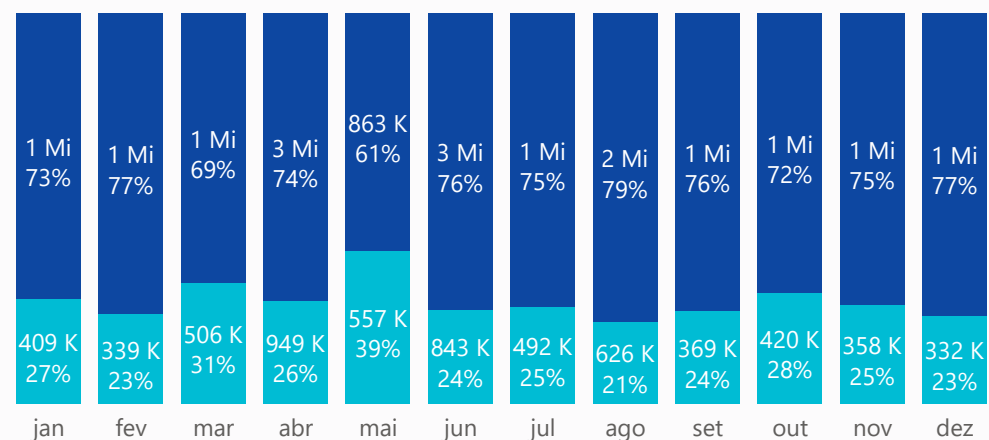


Receita por Cliente



Pagamento por Tipo por mês

● Fixo ● Variável



Pagamento por Tipo

● Fixo ● Variável



Pagamento por Lançamento

