



DASHBOARD DE VENDAS

Faturamento

R\$ 1 Mi

T. Atual	T. Anterior	T. Ano Ant
R\$ 139 Mil	+34,0%	+5,4%

Descontos

R\$ 42,30 Mil

T. Atual	T. Anterior	T. Ano Ant.
R\$ 4,56 Mil	-8,3%	+86,3%

Produtos Vendidos

25 Mil

T. Atual	T. Anterior	T. Ano Ant.
3 Mil	+122,8%	+83,9%

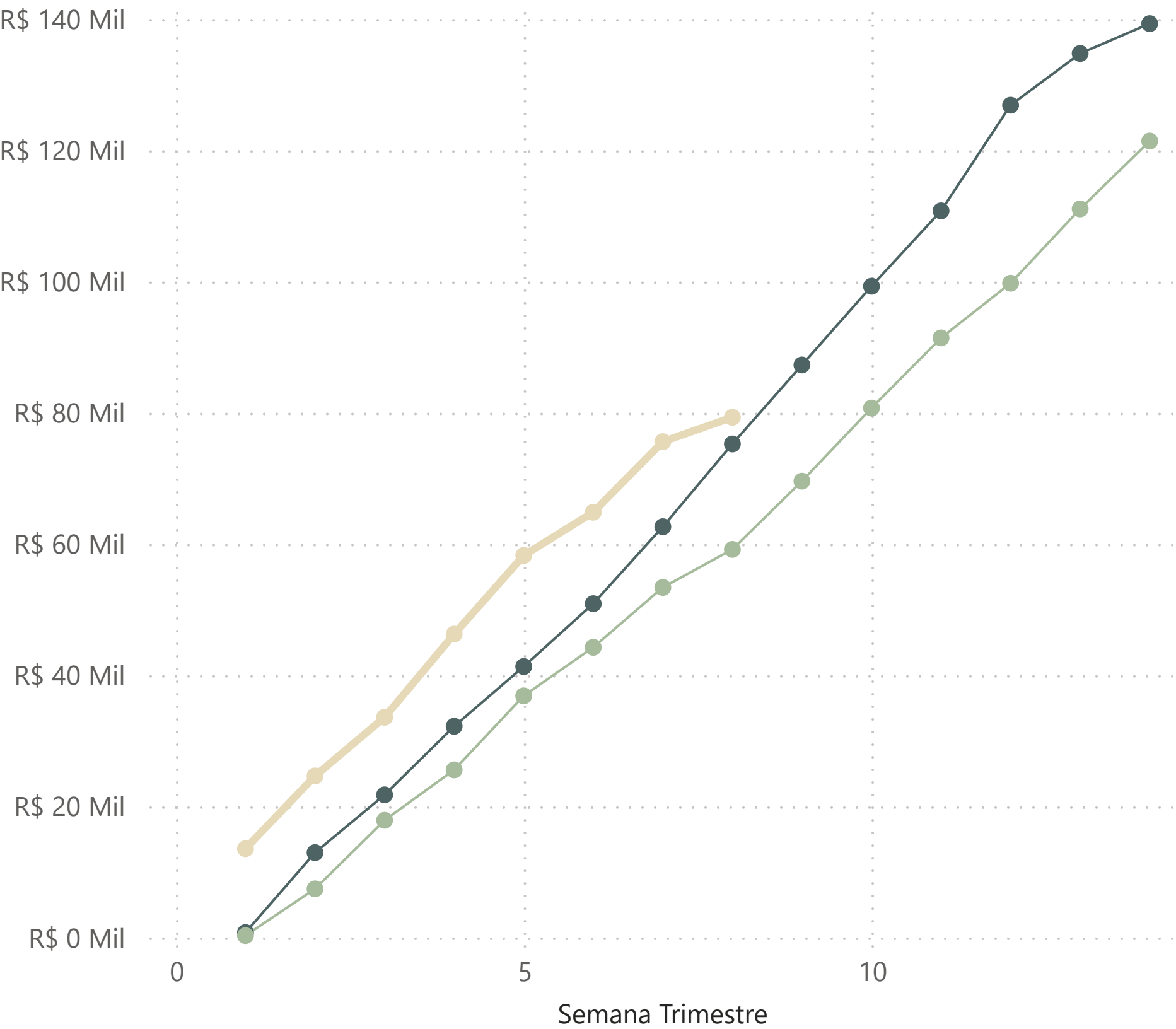
Qtde Vendas

5 Mil

T. Atual	T. Anterior	T. Ano Ant.
580	+94,0%	+84,1%


Desempenho Faturamento Trimestral

Mesmo Trim. Ano Anterior Trimestre Anterior Trimestre Atual



No trimestre atual estamos vendendo em média 367 produtos por semana e já atraímos 142 novos clientes.

Faturamento por Vendedor



Faturamento por Marca




Categoria	Faturamento	Descontos	Produtos Vendidos	Qtde Vendas	Clientes
Acessórios	R\$ 439.746	R\$ 16.275,71	9.291	1.898	1.561
Roupas	R\$ 373.147	R\$ 13.490,12	7.542	1.504	1.303
Calçados	R\$ 364.662	R\$ 12.536,64	7.999	1.598	1.350
Total	R\$ 1.177.555	R\$ 42.302,46	24.832	5.000	3.140



ANÁLISE DE VENDEDORES

Analisar por: Faturamento




Faturamento

R\$ 225 Mil

Vendedor: Carla Ferreira

Ranking 4

Faturamento por categoria




Faturamento

R\$ 247 Mil

Vendedor: Gustavo Gomes

Ranking 2

Faturamento por categoria




Faturamento

R\$ 256 Mil

Vendedor: Isabella Sousa

Ranking 1

Faturamento por categoria




Faturamento

R\$ 222 Mil

Vendedor: Julio Lima

Ranking 5

Faturamento por categoria



Faturamento

R\$ 227 Mil

Vendedor: Leonardo Cardoso

Ranking 3

Faturamento por categoria



Ano

Todos

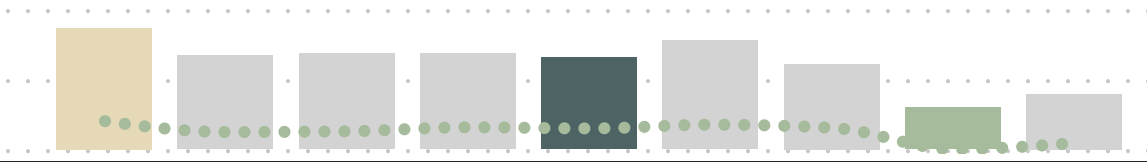
Acessórios

Calçados

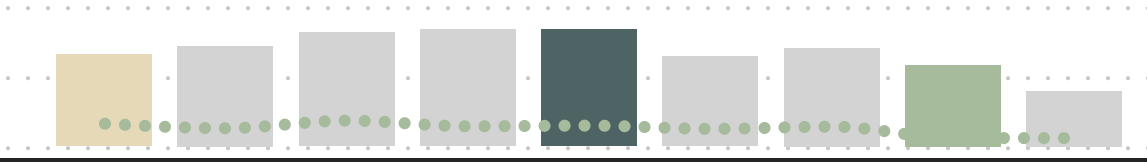
Roupas

Faturamento e Descontos por Ano Trimestre


Carla Ferreira



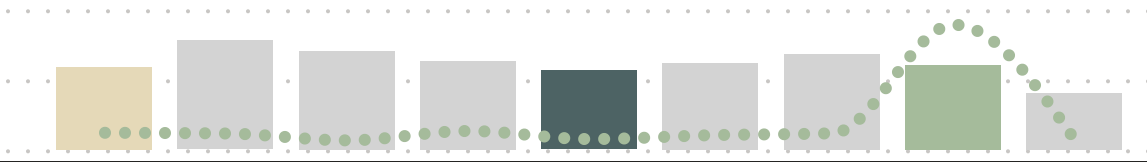
Gustavo Gomes




Isabella Sousa



Julio Lima



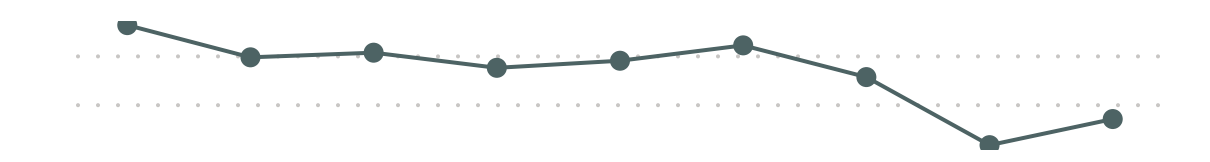
Leonardo Cardoso



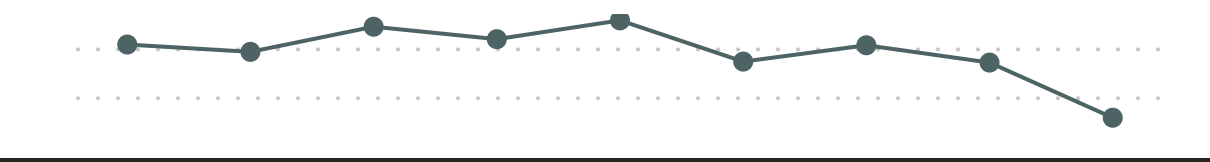
2022 T1 2022 T2 2022 T3 2022 T4 2023 T1 2023 T2 2023 T3 2023 T4 2024 T1

Produtos Vendidos por Ano Trimestre e vendedor

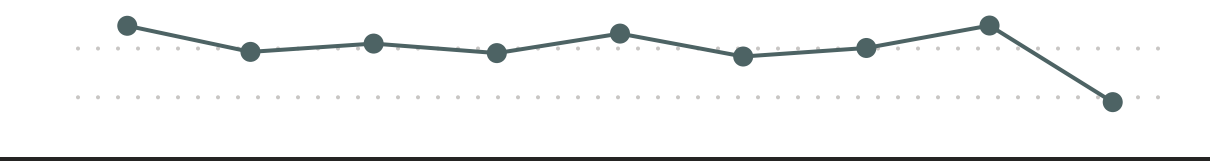
Carla Ferreira



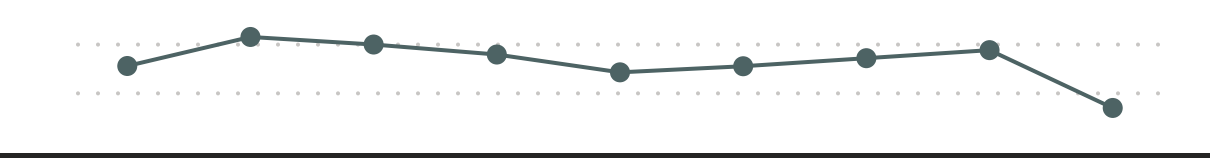
Gustavo Gomes



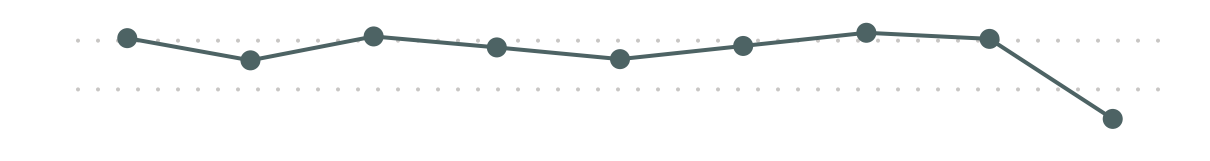
Isabella Sousa



Julio Lima



Leonardo Cardoso



2022 T1 2022 T2 2022 T3 2022 T4 2023 T1 2023 T2 2023 T3 2023 T4 2024 T1

Foto	Vendedor	Faturamento	Descontos	Produtos Vendidos
	Julio Lima	R\$ 222.467	R\$ 10.539,09	4.688
	Carla Ferreira	R\$ 225.186	R\$ 7.971,23	4.741
	Leonardo Cardoso	R\$ 227.321	R\$ 7.134,50	4.866
	Gustavo Gomes	R\$ 246.765	R\$ 8.048,26	5.225
	Isabella Sousa	R\$ 255.816	R\$ 8.609,38	5.312
		R\$ 1.177.555	R\$ 42.302,46	24.832



ANÁLISE DE PRODUTOS

Faturamento

R\$ 1 Mi

T. Atual T. Anterior T. Ano Ant

R\$ 139 Mil +34,0% +5,4%

Descontos

R\$ 42,30 Mil

T. Atual T. Anterior T. Ano A...

R\$ 4,56 ... -8,3% +86,3%

Produtos Vendidos

25 Mil

T. Atual T. Anterior T. Ano A...

3 Mil +122,8% +83,9%

Qtde Vendas

5 Mil

T. Atual T. Anterior T. Ano A...

580 +94,0% +84,1%

Acessórios

Calçados

Roupas

Produto

Todos



Ano

Todos



Faturamento por categoria

Acessórios

R\$ 0,44 Mi

Roupas

R\$ 0,37 Mi

Calçados

R\$ 0,36 Mi

Análise Pareto (Marcas)

R\$ 150 Mil

R\$ 100 Mil

R\$ 50 Mil

R\$ 0 Mil

Marca 7

Marca 8

Marca 1

Marca 9

Marca 4

Marca 6

Marca 2

Marca 5

Marca 10

Marca 3

13,34%

25,85%

38,16%

48,95%

58,15%

67,22%

76,15%

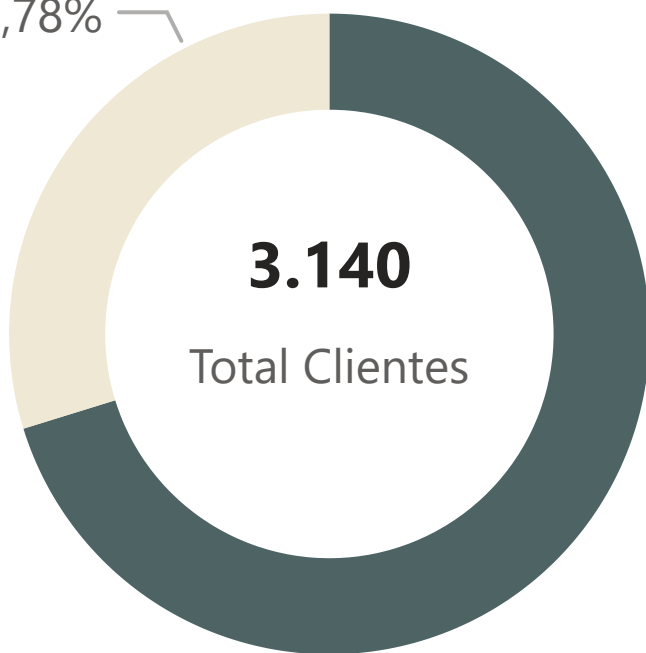
85,01%

93,58%

100,00%

Clientes por Gênero

M 29,78%



F 70,22%

Clientes por Faixa Etária

0 - 20

0,3 Mil (8%)

21 - 40

1,7 Mil (56%)

41 - 60

1,1 Mil (36%)

💡 Em média nossos clientes compram 5 produtos em cada venda. Nosso Ticket Médio é de **R\$ 235,51**

Descontos e Faturamento por produto

R\$ 20 Mil

R\$ 10 Mil

R\$ 0 Mil

R\$ 0

R\$ 500

R\$ 1.000

Descontos