



Relatório de Vendas

Selecione a data:

06/11/2013

01/12/2014



97,68 Mi

Soma de Vendas Líquidas

105,21 Mi

Soma de Vendas Brutas

7,53 Mi

Soma de Descontos

914,10 Mil


Soma de Unidades Vendid...

83,97 Mi

Soma de COGS

Soma de Vendas Brutas e Soma de Vendas Líquidas por Mês

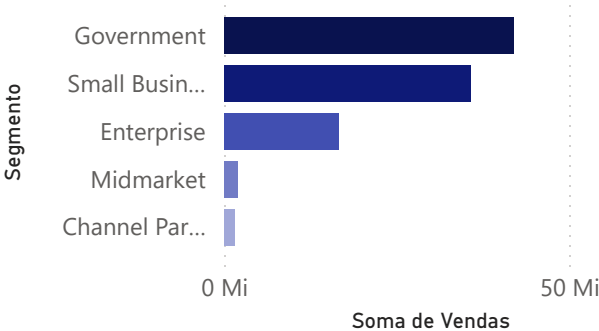
Soma de Vendas Brutas Soma de Vendas Líquidas



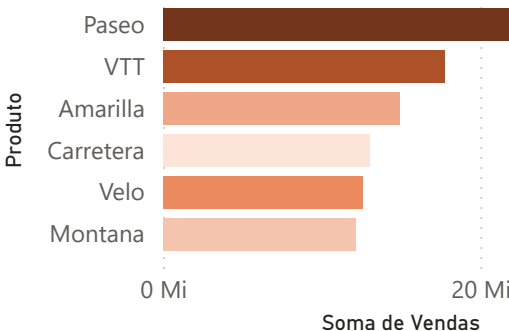
Vendas x Segmento

Barra

Pizza



Vendas x Produto



Vendas x Localização

Mapa

TreeMap





Relatório De Lucro Detalhado

Selecione o ano:

2013

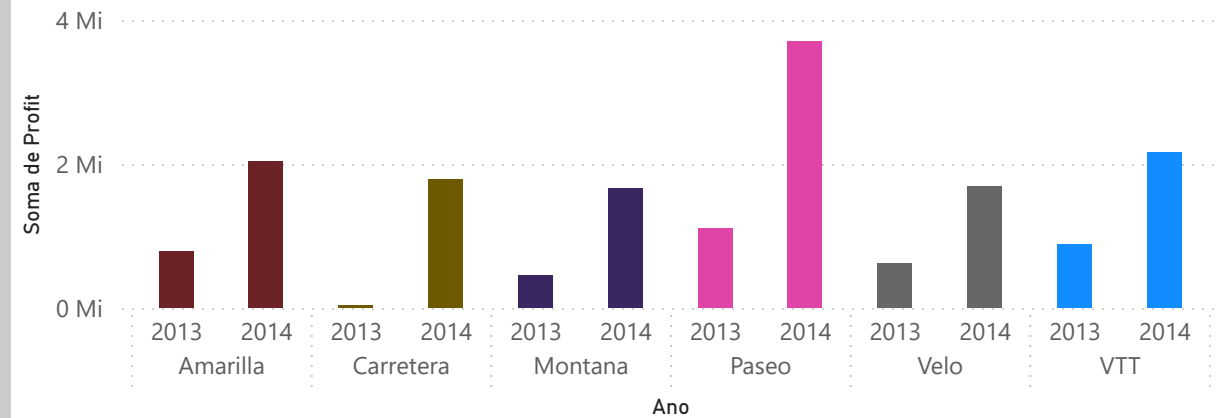
2014

Lucro Por Ano e País


🔍 Ano × 🔍 Country ×

Soma de Profit
16.893.702,26

Soma de Lucro por Produto e Ano



Soma de Lucro por Segmento



Soma de Lucro por Trimestre

