

병원 정보 조회 웹 페이지



허지우



목차

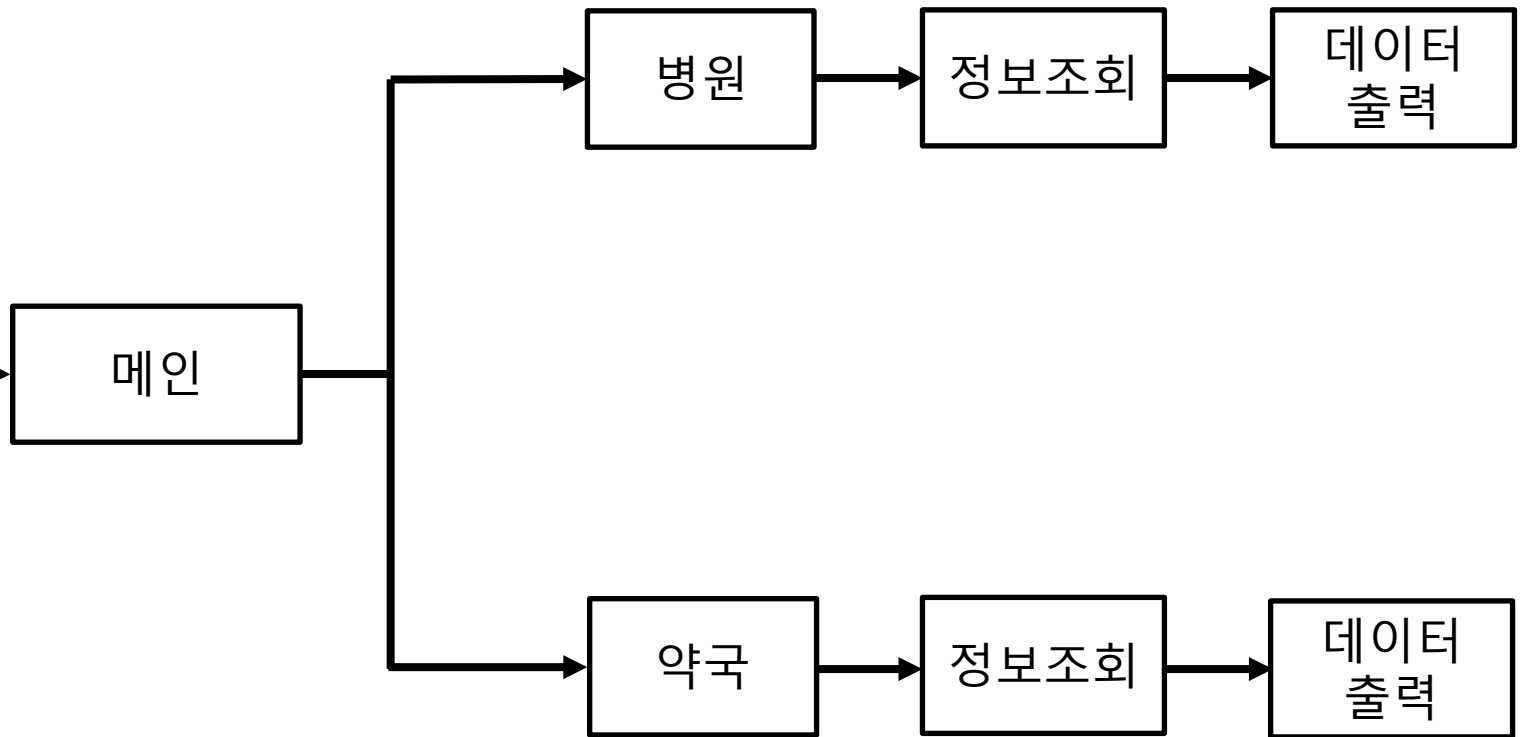
 화면흐름도

 화면구성도

 스토리보드

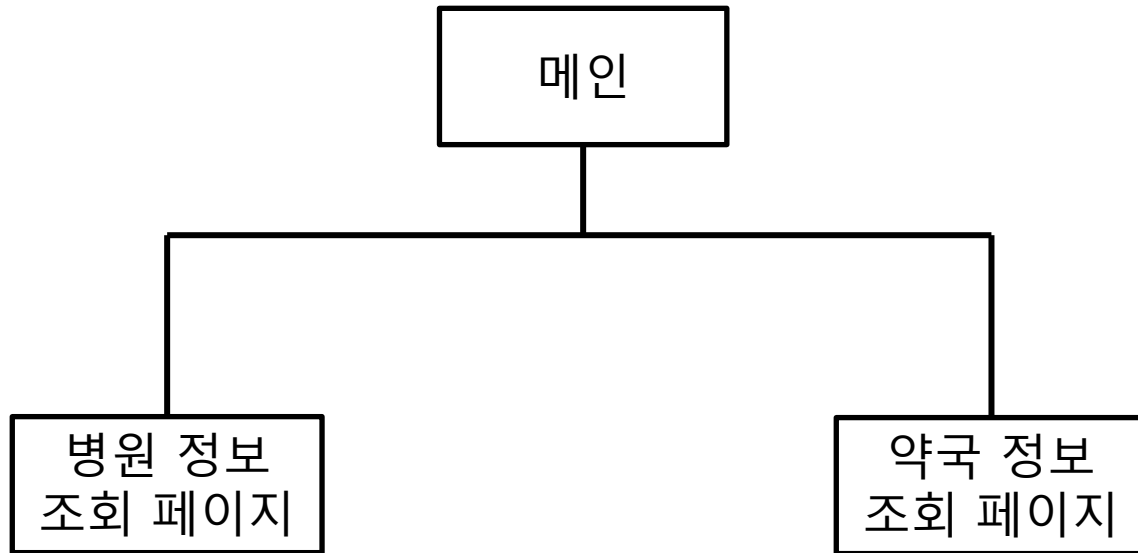


1. 화면 흐름도





2. 화면 구성도






3. 스토리보드

화면주제	메인	프로그래밍	Index.html
화면구성		<p>화면 설명</p> <ol style="list-style-type: none"> 1) 상단 내비게이션 바에서 병·의원을 누르면 병·의원 정보를 조회할 수 있는 페이지로 이동한다. 2) 상단 내비게이션 바에서 약국을 누르면 약국 정보를 조회할 수 있는 페이지로 이동한다. 3) 상단 내비게이션 바에서 병·의원을 누르면 AED 정보를 조회할 수 있는 페이지로 이동한다. 4) 웹페이지를 처음 들어갔을 때 나오는 화면이다. 	
	이미지	효과	
	<ol style="list-style-type: none"> 1) back2.jpg 2) login.jpg 3) eartalk.jpg 	로그인 아이콘을 누르면 로그인 페이지로 이동함.	




3. 스토리보드

화면주제	병·의원	프로그램명	hospital.html
화면구성		<p>화면 설명</p> <ol style="list-style-type: none"> 1) 병·의원명, 시/도, 시/군/구, 진료과목, 진료요일 정보를 통해 해당하는 정보를 조회할 수 있다. 2) 메인페이지에서 상단 내비게이션 바 병·의원을 누르면 표시되는 화면이다. 	
	이미지	효과	
1) imgh.jpg		<p>병·의원명, 시/도, 시/군/구, 진료과목, 진료요일 정보를 바탕으로 조회된 정보 테이블이 출력됨.</p>	



3. 스토리보드

화면주제	약국	프로그램명	pharmacy.html
화면구성		화면 설명 1) 약국명, 시/도, 시/군/구, 운영요일 정보를 통해 해당하는 정보를 조회할 수 있다. 2) 메인페이지에서 상단 내비게이션 바 약국을 누르면 표시되는 화면이다.	
	이미지	효과	
1) imgh.jpg		약국명, 시/도, 시/군/구, 운영요일 정보를 바탕으로 조회된 정보 테이블이 출력됨.	

THANK YOU

