



Parcours : RÉDACTION WEB

Module : La typologie des contenus rédactionnels

Projet 2 - Typologie des contenus

Tous vos travaux devront être déposés sur votre compte Github

I.1 - Créer un portfolio d'exemples de types de contenus de référence

Consigne : En parcourant le Web, trouvez un exemple pertinent :

- a. d'un article de blog bien rédigé et avec une structure adaptée au référencement naturel sur la rédaction Web (S'assurer que l'article respecte les concepts énoncés dans le cours sur le titre principal, le chapô, les images ou illustrations, le développement avec sous-titres et conclusion, la pyramide inversée et les call-to-action)

<https://www.redacteur.com/blog/erreurs-page-a-propos/>

- b. Un communiqué de presse qui respecte les éléments vus dans le cours

https://www.lemonde.fr/economie/article/2023/09/24/eolien-en-mer-les-nuages-s-a-moncellent-sur-la-filiere_6190795_3234.html

- c. Une fiche produit claire, avec un visuel attractif et suffisamment de texte pour le SEO



Expresso
MAGIMIX INISSIA NESPRESSO VANILLA CREAM M105

★★★★☆ 4,1/5 (9 avis) ✓ EN STOCK

79,00€
Dont 0,15€ d'éco-part: DEEE

[Comparer >](#) [AJOUTER AU PANIER](#) [RETIRER EN MAGASIN](#)

VOS AVANTAGES :

OFFRE SPÉCIALE
Jusqu'au 15 décembre 2015, bénéficiez d'une remise immédiate d... >

50€ REMBOURSÉS
[Voir les modalités](#)

Livraison OFFERTE. Chez vous demain dès 18h
Retrait OFFERT en magasin. Voir les magasins : Code postal

- ✓ Garantie 1 an gratuite
- ✓ Frais d'envoi gratuits (à partir de 20 € d'achats)
- ✓ Garantie Darty 1 an pièces et main d'oeuvre
- ✓ 15 jours pour changer d'avis

LES POINTS FORTS :

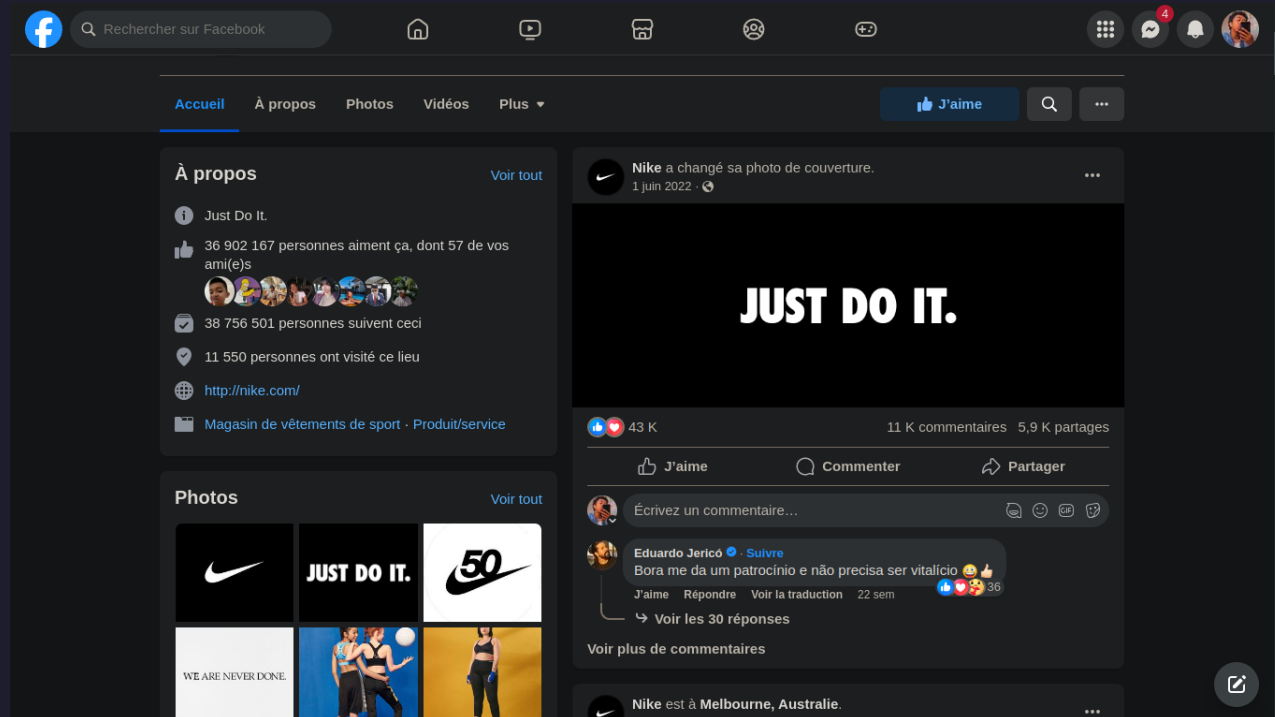
- Expresso à capsule (Système Haute Pression 19 bar)
- Colorée, simple d'utilisation et ultra compacte
- Fournie avec 16 capsules

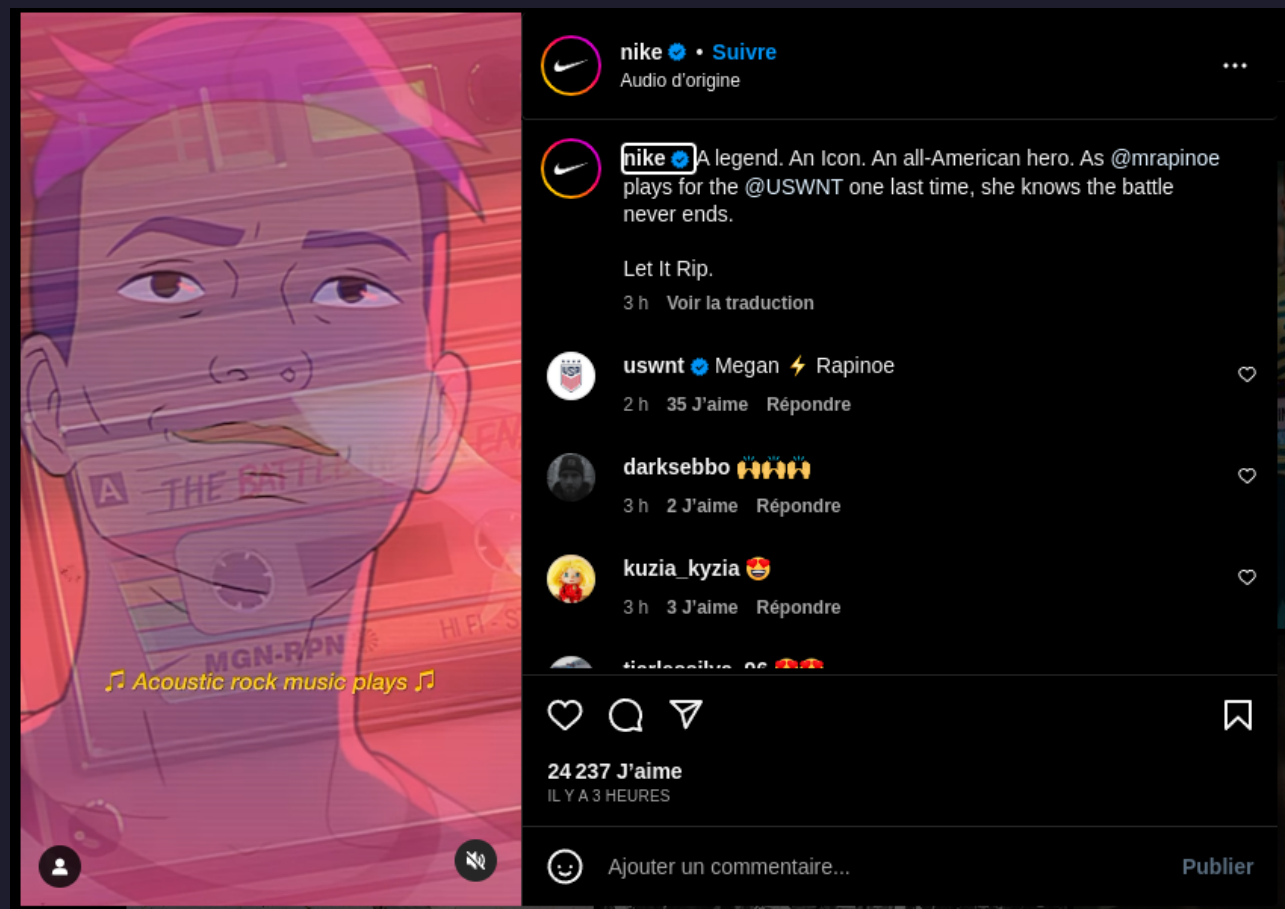
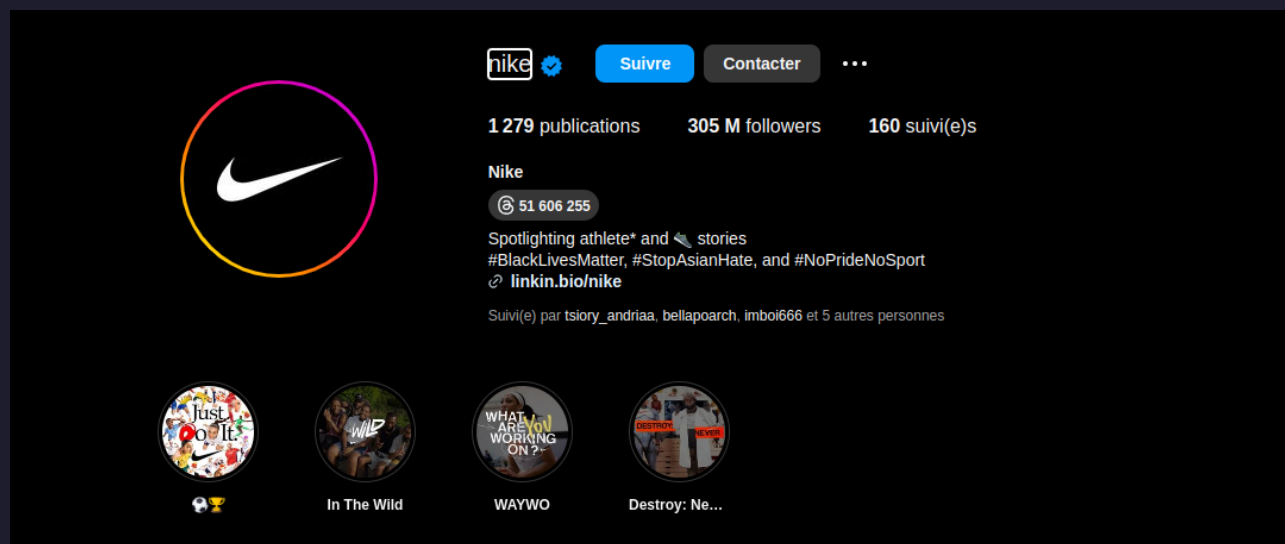
[Interroger les utilisateurs >](#)

- d. Un livre blanc (il faudra le télécharger gratuitement) qui répond de manière fluide et complète à la problématique posée et qui présente une mise en page agréable



- e. Les publications engageantes (nombre d'abonnés, likes, commentaires) d'une marque sur au moins 2 réseaux sociaux différents





- f. Une foire aux questions sur un logiciel/une application de votre choix qui répond clairement aux questions et apportent une solution éclairante

<https://policies.google.com/faq?hl=en-US>

- g. Une newsletter qui vous a donné envie de la lire jusqu'au bout ou de cliquer sur (s'abonner à différentes newsletter)



Hi Tiany

☕ Here's your freshly brewed weekly roundup of trending and popular Open Source projects.

What's hot? 🔥

This week's trending Open-Source projects.

- [Gpt_index](#) is an index created by GPT to organize external information and
- [Nuxt](#) is an intuitive and extendable way to create type-safe, performant, and production-grade full-stack web apps and websites with Vue 3
- [Folly](#) is an open-source C++ library developed and used at Facebook
- [Paper](#) is a high performance Spigot fork that aims to fix gameplay

Learn Hands-on Open-source Development. 💡

Build 🛠️ with kandi kits and get certified with online Bootcamps.

This week's featured kandi kit lets you build your own Memory Game with a [1-click-kandi-kit](#). Source code and installation instructions are provided in the kandi kit.

Get certified 📜 by attending our Bootcamp on

- **Basics of Augmented Reality | Build Face Filters for Instagram and Snapchat**
- **Basics of TypeScript | Build your own Candy Crush game**
- **Basics of JavaScript | Learn by Doing**

Verified certificates for all participants. [Join the Open Weaver community to learn more and sign up.](#)

What's new?

Our team worked on the How-To-Build videos to create tutorials using kandi kits. We tailored it to make it a quick one for you. Follow this 8 min tutorial, and learn how to build your own Memory Game.

[How to build your own Memory Game | Source Code included | kandi tutorial](#)

Explore kandi Now!

Cheers,
Open Weaver Team

Open Weaver Inc

1270 6th Ave Suite 940, 10020, New York



I.2 - Création d'un blog personnel

Consigne :

En mobilisant les connaissances acquises préalablement au cours de votre formation, vous allez créer votre blog personnel via le site Wordpress (<https://wordpress.com/fr/>). Il s'agit du site gratuit de référence pour la création et la diffusion de blogs. Vous trouverez des tutoriels sur le site et sur Youtube pour vous aider mais cette solution a été conçue pour simplifier la création d'un blog et ne devrait pas vous poser de problèmes à ce niveau de votre formation.

Ce blog est totalement libre. Il pourrait toutefois vous servir à montrer vos talents à de futurs potentiels clients, il serait donc judicieux de lui donner un aspect professionnel et de choisir une thématique assez large pour que vous puissiez exprimer toute l'étendue de votre savoir-faire.

Pour vous inspirer, partez à la découverte de blogs passionnants sur Internet et imitez ce qui fait leur force tout en apportant votre touche personnelle.

1. Rédiger le texte de présentation de votre blog. Il doit donc être concise (300 mots maximum) mais donner envie d'approfondir la découverte de votre blog.

Texte de Présentation du Blog :

Bienvenue sur mon blog personnel dédié à l'univers fascinant du développement web et de la programmation d'applications ! Je suis ravi de vous accueillir dans ce coin virtuel où je vais partager avec vous ma passion pour la création de sites web, d'applications, et tout ce qui touche à la programmation.

Pourquoi ce blog ?

L'univers du développement web et de la programmation est en constante évolution, avec de nouvelles technologies, des frameworks innovants, et des défis passionnants à relever chaque jour. Ce blog est né de ma volonté de partager mes connaissances, mes découvertes, et mon expérience dans ce domaine en perpétuelle mutation. Que vous soyez un étudiant aspirant à devenir développeur, un professionnel chevronné cherchant à rester à la pointe de la technologie, ou tout simplement un curieux avide d'apprendre, ce blog est conçu pour vous.

Ce que vous trouverez ici :

Sur ce blog, vous découvrirez des articles informatifs, des tutoriels pratiques, des astuces, des retours d'expérience, et bien plus encore. Je m'efforcerai de rendre les concepts complexes de la programmation accessibles à tous. Vous apprendrez à créer des sites web interactifs, des applications mobiles, à maîtriser les langages de programmation tels que JavaScript, Python, et bien d'autres encore. De plus, je vous tiendrai informés des dernières tendances en matière de développement web et d'applications.

Alors, sans plus attendre, plongeons dans l'univers passionnant du développement web et de la programmation d'applications. Préparez-vous à acquérir de nouvelles compétences, à relever des défis stimulants, et à explorer un monde infini de possibilités grâce à la puissance du code.

2. Rédiger le premier article de votre blog en fonction de la thématique de celui-ci. Cet article devra répondre aux exigences actuelles d'un article pour le Web (SEO, pyramide inversée...) et comporter au moins 500 mots.

Premier Article du Blog : "Les Fondamentaux du Développement Web"

Dans cet article, nous allons plonger dans les fondamentaux du développement web, un domaine essentiel pour tout aspirant développeur. Comprendre les bases est la première étape vers la maîtrise du web.

Introduction :

Le développement web est l'art de créer des sites et des applications web fonctionnels et interactifs. Avant de plonger dans des projets plus avancés, il est essentiel de comprendre les principes de base. Dans cet article, nous explorerons les éléments fondamentaux du développement web.

La Pyramide Inversée :

Un bon article web commence par la pyramide inversée, une structure qui place l'information la plus importante en haut de la page, suivie d'une hiérarchie descendante d'idées. Cela garantit que les lecteurs obtiennent immédiatement l'essentiel.

SEO (Optimisation pour les moteurs de recherche) :

L'optimisation pour les moteurs de recherche est cruciale pour que votre site soit trouvé en ligne. Nous discuterons des principes de base du SEO et de la manière de les appliquer efficacement.

Les Langages Fondamentaux :

Nous explorerons également les langages de base du développement web, notamment HTML, CSS et JavaScript. Comprendre ces langages est essentiel pour créer des sites interactifs et esthétiques.

Conclusion :

Ce premier article jettera les bases de votre parcours en développement web. Nous couvrirons davantage de sujets passionnants dans les prochains articles. Restez à l'écoute pour en savoir plus !

I.3 - Rédaction de contenus

1. Rédiger une fiche produit originale sur une huile issue de l'agriculture biologique qui a des effets anti-âge. Vous êtes libre du ton et du type de texte à employer mais gardez à l'esprit qu'une fiche produit doit être synthétique et concise et avoir pour objectif principal de donner envie d'acheter le produit.

Nom du Produit : Huile Anti-Âge Bio Éclat Jeunesse

Description du Produit :

Redécouvrez la jeunesse de votre peau avec notre Huile Anti-Âge Bio Éclat Jeunesse, une véritable pépite de l'agriculture biologique pour une peau éclatante de vitalité.

Avantages Clés :

- **Rajeunit la Peau :** Notre formule naturelle et biologique est riche en antioxydants puissants qui aident à réduire visiblement les signes de l'âge, tels que les rides et les ridules. Retrouvez une peau plus lisse et plus ferme.
- **Hydrate en Profondeur :** L'huile d'argan biologique nourrit en profondeur la peau, la maintenant souple et hydratée tout au long de la journée. Dites adieu à la peau sèche et terne.
- **Booste l'Éclat Naturel :** Grâce à l'huile de rose musquée biologique, cette huile redonne de l'éclat à votre teint. Votre peau paraîtra visiblement plus lumineuse et revitalisée.
- **Protection Anti-Pollution :** La barrière naturelle de la peau est renforcée, aidant ainsi à protéger votre visage contre les agressions extérieures et la pollution.
- **Formule 100% Naturelle :** Sans produits chimiques agressifs ni ingrédients synthétiques, notre Huile Anti-Âge Bio est exempte de parabènes, de sulfates et de cruauté envers les animaux.

Conseils d'Utilisation :

Appliquez quelques gouttes de l'huile sur une peau propre et sèche, matin et soir. Massez délicatement en mouvements circulaires ascendants sur le visage et le cou. Laissez la magie opérer. Peut également être mélangée à votre crème hydratante préférée pour une touche d'éclat supplémentaire.

Pour Qui ?

L'Huile Anti-Âge Bio Éclat Jeunesse convient à tous les types de peau, même les plus sensibles. C'est le choix parfait pour ceux qui recherchent une solution naturelle pour lutter contre les signes du vieillissement.

Offrez à Votre Peau l'Amour Qu'elle Mérite :

Transformez votre rituel de soins de la peau avec notre Huile Anti-Âge Bio Éclat Jeunesse. Laissez-vous séduire par l'efficacité de la nature. Révélez votre beauté intérieure et extérieure. Rajeunissez votre peau dès aujourd'hui avec cette merveille de l'agriculture biologique. Vivez jeunes, vivez bien, avec Éclat Jeunesse.

2. Pour l'application [nom de l'application que les étudiants utilisent pour étudier], imaginer 3 questions que des étudiants pourraient se poser sur son utilisation et répondez-y. Rédiger les questions et les réponses à apporter. Chaque réponse doit faire 150 mots minimum.

Question 1 : Comment puis-je maximiser l'efficacité de StudyWise pour améliorer mes études ?

Réponse :

Pour maximiser l'efficacité de StudyWise, il est essentiel de l'utiliser de manière stratégique. Tout d'abord, planifiez votre temps d'étude en utilisant la fonction de planification intégrée. Identifiez vos objectifs d'apprentissage et créez un calendrier réaliste pour les atteindre. Assurez-vous de répartir vos sessions d'étude de manière équilibrée pour éviter la surcharge.

Ensuite, explorez les fonctionnalités d'apprentissage actif de l'application. Utilisez les quiz, les cartes mémoire et les exercices interactifs pour renforcer votre compréhension. Prenez également des notes directement dans l'application pour une révision ultérieure.

Collaborez avec d'autres étudiants en rejoignant des groupes d'étude virtuels via l'application. Discuter des concepts et des questions avec vos pairs peut aider à clarifier les points difficiles.

Enfin, restez régulièrement informé des mises à jour de l'application, car de nouvelles fonctionnalités sont souvent ajoutées pour améliorer l'expérience des utilisateurs. En suivant ces conseils, vous pouvez tirer le meilleur parti de StudyWise pour optimiser votre apprentissage.

Question 2 : Comment puis-je utiliser StudyWise pour organiser mes notes et mes ressources d'étude ?

Réponse :

L'organisation est essentielle pour réussir vos études, et StudyWise offre des outils puissants pour vous aider à garder une trace de vos notes et de vos ressources. Voici comment vous pouvez les utiliser :

Créez des dossiers thématiques : Organisez vos notes en créant des dossiers pour chaque matière ou chaque cours. Cela vous permet de garder vos informations bien structurées et faciles à retrouver.

Utilisez les étiquettes : StudyWise vous permet d'ajouter des étiquettes à vos notes, ce qui est particulièrement utile si vous avez des informations qui se recoupent entre différentes matières. Vous pouvez ajouter des mots-clés pour une recherche rapide.

Synchronisez avec le cloud : Assurez-vous que vos données sont en sécurité en activant la synchronisation avec le cloud. Cela vous permet d'accéder à vos notes depuis n'importe quel appareil connecté.

Ajoutez des fichiers et des médias : En plus de la saisie de texte, vous pouvez également ajouter des fichiers PDF, des images, et même des enregistrements audio à vos notes. Cela vous permet de conserver tous les types de ressources au même endroit.

Planifiez avec le calendrier intégré : Utilisez le calendrier intégré pour organiser vos sessions d'étude et vos rappels. Cela vous permet de garder une vue d'ensemble de vos échéances et de votre emploi du temps.

En utilisant ces fonctionnalités d'organisation, StudyWise devient un outil puissant pour garder vos notes et ressources sous contrôle, vous permettant de vous concentrer sur votre apprentissage.

Question 3 : Comment puis-je maintenir ma motivation en utilisant StudyWise sur le long terme ?

Réponse :

La motivation est souvent un défi à long terme pour de nombreux étudiants, mais StudyWise peut vous aider à la maintenir. Voici quelques stratégies :

Fixez des objectifs clairs : Définissez des objectifs d'apprentissage spécifiques que vous souhaitez atteindre avec l'aide de l'application. Cela vous donne un sens de la progression et de l'accomplissement.

Utilisez des rappels : StudyWise offre des fonctionnalités de rappels. Configurez des rappels pour vos sessions d'étude, vos échéances et vos objectifs. Les rappels réguliers vous aident à rester sur la bonne voie.

Gardez trace de vos progrès : L'application peut suivre votre progression en enregistrant vos résultats aux quiz et exercices. Suivre vos améliorations peut être motivant.

Récompensez-vous : Fixez-vous des récompenses pour vos réalisations. Par exemple, après avoir terminé un chapitre difficile, autorisez-vous une petite pause ou une activité que vous aimez.

Collaborez avec d'autres étudiants : Rejoindre des groupes d'étude ou des communautés en ligne d'utilisateurs de StudyWise peut vous offrir une source d'encouragement et de soutien.

Variété dans l'apprentissage : Ne vous limitez pas à une seule méthode d'étude. Utilisez différentes fonctionnalités de l'application, comme les quiz, les flashcards et les exercices interactifs, pour maintenir l'intérêt et la variété.

3. Une marque de voiture européenne milieu de gamme, vous charge de la rédaction d'un communiqué de presse pour indiquer que la marque lance sa commercialisation dans un nouveau pays. Elle a décidé de lancer de nouveaux modèles de voiture dans ce pays en 2024 puis de les vendre à l'international. Le but de communiquer est aussi d'expliquer les raisons économiques et commerciales de ce choix.

→ Contraintes : 300 mots maximum

Communiqué de Presse

Porsche Étend sa Présence Internationale avec le Lancement de Nouveaux Modèles en Madagascar en 2024

Antananarivo- 23/09/2023 - Porsche, la marque de voitures européenne de milieu de gamme renommée pour son héritage de qualité, de design et d'innovation, annonce aujourd'hui son expansion ambitieuse dans le marché Madagascar. Cette démarche stratégique marque le début d'une nouvelle ère pour la marque, qui étendra la disponibilité de ses nouveaux modèles de voitures au niveau international.

Pourquoi Madagascar ?

La décision de lancer nos nouveaux modèles en Madagascar s'inscrit dans notre vision de croissance globale et de diversification des marchés. Madagascar a été choisi en raison de son économie dynamique, de sa demande croissante pour des voitures de qualité et de son emplacement stratégique qui facilitera l'exportation vers d'autres marchés internationaux. Cette expansion permettra également de renforcer notre position en tant que joueur majeur sur la scène automobile mondiale.

Nouveaux Modèles de Voitures : L'Innovation à Son Apogée

En 2024, Porsche dévoilera une gamme de nouveaux modèles de voitures qui incarnent notre engagement envers l'innovation, la sécurité et la durabilité. Ces modèles incarneront les dernières avancées technologiques en matière de conduite autonome, de connectivité et de réduction de l'empreinte environnementale. Nous avons à cœur de répondre aux besoins changeants des consommateurs modernes en offrant des solutions de mobilité de pointe.

Engagement envers la Qualité et la Durabilité

Chez Porsche, nous sommes déterminés à maintenir les normes de qualité les plus élevées tout en contribuant à la protection de l'environnement. Nos nouveaux modèles seront conçus avec un accent accru sur la durabilité, en utilisant des matériaux recyclables et en minimisant l'impact environnemental de la production et de l'utilisation des voitures.

Nous sommes impatients de collaborer avec nos partenaires locaux, de rencontrer nos futurs clients et de contribuer au développement économique de Madagascar. Le lancement de nos nouveaux modèles en 2024 est une étape excitante dans notre voyage, et nous sommes déterminés à établir de nouvelles normes de qualité et d'innovation sur le marché automobile international.