

Parcours : DISCOVERY

Module : Naviguer en toute sécurité

Projet 1 - Un peu plus de sécurité, on n'en a jamais assez !

1 - Introduction à la sécurité sur Internet

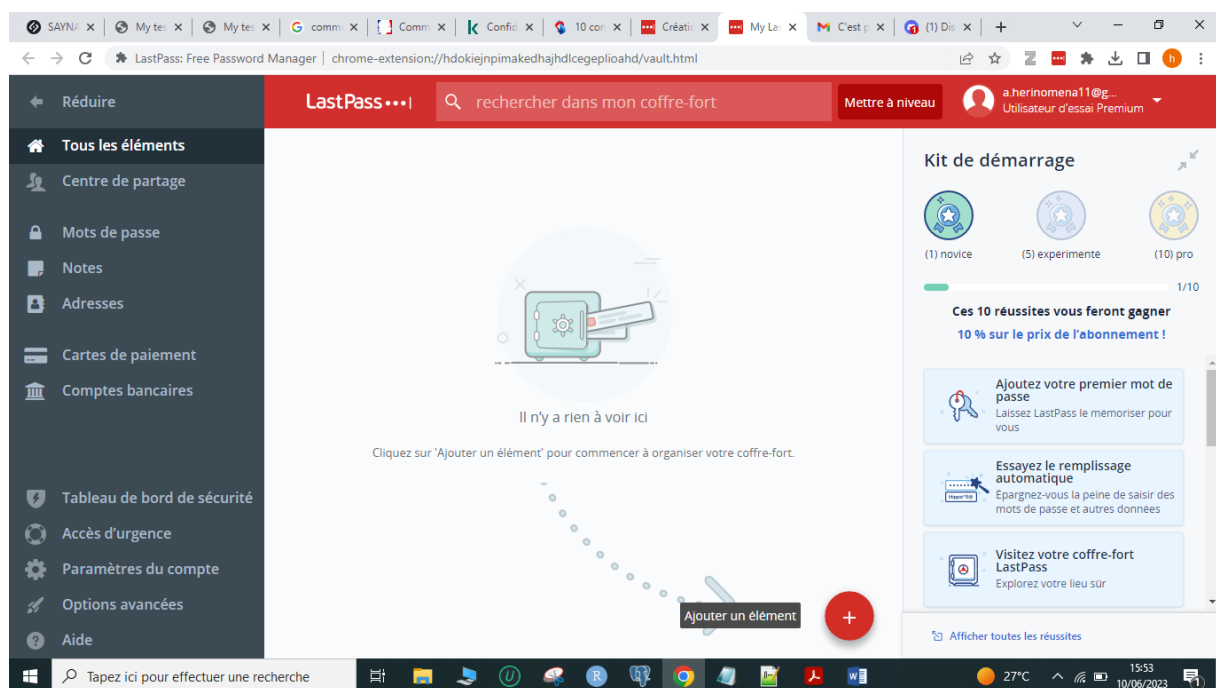
Article 1 = cybermalveillance.gouv.fr - Comment se protéger sur Internet ?

Article 2 = Kaparsky - Confidentialité et sécurité sur Internet : 5 conseils de sécurité

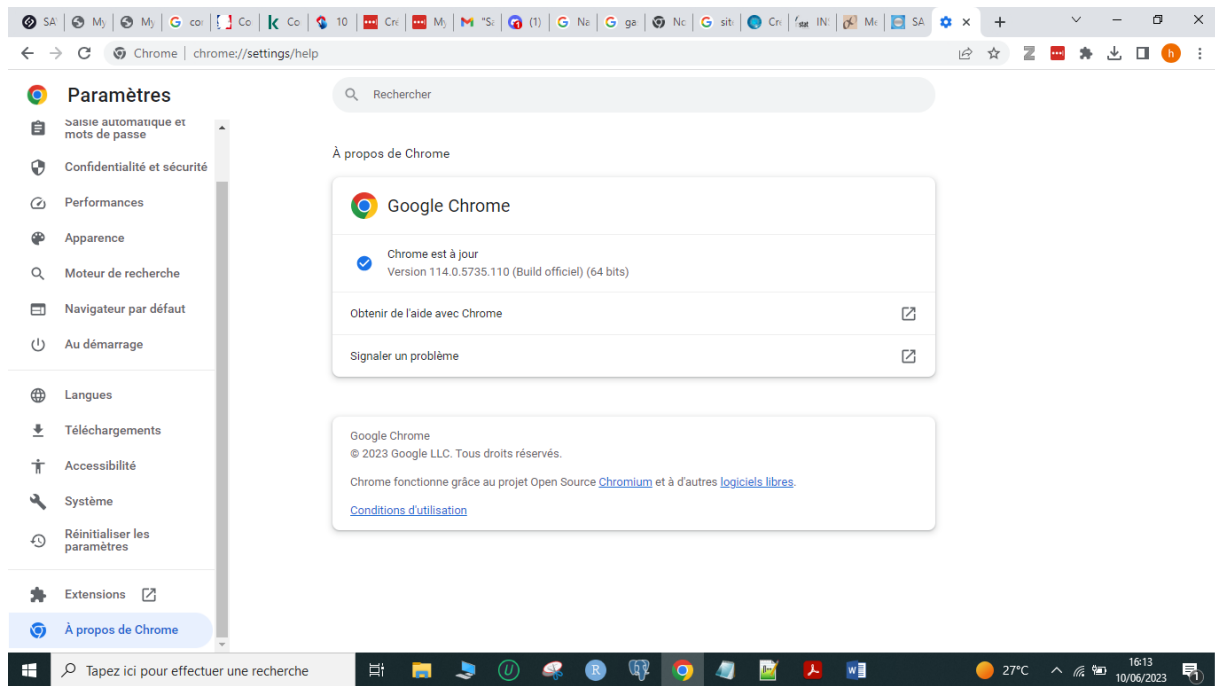
Article 3 = Community – Les clients aident les clients - 10 conseils pour plus de sécurité sur Internet

2 - Créer des mots de passe forts

Objectif : utiliser un gestionnaire de mot de passe LastPass



3 - Fonctionnalité de sécurité de votre navigateur



4 - Éviter le spam et le phishing

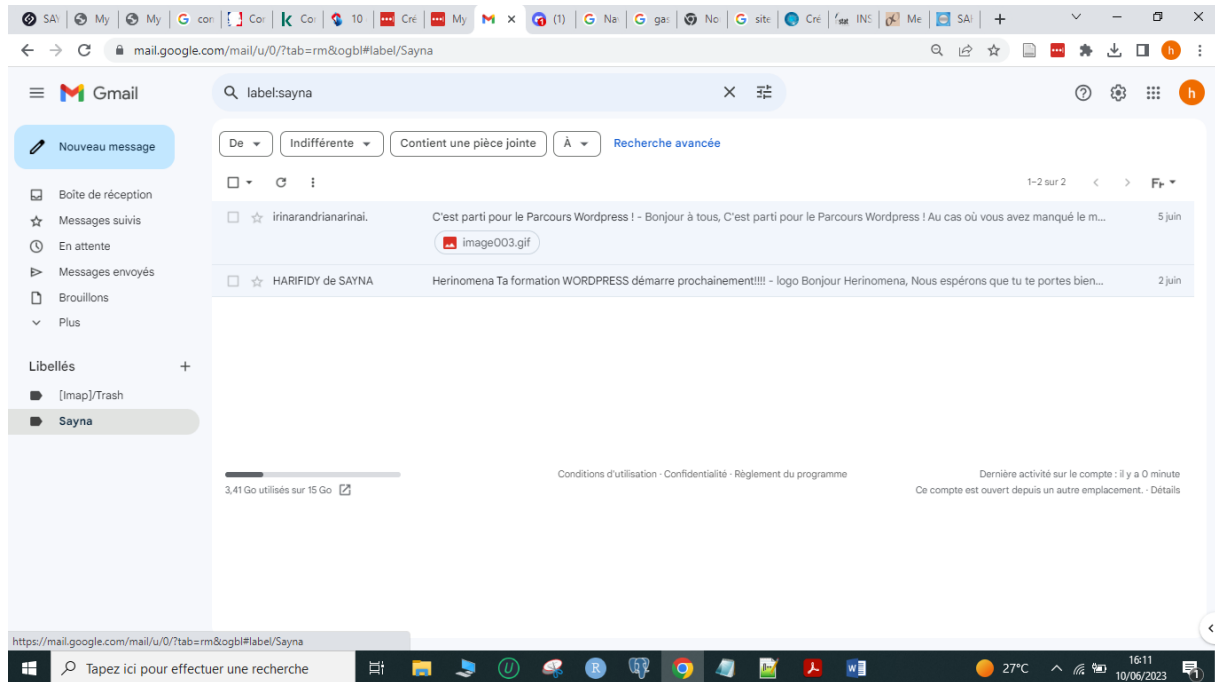
- Site n°1 : <https://www.gasykamanja.com/>
 - Indicateur de sécurité
 - HTTPS
 - Analyse Google
 - Aucun contenu suspect

- Site n°2 : <https://www.hemera-media.mg/creation-site-web-internet-madagascar>
 - HTTPS
 - Analyse Google
 - Aucun contenu suspect

- Site n°3 : <https://www.instat.mg/>
 - Indicateur de sécurité
 - HTTPS
 - Analyse Google
 - Aucun contenu suspect

- Site n°4 (site non sécurisé) : <http://saha-engineering.com/>

6 - Achats en ligne sécurisés



9 - Que faire si votre ordinateur est infecté par un

Virus

- 1- Faire des recherches sur internet et essayer les suggestions pour se débarrasser du virus
- 2- Comparer les antivirus existant en fonction de notre besoin
En déduire l'antivirus que l'on veut utiliser.
Suivre le guide d'installation pour l'installer.