

Gobierno de Puebla
Hacer historia. Hacer futuro.

Subsecretaría de Prevención de la Violencia y Discriminación

**Reporte semanal de servicios brindadas por la Dirección de Atención
a Mujeres Víctimas de Violencia**

Semana del 11 al 17 de abril de 2022



Secretaría de
Igualdad Sustantiva

Notas metodológicas

- . Periodo reportado: 11 al 17 de abril de 2022¹
- . 1,435 servicios de atención² brindados, conformados por:
 - 191 atenciones en el Centro Integral de Mujeres en Situación de Violencia
 - 35 atenciones en Centro de Empoderamiento Infantil
 - 255 atenciones en las Unidades de Atención a Mujeres (UAMs)³
 - 922 servicios a través de la línea telefónica Telmujer⁴ (asesorías e incidentes de conocimiento)
 - 32 atenciones psicológicas y jurídicas a mujeres, niñas, niños y adolescentes en el Refugio para Mujeres, sus Hijas e Hijos en Situación de Violencia Extrema

Durante este periodo y derivado de las atenciones brindadas, hubo 0 ingresos al Refugio de la Secretaría de Igualdad Sustantiva⁵

¹ Reporte elaborado semanalmente los días lunes con corte de información al domingo anterior.

² Las atenciones en el Centro Integral, Centro de Empoderamiento y Refugio usualmente se brindan de lunes a viernes en horario de 9 a 18 horas. En algunos casos también se proporcionan los días sábados y domingos. Para el presente reporte, se consideraron los días lunes, martes y miércoles toda vez que jueves y viernes fueron inhábiles.

³ Las Unidades de Atención a Mujeres se ubican en los municipios de Amozoc, Atlixco, Cuautlancingo, Cuetzalan del Progreso, Huauchinango, Zacatlán y Zoquitlán y se encuentran en funciones desde el 1 de marzo de 2022.

⁴ La línea de emergencia opera las 24 horas del día, los 365 días del año.

⁵ A través de la Intervención de Dupla Especializada, se evalúa el nivel de riesgo en el cual se encuentran las usuarias, aunado a la aplicación de la MINI Entrevista Neuropsiquiátrica Internacional y la inexistencia de redes de apoyo, es como se determina si es necesario el ingreso al Refugio.



Centro Integral de Atención a Mujeres en Situación de Violencia

Total de atenciones: 191



Atenciones de primer
contacto presenciales

17



Atenciones de primer
contacto a distancia

2



Atenciones seguimiento
psicológico

62



Atenciones vía
WhatsApp

25



Asesorías jurídicas
subsecuentes

20



Acompañamientos
jurídicos

1



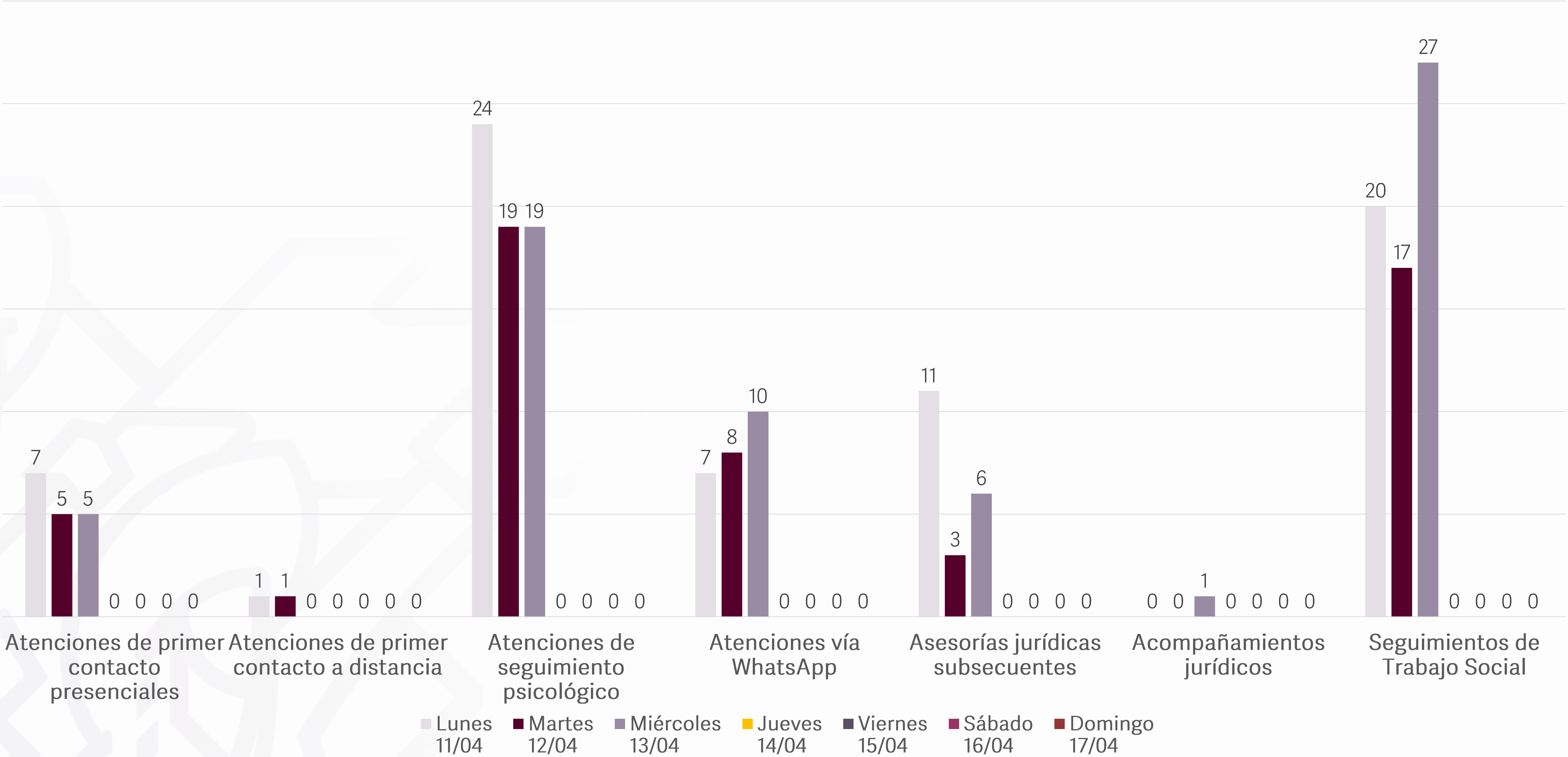
Seguimientos de Trabajo
Social

64



Centro Integral de Atención a Mujeres en Situación de Violencia

Total de atenciones: 191



Centro de Empoderamiento Infantil

Total de atenciones: 35



Atenciones de primera vez en
Centro de Empoderamiento

4



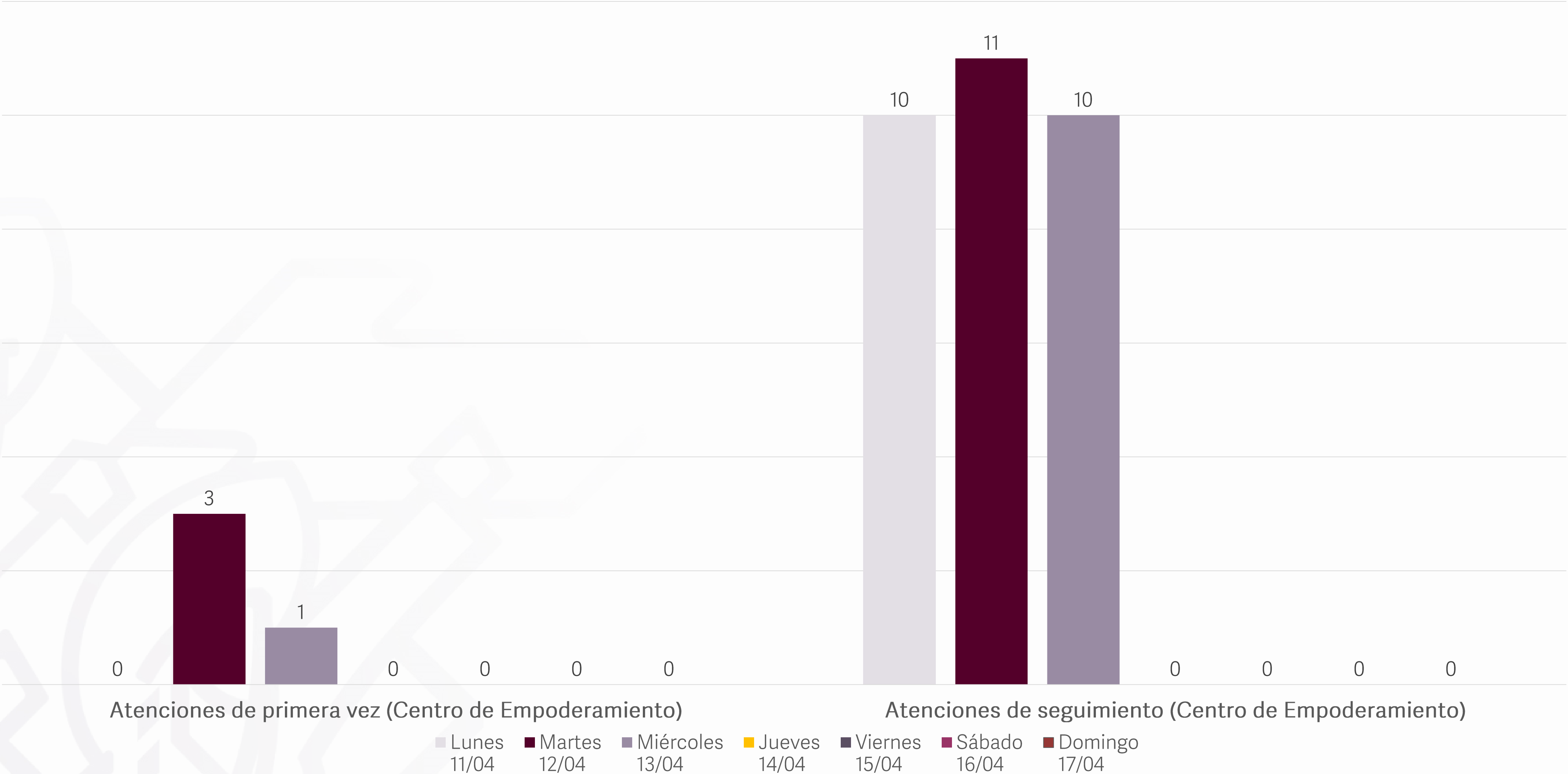
Atenciones de seguimiento en
Centro de Empoderamiento

31



Centro de Empoderamiento Infantil

Total de atenciones: 35



Unidades de Atención a Mujeres

Total de atenciones: 255



Atenciones de primer contacto presenciales

32



Atenciones de primer contacto a distancia

0



Seguimientos de Trabajo Social

54



Atenciones seguimiento psicológico

68



Asesorías jurídicas subsecuentes

36



Acompañamientos jurídicos

10



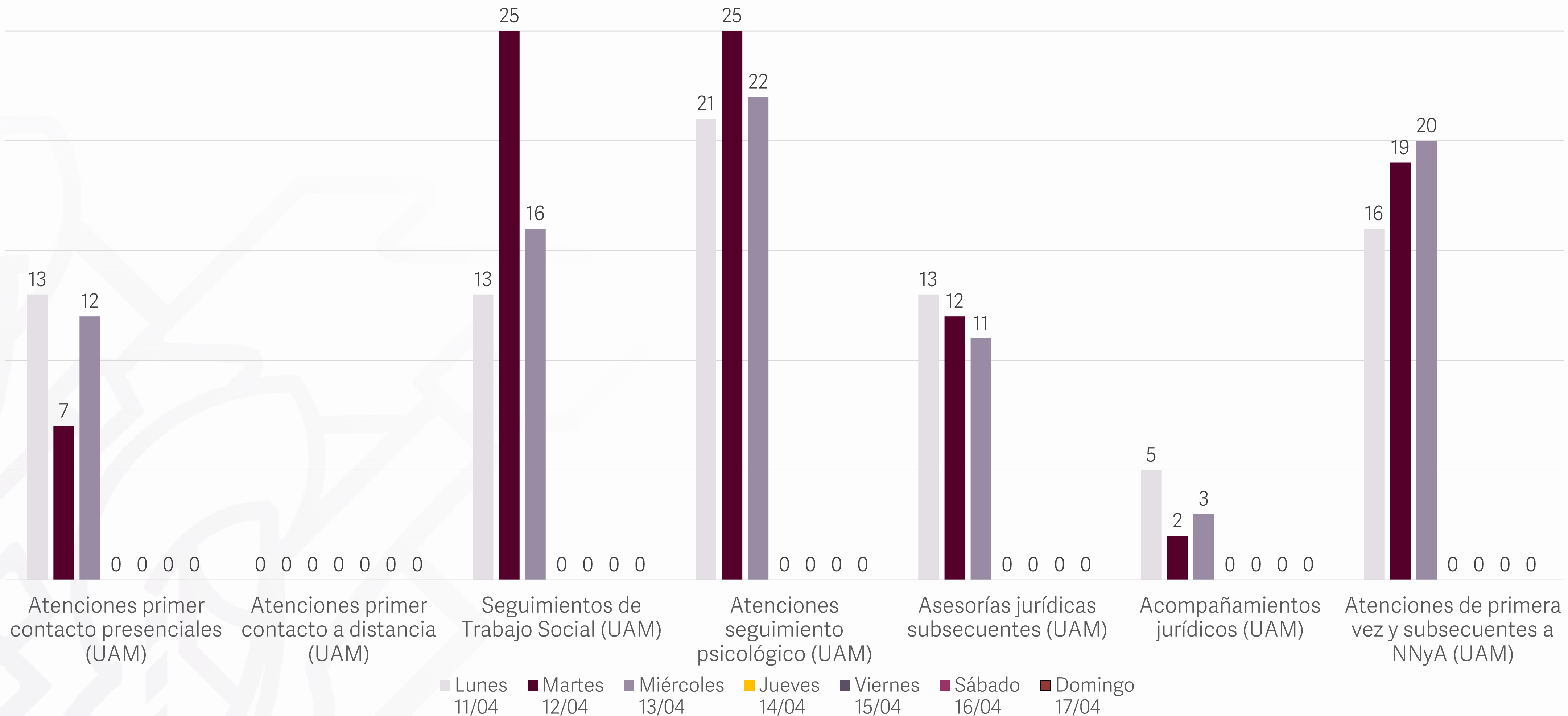
Atenciones de primera vez y subsecuentes a niñas, niños y adolescentes

55



Unidades de Atención a Mujeres

Total de atenciones: 255



Línea de emergencia Telmujer

Total de servicios: 922



**Asesorías
Telmujer**

163



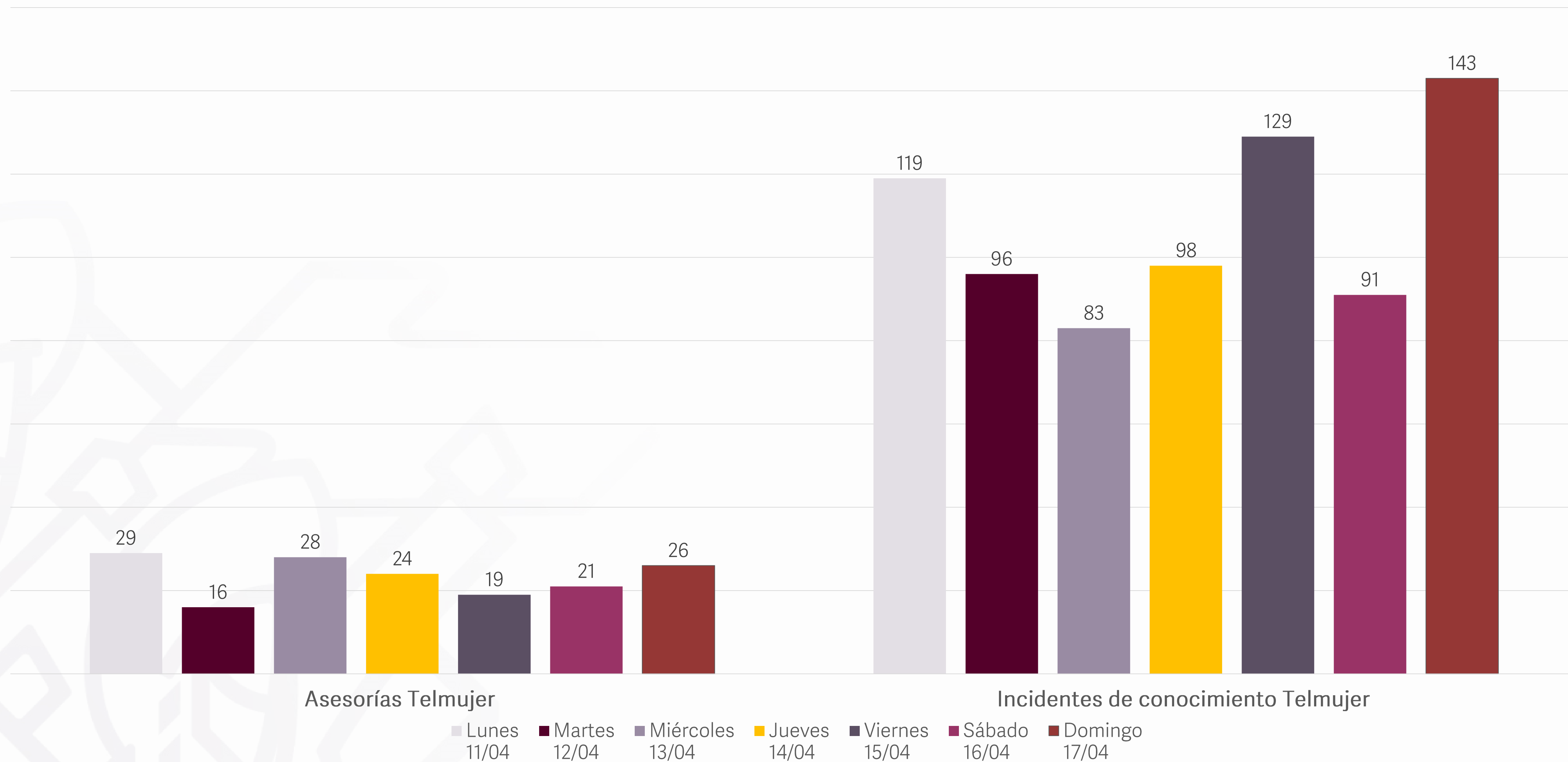
**Incidentes de
conocimiento Telmujer***

759



Línea de emergencia Telmujer

Total de atenciones: 922



Refugio para Mujeres, sus Hijas e Hijos en Situación de Violencia Extrema

Total de atenciones: 32



**Atenciones psicológicas y jurídicas
en Refugio**

9



**Atención psicológica de primera vez y
subsecuente a niñas, niños y
adolescentes en Refugio**

23



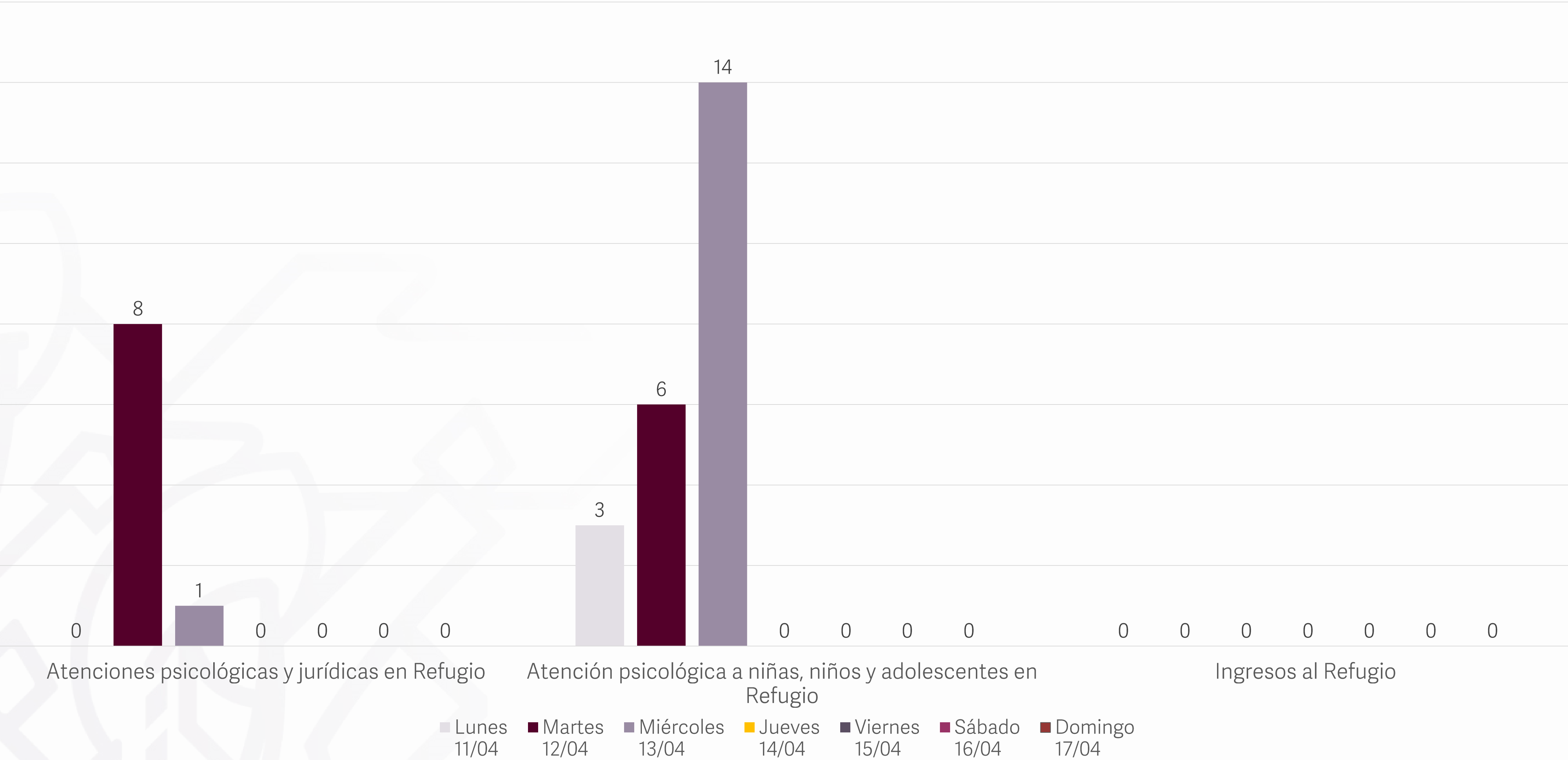
Ingresos al Refugio

0

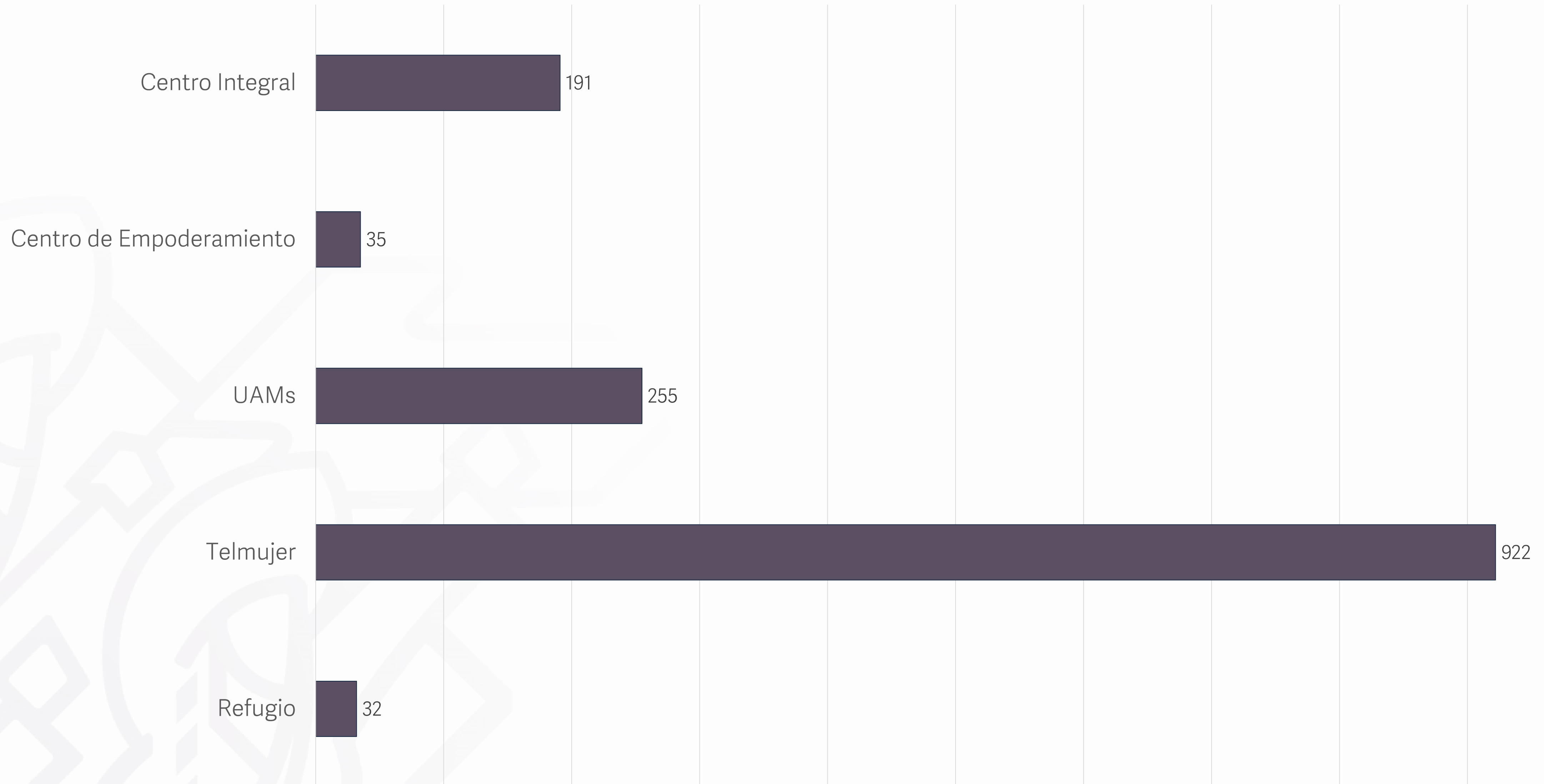


Refugio para Mujeres, sus Hijas e Hijos en Situación de Violencia Extrema

Total de atenciones: 32



Total de servicios semanales a mujeres, niñas, niños y adolescentes por área de atención



Centro Integral de Atención a Mujeres en Situación de Violencia

Total de atenciones: 191

Resumen de servicios de atención* Centro Integral Semana del 11 al 17 de abril de 2022							
	Atenciones primer contacto presenciales	Atenciones primer contacto a distancia	Atenciones seguimiento psicológico	Atenciones vía WhatsApp	Asesorías jurídicas subsecuentes	Acompañamientos jurídicos	Seguimientos de Trabajo Social
Promedio de atenciones por día	6	1	21	8	7	0	21
Máximo de atenciones por día	7	1	24	10	11	1	27
Mínimo de atenciones por día	5	0	19	7	3	0	17

*Las estadísticas se calculan tomando en cuenta sólo 3 días de la semana, debido a que los días jueves y viernes fueron inhábiles, así como que las atenciones brindadas en fin de semana se consideran datos atípicos. Estas cifras se redondean a partir de la centésima 56 al entero superior y por debajo de esta, al entero inferior.



<div>Resumen de servicios de atención*</div> <div>Centro de Empoderamiento</div> <div>Semana del 11 al 17 de abril de 2022</div>		
	Atenciones de primera vez	Atenciones de seguimiento
Promedio de atenciones por día	1	10
Máximo de atenciones por día	3	11
Mínimo de atenciones por día	0	10

*Las estadísticas se calculan tomando en cuenta sólo 3 días de la semana, debido a que los días jueves y viernes fueron inhábiles, así como que las atenciones brindadas en fin de semana se consideran datos atípicos. Estas cifras se redondean a partir de la centésima 56 al entero superior y por debajo de esta, al entero inferior.



Unidades de Atención a Mujeres

Total de atenciones: 255

Resumen de servicios de atención* Unidades de Atención a Mujeres Semana del 11 al 17 de abril de 2022							
	Atenciones primer contacto presenciales (UAM)	Atenciones primer contacto a distancia (UAM)	Seguimientos de Trabajo Social (UAM)	Atenciones seguimiento psicológico (UAM)	Asesorías jurídicas subsecuentes (UAM)	Acompañamientos jurídicos (UAM)	Atenciones de primera vez y subsecuentes a NNyA (UAM)
Promedio de atenciones por día	11	0	18	23	12	3	18
Máximo de atenciones por día	13	0	25	25	13	5	20
Mínimo de atenciones por día	7	0	13	21	11	2	16

*Las estadísticas se calculan tomando en cuenta sólo 3 días de la semana, debido a que los días jueves y viernes fueron inhábiles, así como que las atenciones brindadas en fin de semana se consideran datos atípicos. Estas cifras se redondean a partir de la centésima 56 al entero superior y por debajo de esta, al entero inferior.



Línea de emergencia Telmujer

Total de servicios: 922

Resumen de servicios vía telefónica* Línea de Emergencia Telmujer Semana del 11 al 17 de abril de 2022

	Asesorías	Incidentes de conocimiento
Promedio de atenciones por día	23	108
Máximo de atenciones por día	29	143
Mínimo de atenciones por día	16	83

Debido a que la línea de emergencia opera las 24 horas de los 365 días del año, las estadísticas se calculan tomando en cuenta 7 días de la semana. Los promedios se redondean a partir de la centésima 56 al entero superior y por debajo de esta, al entero inferior.



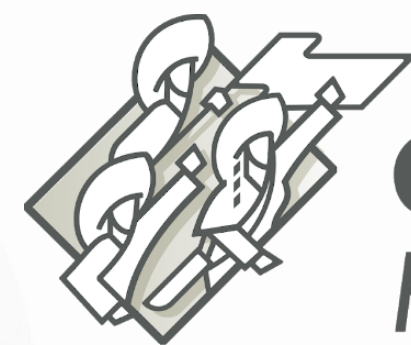
Refugio para Mujeres, sus Hijas e Hijos en Situación de Violencia Extrema

Total de atenciones: 32

<div>Resumen de atenciones e ingresos*</div> <div>Refugio para mujeres, sus hijas e hijos</div> <div>Semana del 11 al 17 de abril de 2022</div>			
	Atenciones psicológicas y jurídicas	Atención psicológica a niñas, niños y adolescentes en Refugio	Ingresos al Refugio
Promedio de atenciones por día	3	8	0
Máximo de atenciones por día	8	14	0
Mínimo de atenciones por día	0	3	0

*Las estadísticas se calculan tomando en cuenta sólo 3 días de la semana, debido a que los días jueves y viernes fueron inhábiles, así como que las atenciones brindadas en fin de semana se consideran datos atípicos. Estas cifras se redondean a partir de la centésima 56 al entero superior y por debajo de esta, al entero inferior.





Gobierno de Puebla
Hacer historia. Hacer futuro.



Secretaría de
Igualdad Sustantiva

Boulevard Atlixcáyotl 1101, Reserva Territorial
Atlixcáyotl, colonia Concepción Las Lajas, (CIS)
Edificio Ejecutivo 1er Piso. Puebla, Pue. C.P. 72890.

22 23 03 48 00 Ext. 3227 y 3228

sis.puebla.gob.mx

@IgualdadGobPue

