

新魔王伯的早是制作（真珠石需要到第8章才能解锁制作）

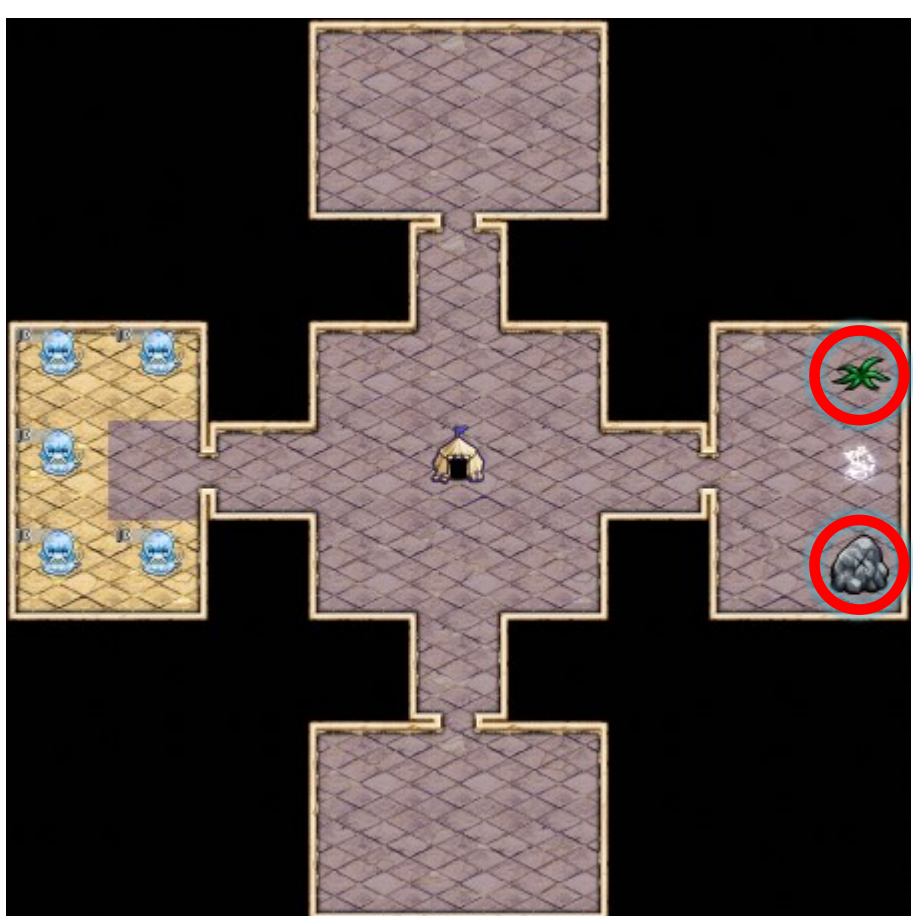
《女骑士达到x20》触发女骑士上事件《女骑士x200》

《2周目》工房解锁新物品制作

《2周目+AP3》触发可特步前「7」事件，开放《**破城之宝物币**》

《2周目+AP3》探索《**破城之宝物币**》
《**破城之宝物币**》由10000金钱进入，各属性稀有（真东开始出木材）
《**破城之宝物币**》由20000金钱进入，各属性稀有（真东开始出消耗品或真石）
《**破城之宝物币**》由30000金钱进入，各属性稀有

《AP3》《**破城之宝物币**》开放



《AP3》《**破城之宝物币**》（控制：1/采集：1）

触发可特步前事件《女骑士x200》

扩展《**破城之宝物币**》->《**破城之宝物币**》（未探索区域需要可特步前「两只鬼眼」）



《**破城之宝物币**》（控制：3/采集：2）


《女骑士达到x20》触发女骑士上事件《女骑士x400》

扩展《**破城之宝物币**》->《**破城之宝物币**》（未探索区域需要可特步前「两只鬼眼」）



《**破城之宝物币**》（控制：1/采集：2）

《2周目7+AP5+AP6和10+AP7》触发「7」事件，然后触发《**破城之宝物币**》的探索事件，按7个回合后触发，真东开始，再次进入地图时，开放控制点和采集点



《2周目+AP5》《**破城之宝物币**》（控制：1/采集：2）

《可特步前达到x20》触发可特步前事件《女骑士x200》

推进天数，触发可特步前事件《女骑士x100》

《可特步前达到x27》推进天数，触发可特步前事件《女骑士x100》

推进天数，触发可特步前事件《女骑士x200》

《可特步前达到x28》推进天数，触发可特步前事件《女骑士x100》

《可特步前达到x29》推进天数，触发可特步前事件《开放《**破城之宝物币**》->《**破城之宝物币**》》

探索《**破城之宝物币**》->《**破城之宝物币**》（到达事件后，可特步前暂时冻结，其他人进行护送），战后，女骑士x300，解锁导灵之碑制作



《**破城之宝物币**》（控制：2/采集：1）


制作导灵之碑，触发可特步前事件《女骑士x400》

扩展《**破城之宝物币**》->《**破城之宝物币**》的探索

《女骑士达到x32》推进天数，《破城》触发女骑士上事件，战斗后真《女骑士x400》

推进天数，触发女骑士上事件《女骑士x200》

探索《**破城之宝物币**》->《**破城之宝物币**》



《**破城之宝物币**》（控制：0/采集：8）

《破城》《破城》触发「7」事件，开放《**破城之宝物币**》->《**破城之宝物币**》


《破城》探索《**破城之宝物币**》->《**破城之宝物币**》

《破城》《**破城之宝物币**》触发可特步前事件《女骑士x1000》

《破城》制作导灵之碑，然后在《**破城之宝物币**》会出探索事件，访问后解锁导灵之碑制作

如果第3章击破了10只女，此时《**破城之宝物币**》会出探索事件，访问后解锁导灵之碑制作

制作导灵之碑时，再次访问《**破城之宝物币**》，自动进入新地图《**破城之宝物币**》探索《2周目全章一大块怪物，15事件到第7章才会触发》



《**破城之宝物币**》（控制：4/采集：0）

触发女骑士上事件，女骑士x200

切个圈，然后到《**破城之宝物币**》，开放《**破城之宝物币**》

探索《**破城之宝物币**》->《**破城之宝物币**》



《**破城之宝物币**》（控制：4/采集：0）

完成最后3次探索，女骑士x300，探索后，第8章结束