
 <b>HIDROCENTRO</b> C.A. HIDROLOGICA DEL CENTRO	<b>INSTRUCTIVO</b>	<b>VERSION</b> 1 <sup>ra</sup> .
		<b>FECHA</b> 21-07-2022
	<b>INSTRUCTIVO: PARA EL REGISTRO DE LA RECEPCIÓN DE ORDENES DE COMPRA/TRABAJO</b>	<b>CODIGO</b> GAF-IRRCT

## INSTRUCTIVO PARA EL REGISTRO DE LA RECEPCIÓN DE ORDENES DE COMPRA/TRABAJO.

Ingreso de los datos correspondiente al formulario de **Recepción Órdenes de Compra/Trabajo**, del **Módulo Compras y Almacén**, del **Sistema SIGA**:

Los pasos a seguir para la recepción de artículos por Orden de Compras son los siguientes:

1. Hacer doble clic sobre el acceso directo **Módulo de**

**Compras y Almacén**  del **Sistema SIGA**, que se debe encontrar en el Escritorio, luego elegir la opción **Ejecutar** e ingresar el **Login** y **Password**, del usuario autorizado lo que activara el campo **EMPRESA**, se selecciona la **Empresa** donde se realizará el proceso.

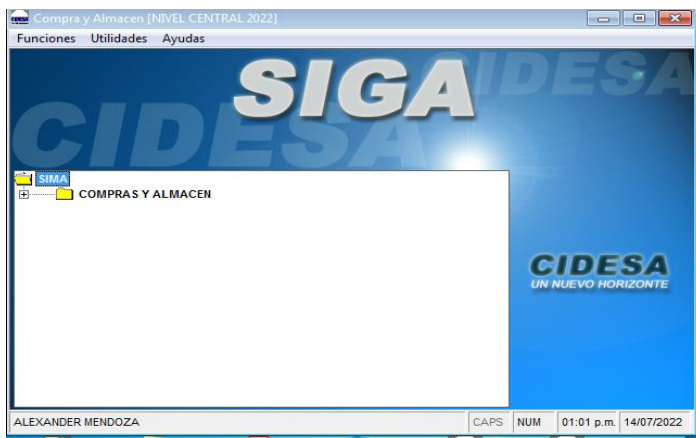


2. Ingresar al Módulo de **Compras y Almacén**.

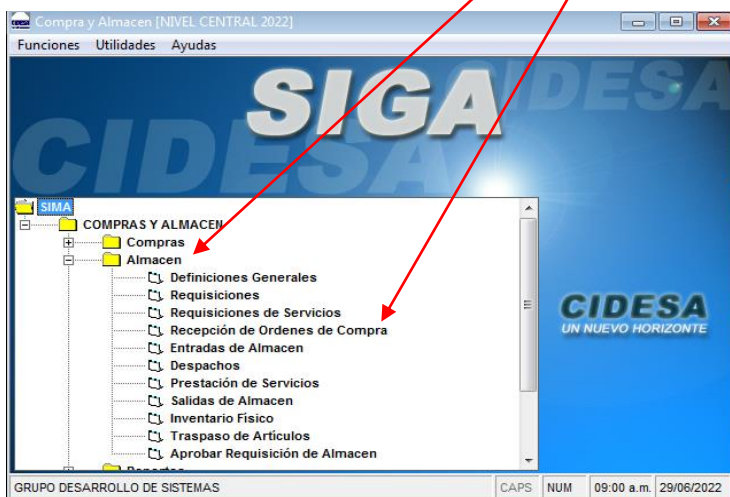
			PAGINA:
--	--	--	---------

 <b>HIDROCENTRO</b> C.A. HIDROLOGICA DEL CENTRO		VERSION
		1 <sup>ra</sup> .
		FECHA 21-07-2022
	INSTRUCTIVO: PARA EL REGISTRO DE LA RECEPCIÓN DE ORDENES DE COMPRA/TRABAJO	
		CODIGO GAF-IRRCT

2.1 Se selecciona la opción Compras y Almacén



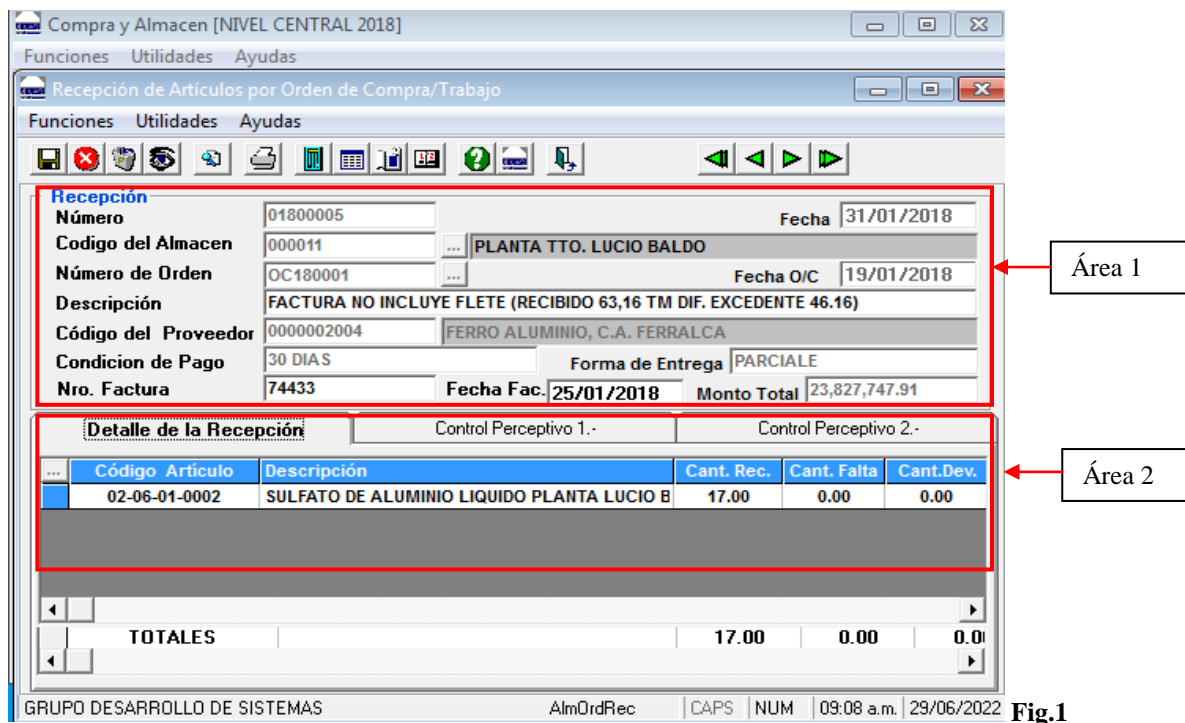
2.2 Luego, la opción de **Almacén** y en está, la opción **Recepción de Órdenes de Compra**




			PAGINA:
--	--	--	---------

 <b>HIDROCENTRO</b> C.A. HIDROLOGICA DEL CENTRO	INSTRUCTIVO	VERSION
		1 <sup>ra</sup> .
	INSTRUCTIVO: PARA EL REGISTRO DE LA RECEPCIÓN DE ORDENES DE COMPRA/TRABAJO	FECHA
		21-07-2022
		CODIGO
		GAF-IRRCT

2.3 En el formulario **Recepción de Artículos por Orden de Compra/Trabajo** (ver **Fig.1** abajo), aparecen **2** áreas para introducir datos: la **Recepción** de la Orden y las **pestañas** con la cuadrículas.



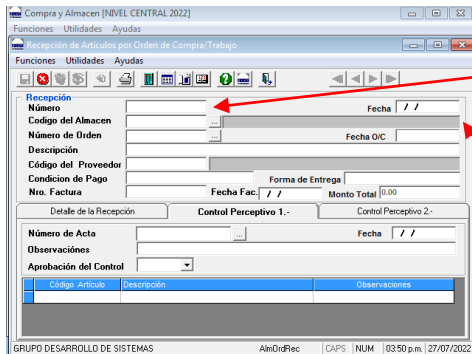
- En la 1era.área, los campos:

<b>Número</b>	##### al inicio. Al finalizar el formulario y presionar la opción de <b>guardar</b>  automáticamente el sistema asigna un <b>número</b> de recepción.
---------------	--

			PAGINA:
--	--	--	---------



 <b>HIDROCENTRO</b> C.A. HIDROLOGICA DEL CENTRO	<b>INSTRUCTIVO</b>	<b>VERSION</b> 1 <sup>ra</sup> .
		<b>FECHA</b> 21-07-2022
	<b>INSTRUCTIVO: PARA EL REGISTRO DE LA RECEPCIÓN DE ORDENES DE COMPRA/TRABAJO</b>	<b>CODIGO</b> GAF-IRRCT

<b>Fecha</b>	Por defecto, la del sistema.
--------------	------------------------------



Quando el cursor se encuentre en el campo **Número**, presiona la tecla **enter** y se visualizara en este campo lo siguiente: #####

En el campo fecha se presiona la tecla **enter** y el campo debe tomar la fecha del día.

<b>Código de Almacén</b>	Si conoce el código lo digita, sino selecciona el almacén donde se recepcionará él o los artículos, si no lo conoce debe elegirlo de la pantalla de búsqueda la cual se activa con el recuadro  , del lado derecho al final del campo <b>Código del Almacén</b> , y seleccionar el almacén deseado, esto traerá su descripción. <b>Los artículos que se Recepcionan deben estar asociado al almacén que se está recepcionando, el mismo se puede verificar en la opción "Creación de Artículo"</b> .
<b>Número de la Orden</b>	En caso de conocer el <b>Número de Orden</b> de Compra digitarlo, en el campo <b>Número de Orden</b> , sino lo conoce debe elegirlo de la pantalla de búsqueda la cual se activa con el recuadro  , del lado derecho al final

			<b>PAGINA:</b>
--	--	--	----------------

 <b>HIDROCENTRO</b> C.A. HIDROLOGICA DEL CENTRO		<b>VERSION</b>
		1 <sup>ra</sup> .
		<b>FECHA</b> 21-07-2022
	<b>INSTRUCTIVO</b>	<b>CODIGO</b> GAF-IRRCT
	<b>INSTRUCTIVO: PARA EL REGISTRO DE LA RECEPCIÓN DE ORDENES DE COMPRA/TRABAJO</b>	

	del campo <b>Número de Orden</b> , esto traerá el número y sus datos.
<b>Fecha O/C</b>	Se obtiene por defecto de la Orden elegida previamente
<b>Descripción</b>	Información Relevante del tramite, la introduce el usuario receptor. Ejem.: <i>No incluye flete, Pago a 45 dias...</i>
<b>Codigo del Proveedor</b>	Se obtiene por defecto de la Orden elegida previamente, trae su Descripción.
<b>Condición de Pago</b>	Se obtiene por defecto de la Orden elegida previamente
<b>Forma de Entrega</b>	Se obtiene por defecto de la Orden elegida previamente
<b>Nro.de Factura</b>	Se obtiene de la Factura que acompaña la Orden
<b>Fecha de Factura</b>	Se obtiene de la Factura que acompaña la Orden
<b>Monto Total</b>	Aparece por defecto, al cargar el IVA.

			<b>PAGINA:</b>
--	--	--	----------------



**INSTRUCTIVO: PARA EL REGISTRO DE LA RECEPCIÓN DE  
ORDENES DE COMPRA/TRABAJO**

GAF-IRRCT

recuadro  
3 puntos del  
campo **Número de Orden**

```

recuadro
3 puntos del
campo Código del
Almacen

```

Compra y Almacen [NIVEL CENTRAL 2022]

Funciones Utilidades Ayudas

Recepción de Artículos por Orden de Compra/Trabajo

Funciones Utilidades Ayudas

Recepción

Número: [\*\*\*\*\*]

Código del Almacen: [ ]

Número de Orden: [ ]

Descripción: [ ]

Código del Proveedor: [ ]

Condicion de Pago: [ ]

Nro. Factura: [ ]

Detalle de la Recepción

Control

Número de Acta: [ ]

Observaciones: [ ]

Aprobación del Control: [ ]

Código Artículo Descripción

Resultado de la Búsqueda


DESCRIPCIÓN	C...
ACTIVOS FUOS	00...
ALMACEN ADMINISTRACION	00...
ALMACEN DE MATERIALES Y SUMINISTROS	00...
ALMACEN OPERATIVO SAN LUIS	00...
ALMACEN SAN LUIS - VALENCIA	00...
ALMACEN TRANSITORIO	00...
ALMACEN ZULOAGA	00...
BIENESTAR SOCIAL - RRHH	00...
E.B. HUETE	00...
E/B CAMBURITO	00...
EMBALSE PAD CACHINCHE	00...
EQUIPOS MEDICOS Y MEDICINAS - RRHH	00...
GCIA. INFORMATICA	00...
IEFATURA PROTECCION INTEGRAL - RRHH	00...

Buscar: [ ]

GRUPO DESARROLLO DE SISTEMAS

AlmOrdRec CAPS NUM 01:39 p.m. 20/07/2022

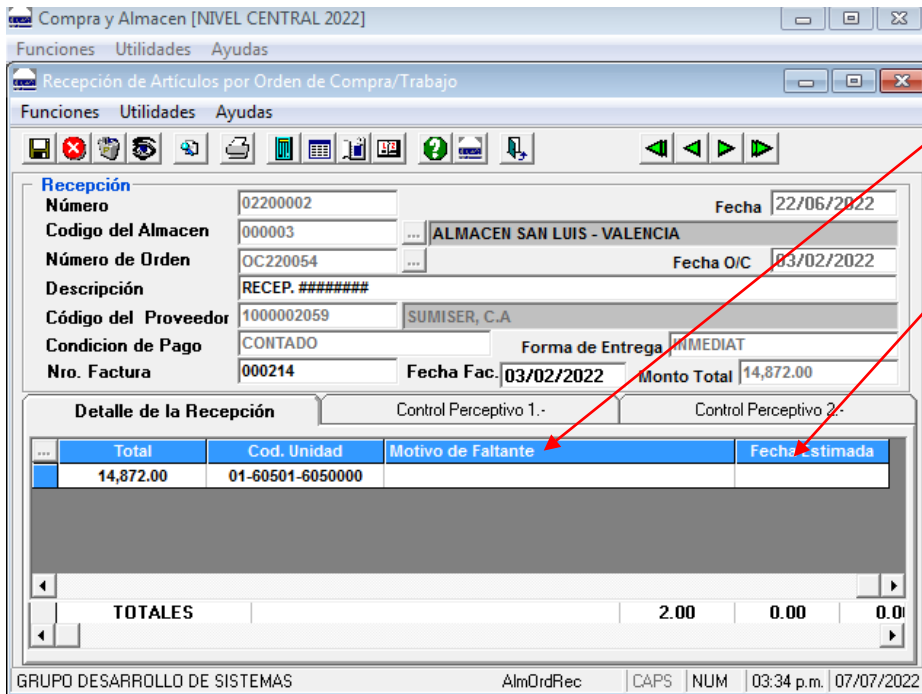
❖ *de la 1era. Pestaña : Detalle de la Recepción,*

 <b>HIDROCENTRO</b> C.A. HIDROLOGICA DEL CENTRO		VERSION
		1 <sup>ra</sup> .
		FECHA 21-07-2022
	INSTRUCTIVO	
	INSTRUCTIVO: PARA EL REGISTRO DE LA RECEPCIÓN DE ORDENES DE COMPRA/TRABAJO	CODIGO GAF-IRRCT

al introducir el número de Orden, aparece automáticamente cargados, **Código del Artículo, Descripción, Cantidad Requerida, Costo, Total y Unidad Responsable** y son editable por el usuario: La **Cant. Recibida**, si existe un faltante, al colocar la cantidad que realmente se recibió, está se verá reflejada en el campo **Cant. Faltante**, se debe justificar el faltante en el campo **Motivo de Faltante** y se debe registrar la Fecha Estimada de entrega, en el campo **Fecha Estimada**. Ver Fig. abajo.

			PAGINA:
--	--	--	---------

 <b>HIDROCENTRO</b> C.A. HIDROLOGICA DEL CENTRO	<b>INSTRUCTIVO</b>	<b>VERSION</b> 1 <sup>ra</sup> .
		<b>FECHA</b> 21-07-2022
	<b>INSTRUCTIVO: PARA EL REGISTRO DE LA RECEPCIÓN DE ORDENES DE COMPRA/TRABAJO</b>	<b>CODIGO</b> GAF-IRRCT



Campo: Motivo de Faltante

Campo: Fecha Estimada

Total	Cod. Unidad	Motivo de Faltante	Fecha Estimada
14,872.00	01-60501-6050000		


TOTALES 2.00 0.00 0.00

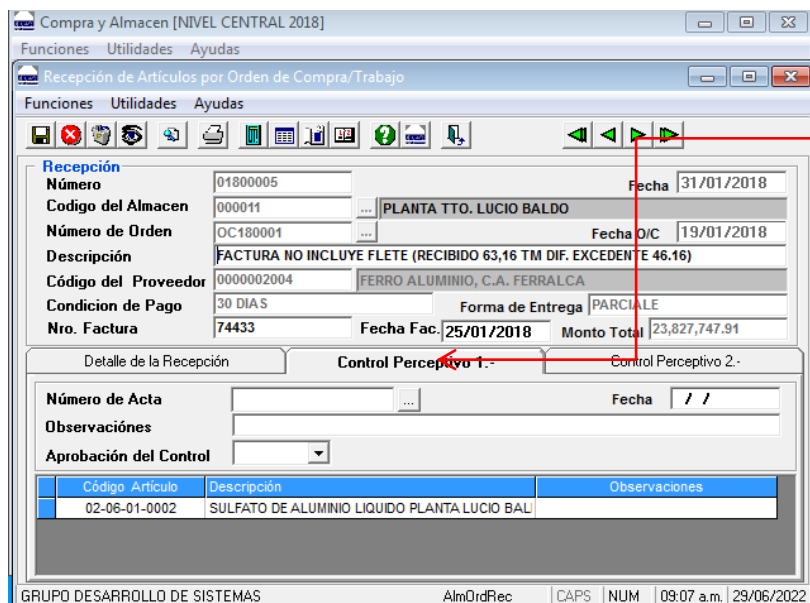
GRUPO DESARROLLO DE SISTEMAS AlmOrdRec CAPS NUM 03:34 p.m. 07/07/2022

❖ De la 2da. Y 3era. pestañas de la cuadrícula, **Control Preceptivo 1 y 2**, no se usan actualmente (no se introducen datos).

			<b>PAGINA:</b>
--	--	--	----------------



 <p><b>HIDROCENTRO</b> C.A. HIDROLOGICA DEL CENTRO</p>	<b>INSTRUCTIVO</b>	<b>VERSION</b>
		1 <sup>ra</sup> .
	<b>INSTRUCTIVO: PARA EL REGISTRO DE LA RECEPCIÓN DE ORDENES DE COMPRA/TRABAJO</b>	<b>FECHA</b>
		21-07-2022
		<b>CODIGO</b>
		GAF-IRRCT



Compra y Almacen [NIVEL CENTRAL 2018]

Funciones Utilidades Ayudas

Recepción de Artículos por Orden de Compra/Trabajo

Funciones Utilidades Ayudas

Recepción

Número 01800005 Fecha 31/01/2018

Código del Almacen 000011 PLANTA TTO. LUCIO BALDO

Número de Orden OC180001 Fecha O/C 19/01/2018

Descripción FACTURA NO INCLUYE FLETE (RECIBIDO 63,16 TM DIF. EXCEDENTE 46.16)

Código del Proveedor 0000002004 FERRO ALUMINIO, C.A. FERRALCA

Condicion de Pago 30 DIAS Forma de Entrega PARCIALE

Nro. Factura 74433 Fecha Fac. 25/01/2018 Monto Total 23,827,747.91

Detalle de la Recepción Control Perceptivo 1.- Control Perceptivo 2.-

Número de Acta Fecha / /

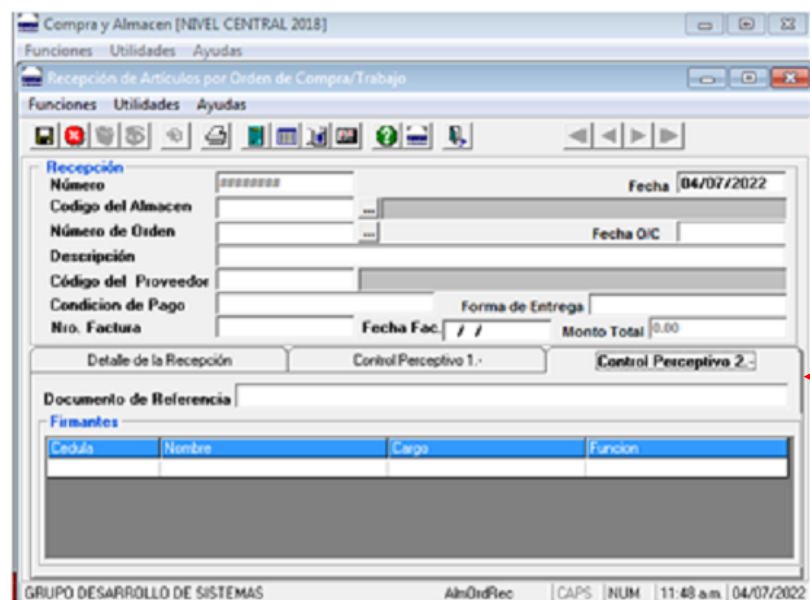
Observaciones

Aprobación del Control

Código Artículo	Descripción	Observaciones
02-06-01-002	SULFATO DE ALUMINIO LIQUIDO PLANTA LUCIO BAL	

GRUPO DESARROLLO DE SISTEMAS AlmOrdRec CAPS NUM 09:07 a.m. 29/06/2022

Pestaña Control Perceptivo 1



Compra y Almacen [NIVEL CENTRAL 2018]

Funciones Utilidades Ayudas

Recepción de Artículos por Orden de Compra/Trabajo

Funciones Utilidades Ayudas

Recepción

Número 000000 Fecha 04/07/2022

Código del Almacen Codigo del Almacen

Número de Orden Fecha O/C

Descripción

Código del Proveedor

Condicion de Pago Forma de Entrega

Nro. Factura Fecha Fac. / / Monto Total 0.00

Detalle de la Recepción Control Perceptivo 1.- Control Perceptivo 2.-

Documento de Referencia

Firmantes


Cedula	Nombre	Cargo	Funcion

GRUPO DESARROLLO DE SISTEMAS AlmOrdRec CAPS NUM 11:48 a.m. 04/07/2022

Pestaña Control Perceptivo 2

			PAGINA:
--	--	--	---------

 <b>HIDROCENTRO</b> C.A. HIDROLOGICA DEL CENTRO		<b>VERSION</b>
		1 <sup>ra</sup> .
	<b>INSTRUCTIVO</b>	<b>FECHA</b> 21-07-2022
	<b>INSTRUCTIVO: PARA EL REGISTRO DE LA RECEPCIÓN DE ORDENES DE COMPRA/TRABAJO</b>	<b>CODIGO</b> GAF-IRRCT

**2.4** Una vez escrito todos los datos requeridos para la **Recepción de Artículos por Orden de Compra/Trabajo**, se debe hacer clic en el icono  a fin de guardar la información en el sistema, y anotar el número de recepción.

			<b>PAGINA:</b>
--	--	--	----------------